



MUESTREO  
2018

# Muestreo

En los últimos 3 años el número de nacimientos decrece 7%.

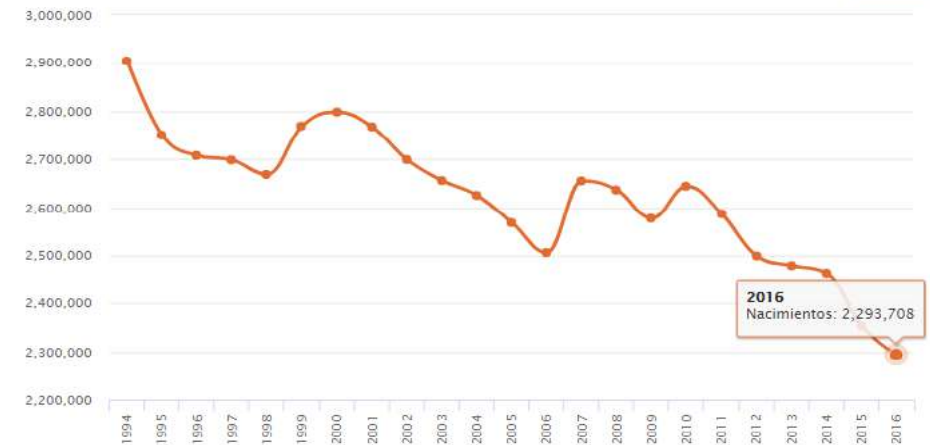
Relevante crear nuevos momentos de consumo y conocimiento de marca para retar el crecimiento del mercado.

Meses con más nacimientos: Enero, Abril, Octubre

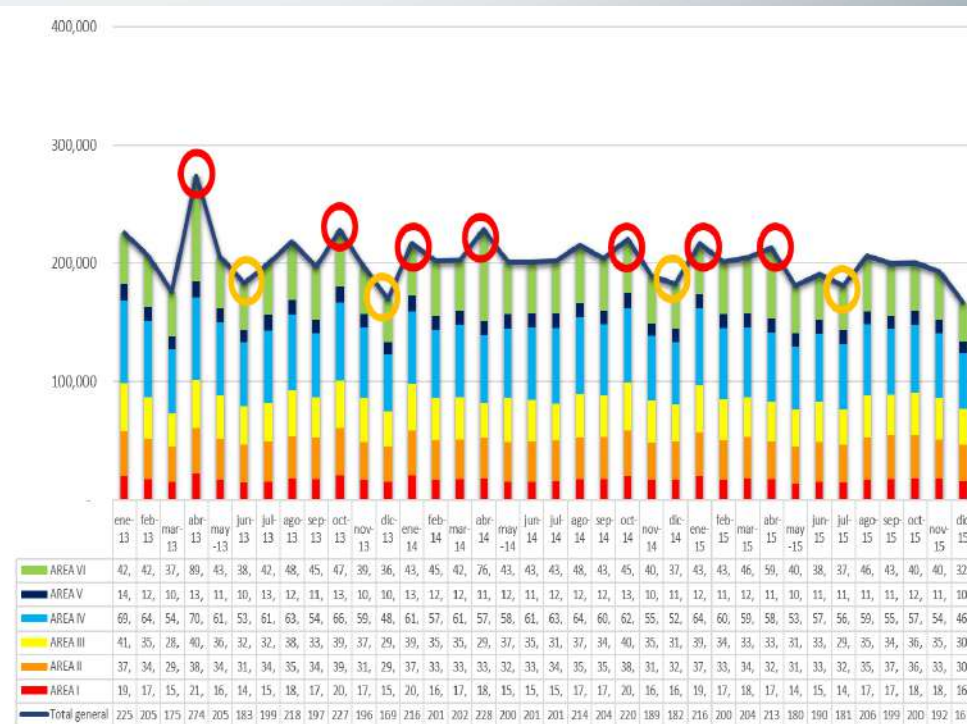
Meses con menor nacimientos: Junio, Septiembre y Diciembre

## Nacimientos


2,293,708 Nacimientos  
2016



Fuente:  
INEGI Estadísticas de natalidad, mortalidad y nupcialidad.



# MUESTREO 2018







cunero  
*new*  
**born**

5,000

Kits New Born  
Distribución en:

MESA DE  
REGALOS 



# DISTRIBUCIÓN 2018

5,500 PZAS. POR MES EN D.F. Y ÁREA  
METROPOLITANA

- Hospitales 2,000 cajas
- Ginecólogo 271 1,250 cajas
- Pediatras 322 1,250 cajas
- ANIP ( Nacional ) 500 cajas
- Sobre tiro para distribuir en: Expos,  
seminarios con mammas , eventos etc.



# MUESTREO

Muestreo  
Boxes



Eventos  
y Cursos



Foro  
Digital



# BODEGA



Se recibe las muestras en la dirección de bodega.



Fullfilment de piezas a distribuir.





# BODEGA



Formación de caja con las piezas.



Caja en retractorilado.





# BODEGA



Producto  
terminado y  
en cajas para  
distribuir a  
los CDI'S.

# DISTRIBUCIÓN EN:

Hospitales y consultorios de  
Ginecólogos y pediatras.























# ANIPP









