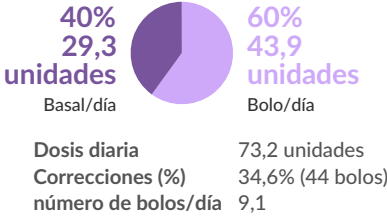


Glucosa (BG)


	Todas las lecturas	Antes de la comida	Después de la comida
Muy alto	6% > 250 mg/dl	0% > 250 mg/dl	0% > 250 mg/dl
Alto	45% 181-250 mg/dl	0% 131-250 mg/dl	0% 181-250 mg/dl
Rango objetivo	49% 70-180 mg/dl	0% 70-130 mg/dl	0% 70-180 mg/dl
Bajo	0% 54-69 mg/dl	0% 54-69 mg/dl	0% 54-69 mg/dl
Muy bajo	0% < 54 mg/dl	0% < 54 mg/dl	0% < 54 mg/dl
Promedio	180 mg/dl	- mg/dl	- mg/dl
DE	47 mg/dl	- mg/dl	- mg/dl
Lecturas/día	10,5	-	-
Mediana	181 mg/dl	- mg/dl	- mg/dl
El más alto	311 mg/dl	- mg/dl	- mg/dl
El más bajo	84 mg/dl	- mg/dl	- mg/dl

Insulina

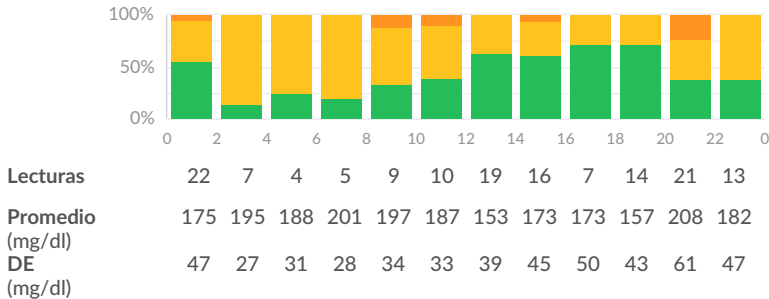


Detalles del sistema

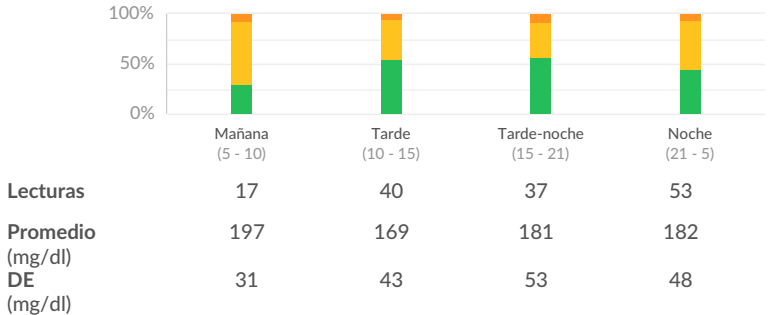
Tandem t:slim X2 (12d 10 h)



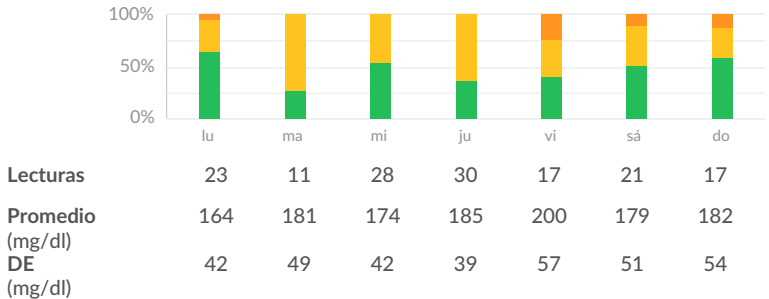
Cada dos horas



Hora del día



Día de la semana



SGB/SPGB

Tiempo de suspensión/día	1h 42m
Promedio suspensiones/día	6,1
Promedio suspensiones/hora del día	
Mañana - 6%	
Tarde - 27%	
Tarde-noche - 30%	
Noche - 37%	

Dieta

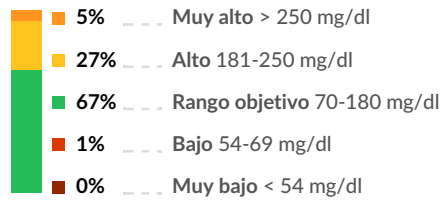
Carbohidratos/Día	193,4 g
Tomas/Día	4,1

Actividad

No hay un monitor de actividad conectado

Comentarios

## Glucosa - Tiempo dentro del rango



## Resumen

IGG

NC

Promedio

160 mg/dl

% tiempo de MCG activo

94,1% (13,2 días)

DE 50mg/dl

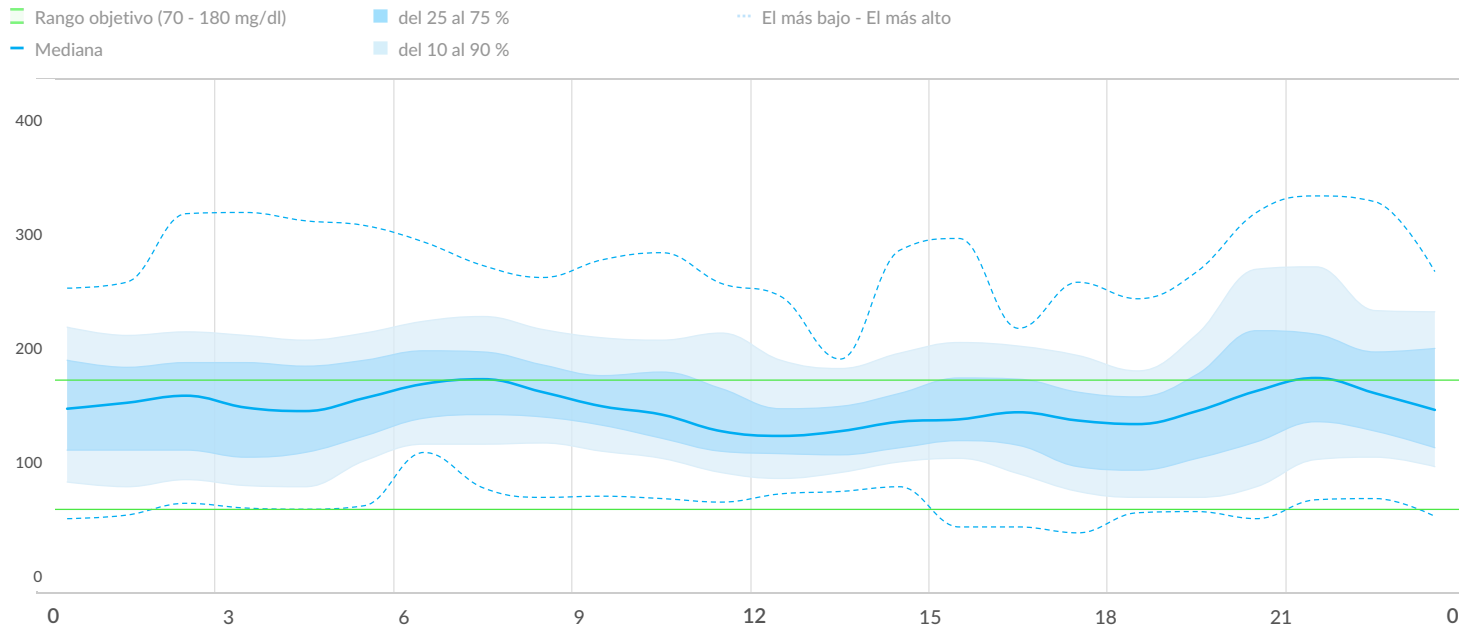
CV 31.4%

Mediana 155mg/dl

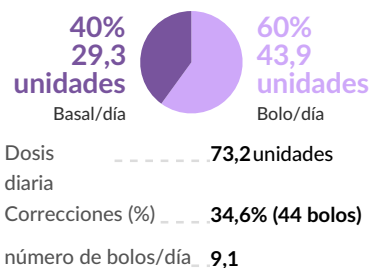
El más alto 335mg/dl

El más bajo 50mg/dl

## Perfil De Glucemia Ambulatoria (AGP, Por Sus Siglas En Inglés)



## Insulina



## Detalles del sistema

Tandem t:slim X2 (12d 10 h)



## SGB/SPGB

Tiempo de suspensión/día: 1h

Promedio suspensiones/día: 6,1

Promedio suspensiones/hora del día:

Horario	Unidades
Mañana	6
Tarde	2
Tarde-noche	3
Noche	3

## Dieta

Carbohidratos/Día: 193,4g

Tomas/Día: 4,1

## Actividad

No hay un monitor de actividad conectado

## Comentarios

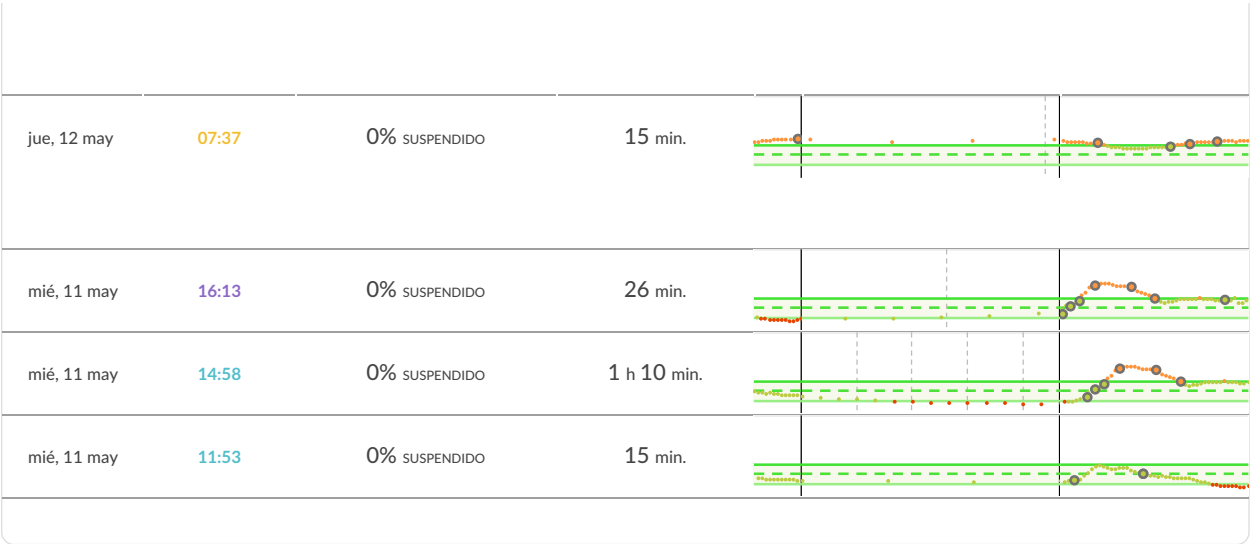
Información: cambio de zona de punción y equipo de infusión



## Información: disminución y suspensión de basal temp

FECHA	HORA	TASA BASAL TEMP	DURACIÓN	-1 hora	GLUCOSA Durante (incrementos de 15 minutos)	+4 horas
lun, 23 may	18:58	0% SUSPENDIDO	1 h 9 min.			
lun, 23 may	09:54	0% SUSPENDIDO	23 min.			
lun, 23 may	01:13	0% SUSPENDIDO	15 min.			
dom, 22 may	20:03	0% SUSPENDIDO	55 min.			
dom, 22 may	17:08	0% SUSPENDIDO	19 min.			
dom, 22 may	12:23	0% SUSPENDIDO	15 min.			
dom, 22 may	01:33	0% SUSPENDIDO	15 min.			
dom, 22 may	00:13	0% SUSPENDIDO	15 min.			
sáb, 21 may	22:03	0% SUSPENDIDO	15 min.			
sáb, 21 may	17:48	0% SUSPENDIDO	30 min.			
sáb, 21 may	17:08	0% SUSPENDIDO	20 min.			
sáb, 21 may	12:07	0% SUSPENDIDO	18 min.			
vie, 20 may	23:06	0% SUSPENDIDO	18 min.			
vie, 20 may	10:06	0% SUSPENDIDO	15 min.			
vie, 20 may	01:09	0% SUSPENDIDO	17 min.			
jue, 19 may	09:38	0% SUSPENDIDO	18 min.			
jue, 19 may	02:53	0% SUSPENDIDO	30 min.			
mié, 18 may	18:13	0% SUSPENDIDO	45 min.			
mié, 18 may	11:03	0% SUSPENDIDO	15 min.			
mié, 18 may	10:08	0% SUSPENDIDO	35 min.			



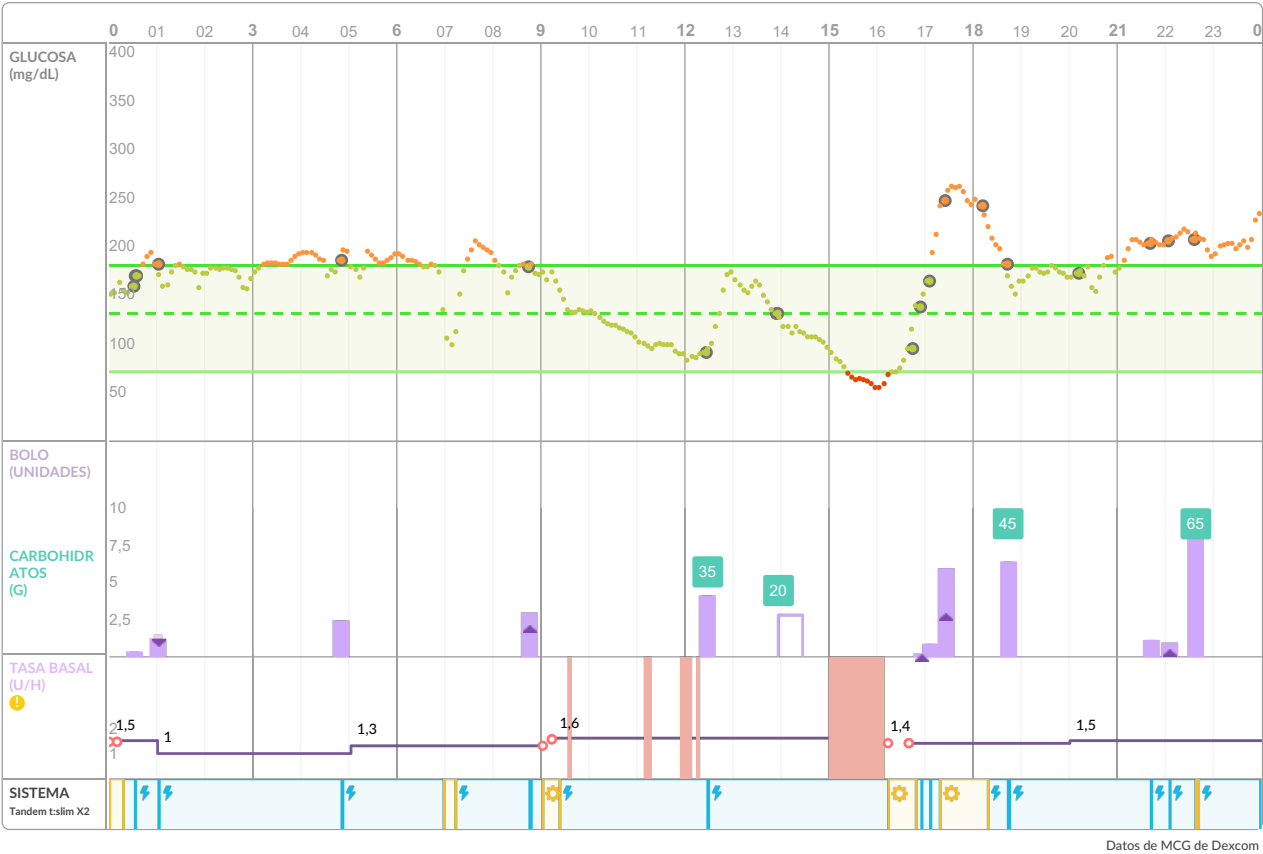


### Información: aumento de basal temp

FECHA	HORA	TASA BASAL TEMP	DURACIÓN	-1 hora	GLUCOSA	+4 horas
Durante (incrementos de 15 minutos)						

Panorámica diaria

11 may. 2022



Bolos

La tabla de bolos solo muestra los 10 primeros eventos de bolo del día.

	1 0:32	2 1:02	3 4:50	4 8:45	5 12:27	6 13:56	7 16:55	8 17:05	9 17:25	10 18:43
Bolo administrado	0,32	1,2	2,45	3	4,12	2,86	0,3	0,91	6	6,43
Sugerido	0,32	1,47	2,45	2,16	4,12	2,86	0,18	0,91	2,96	6,43
COMIDA	-	-	-	-	4,12	2,86	-	-	-	6,43
Corrección	0,32	1,47	2,45	2,16	-	-	0,18	0,91	2,96	-
Insulina activa	0,907	0,306	0,08	0,14	0,242	2,654	0,709	0,891	1,597	5,005
Inicial	-	-	-	-	-	0	-	-	-	-
Extendido	-	-	-	-	-	2,86	-	-	-	-
Duración	-	-	-	-	-	0:30	-	-	-	-

Estadísticas

	11 MAY	11 MAY - 24 MAY
Prom. GS	171	180
Mediana de BG	171	181
Lecturas de BG	20	147
Prom. MCG	162	160
Mediana de MCG	173	155
% MCG Muy alto	2%	5%
% MCG Alto	35%	26%
% MCG Dentro del objetivo	59%	68%
% MCG Bajo	4%	1%
% MCG Muy bajo	0%	0%
Bolo diario total	39,2 u	43,9 u
Basal diaria total	29,5 u	29,3 u
Insulina diaria total	68,7 u	73,2 u
Número de bolos	13	9,1
Prom. Bolo	3 u	4,8 u
Número Corr. Bolo	NaN% (10)	48% (4,4)

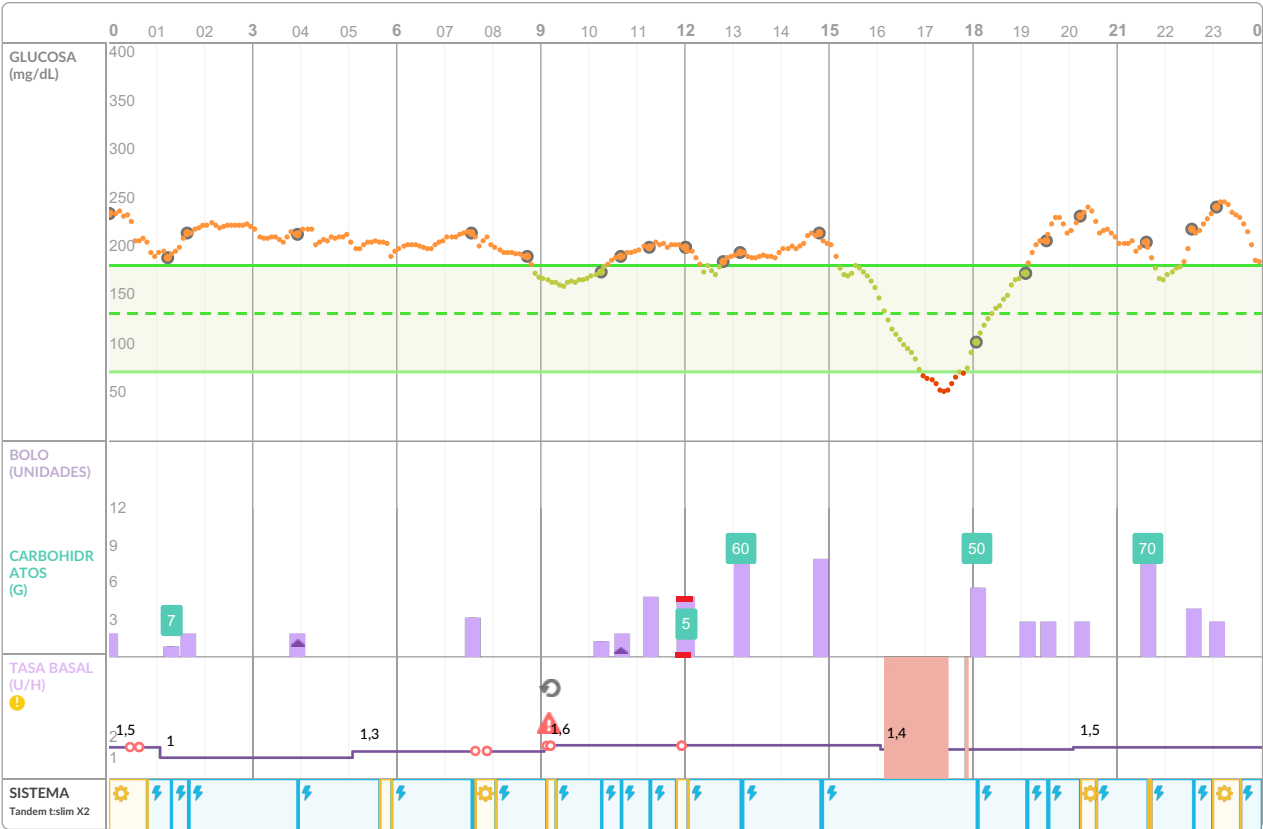
Detalles del sistema

	11 MAY	11 MAY - 24 MAY
Basal-IQ	-	81%
Manual	-	19%



Panorámica  
diaria

12 may. 2022



Datos de MCG de Dexcom

Bolos

La tabla de bolos solo muestra los 10 primeros eventos de bolo del día.

	1 0:01	2 1:18	3 1:39	4 3:55	5 7:33	6 10:15	7 10:39	8 11:15	9 11:56	10 11:58
Bolo administrado	2	1	2	2	3,25	1,33	2	5	0,429	4,959
Sugerido	0	1	0	1,45	3,25	1,33	0,82	0	0	0
COMIDA	-	1	-	-	-	-	-	-	-	-
Corrección	-	-	-	1,45	3,25	1,33	0,82	-	-	-
Insulina activa	7,285	4,123	3,977	1,1	0,172	0,801	1,814	3,2	6,728	7,113
Inicial	-	-	-	-	-	-	-	-	-	-
Extendido	-	-	-	-	-	-	-	-	-	-
Duración	-	-	-	-	-	-	-	-	-	-

Estadísticas

	12 MAY	11 MAY - 24 MAY
Prom. GS	199	180
Mediana de BG	199	181
Lecturas de BG	23	147
Prom. MCG	188	160
Mediana de MCG	199	155
% MCG Muy alto	0%	5%
% MCG Alto	73%	26%
% MCG Dentro del objetivo	24%	68%
% MCG Bajo	2%	1%
% MCG Muy bajo	1%	0%
Bolo diario total	77,3 u	43,9 u
Basal diaria total	30,8 u	29,3 u
Insulina diaria total	108,1 u	73,2 u
Número de bolos	21	9,1
Prom. Bolo	3,7 u	4,8 u
Número Corr. Bolo	NaN% (4)	48% (4,4)

Detalles del sistema

	12 MAY	11 MAY - 24 MAY
Basal-IQ	-	81%
Manual	-	19%

Sistema (Tandem t:slim X2)

- Basal-IQ
- Manual

Tipos de lecturas

- Por debajo del objetivo
- Dentro del rango
- Por encima del objetivo
- Glucómetro de la bomba
- Por encima de 400
- BG de la bomba por encima de 400

Glucosa

- Límite superior antes de la comida: 130
- Límite superior después de la comida: 180
- Glucosa normal: 70
- Rango objetivo: 70 - 180
- Interrumpida
- No administrada
- No se muestra el segmento basal en curso en el momento de la carga de datos

Dosis de insulina

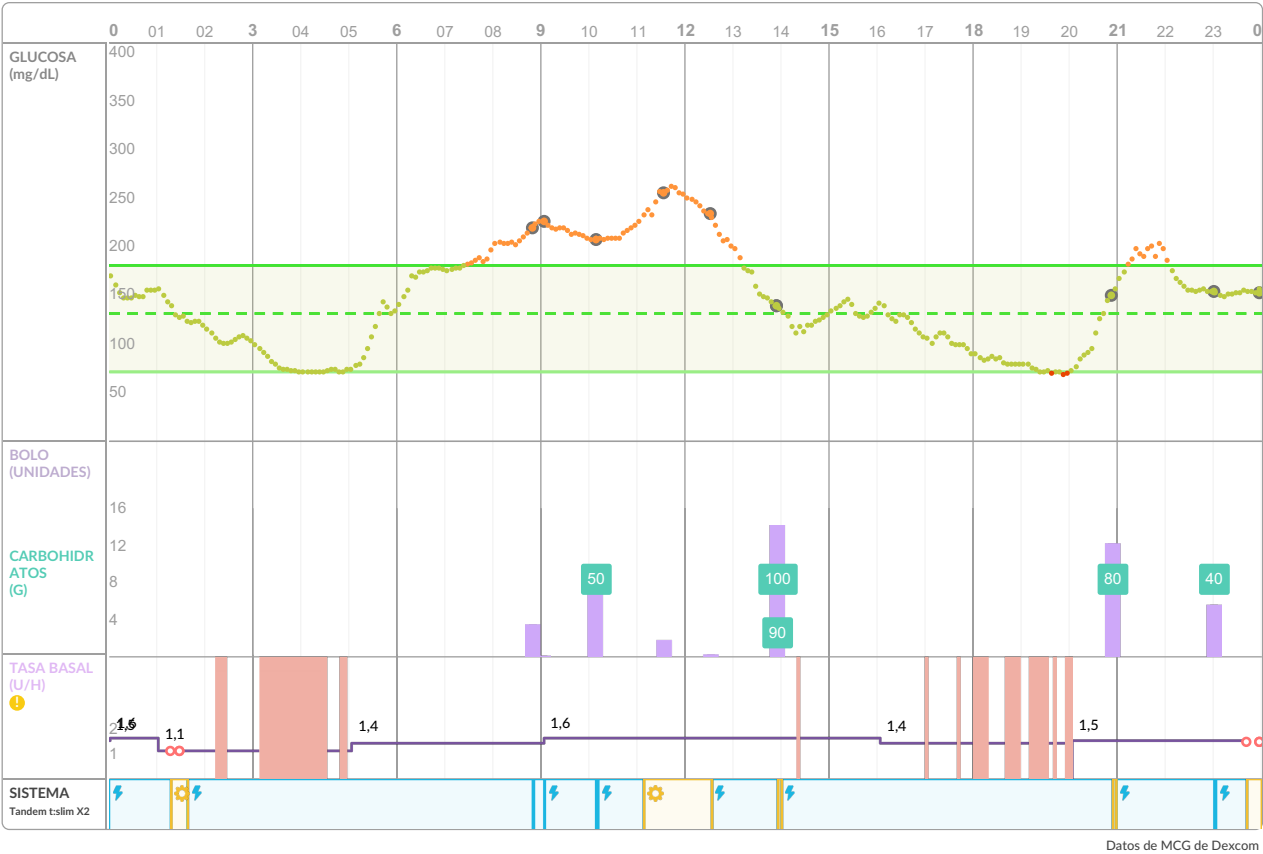
- Corrección
- Bolo extendido
- Bolo combinado
- Bolo automático
- Bolo administrado
- Inicial
- Premezclada
- Personalizada
- Carbohidratos

Inicial

- Alerta de la bomba
- Llenado del reservorio
- Tasa basal
- Modulación basal
- Basal programada no utilizada
- Basal temp
- Equipo de infusión y/o zona de punción cambiados
- Suspender
- SGB/SPGB

Panorámica  
diaria

13 may. 2022



Bolos

La tabla de bolos solo muestra los 10 primeros eventos de bolo del día.

	1 8:49	2 9:03	3 10:08	4 11:34	5 12:32	6 13:55	7 13:55	8 20:53	9 23:00	10
Bolo administrado	3,63	0,25	7,61	2	0,43	0	14,29	12,41	5,71	-
Sugerido	3,63	0,25	7,61	0	0,43	0	14,29	12,41	5,71	-
COMIDA	-	-	7,14	-	-	-	14,29	11,43	5,71	-
Corrección	3,63	0,25	0,47	-	0,43	-	-	0,98	-	-
Insulina activa	0	3,622	2,739	6,018	4,487	-	1,499	0	5,292	-
Inicial	-	-	-	-	-	-	-	-	-	-
Extendido	-	-	-	-	-	-	-	-	-	-
Duración	-	-	-	-	-	-	-	-	-	-

Estadísticas

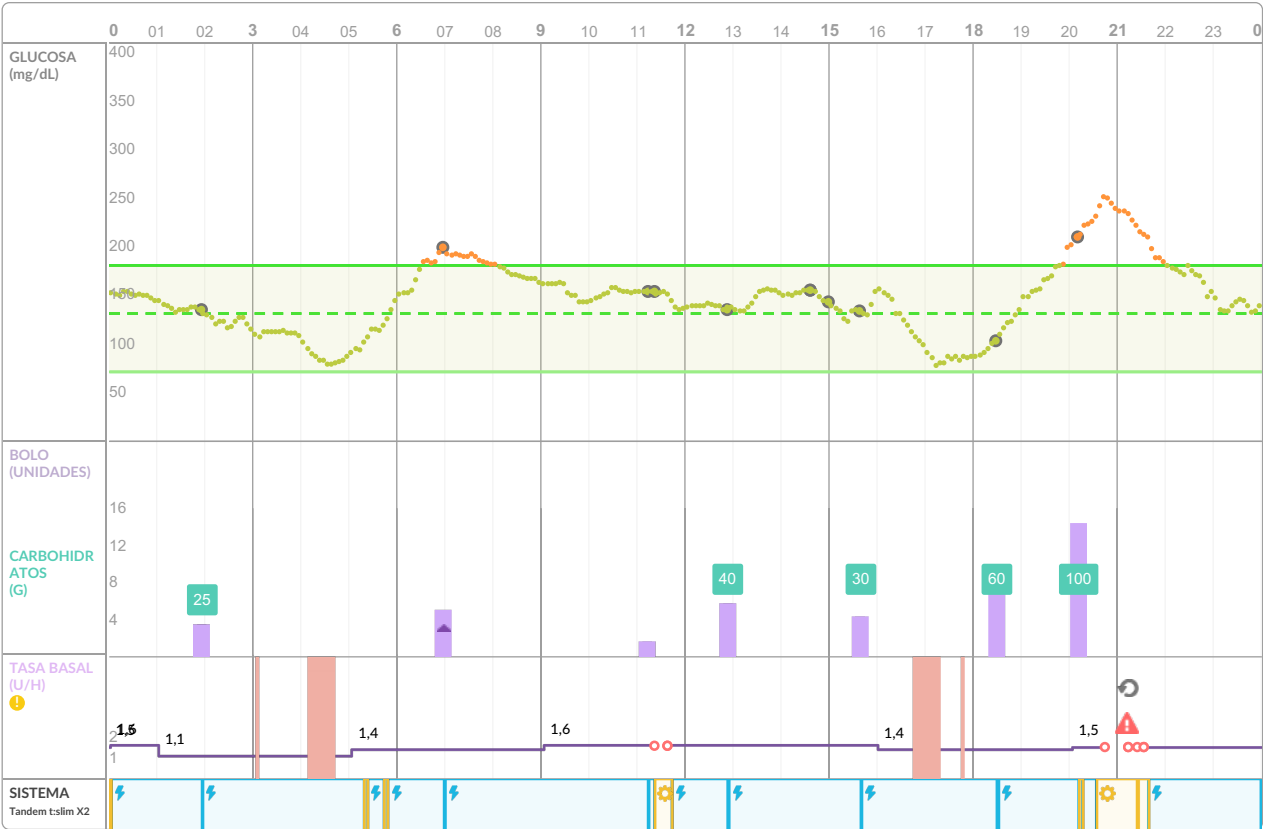
	13 MAY	11 MAY - 24 MAY
Prom. GS	187	180
Mediana de BG	180	181
Lecturas de BG	10	147
Prom. MCG	147	160
Mediana de MCG	146	155
% MCG Muy alto	2%	5%
% MCG Alto	25%	26%
% MCG Dentro del objetivo	72%	68%
% MCG Bajo	1%	1%
% MCG Muy bajo	0%	0%
Bolo diario total	46,3 u	43,9 u
Basal diaria total	30,1 u	29,3 u
Insulina diaria total	76,4 u	73,2 u
Número de bolos	9	9,1
Prom. Bolo	5,1 u	4,8 u
Número Corr. Bolo	NaN% (5)	48% (4,4)

Detalles del sistema

	13 MAY	11 MAY - 24 MAY
Basal-IQ	-	81%
Manual	-	19%

Panorámica  
diaria

14 may. 2022



Datos de MCG de Dexcom

Bolos

La tabla de bolos solo muestra los 10 primeros eventos de bolo del día.

	1 1:56	2 6:58	3 11:13	4 12:52	5 15:39	6 18:28	7 20:11	8	9	10
Bolo administrado	3,57	5	1,72	5,71	4,29	7,4	14,29	-	-	-
Sugerido	3,57	3,56	1,72	5,71	4,29	7,4	14,29	-	-	-
COMIDA	3,57	-	-	5,71	4,29	7,4	14,29	-	-	-
Corrección	-	3,56	1,72	-	-	-	-	-	-	-
Insulina activa	1,131	0	0	0,99	1,317	0,925	4,212	-	-	-
Inicial	-	-	-	-	-	-	-	-	-	-
Extendido	-	-	-	-	-	-	-	-	-	-
Duración	-	-	-	-	-	-	-	-	-	-

Estadísticas

	14 MAY	11 MAY - 24 MAY
Prom. GS	152	180
Mediana de BG	153	181
Lecturas de BG	11	147
Prom. MCG	146	160
Mediana de MCG	147	155
% MCG Muy alto	0%	5%
% MCG Alto	15%	26%
% MCG Dentro del objetivo	85%	68%
% MCG Bajo	0%	1%
% MCG Muy bajo	0%	0%
Bolo diario total	42 u	43,9 u
Basal diaria total	31,5 u	29,3 u
Insulina diaria total	73,5 u	73,2 u
Número de bolos	7	9,1
Prom. Bolo	6 u	4,8 u
Número Corr. Bolo	NaN% (2)	48% (4,4)

Detalles del sistema

	14 MAY	11 MAY - 24 MAY
Basal-IQ	-	81%
Manual	-	19%

Sistema (Tandem t:slim X2)

- Basal-IQ
- Manual

Tipos de lecturas

- Por debajo del objetivo
- Dentro del rango
- Por encima del objetivo
- Glucómetro de la bomba
- Por encima de 400
- BG de la bomba por encima de 400

Glucosa

- Límite superior antes de la comida: 130
- Límite superior después de la comida: 180
- Glucosa normal: 70
- Rango objetivo: 70 - 180
- Interrumpida
- No administrada
- No se muestra el segmento basal en curso en el momento de la carga de datos

Dosis de insulina

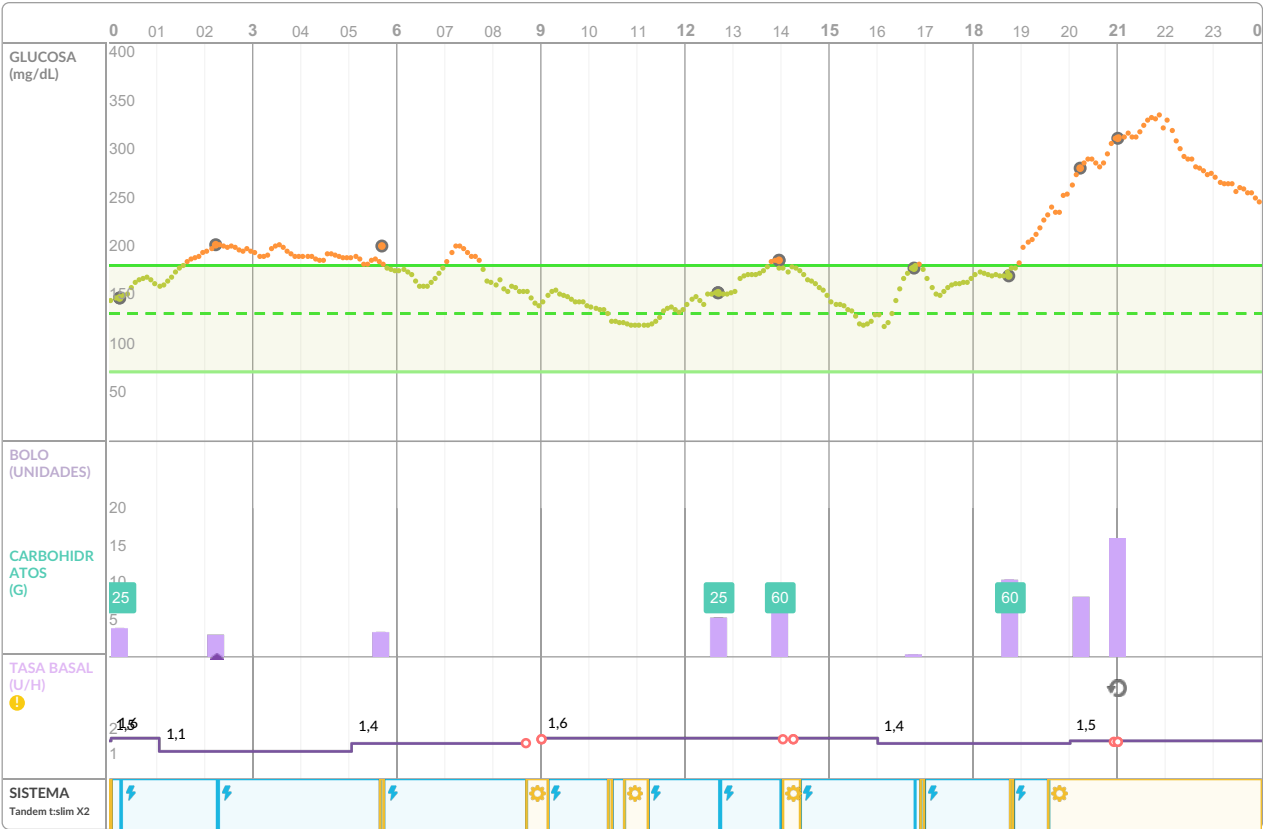
- Corrección
- Bolo extendido
- Bolo combinado
- Bolo automático
- Bolo administrado
- Inicial
- Premezclada
- Personalizada
- Carbohidratos

Inicial

- Alerta de la bomba
- Llenado del reservorio
- Tasa basal
- Modulación basal
- Basal programada no utilizada
- Basal temp
- Equipo de infusión y/o zona de punción cambiados
- Suspender
- SGB/SPGB

Panorámica  
diaria

15 may. 2022



Datos de MCG de Dexcom

Bolos

La tabla de bolos solo muestra los 10 primeros eventos de bolo del día.

	1 0:14	2 2:14	3 5:41	4 12:41	5 13:58	6 16:45	7 18:45	8 20:14	9 21:00	10
Bolo administrado	3,78	3	3,26	5,25	8,57	0,33	10,39	8	16	-
Sugerido	3,78	0,58	3,26	5,25	8,57	0,33	10,39	0	0	-
COMIDA	3,57	-	-	3,57	8,57	-	8,57	-	-	-
Corrección	0,21	0,58	3,26	1,68	-	0,33	1,82	-	-	-
Insulina activa	0,697	1,698	0,336	0	3,807	1,945	0,148	6,792	11,108	-
Inicial	-	-	-	-	-	-	-	-	-	-
Extendido	-	-	-	-	-	-	-	-	-	-
Duración	-	-	-	-	-	-	-	-	-	-

Estadísticas

	15 MAY	11 MAY - 24 MAY
Prom. GS	192	180
Mediana de BG	182	181
Lecturas de BG	12	147
Prom. MCG	187	160
Mediana de MCG	175	155
% MCG Muy alto	17%	5%
% MCG Alto	26%	26%
% MCG Dentro del objetivo	57%	68%
% MCG Bajo	0%	1%
% MCG Muy bajo	0%	0%
Bolo diario total	58,6 u	43,9 u
Basal diaria total	33,4 u	29,3 u
Insulina diaria total	92 u	73,2 u
Número de bolos	9	9,1
Prom. Bolo	6,5 u	4,8 u
Número Corr. Bolo	NaN% (6)	48% (4,4)

Detalles del sistema

	15 MAY	11 MAY - 24 MAY
Basal-IQ	-	81%
Manual	-	19%

Sistema (Tandem t:slim X2)

- Basal-IQ
- Manual

Tipos de lecturas

- Por debajo del objetivo
- Dentro del rango
- Por encima del objetivo
- Glucómetro de la bomba
- Por encima de 400
- BG de la bomba por encima de 400

Glucosa

- Límite superior antes de la comida: 130
- Límite superior después de la comida: 180
- Glucosa normal: 70
- Rango objetivo: 70 - 180
- Interrumpida
- No administrada
- No se muestra el segmento basal en curso en el momento de la carga de datos

Dosis de insulina

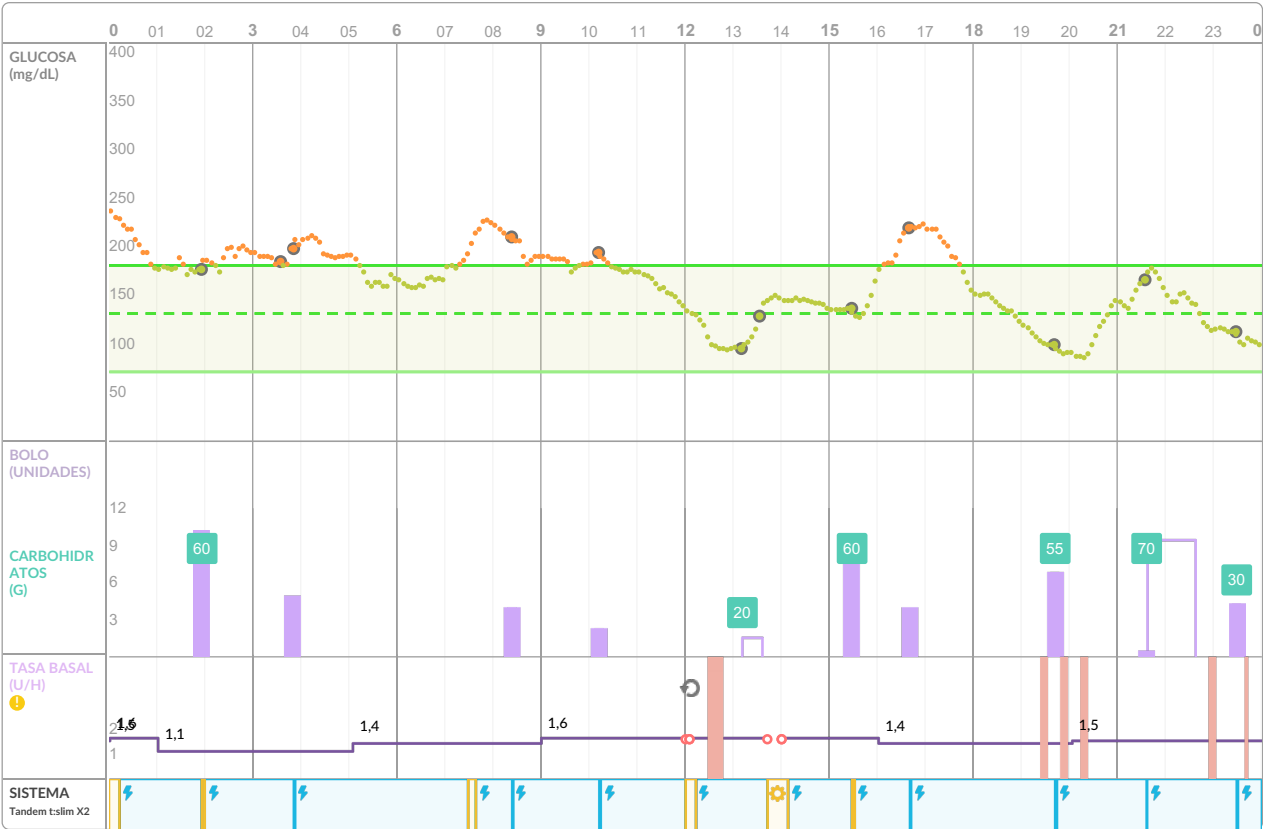
- Corrección
- Bolo extendido
- Bolo combinado
- Bolo automático
- Bolo administrado
- Inicial
- Premezclada
- Personalizada
- Carbohidratos

Inicial

- Alerta de la bomba
- Llenado del reservorio
- Tasa basal
- Modulación basal
- Basal programada no utilizada
- Basal temp
- Equipo de infusión y/o zona de punción cambiados
- Suspender
- SGB/SPGB

Panorámica  
diaria

16 may. 2022



Datos de MCG de Dexcom

Bolos

La tabla de bolos solo muestra los 10 primeros eventos de bolo del día.

	1 1:56	2 3:51	3 8:23	4 10:12	5 13:11	6 15:28	7 16:40	8 19:41	9 21:36	10 23:28
Bolo administrado	10,22	5	4	2,29	1,64	9,23	4	6,79	10	4,29
Sugerido	10,22	0	4	2,29	1,64	9,23	0	6,79	10	4,29
COMIDA	8,57	-	-	-	1,64	8,57	-	6,79	10	4,29
Corrección	1,65	-	4	2,29	-	0,66	-	-	-	-
Insulina activa	0	5,069	0	2,056	0,423	0,713	7,14	0,7	3,327	7,264
Inicial	-	-	-	-	0	-	-	-	0,5	-
Extendido	-	-	-	-	1,64	-	-	-	9,5	-
Duración	-	-	-	-	0:25	-	-	-	1:00	-

Estadísticas

	16 MAY	11 MAY - 24 MAY
Prom. GS	160	180
Mediana de BG	171	181
Lecturas de BG	12	147
Prom. MCG	162	160
Mediana de MCG	167	155
% MCG Muy alto	0%	5%
% MCG Alto	36%	26%
% MCG Dentro del objetivo	64%	68%
% MCG Bajo	0%	1%
% MCG Muy bajo	0%	0%
Bolo diario total	57,5 u	43,9 u
Basal diaria total	32,2 u	29,3 u
Insulina diaria total	89,7 u	73,2 u
Número de bolos	10	9,1
Prom. Bolo	5,7 u	4,8 u
Número Corr. Bolo	40% (4)	48% (4,4)

Detalles del sistema

	16 MAY	11 MAY - 24 MAY
Basal-IQ	-	81%
Manual	-	19%

Sistema (Tandem t:slim X2)

- Basal-IQ
- Manual

Tipos de lecturas

- Por debajo del objetivo
- Dentro del rango
- Por encima del objetivo
- Glucómetro de la bomba
- Por encima de 400
- BG de la bomba por encima de 400

Glucosa

- Límite superior antes de la comida: 130
- Límite superior después de la comida: 180
- Glucosa normal: 70
- Rango objetivo: 70 - 180
- Interrumpida
- No administrada
- No se muestra el segmento basal en curso en el momento de la carga de datos

Dosis de insulina

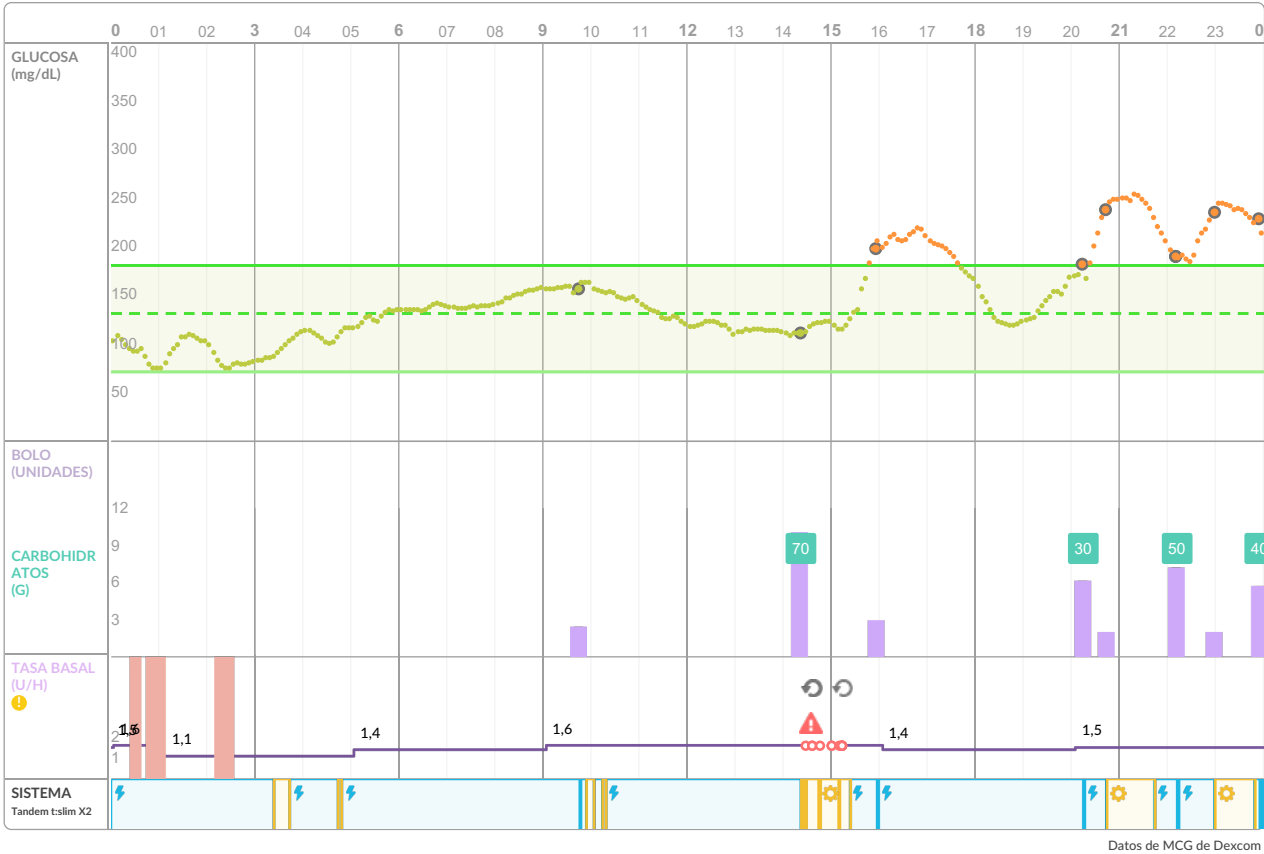
- Corrección
- Bolo extendido
- Bolo combinado
- Bolo automático
- Bolo administrado
- Inicial
- Premezclada
- Personalizada
- Carbohidratos

Inicial

- Alerta de la bomba
- Llenado del reservorio
- Tasa basal
- Modulación basal
- Basal programada no utilizada
- Basal temp
- Equipo de infusión y/o zona de punción cambiados
- Suspender
- SGB/SPGB

Panorámica  
diaria

17 may. 2022



Bolos

La tabla de bolos solo muestra los 10 primeros eventos de bolo del día.

	1 9:45	2 14:21	3 15:56	4 20:14	5 20:44	6 22:11	7 22:58	8 23:54	9	10
Bolo administrado	2,42	10,05	3	6,09	2	7,14	2	5,71	-	-
Sugerido	2,42	10,05	0	6,09	0	7,14	0	5,71	-	-
COMIDA	-	10	-	4,29	-	7,14	-	5,71	-	-
Corrección	2,42	0,05	-	1,8	-	-	-	-	-	-
Insulina activa	0	0	6,159	0	5,867	4,177	8,543	6,471	-	-
Inicial	-	-	-	-	-	-	-	-	-	-
Extendido	-	-	-	-	-	-	-	-	-	-
Duración	-	-	-	-	-	-	-	-	-	-

Estadísticas

	17 MAY	11 MAY - 24 MAY
Prom. GS	192	180
Mediana de BG	190	181
Lecturas de BG	9	147
Prom. MCG	146	160
Mediana de MCG	135	155
% MCG Muy alto	1%	5%
% MCG Alto	23%	26%
% MCG Dentro del objetivo	76%	68%
% MCG Bajo	0%	1%
% MCG Muy bajo	0%	0%
Bolo diario total	38,4 u	43,9 u
Basal diaria total	32,1 u	29,3 u
Insulina diaria total	70,5 u	73,2 u
Número de bolos	8	9,1
Prom. Bolo	4,8 u	4,8 u
Número Corr. Bolo	NaN% (3)	48% (4,4)

Detalles del sistema

	17 MAY	11 MAY - 24 MAY
Basal-IQ	-	81%
Manual	-	19%

Sistema (Tandem t:slim X2)

- Basal-IQ
- Manual

Tipos de lecturas

- Por debajo del objetivo
- Dentro del rango
- Por encima del objetivo
- Glucómetro de la bomba
- Por encima de 400
- BG de la bomba por encima de 400

Glucosa

- Límite superior antes de la comida: 130
- Límite superior después de la comida: 180
- Glucosa normal: 70
- Rango objetivo: 70 - 180
- Interrumpida
- No administrada
- No se muestra el segmento basal en curso en el momento de la carga de datos

Dosis de insulina

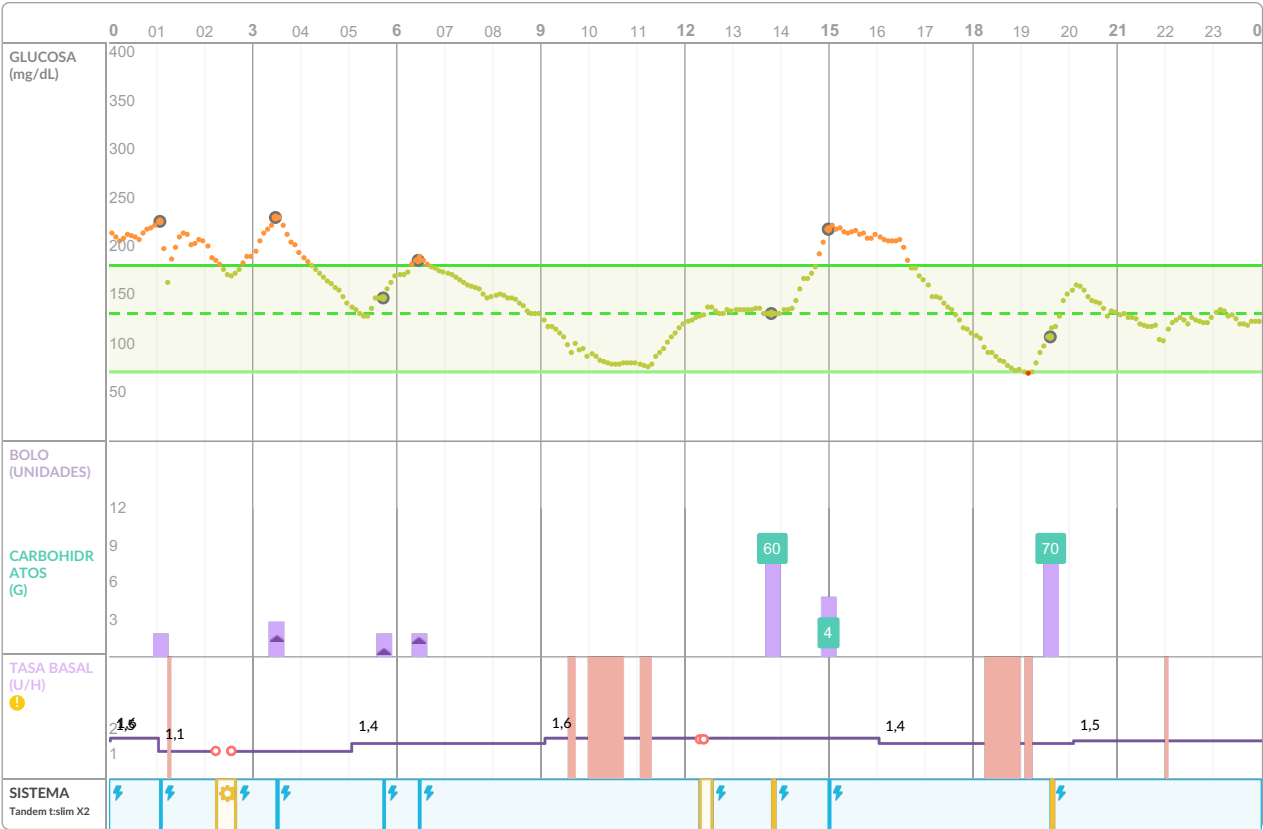
- Corrección
- Bolo extendido
- Bolo combinado
- Bolo automático
- Bolo administrado
- Inicial
- Premezclada
- Personalizada
- Carbohidratos

Inicial

- Alerta de la bomba
- Llenado del reservorio
- Tasa basal
- Modulación basal
- Basal programada no utilizada
- Basal temp
- Equipo de infusión y/o zona de punción cambiados
- Suspender
- SGB/SPGB

Panorámica  
diaria

18 may. 2022



Datos de MCG de Dexcom

Bolos

La tabla de bolos solo muestra los 10 primeros eventos de bolo del día.

	1 1:04	2 3:29	3 5:43	4 6:27	5 13:48	6 14:58	7 14:59	8 19:36	9	10
Bolo administrado	2	3	2	2	9,62	0	5	9,87	-	-
Sugerido	0	1,79	0,74	1,63	9,62	0	0	9,87	-	-
COMIDA	-	-	-	-	8,57	-	-	9,87	-	-
Corrección	-	1,79	0,74	1,63	1,05	-	-	-	-	-
Insulina activa	6,725	1,169	1,148	2,371	0	-	7,385	0	-	-
Inicial	-	-	-	-	-	-	-	-	-	-
Extendido	-	-	-	-	-	-	-	-	-	-
Duración	-	-	-	-	-	-	-	-	-	-

Estadísticas

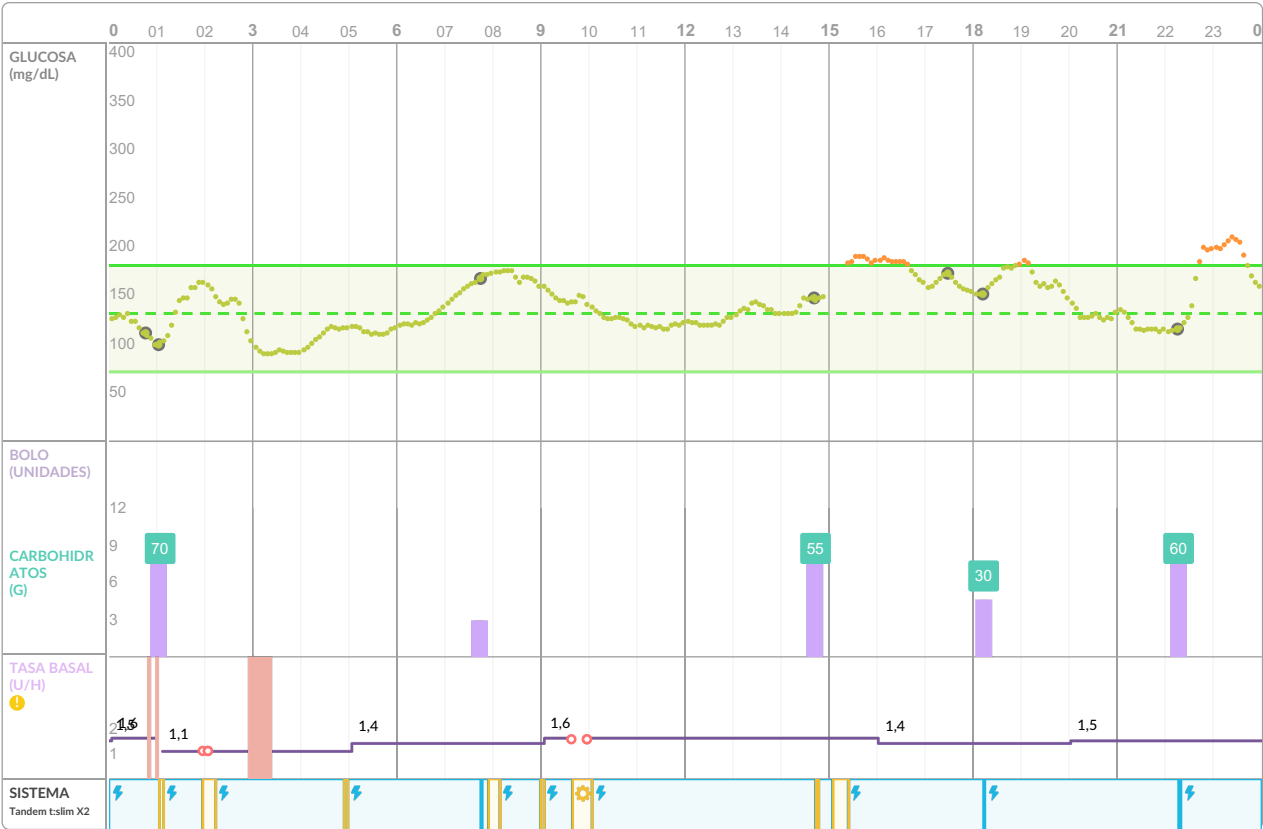
	18 MAY	11 MAY - 24 MAY
Prom. GS	182	180
Mediana de BG	202	181
Lecturas de BG	8	147
Prom. MCG	148	160
Mediana de MCG	141	155
% MCG Muy alto	0%	5%
% MCG Alto	25%	26%
% MCG Dentro del objetivo	75%	68%
% MCG Bajo	0%	1%
% MCG Muy bajo	0%	0%
Bolo diario total	33,5 u	43,9 u
Basal diaria total	30,8 u	29,3 u
Insulina diaria total	64,3 u	73,2 u
Número de bolos	8	9,1
Prom. Bolo	4,2 u	4,8 u
Número Corr. Bolo	50% (4)	48% (4,4)

Detalles del sistema

	18 MAY	11 MAY - 24 MAY
Basal-IQ	-	81%
Manual	-	19%

Panorámica  
diaria

19 may. 2022



Datos de MCG de Dexcom

Bolos

La tabla de bolos solo muestra los 10 primeros eventos de bolo del día.

	1 1:03	2 7:44	3 14:42	4 18:12	5 22:15	6	7	8	9	10
Bolo administrado	9,72	2,95	9,75	4,61	8,67	-	-	-	-	-
Sugerido	9,72	2,95	9,75	4,61	8,67	-	-	-	-	-
COMIDA	9,72	-	7,86	4,29	8,57	-	-	-	-	-
Corrección	-	2,95	1,89	0,32	0,1	-	-	-	-	-
Insulina activa	0	0	0	1,031	0	-	-	-	-	-
Inicial	-	-	-	-	-	-	-	-	-	-
Extendido	-	-	-	-	-	-	-	-	-	-
Duración	-	-	-	-	-	-	-	-	-	-

Estadísticas

	19 MAY	11 MAY - 24 MAY
Prom. GS	137	180
Mediana de BG	146	181
Lecturas de BG	7	147
Prom. MCG	141	160
Mediana de MCG	136	155
% MCG Muy alto	0%	5%
% MCG Alto	11%	26%
% MCG Dentro del objetivo	89%	68%
% MCG Bajo	0%	1%
% MCG Muy bajo	0%	0%
Bolo diario total	35,7 u	43,9 u
Basal diaria total	32,8 u	29,3 u
Insulina diaria total	68,5 u	73,2 u
Número de bolos	5	9,1
Prom. Bolo	7,1 u	4,8 u
Número Corr. Bolo	80% (4)	48% (4,4)

Detalles del sistema

	19 MAY	11 MAY - 24 MAY
Basal-IQ	-	81%
Manual	-	19%

Sistema (Tandem t:slim X2)

- Basal-IQ
- Manual

Tipos de lecturas

- Por debajo del objetivo
- Dentro del rango
- Por encima del objetivo
- Glucómetro de la bomba
- Por encima de 400
- BG de la bomba por encima de 400

Glucosa

- Límite superior antes de la comida: 130
- Límite superior después de la comida: 180
- Glucosa normal: 70
- Rango objetivo: 70 - 180
- Interrumpida
- No administrada
- No se muestra el segmento basal en curso en el momento de la carga de datos

Dosis de insulina

- Corrección
- Bolo extendido
- Bolo combinado
- Bolo automático
- Bolo administrado
- Inicial
- Premezclada
- Personalizada
- Carbohidratos

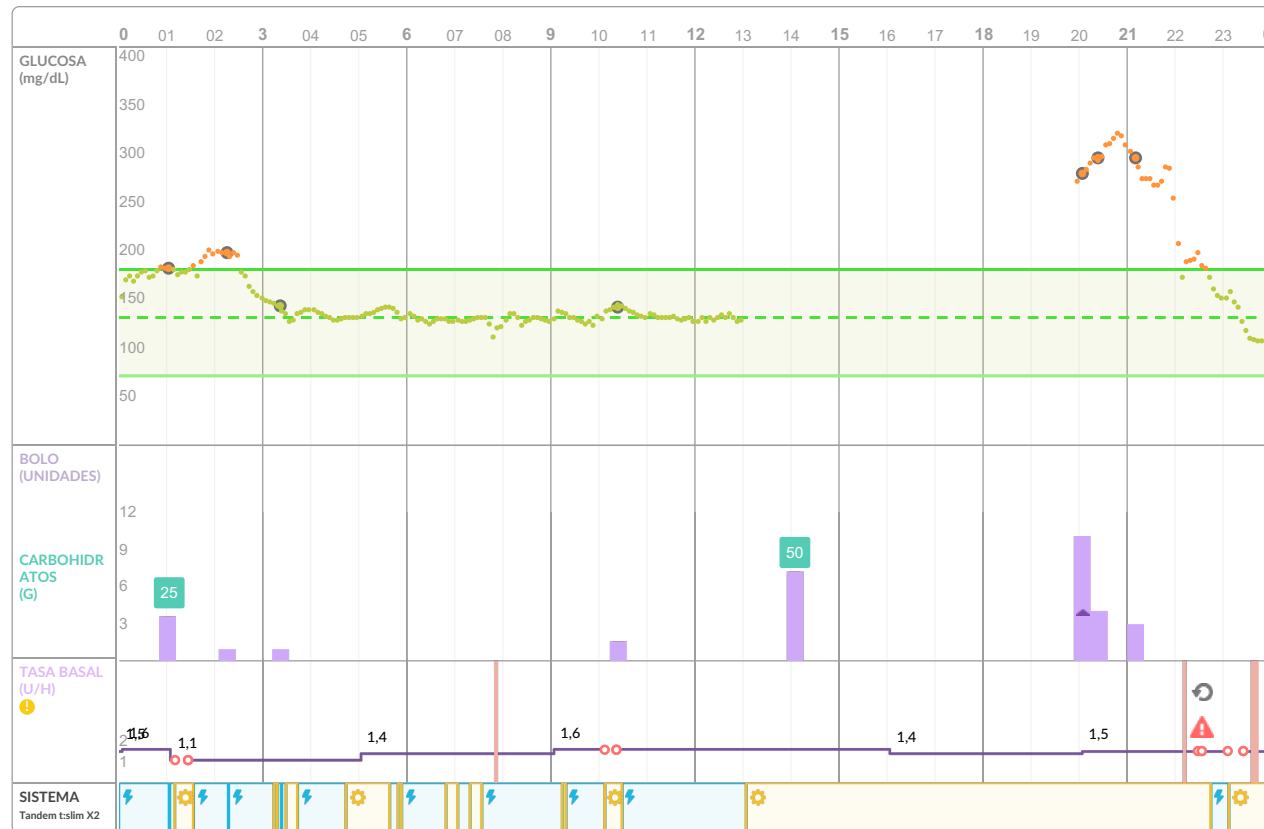
Inicial

- Alerta de la bomba
- Llenado del reservorio
- Tasa basal
- Modulación basal
- Basal programada no utilizada
- Basal temp
- Equipo de infusión y/o zona de punción cambiados
- Suspender
- SGB/SPGB



Panorámica  
diaria

20 may. 2022



Datos de MCG de Dexcom

Bolos

La tabla de bolos solo muestra los 10 primeros eventos de bolo del día.

	1 1:02	2 2:16	3 3:22	4 10:23	5 14:04	6 20:04	7 20:23	8 21:10	9	10
Bolo administrado	3,57	1	1	1,63	7,14	10	4	3	-	-
Sugerido	3,57	0	0	1,63	7,14	4,23	0	0	-	-
COMIDA	3,57	-	-	-	7,14	-	-	-	-	-
Corrección	-	-	-	1,63	-	4,23	-	-	-	-
Insulina activa	2	3,084	1,993	0	0,135	0	9,925	11,448	-	-
Inicial	-	-	-	-	-	-	-	-	-	-
Extendido	-	-	-	-	-	-	-	-	-	-
Duración	-	-	-	-	-	-	-	-	-	-

Estadísticas

	20 MAY	11 MAY - 24 MAY
Prom. GS	219	180
Mediana de BG	198	181
Lecturas de BG	7	147
Prom. MCG	161	160
Mediana de MCG	136	155
% MCG Muy alto	12%	5%
% MCG Alto	10%	26%
% MCG Dentro del objetivo	78%	68%
% MCG Bajo	0%	1%
% MCG Muy bajo	0%	0%
Bolo diario total	31,3 u	43,9 u
Basal diaria total	32,8 u	29,3 u
Insulina diaria total	64,2 u	73,2 u
Número de bolos	8	9,1
Prom. Bolo	3,9 u	4,8 u
Número Corr. Bolo	25% (2)	48% (4,4)

Sistema (Tandem t:slim X2)

- Basal-IQ
- Manual

Tipos de lecturas

- Por debajo del objetivo
- Dentro del rango
- Por encima del objetivo
- Glucómetro de la bomba
- Por encima de 400
- BG de la bomba por encima de 400

Glucosa

- Límite superior antes de la comida: 130
- Límite superior después de la comida: 180
- Glucosa normal: 70
- Rango objetivo: 70 - 180
- Interrumpida
- No administrada
- No se muestra el segmento basal en curso en el momento de la carga de datos

Dosis de insulina

- Corrección
- Bolo extendido
- Bolo combinado
- Bolo automático
- Bolo administrado
- Inicial
- Premezclada
- Personalizada
- Carbohidratos

Inicial

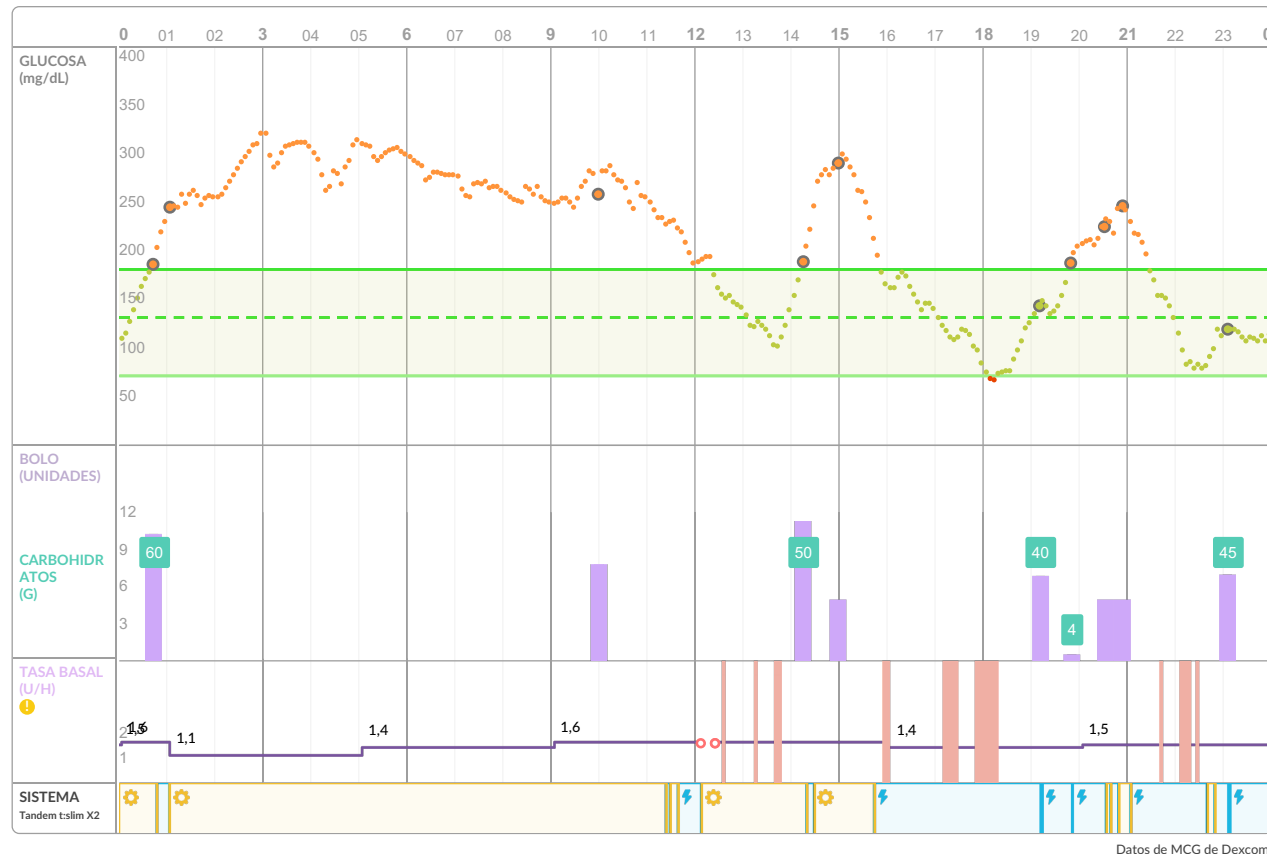
- Alerta de la bomba
- Llenado del reservorio
- Tasa basal
- Modulación basal
- Basal programada no utilizada
- Basal temp
- Equipo de infusión y/o zona de punción cambiados
- Suspender
- SGB/SPGB

Detalles del sistema

	20 MAY	11 MAY - 24 MAY
Basal-IQ	-	81%
Manual	-	19%

Panorámica  
diaria

21 may. 2022



Bolos

La tabla de bolos solo muestra los 10 primeros eventos de bolo del día.

	1 0:44	2 9:59	3 14:15	4 14:59	5 19:11	6 19:50	7 20:32	8 20:54	9 23:05	10
Bolo administrado	10,16	7,79	11,25	5	6,81	0,57	5	5	6,92	-
Sugerido	10,16	7,79	11,25	0	6,81	0,57	0	0	6,92	-
COMIDA	8,57	-	7,14	-	5,71	0,57	-	-	6,92	-
Corrección	1,59	7,79	4,11	-	1,1	-	-	-	-	-
Insulina activa	0,293	0	0	10,264	0	6,303	5,242	9,215	3,85	-
Inicial	-	-	-	-	-	-	-	-	-	-
Extendido	-	-	-	-	-	-	-	-	-	-
Duración	-	-	-	-	-	-	-	-	-	-

Estadísticas

	21 MAY	11 MAY - 24 MAY
Prom. GS	208	180
Mediana de BG	206	181
Lecturas de BG	10	147
Prom. MCG	210	160
Mediana de MCG	231	155
% MCG Muy alto	41%	5%
% MCG Alto	21%	26%
% MCG Dentro del objetivo	37%	68%
% MCG Bajo	1%	1%
% MCG Muy bajo	0%	0%
Bolo diario total	58,5 u	43,9 u
Basal diaria total	31,3 u	29,3 u
Insulina diaria total	89,8 u	73,2 u
Número de bolos	9	9,1
Prom. Bolo	6,5 u	4,8 u
Número Corr. Bolo	NaN% (4)	48% (4,4)

Sistema (Tandem tslim X2)

Basal-IQ

Manual

Tipos de lecturas

Por debajo del objetivo

Dentro del rango

Por encima del objetivo

Glucómetro de la bomba

Por encima de 400

BG de la bomba por encima de 400

Glucosa

Límite superior antes de la comida: 130

Límite superior después de la comida: 180

Glucosa normal: 70

Rango objetivo: 70 - 180

Interrumpida

No administrada

No se muestra el segmento basal en curso en el momento de la carga de datos

Dosis de insulina

Corrección

Bolo extendido

Bolo combinado

Bolo automático

Bolo administrado

Inicial

Premezclada

Personalizada

Carbohidratos

Inicial

Alerta de la bomba

Llenado del reservorio

Tasa basal

Modulación basal

Basal programada no utilizada

Basal temp

Equipo de infusión y/o zona de punción cambiados

Suspender

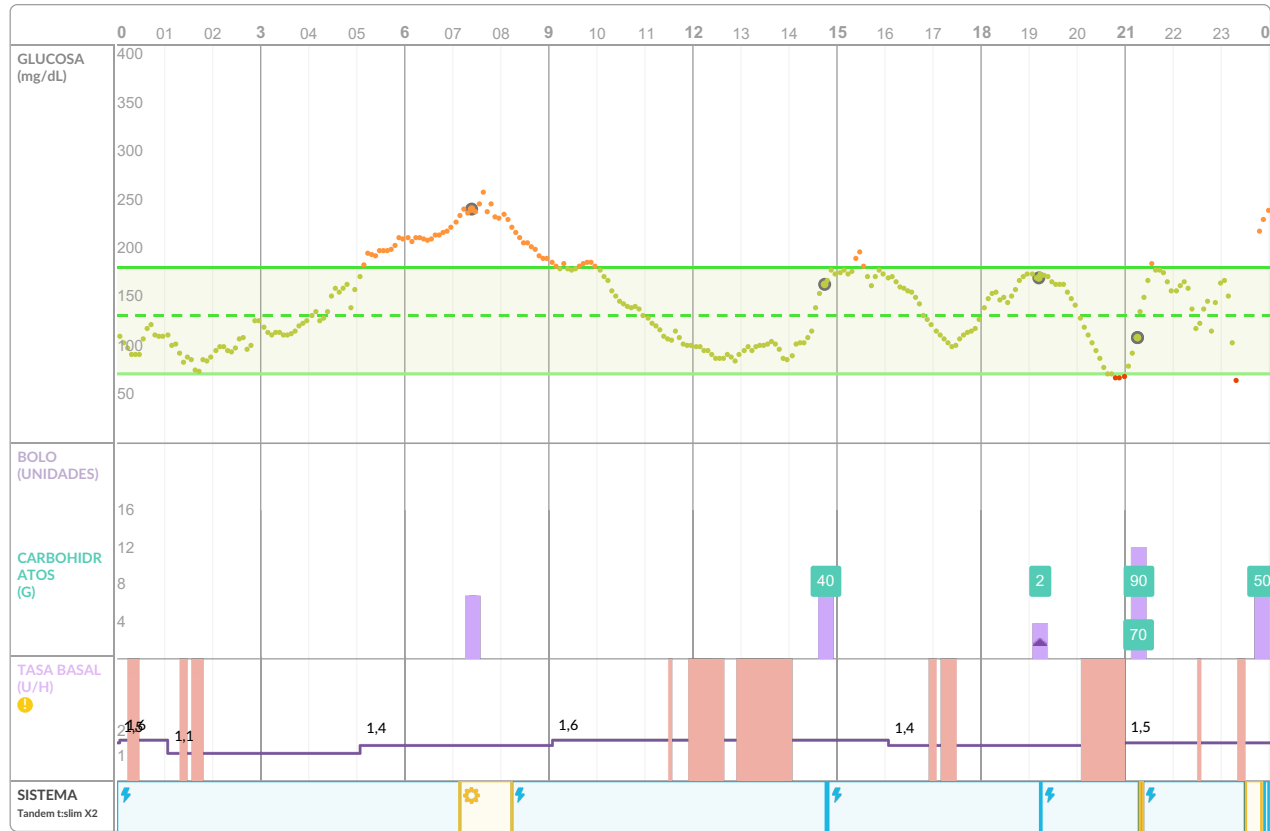
SGB/SPGB

Detalles del sistema

	21 MAY	11 MAY - 24 MAY
Basal-IQ	-	81%
Manual	-	19%

Panorámica  
diaria

22 may. 2022



Datos de MCG de Dexcom

Bolos

La tabla de bolos solo muestra los 10 primeros eventos de bolo del día.

	1 7:24	2 14:45	3 19:13	4 21:16	5 21:16	6 23:50	7	8	9	10
Bolo administrado	6,84	8,5	4	0	12,05	7,69	-	-	-	-
Sugerido	6,84	8,5	2,26	0	12,05	7,69	-	-	-	-
COMIDA	-	5,71	0,29	-	12,05	7,69	-	-	-	-
Corrección	6,84	2,79	1,97	-	-	-	-	-	-	-
Insulina activa	0	0	0	-	1,728	3,485	-	-	-	-
Inicial	-	-	-	-	-	-	-	-	-	-
Extendido	-	-	-	-	-	-	-	-	-	-
Duración	-	-	-	-	-	-	-	-	-	-

Estadísticas

	22 MAY	11 MAY - 24 MAY
Prom. GS	158	180
Mediana de BG	163	181
Lecturas de BG	5	147
Prom. MCG	144	160
Mediana de MCG	141	155
% MCG Muy alto	0%	5%
% MCG Alto	22%	26%
% MCG Dentro del objetivo	77%	68%
% MCG Bajo	1%	1%
% MCG Muy bajo	0%	0%
Bolo diario total	39,1 u	43,9 u
Basal diaria total	30 u	29,3 u
Insulina diaria total	69,1 u	73,2 u
Número de bolos	6	9,1
Prom. Bolo	6,5 u	4,8 u
Número Corr. Bolo	50% (3)	48% (4,4)

Sistema (Tandem t:slim X2)

Basal-IQ

Manual

Tipos de lecturas

Por debajo del objetivo

Dentro del rango

Por encima del objetivo

Glucómetro de la bomba

Por encima de 400

BG de la bomba por encima de 400

Glucosa

Límite superior antes de la comida: 130

Límite superior después de la comida: 180

Glucosa normal: 70

Rango objetivo: 70 - 180

Interrumpida

No administrada

No se muestra el segmento basal en curso en el momento de la carga de datos

Dosis de insulina

Corrección

Bolo extendido

Bolo combinado

Bolo automático

Bolo administrado

Inicial

Premezclada

Personalizada

Carbohidratos

Inicial

Alerta de la bomba

Llenado del reservorio

Tasa basal

Modulación basal

Basal programada no utilizada

Basal temp

Equipo de infusión y/o zona de punción cambiados

Suspender

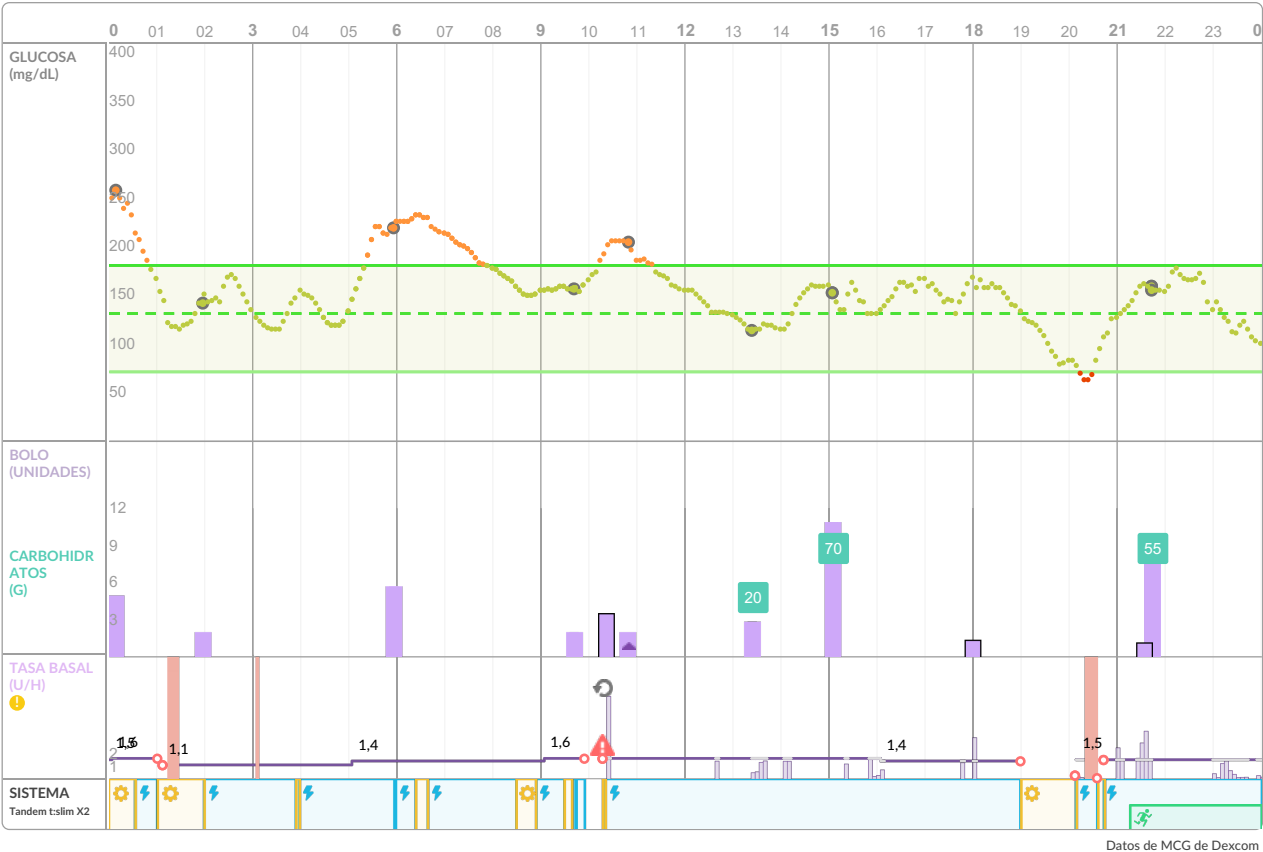
SGB/SPGB

Detalles del sistema

	22 MAY	11 MAY - 24 MAY
Basal-IQ	-	81%
Manual	-	19%

Panorámica  
diaria

23 may. 2022



Bolos

La tabla de bolos solo muestra los 10 primeros eventos de bolo del día.

	1 0:09	2 1:58	3 5:56	4 9:42	5 10:22	6 10:49	7 13:24	8 15:04	9 17:59	10 21:33
Bolo administrado	5	2	5,64	1,99	3,487	2	2,86	10,87	1,366	1,142
Sugerido	0	0	5,64	1,99	3,487	1,19	2,86	10,87	1,366	1,142
COMIDA	-	-	-	-	-	-	2,86	10	-	-
Corrección	-	-	5,64	1,99	3,487	1,19	-	0,87	1,366	1,142
Insulina activa	10,246	5,836	0,104	0,416	0	3,763	0,823	1,341	1,348	0
Inicial	-	-	-	-	-	-	-	-	-	-
Extendido	-	-	-	-	-	-	-	-	-	-
Duración	-	-	-	-	-	-	-	-	-	-

Estadísticas

	23 MAY	11 MAY - 24 MAY
Prom. GS	170	180
Mediana de BG	156	181
Lecturas de BG	11	147
Prom. MCG	157	160
Mediana de MCG	155	155
% MCG Muy alto	0%	5%
% MCG Alto	23%	26%
% MCG Dentro del objetivo	76%	68%
% MCG Bajo	1%	1%
% MCG Muy bajo	0%	0%
Bolo diario total	45,4 u	43,9 u
Basal diaria total	17,8 u	29,3 u
Insulina diaria total	63,1 u	73,2 u
Número de bolos	11	9,1
Prom. Bolo	4,1 u	4,8 u
Número Corr. Bolo	NaN% (8)	48% (4,4)

Sistema (Tandem t:slim X2)

- Basal-IQ
- Manual

Tipos de lecturas

- Por debajo del objetivo
- Dentro del rango
- Por encima del objetivo
- Glucómetro de la bomba
- Por encima de 400
- BG de la bomba por encima de 400

Glucosa

- Límite superior antes de la comida: 130
- Límite superior después de la comida: 180
- Glucosa normal: 70
- Rango objetivo: 70 - 180
- Interrumpida
- No administrada
- No se muestra el segmento basal en curso en el momento de la carga de datos

Dosis de insulina

- Corrección
- Bolo extendido
- Bolo combinado
- Bolo automático
- Bolo administrado
- Inicial
- Premezclada
- Personalizada
- Carbohidratos

Inicial

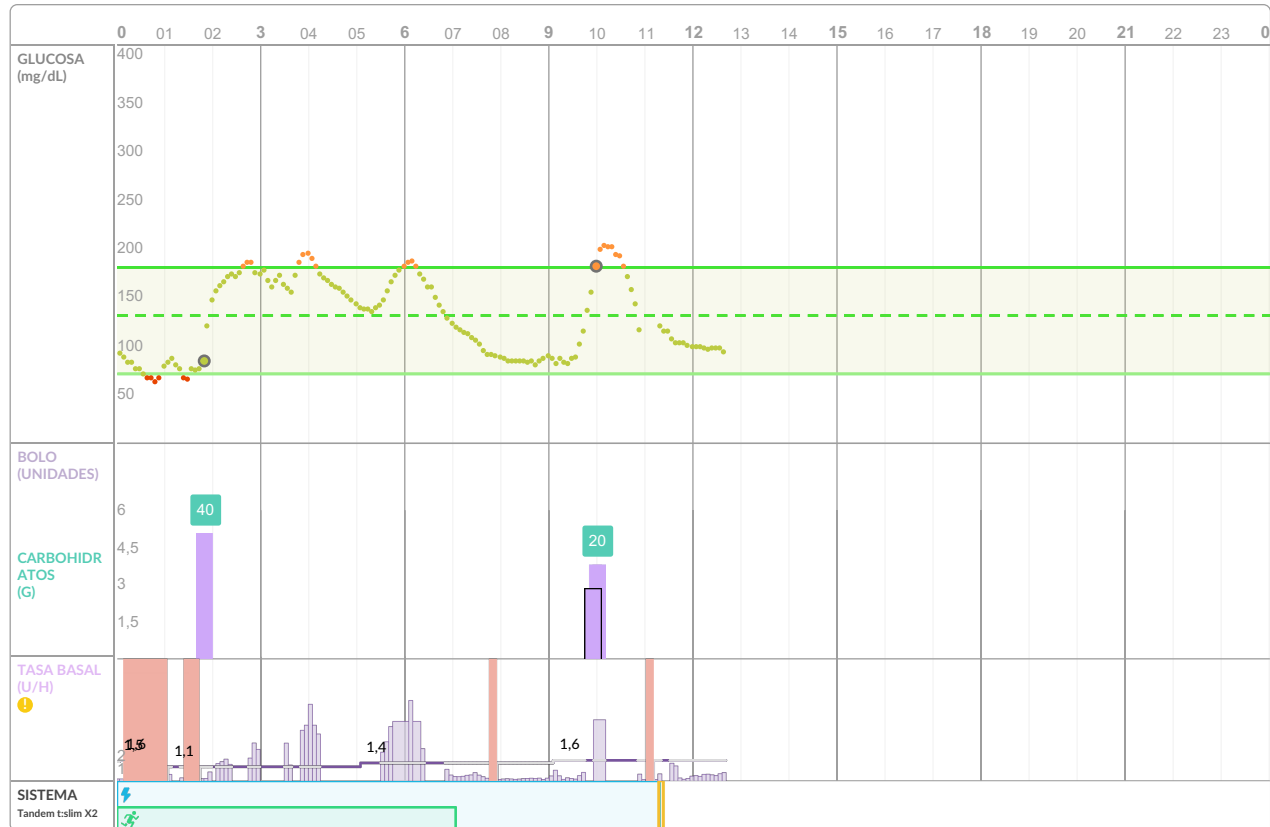
- Alerta de la bomba
- Llenado del reservorio
- Tasa basal
- Modulación basal
- Basal programada no utilizada
- Basal temp
- Equipo de infusión y/o zona de punción cambiados
- Suspender
- SGB/SPGB

Detalles del sistema

	23 MAY	11 MAY - 24 MAY
Basal-IQ	-	81%
Manual	-	19%

Panorámica  
diaria

24 may. 2022



Datos de MCG de Dexcom

Bolos

La tabla de bolos solo muestra los 10 primeros eventos de bolo del día.

	1 1:50	2 9:54	3 10:00	4	5	6	7	8	9	10
Bolo administrado	5,06	2,846	3,8	-	-	-	-	-	-	-
Sugerido	5,06	2,846	3,8	-	-	-	-	-	-	-
COMIDA	5,06	-	2,86	-	-	-	-	-	-	-
Corrección	-	2,846	0,94	-	-	-	-	-	-	-
Insulina activa	0	0	2,846	-	-	-	-	-	-	-
Inicial	-	-	-	-	-	-	-	-	-	-
Extendido	-	-	-	-	-	-	-	-	-	-
Duración	-	-	-	-	-	-	-	-	-	-

Estadísticas

	24 MAY	11 MAY - 24 MAY
Prom. GS	133	180
Mediana de BG	133	181
Lecturas de BG	2	147
Prom. MCG	128	160
Mediana de MCG	122	155
% MCG Muy alto	0%	5%
% MCG Alto	14%	26%
% MCG Dentro del objetivo	82%	68%
% MCG Bajo	4%	1%
% MCG Muy bajo	0%	0%
Bolo diario total	11,7 u	43,9 u
Basal diaria total	15,3 u	29,3 u
Insulina diaria total	27 u	73,2 u
Número de bolos	3	9,1
Prom. Bolo	3,9 u	4,8 u
Número Corr. Bolo	NaN% (2)	48% (4,4)

Sistema (Tandem t:slim X2)

- Basal-IQ
- Manual

Tipos de lecturas

- Por debajo del objetivo
- Dentro del rango
- Por encima del objetivo
- Glucómetro de la bomba
- Por encima de 400
- BG de la bomba por encima de 400

Glucosa

- Límite superior antes de la comida: 130
- Límite superior después de la comida: 180
- Glucosa normal: 70
- Rango objetivo: 70 - 180
- Interrumpida
- No administrada
- No se muestra el segmento basal en curso en el momento de la carga de datos

Dosis de insulina

- Corrección
- Bolo extendido
- Bolo combinado
- Bolo automático
- Bolo administrado
- Inicial
- Premezclada
- Personalizada
- Carbohidratos

Inicial

- Alerta de la bomba
- Llenado del reservorio
- Tasa basal
- Modulación basal
- Basal programada no utilizada
- Basal temp
- Equipo de infusión y/o zona de punción cambiados
- Suspender
- SGB/SPGB

Detalles del sistema

	24 MAY	11 MAY - 24 MAY
Basal-IQ	0%	81%
Manual	0%	19%