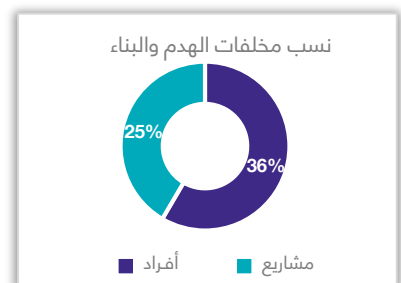
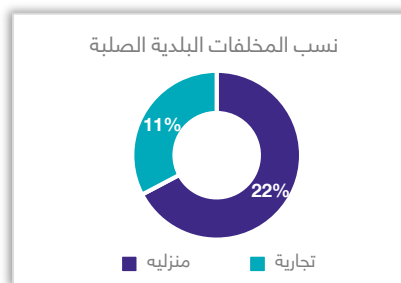
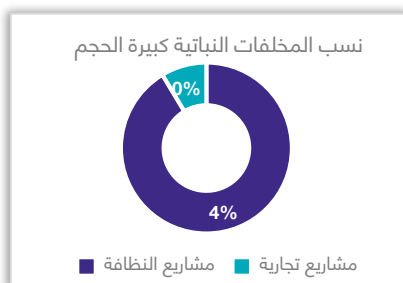
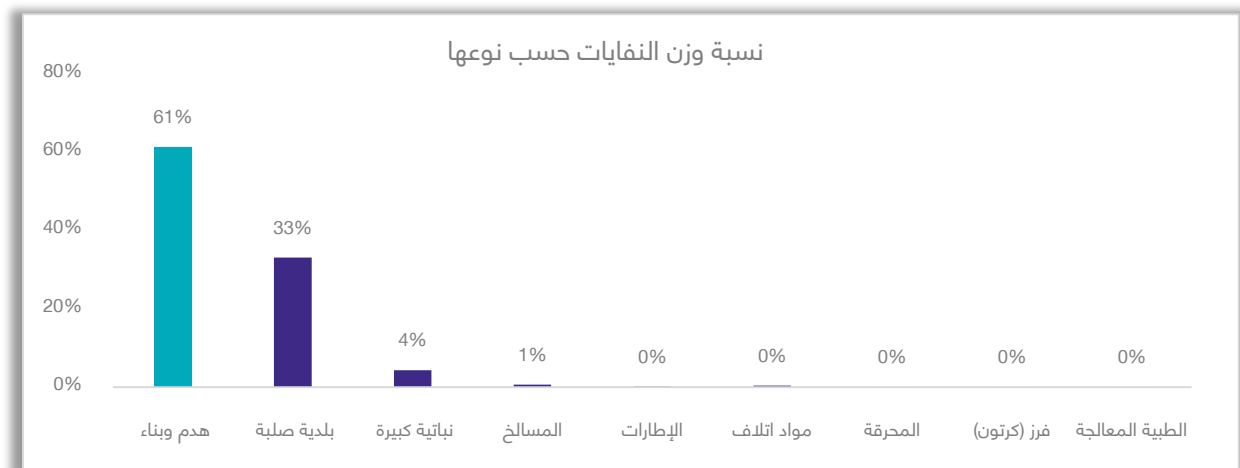


تقرير تحليل بيانات نظام المردم الذكي

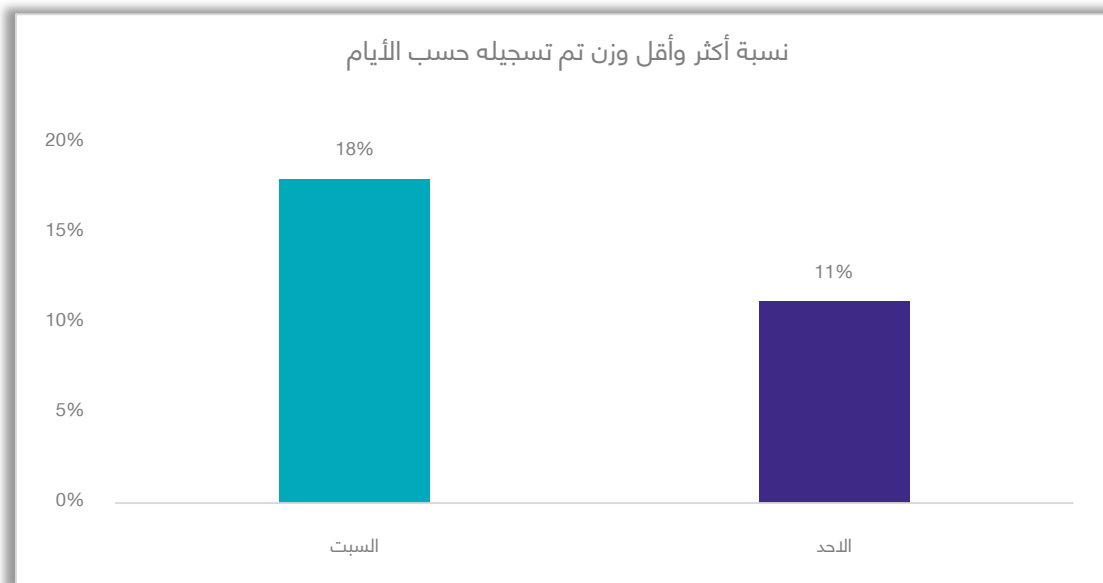
شهر يوليو 2021م



النسبة	الوزن بالطن	التصنيف	النسبة	الوزن بالطن	نوع النفاية
36%	144284	أفراد	61%	246876	مخلفات هدم وبناء
25%	102592	مشاريع			
22%	89670	منزليه	33%	133286	مخلفات بلدية صلبة
11%	43616	تجارية			
4%	16016	مشاريع النظافة	4%	17524	مخلفات نباتية وكبيرة الحجم
0%	1508	مشاريع تجارية			
			1%	2693	مخلفات مسالخ
			0%	686	مخلفات إطارات مستهلكة
			0%	1721	مواد اتلاف
			0%	453	الصحف و اوراق الدينية.
			0%	84	إجمالي إنتاج مصنع الفرز (كرتون)
			0%	175	مخلفات النفايات الطبية المعالجة
	↑ 403499				المجموع
	↑ 33625				المتوسط

* الأسهم باللون (الأزرق ، الأحمر) في التقرير تشير الى التحليل والمقارنة بالشهر السابق .

* السهم الأزرق صعود/نزول يعبر عن مؤشر إيجابي ، السهم الأحمر صعود/نزول يعبر عن مؤشر سلبي .



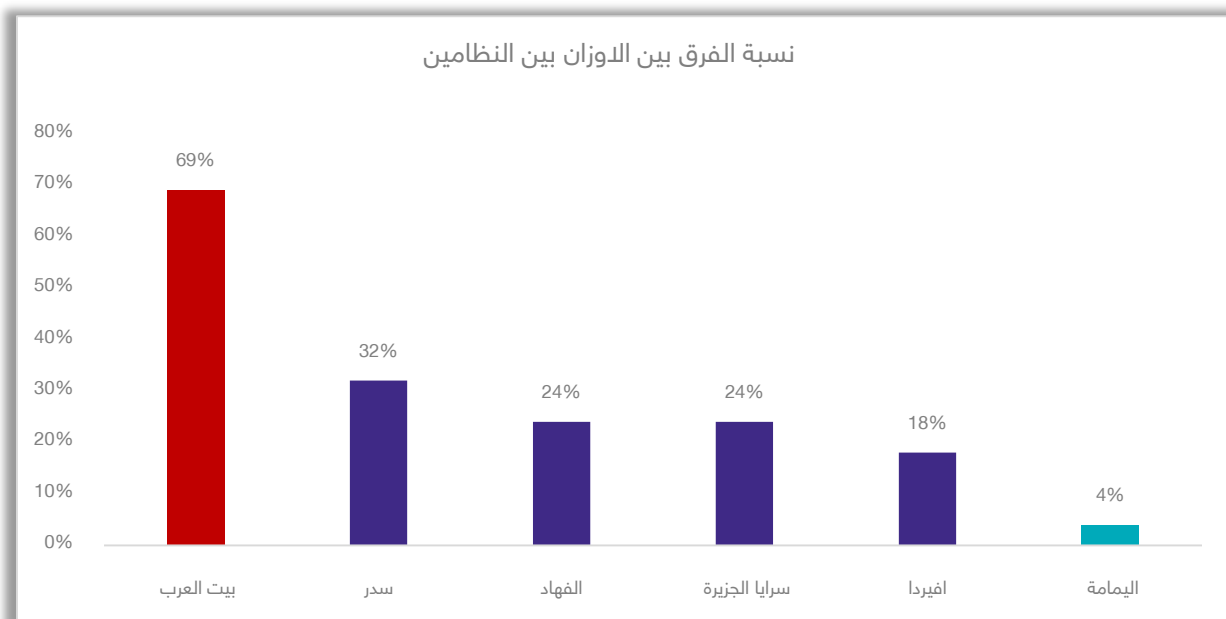
النسبة	الوزن بالطن	اليوم / الوقت	التصنيف
18%	72532	السبت	أكثر يوم رصد لمجموع اوزان ايام الاسبوع خلال الشهر
11%	45109	الأحد	أقل يوم رصد لمجموع اوزان ايام الاسبوع خلال الشهر
1%	2299	السبت: 2021-07-03 / 08:00 ص	اعلى وزن تم رصده حسب الايام
0%	3.36	الخميس: 2021-07-01 / 11:00 ص	اقل وزن تم رصده حسب الايام
9%	36223	من 01:00 ص حتى 02:00 ص	فترة الذروة
0%	2001	من 06:00 م حتى 07:00 م	فترة الركود

* أكثر يوم رصد لمجموع اوزان ايام الاسبوع خلال الشهر هو اليوم الذي سجل أعلى وزن بعد جمع أوزان كل يوم من أيام الاسبوع على مدى للشهر كاملاً .

* واقل يوم رصد لمجموع اوزان ايام الاسبوع خلال الشهر هو اليوم الذي سجل اقل وزن بعد جمع أوزان كل يوم من أيام الاسبوع على مدى للشهر كاملاً .

* اعلى وزن تم رصده هو اليوم الذي رصد فيه اعلى قراءة لوزن النفايات على الميزان من ايام واوقات الشهر ، والعكس تماماً في أقل وزن .

تحليل ومقارنة أوزان النظافة بين نظام المردم و نظام التتبع AVL:



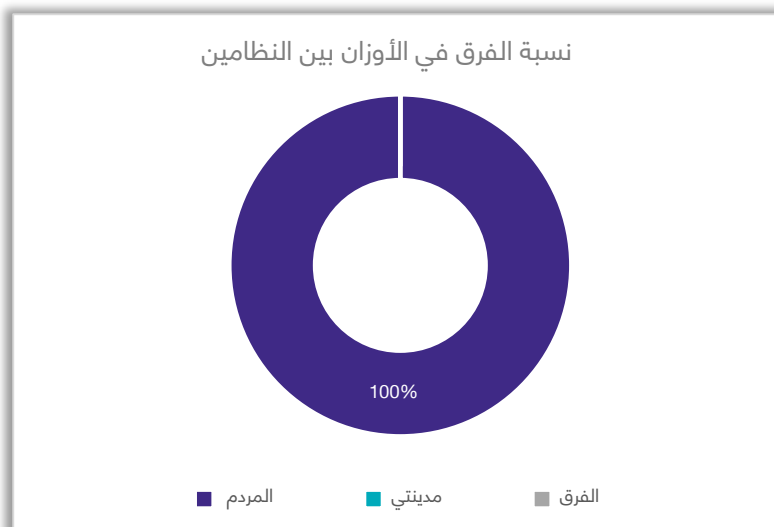
الفرق		نظام المردم		نظام AVL		العقد	المقاول
النسبة	الأوزان بالطن	النسبة	الأوزان بالطن	النسبة	الأوزان بالطن		
24%	9338	32%	24088	18%	14750	الثاني	الفهد
						الثالث	
						الخامس	
4%	-2006	32%	23846	31%	25852	الرابع	اليمامة
						الثامن	
						التاسع	
32%	-14798	21%	15727	36%	30525	الأول	سدر
						السادس	
						السابع	
24%	1800	6%	4722	3%	2922	العاشر	سرايا الجزيرة
						الثاني عشر	
18%	-2349	7%	5450	9%	7799	الحادي عشر	افيردا
69%	-1637	0%	362	2%	1999	الثالث عشر	بيت العرب
↑ -9652		74195		83847		المجموع	

* العامود الأخضر في الرسم البياني يشير الى المقاول الذي نقل اكبر وزن وحقق أقل نسبة فرق و العامود الأحمر يشير الى المقاول الذي نقل أقل وزن وحقق أعلى نسبة فرق

* نسبة الفرق = (الفرق) / (الوزن من المردم + الوزن من نظام AVL) لكل مقاول على حدى .

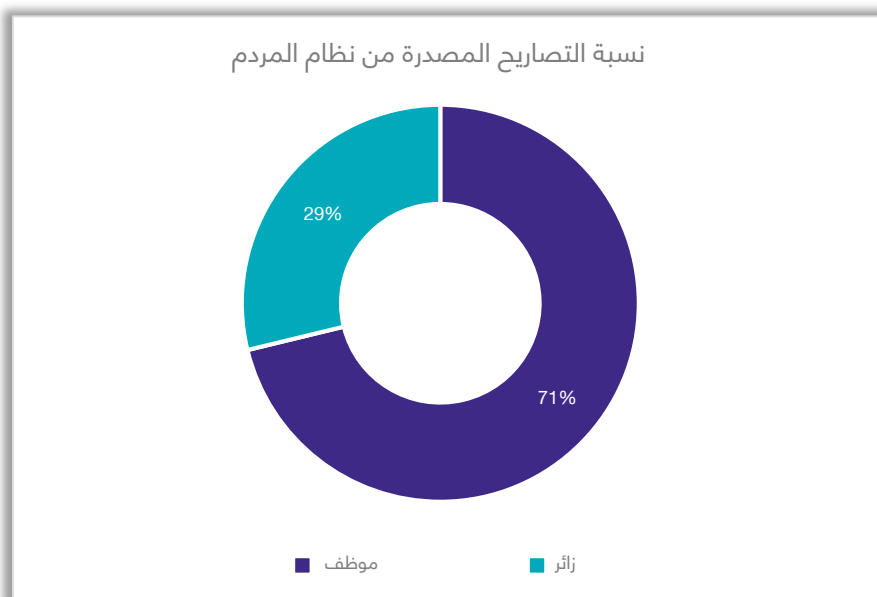
* الفرق = الوزن في نظام المردم - الوزن في نظام AVL

تحليل ومقارنة أوزان النفائات الواردة بين نظام المردم و نظام مدينتي:

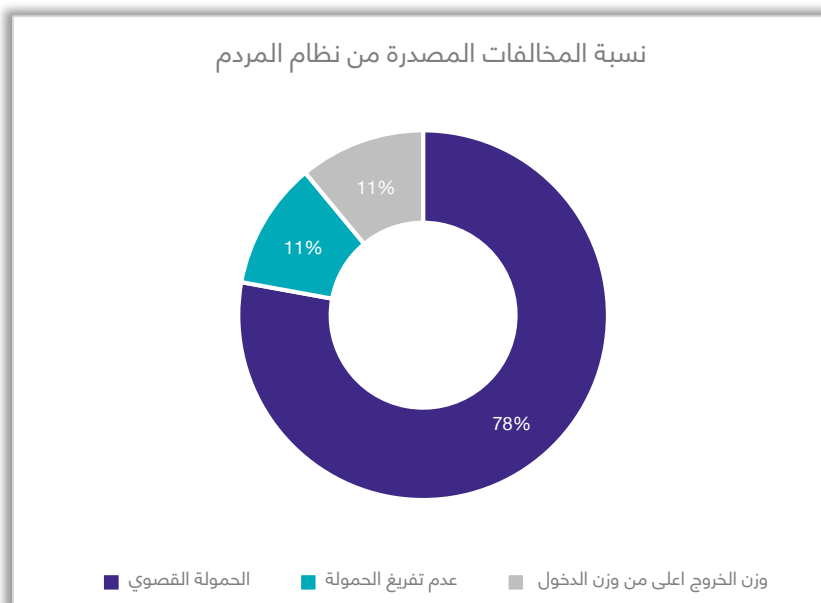


النسبة	الوزن بالطن	التصنيف
100%	246876	وزن الدمارات من تقارير نظام المردم الذكي
N/A	N/A	وزن الدمارات من منصة مدينتي
N/A	N/A	الفرق بين قراءات نظام المردم ومنصة مدينتي

* للتوجد تقارير شهرية تصدر من نظام مدينتي بسبب تعطل الربط بين النظامين.



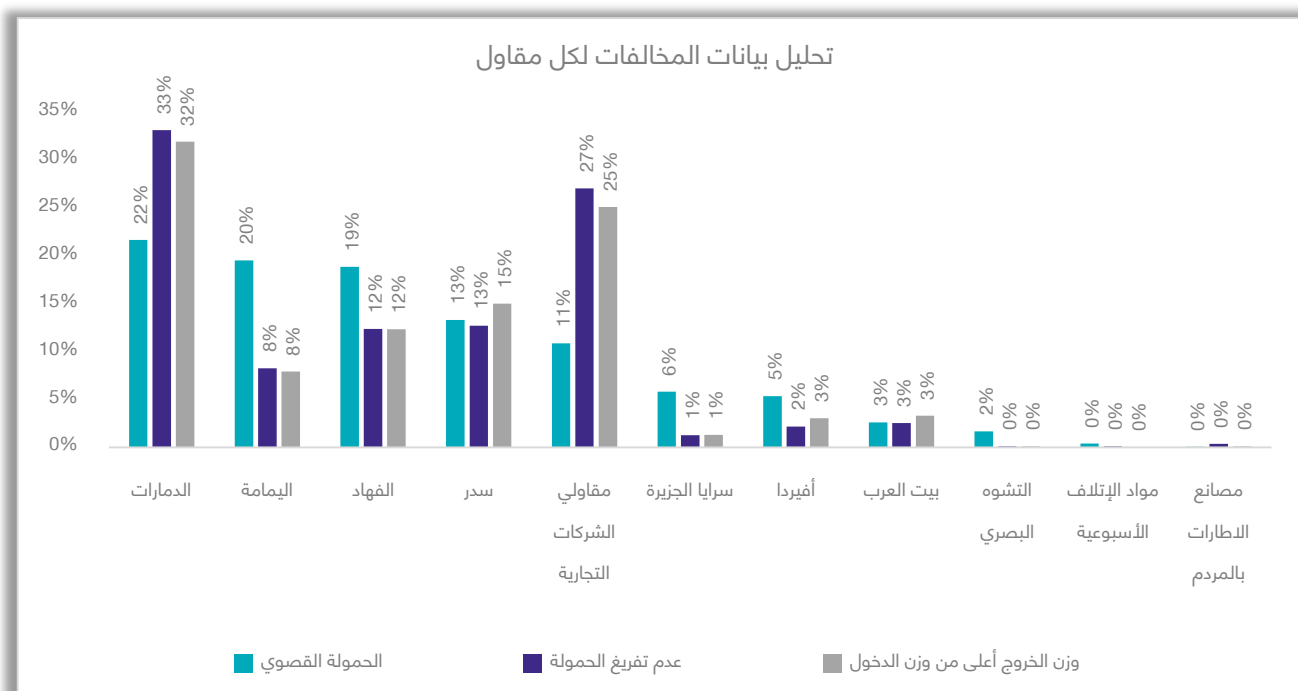
التصنيف	العدد	النسبة
موظف	47	71 %
زائر	19	29 %



النسبة	العدد	المخالفة
78%	7703	الحمولة القصوي
11%	1102	عدم تفريغ الحمولة
11%	1088	وزن الخروج اعلى من وزن الدخول
0%	0	عدم المرور على بوابة الدخول
0%	0	عدم المرور على بوابة الخروج
9893		المجموع

ملاحظة:

- مخالفة الخروج من المردم بوزن زائد عن وزن الدخول غير مدرجة ضمن المخالفات في النظام.
- لاتوجد اي اجراءات تتخذ على المقاولين عند تسجيل اي مخالفة من المخالفات السابقة.
- وجود مخالفات مدرجة ضمن الحمولة القصوى ومن المفترض ان تكون ضمن الخروج بوزن زائد عن وزن الدخول .



المجموع	وزن الخروج أعلى من وزن الدخول		عدم تفريغ الحمولة		الحمولة القصوى		المقاول
	النسبة	العدد	النسبة	العدد	النسبة	العدد	
2379	32%	347	33%	365	22%	1667	الدمارات
1680	8%	86	8%	91	20%	1503	اليمامة
1721	12%	134	12%	136	19%	1451	الفهاد
1328	15%	163	13%	140	13%	1025	سدر
1406	25%	273	27%	298	11%	835	مقاولي الشركات التجارية
475	1%	14	1%	14	6%	447	سرايا الجزيرة
469	3%	33	2%	24	5%	412	أفيردا
264	3%	36	3%	28	3%	200	بيت العرب
131	0%	1	0%	1	2%	129	التشوه البصري
31	0%	0	0%	1	0%	30	مواد الإلتلاف الأسبوعية
9	0%	1	0%	4	0%	4	مصانع اللطارات بالمردم
0	0%	0	0%	0	0%	0	البسامي
↑ 9893	↑ 1088		↑ 1102		↑ 7793		المجموع