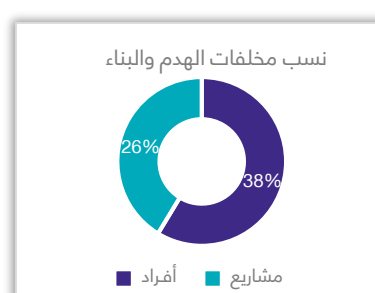
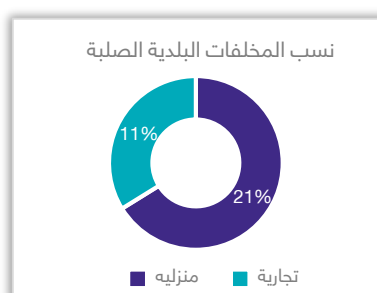
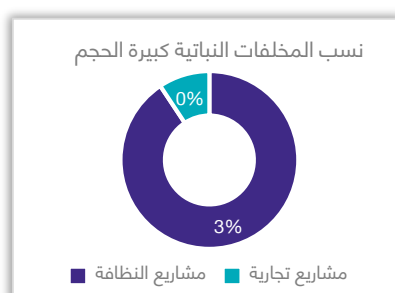
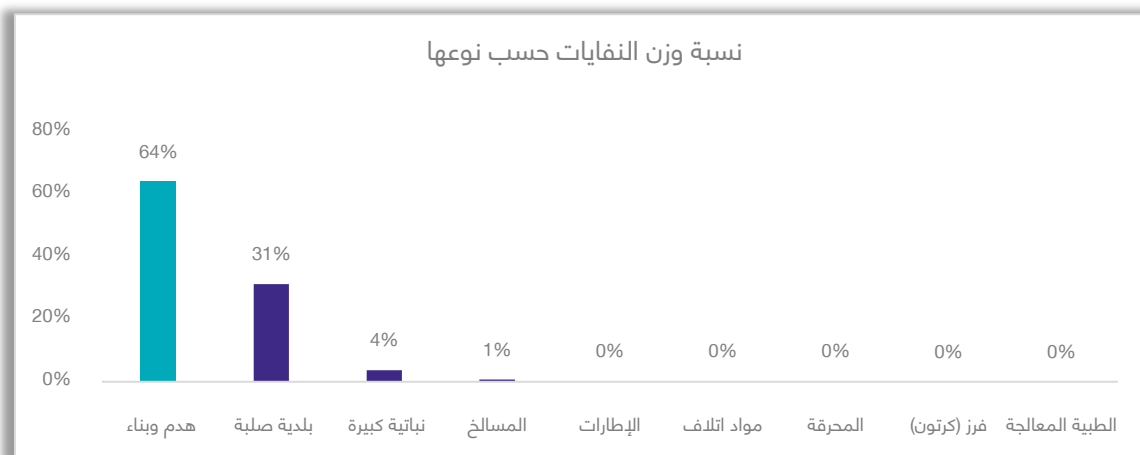


تقرير تحليل بيانات نظام المردم الذكي

شهر يونيو 2021م

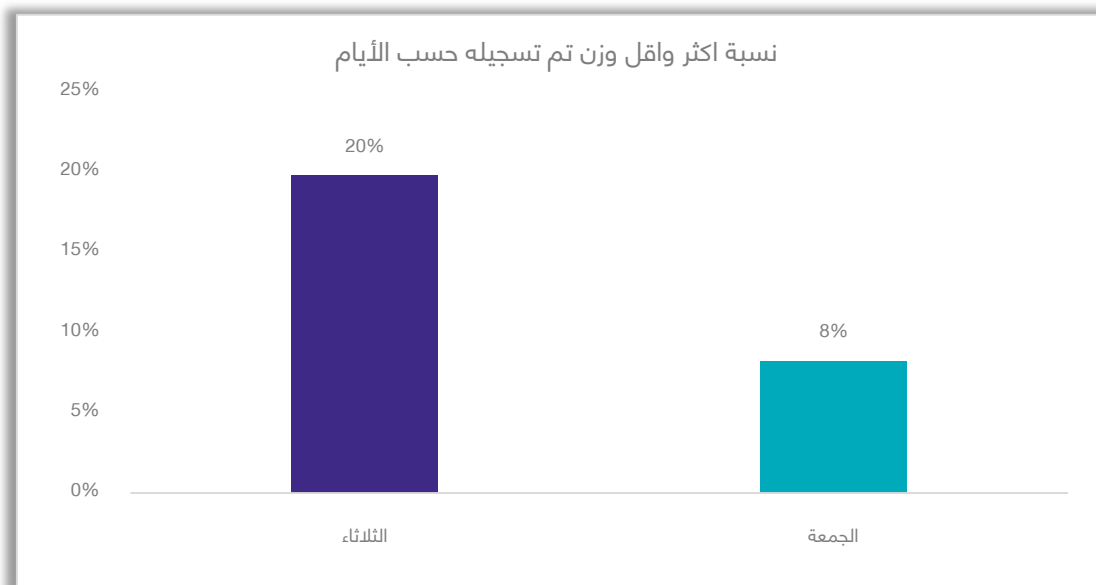


النسبة	الاوزان بالطن	التصنيف	النسبة	الاوزان بالطن	نوع النفاية
38%	148639	أفراد	64%	253298	هدم وبناء
26%	104659	مشاريع			
21%	81921	منزليه	31%	123773	بلدية صلبة
11%	41852	تجارية			
3%	13374	مشاريع النظافة	4%	14748	نباتية وكبيرة الحجم
0%	1374	مشاريع تجارية			
			1%	2720	مخلفات المسالخ
			0%	634	الإطارات
			0%	548	مواد اتلاف
			0%	452	المحرقة
			0%	138	مصنع الفرز (كرتون)
			0%	8	الطبية المعالجة
<div>  396319 </div>					المجموع
<div>  33026 </div>					المتوسط

* الأسهم باللون (الأزرق ،الاحمر) فى التقرير تشير الى التحليل والمقارنة بالشهر السابق .

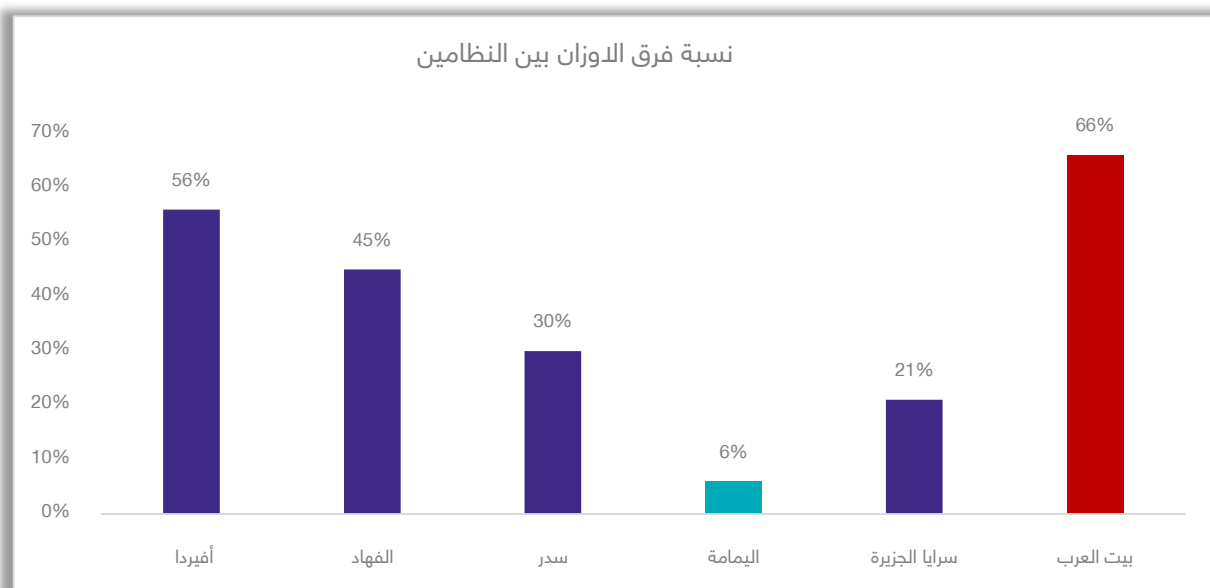
* السهم الأزرق صعود/نزول يعبر عن مؤشر إيجابي ، السهم الأحمر صعود/نزول يعبر عن مؤشر سلبي .

تحليل نسب الأوزان حسب اليوم/ الوقت :



النسبة	الوزن بالطن	اليوم / الوقت	التصنيف
20%	78343	يوم الثلاثاء	أكثر يوم رصد لمجموع اوزان ايام الاسبوع خلال الشهر
8%	32519	يوم الجمعة	أقل يوم رصد لمجموع اوزان ايام الاسبوع خلال الشهر
1%	1985	السبت: 2021-06-26 / 10:00 ص	اعلى وزن تم رصده حسب الايام
0%	0.6	الخميس: 2021-06-10 / 12:00 م	اقل وزن تم رصده حسب الايام
8%	33679	من 12:00 ص حتى 01:00 ص	فترة الذروة
1%	2449	من 06:00 م حتى 07:00 م	فترة الركود

تحليل ومقارنة أوزان عقود النظافة بين نظام المردم و نظام التتبع AVL:



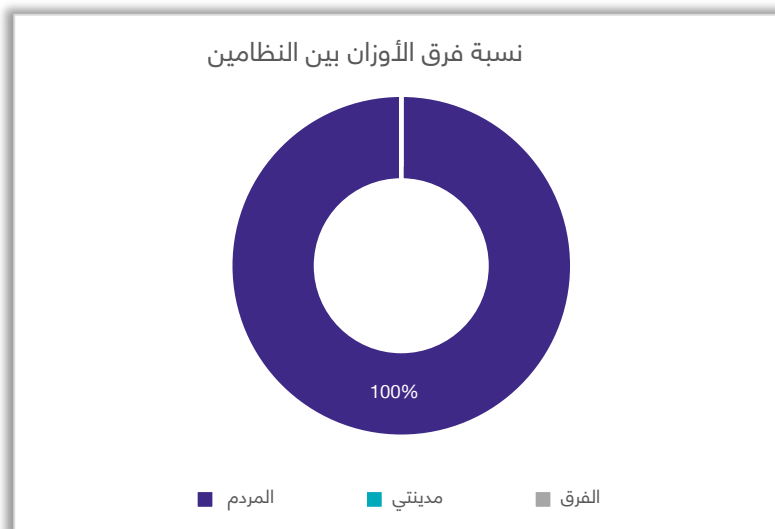
المقاول	العقد	نظام AVL		نظام المردم		الفرق	
		الأوزان بالطن	النسبة	الأوزان بالطن	النسبة	الأوزان بالطن	النسبة
الفهاد	الثاني	8324	33%	22158	12%	13834	45%
	الثالث						
	الخامس						
اليمامة	الرابع	23066	31%	20555	34%	-2511	6%
	الثامن						
	التاسع						
سدر	الأول	27564	22%	14909	40%	-12655	30%
	السادس						
	السابع						
سرايا الجزيرة	العاشر	6445	6%	4196	9%	-2249	21%
	الثاني عشر						
أفيردا	الحادي عشر	1418	8%	5096	2%	3678	56%
بيت العرب	الثالث عشر	1917	1%	389	3%	-1528	66%
المجموع		68734		67303		-1431	

* العامود الاخضر في الرسم البياني يشير الى المقاول الذي نقل اكبر وزن وحقق أقل نسبة فرق و العامود الأحمر يشير الى المقاول الذي نقل أقل وزن وحقق أعلى نسبة فرق

* الفرق = الوزن في نظام المردم - الوزن في نظام AVL

* نسبة الفرق = (الفرق) / (الوزن من المردم + الوزن من نظام AVL) لكل مقاول على حدى .

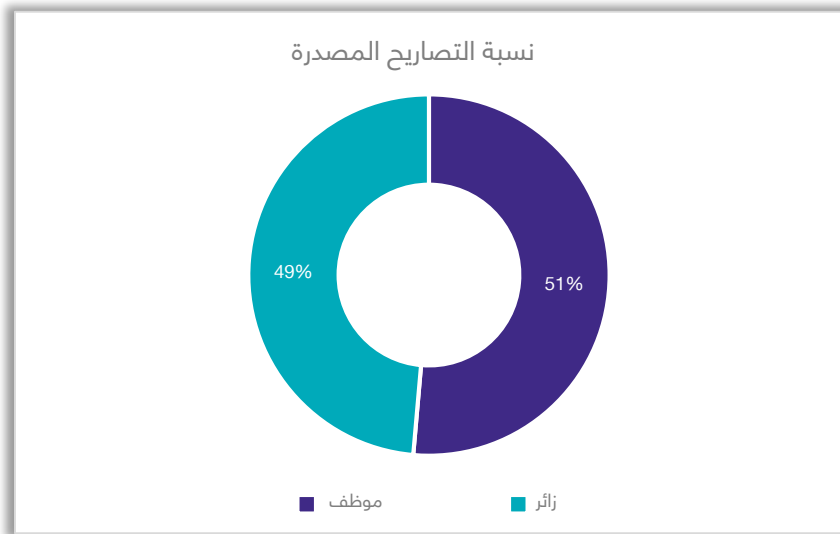
تحليل ومقارنة أوزان النفايات الواردة بين نظام المردم و نظام مدينتي:



النسبة	الأوزان بالطن	التصنيف
100%	253298	وزن الدمارات من تقارير نظام المردم الذكي
N/A	N/A	وزن الدمارات من منصة مدينتي
N/A	N/A	الفرق بين قراءات نظام المردم و منصة مدينتي

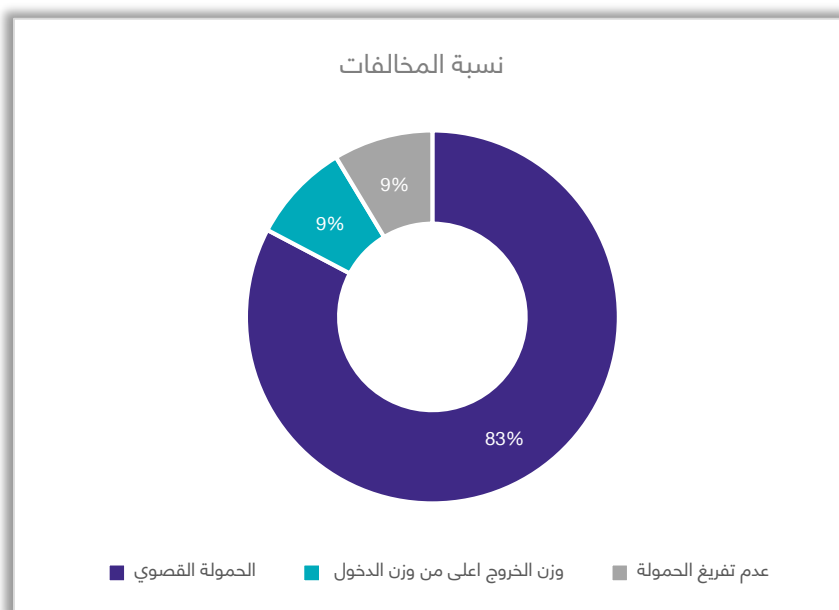
* لا توجد تقارير شهرية تصدر من نظام مدينتي بسبب تعطل الربط بين النظامين..

التصاريح المصدرة من نظام المردم الذكي:



التصنيف	العدد	النسبة
موظف	37	51% ↑
زائر	35	49% ↓

المخالفات المصدرة من نظام المردم الذكي :

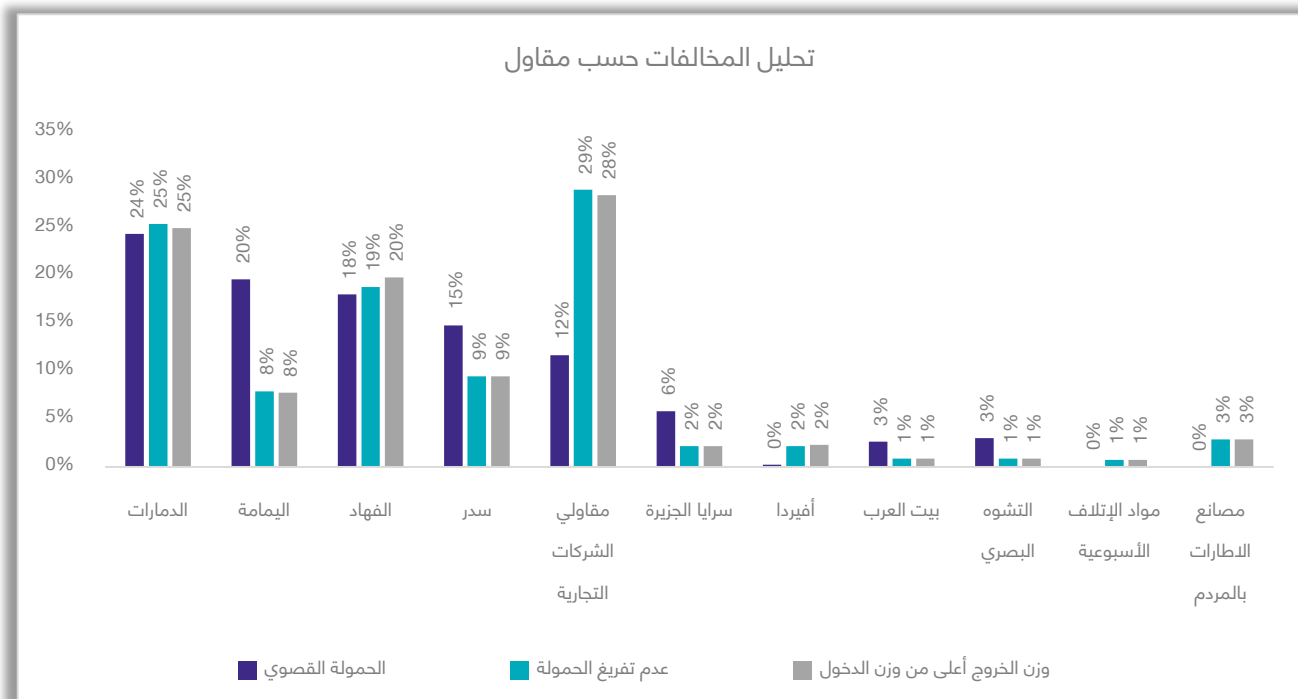


النسبة	العدد	المخالفة
83%	6681	الحمولة القصوى
9%	698	عدم تفريغ الحمولة
9%	698	وزن الخروج اعلى من وزن الدخول
0%	0	عدم المرور على بوابة الدخول
0%	0	عدم المرور على بوابة الخروج
↓ 8057		المجموع

ملاحظات:

- مخالفة الخروج من المردم بوزن زائد عن وزن الدخول غير مصنفة ضمن المخالفات في النظام بل متضمنة مع نوع المخالفة "عدم تفريغ الحمولة".
- تم احتساب عدد ونسبة مخالفة "وزن الخروج اعلى من وزن الدخول" في هذا التقرير بشكل يدوي.
- النظام لا يصدر أي اشعارات الكترونية تصل لأصحاب القرار بخصوص الانتهاك أو المخالفة.
- لا تطبق أي إجراءات على المقاولين عند تسجيل أي مخالفة من المخالفات المذكورة بالتقرير.
- وجود مخالفات مدرجة ضمن الحمولة القصوى ومن المفترض ان تكون ضمن الخروج بوزن زائد عن وزن الدخول .

تحليل المخالفات حسب تصنيفها لكل مقاول:



المجموع	وزن الخروج أعلى من وزن الدخول		عدم تفريغ الحمولة		الحمولة القصوى		المقاول
	النسبة	العدد	النسبة	العدد	النسبة	العدد	
1976	25%	174	25%	177	24%	1625	الدمارات
1416	8%	54	8%	55	20%	1307	اليمامة
1471	20%	138	19%	131	18%	1202	الفهاد
1119	9%	66	9%	66	15%	987	سدر
1178	28%	198	29%	202	12%	778	مقاولي الشركات التجارية
417	2%	15	2%	15	6%	387	سرايا الجزيرة
46	2%	16	2%	15	0%	15	أفيرادا
188	1%	6	1%	6	3%	176	بيت العرب
212	1%	6	1%	6	3%	200	التشوه البصري
14	1%	5	1%	5	0%	4	مواد الإلتلاف الأسبوعية
40	3%	20	3%	20	0%	0	مصانع الاطارات بالمردم
0	0%	0	0%	0	0%	0	البسامي
↓ 8077	↑ 698		↑ 698		↓ 6681		المجموع