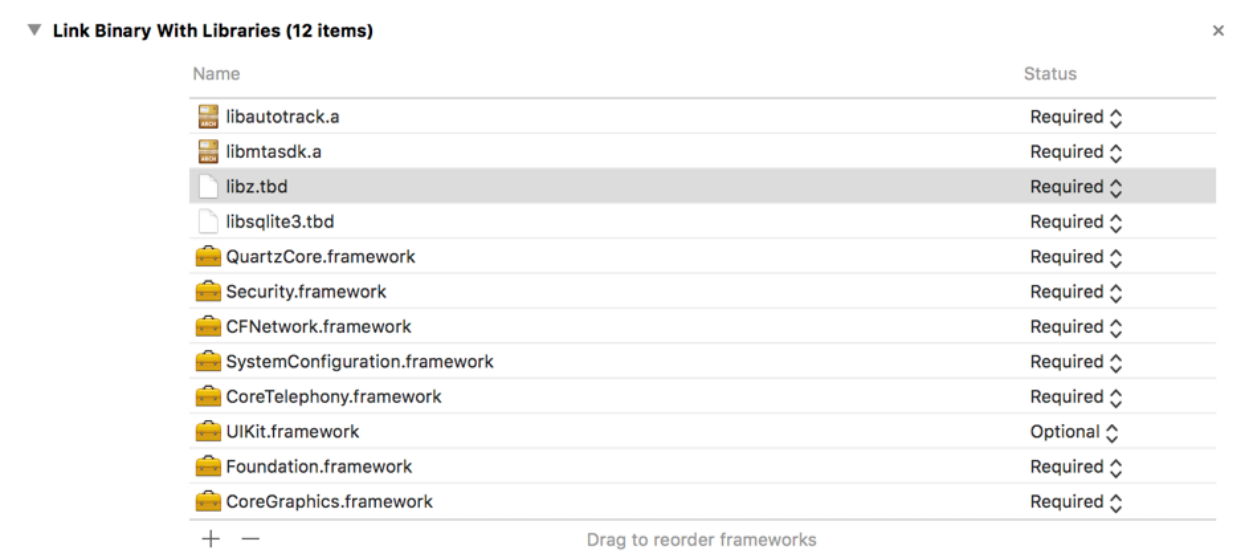


MTA 可视化埋点使用说明

使用可视化埋点中，您只需要面对自己的应用界面圈圈点点，即可追加随时生效的界面追踪点，不需要手动埋点，也不需要部署代码和发版，即使非开发者人员也可轻松埋点。


使用方法


- 1. 将libautotrack.a链接到工程中。如下图：




- 2. 前往<http://mta.qq.com>，进入对应应用。在左侧进入无埋点分析页面。按照网页提示进行操作。



 用户/设备分析 >

 版本/渠道分析 >

 用户参与度 >

 事件分析 v

自定义事件

无埋点分析

漏斗模型

 质量监控 v


错误统计 NEW

错误分析 NEW

错误告警 NEW

统计接口监控

网速监控

 实时调试 >



应用配置管理

