



# Avaliação 1

Google Docs -  
Formatação de texto conforme as normas da  
ABNT



# Informações básicas


1. Tudo deverá seguir as normas da ABNT (estarão disponíveis no moodle as normas ou poderão me perguntar);
2. A avaliação deverá ser enviada como .docx ou .odt pelo moodle;
3. Coloque “Avaliação 1 -” e o seu nome após o hífen como título do documento;
4. Haverá outro PDF no moodle que será onde você fará os exercícios. Nesse PDF terá a capa e a folha de rosto;



# Exercício 1

a) Coloque seu nome na Capa e na Folha de Rosto






## Exercício 2

- a) Coloque a seção “RESUMO”;
- b) A seção deverá estar dentro das normas da ABNT.






# Exercício 3


- a) Faça outra quebra de seção;
- b) Adicione a seção "SUMÁRIO";
- c) Deverá estar dentro das normas da ABNT.






# Exercício 4

- a) Na próxima página, coloque a seção "1 INTRODUÇÃO";
- b) Deverá seguir as normas da ABNT.






# Exercício 5

## a) Dentro da introdução coloque os seguintes parágrafos:

Nesta presente avaliação serão apresentados conteúdos sobre formatação de texto segundo as normas da ABNT (Associação Brasileira de Normas Técnicas). ABNT responsável por criar regras e normas técnicas que afetam o comércio, a indústria e até a prestação de serviços no Brasil, além de administrá-las. Sendo assim, muito importante para vários setores brasileiros, não apenas para pesquisas científicas da faculdade ou realização do TCC (Trabalho de Conclusão de Curso), como algumas pessoas pensam. Além disso, a instituição é ligada à ISO (International Organization for Standardization), que administra e define essas normas em todo o mundo.

O conteúdo aqui apresentado servirá como base para futuros trabalhos que poderão ser realizados pelo grupo discente de qualquer instituição caso tenham a necessidade das normas da ABNT. Terá exercícios de formatação base de seções e do corpo do texto, citações, paginação, formatação da margem do documento, inserção do sumário e notas no rodapé.




# Exercício 6

- a) Ainda em Introdução, adicione uma subseção “1.1 Objetivo”;
- b) Dentro dessa subseção escreva seu objetivo na realização da avaliação.









# Exercício 7

- a) Adicione as seguintes seções "2 Metodologia", "3 Conclusão", "Referências";

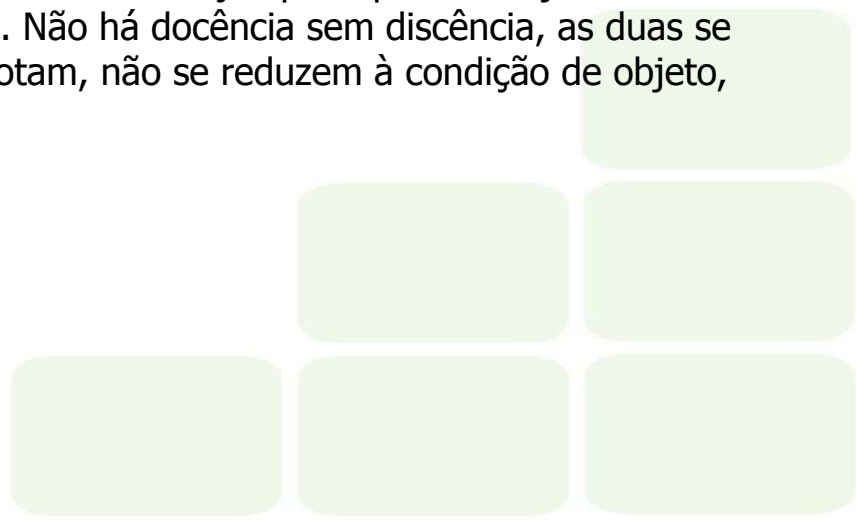





# Exercício 8

a) Em metodologia, digite a seguinte citação:

"[...] ensinar não é transferir conhecimentos, conteúdos nem formar é ação pela qual um sujeito criador dá forma, estilo ou alma a um corpo indeciso e acomodado. Não há docência sem discência, as duas se explicam e seus sujeitos, apesar das diferenças que os conotam, não se reduzem à condição de objeto, um do outro." (FREIRE, 1997, p. 12).

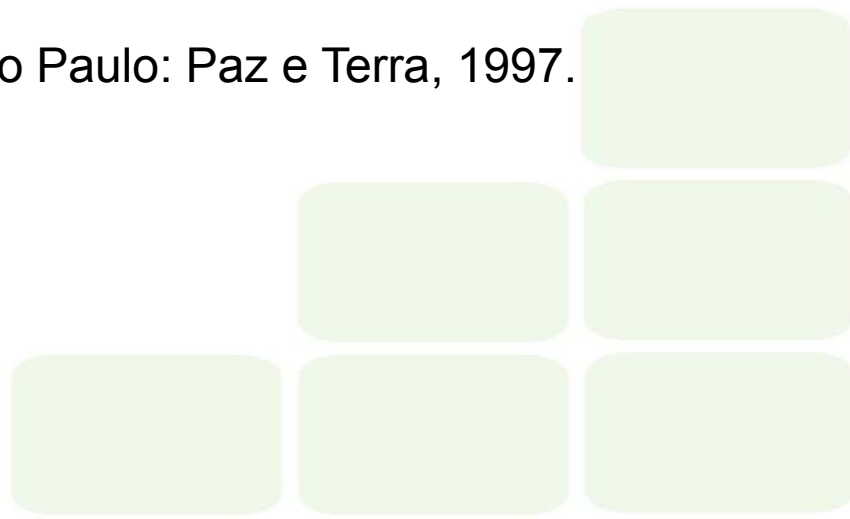





# Exercício 9

a) Em referências, coloque a seguinte referência:

FREIRE, Paulo. *Pedagogia da autonomia*. São Paulo: Paz e Terra, 1997.






# Exercício 10

a) Em conclusão, digite o seguinte parágrafo:

Pode-se concluir que a realização deste documento avaliativo foi uma atividade muito regrada. Assim será mais efetivo se houver a leitura e correção dele. É de sucesso afirmar que tudo foi feito dentro das normas da ABNT. Há algumas alterações feitas, pois mesmo utilizando as normas é possível uma flexibilidade de formatação visto que o orientador, também professor do curso de Administração, e a banca examinadora da instituição, a qual será apresentada esta atividade avaliativa, aceitam algumas variações não tão significativas para o desenvolvimento deste trabalho.

b) Escolha qualquer palavra e faça uma nota de rodapé com o significado dela.



# Exercício 11

- a) Crie o sumário;
- b) Faça a paginação segundo as normas da ABNT;

Dica: capa não é contada e nem numerada.

