

Relatório de Cursos de Graduação no Brasil

Distribuição de Vagas e Modalidades por Região

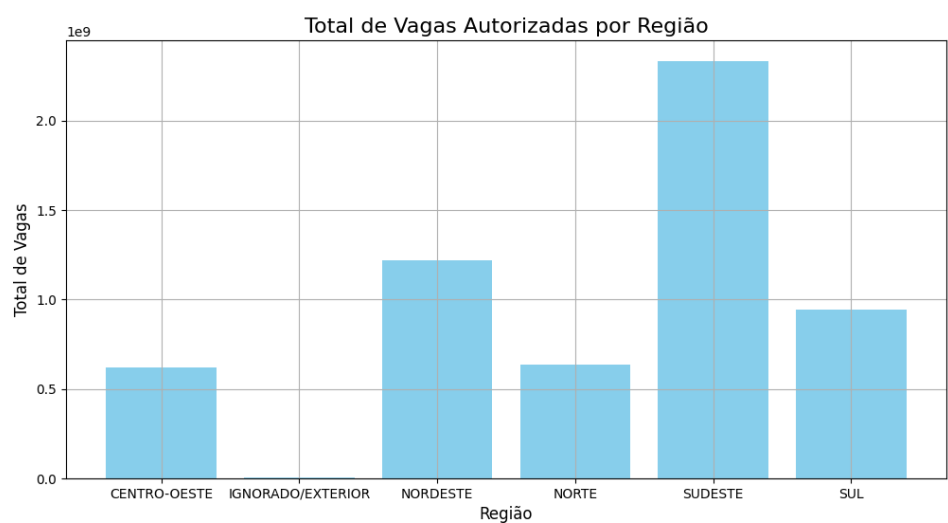


Autor: Enzo Jesael. B. C. Ortiz

Data: 8 de Setembro de 2024

Gráfico 1: Total de Vagas Autorizadas por Região

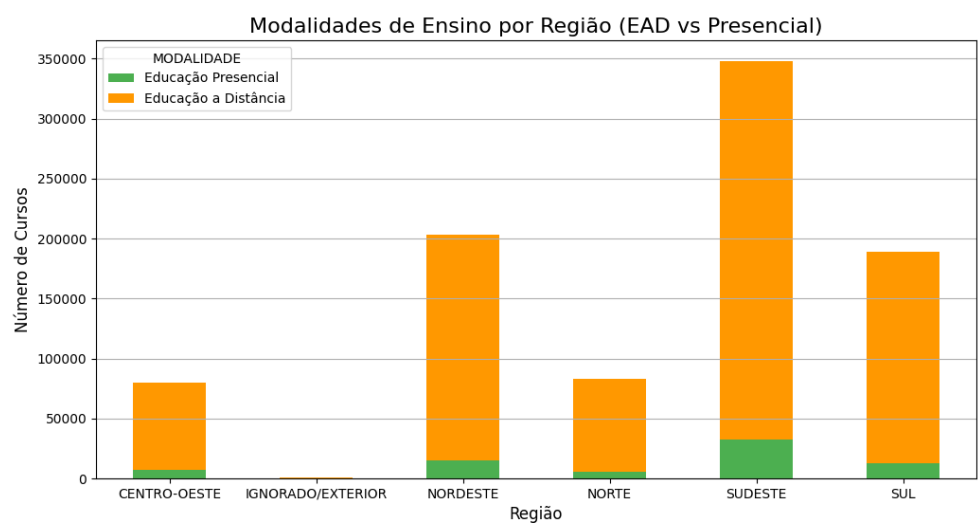
O gráfico mostra a quantidade total de vagas autorizadas para cursos de graduação por região. É possível observar quais regiões concentram mais vagas, ajudando a identificar padrões de distribuição de oportunidades de ensino superior no Brasil.



Com base neste gráfico, podemos observar que a região Sudeste possui o maior número de vagas autorizadas, seguida pelas regiões Nordeste e Sul. Isso pode refletir a maior densidade populacional e o número de instituições de ensino nas regiões mencionadas.

Gráfico 2: Modalidades de Ensino por Região (EAD vs Presencial)

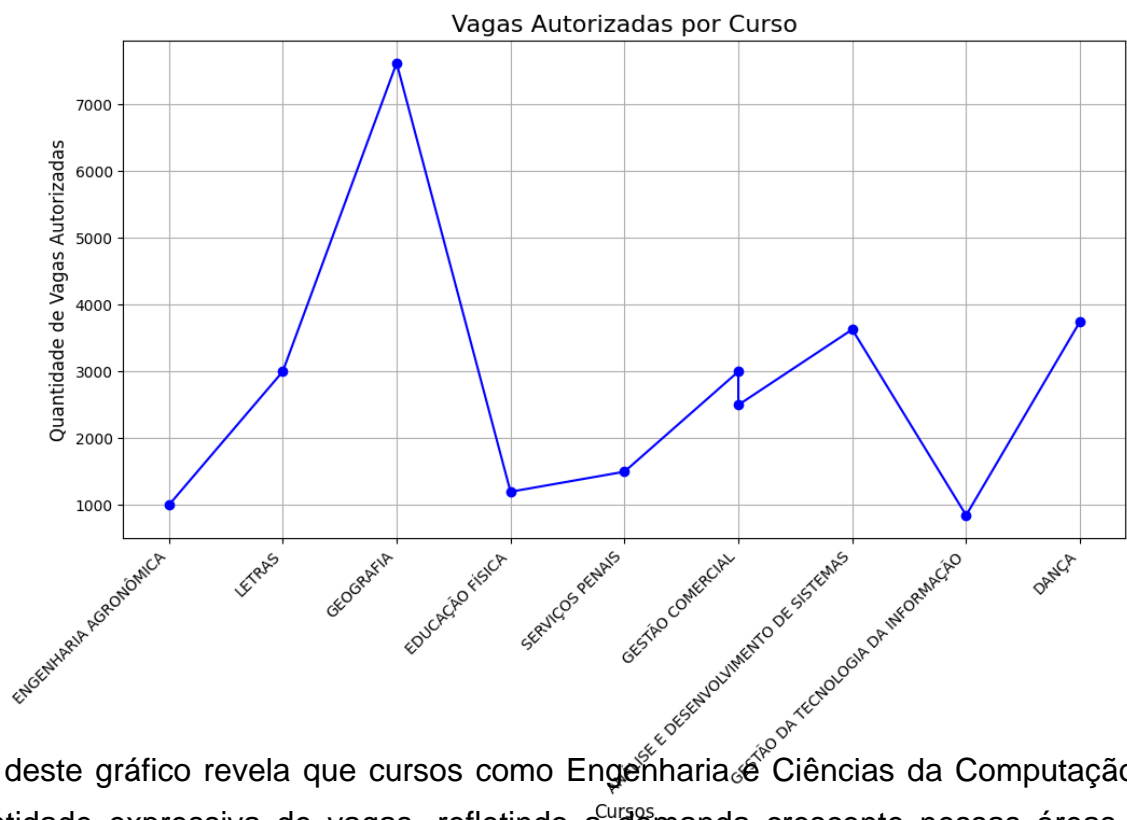
Este gráfico apresenta a distribuição das modalidades de ensino (Educação a Distância - EAD, e Presencial) em cada região do Brasil. Ele ajuda a entender a predominância de uma modalidade em cada região.



Observando o gráfico, podemos ver que a modalidade de ensino a distância (EAD) é mais predominante em algumas regiões, como o Nordeste, enquanto outras regiões, como o Sul, mantêm uma proporção mais equilibrada entre EAD e presencial.

Gráfico 3: Vagas Autorizadas por Curso (Primeiros 10 Cursos)

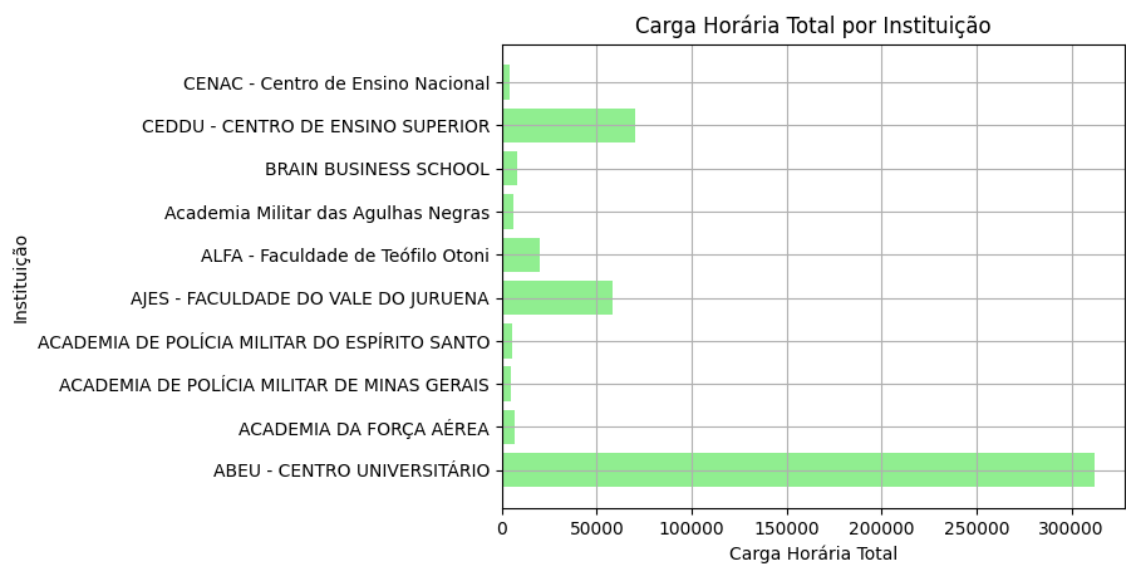
O gráfico a seguir mostra a quantidade de vagas autorizadas para os 10 primeiros cursos, conforme ordenado no banco de dados. Ele permite a visualização de quais cursos possuem mais vagas disponíveis para os alunos.



A análise deste gráfico revela que cursos como Engenharia e Ciências da Computação possuem uma quantidade expressiva de vagas, refletindo a demanda crescente nessas áreas. Por outro lado, alguns cursos relacionados a humanidades e ciências sociais têm menos vagas disponíveis.

Gráfico 4: Carga Horária Total por Instituição (Primeiras 10 Instituições)

Este gráfico exibe a carga horária total dos cursos oferecidos por cada uma das 10 primeiras instituições. A carga horária é um indicador importante da estrutura curricular e da duração dos cursos oferecidos.



Podemos observar que algumas instituições concentram uma carga horária mais extensa, indicando programas de graduação mais robustos e exigentes. Isso pode influenciar na escolha dos alunos, dependendo de suas preferências de tempo de estudo.

Conclusão

Este relatório apresentou uma visão geral sobre a distribuição de vagas e modalidades de ensino nas diferentes regiões do Brasil, além de uma análise da carga horária e vagas autorizadas por curso e instituição. Com base nas análises, é possível identificar tendências e oportunidades de aprimoramento nas políticas educacionais, bem como entender o cenário atual do ensino superior no país.