

Cüzdan Uygulaması

ERALP ÖZTEN - 1191602030

GİRİŞ EKRANI ve KAYIT EKRANI

Kullanıcı bu ekranda, zaten hesabı var ise Giriş Ekranı ile giriş yapar. Eğer yok ise kayıt butonuna basarak kayıt ekranından yeni bir hesap oluşturabilir.



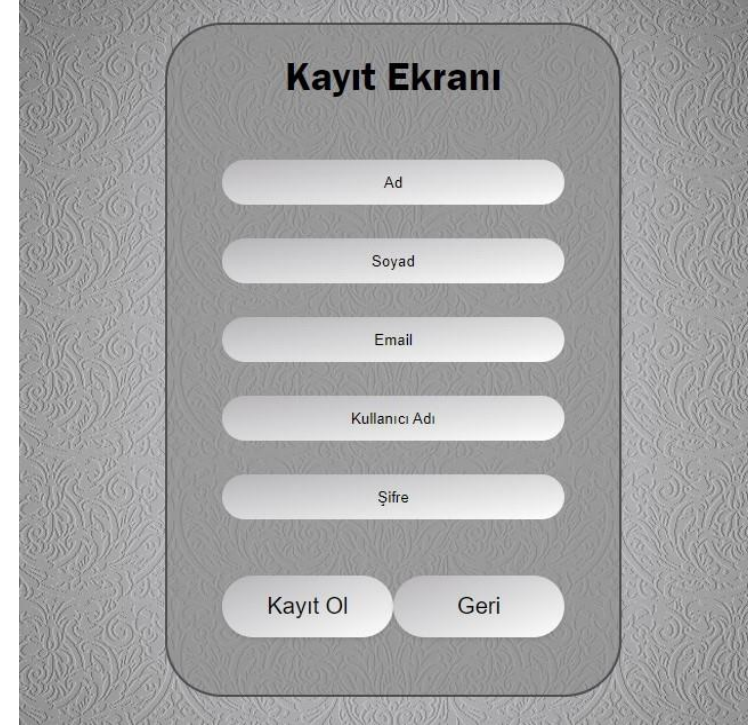
Giriş Ekranı

Kullanıcı Adı

Şifre

Giriş Kayıt

The login screen features a dark gray background with a subtle floral pattern. A central white rounded rectangle contains the title 'Giriş Ekranı' in bold black text. Below the title are two white rounded input fields for 'Kullanıcı Adı' and 'Şifre'. At the bottom, there are two white rounded buttons labeled 'Giriş' and 'Kayıt'.



Kayıt Ekranı

Ad

Soyad

Email

Kullanıcı Adı

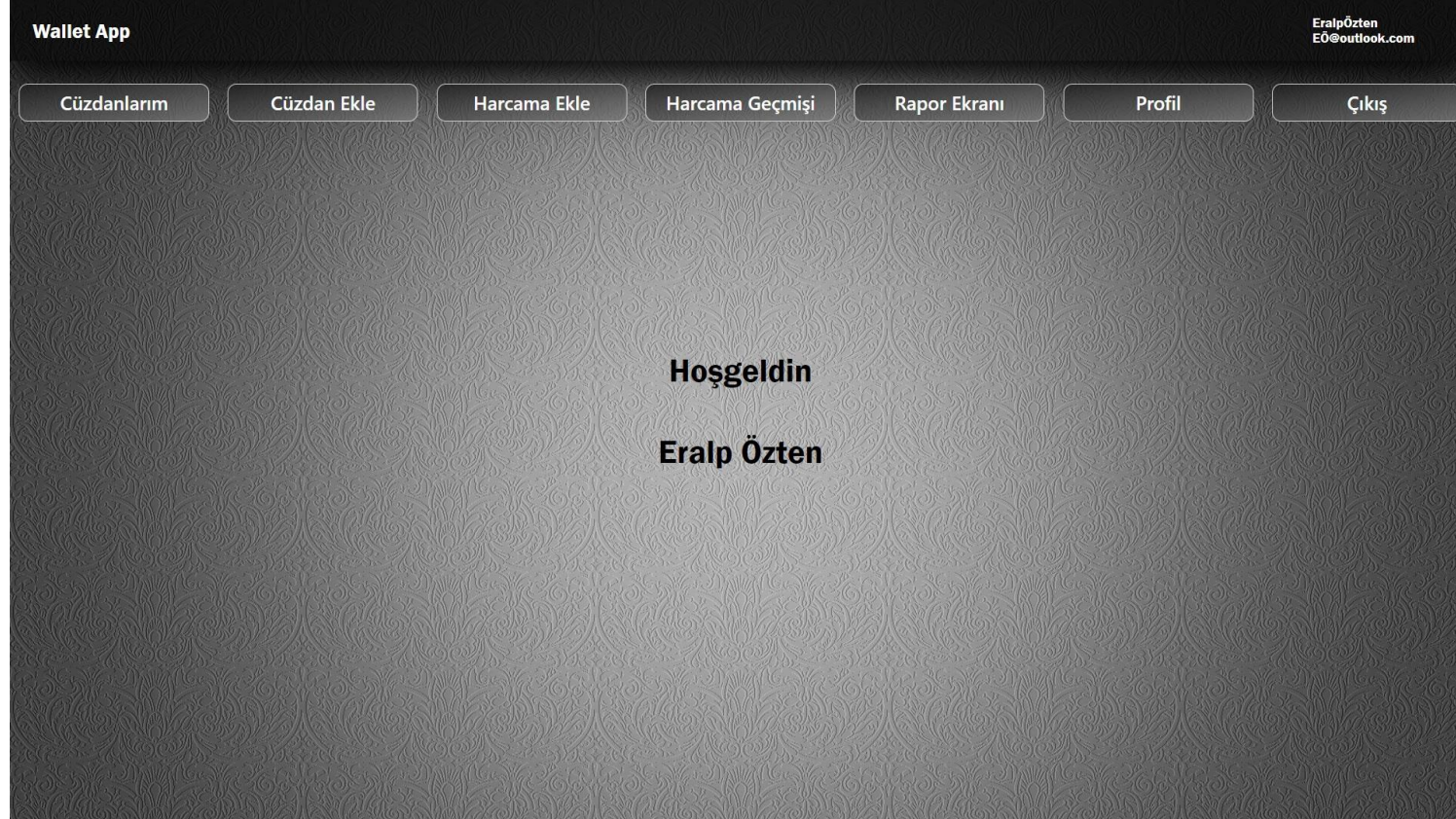
Şifre

Kayıt Ol Geri

The registration screen features a dark gray background with a subtle floral pattern. A central white rounded rectangle contains the title 'Kayıt Ekranı' in bold black text. Below the title are five white rounded input fields for 'Ad', 'Soyad', 'Email', 'Kullanıcı Adı', and 'Şifre'. At the bottom, there are two white rounded buttons labeled 'Kayıt Ol' and 'Geri'.

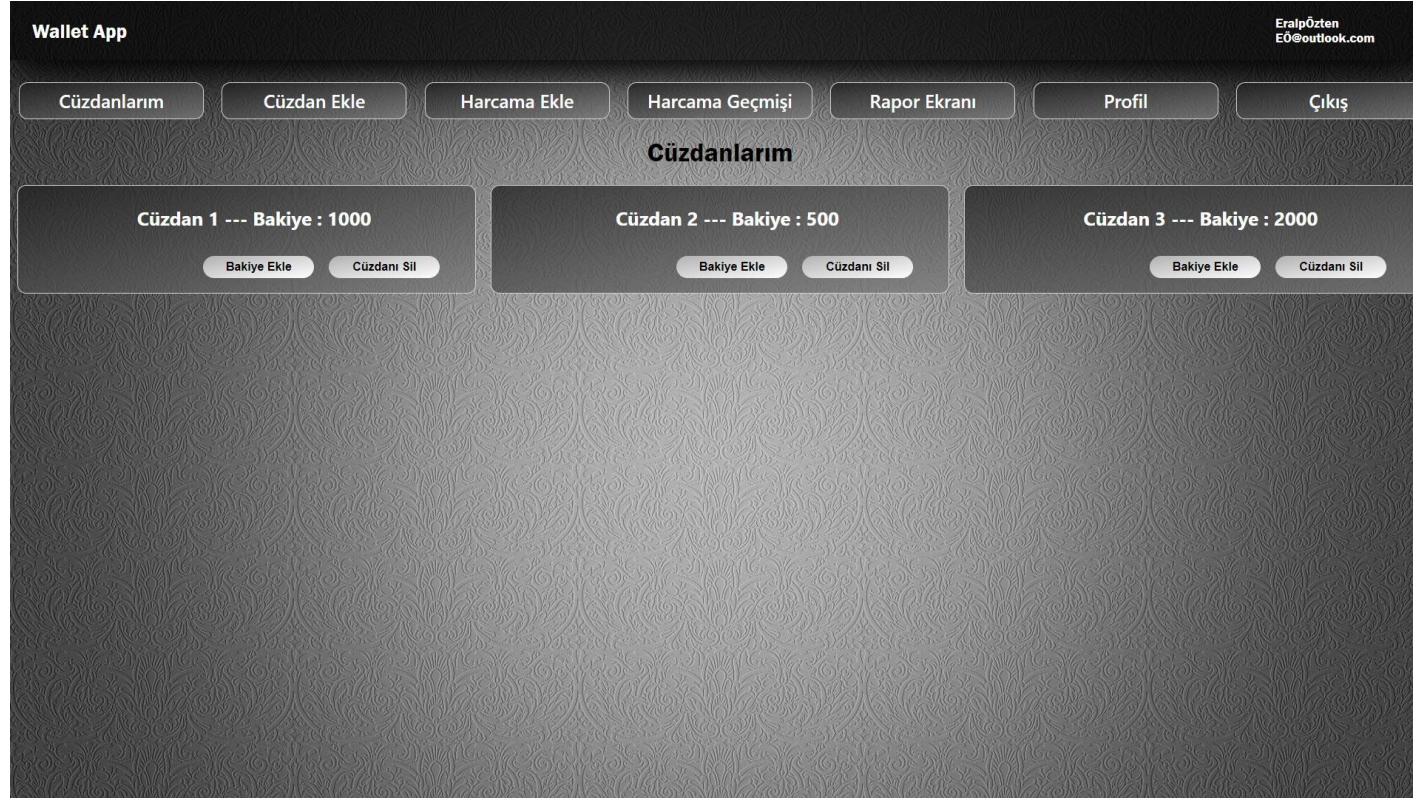
ANA EKRAN

Kullanıcı giriş yaptığında karşısına bu ekran gelir. Bu ekranda hoş geldin yazısı ve butonlar bulunur. Kullanıcı butonlar ile istediğı işleme giriş yapabilir.



CÜZDAN EKRANI

Kullanıcı bu ekranda, cüzdanlarını takip edebilir, bakiye ekleyebilir ve cüzdanı silebilir. Farklı kullanımları için birden fazla cüzdan eklenebilir.



Cüzdan Ekleme Ekranı

Kullanıcı bu ekranda, yeni cüzdan eklemesi yapabilir.

Wallet App

EralpÖzten
E0@outlook.com

Cüzdanlarım Cüzdan Ekle Harcama Ekle Harcama Geçmişi Rapor Ekranı Profil Çıkış

Yeni Cüzdan Ekle

Cüzdan Adı

Cüzdan Bakiyesi

Cüzdan Ekle

HARCAMA EKLEME EKRANI

Kullanıcı bu ekranda, eğer cüzdanlarım kısmında cüzdanı varsa yeni harcama ekleyebilir.

The screenshot shows the 'Yeni Harcama' (New Expense) screen in the 'Wallet App'. The app's title 'Wallet App' is in the top left corner, and the user's email 'EralpÖzten EÖ@outlook.com' is in the top right corner. A navigation bar at the top contains seven buttons: 'Cüzdanlarım', 'Cüzdan Ekle', 'Harcama Ekle', 'Harcama Geçmişi', 'Rapor Ekranı', 'Profil', and 'Çıkış'. The 'Harcama Ekle' button is currently selected. The main content area is titled 'Yeni Harcama' and contains a form with the following fields: 'Harcama Başlığı' (Expense Title), '...Cüzdan...' (Wallet) with a dropdown arrow, 'Miktar' (Amount), '...Kategori...' (Category) with a dropdown arrow, and a date field 'gg . aa . yyyy' with a calendar icon. At the bottom of the form is a button labeled 'Harcama Ekle'.

HARCAMA GEÇMİŞİ EKRANI

Kullanıcı bu ekranda, yaptığı harcamaları görebilir, silebilir ve filtreleyebilir.

Wallet App

EralpÖzten
EÖ@outlook.com

Cüzdanlarım

Cüzdan Ekle

Harcama Ekle

Harcama Geçmişi

Rapor Ekranı

Profil

Çıkış

Cüzdan

Yıl

Ay

Kategori

Harcama Miktar

Filtrele

...Bütün Cüzdanlar...

...Bütün Yıllar...

...Bütün Aylar...

...Tüm Kategoriler...

...Fiyat Sıralama...

Kategori : Diğer

Tarih : 2022-05-29

Araba Yıkama

Tutar : 100

Cüzdan Adı : My Wallet 1

Harcamayı Sil

Kategori : Yiyecek

Tarih : 2020-06-29

Big-Mac Menü

Tutar : 50

Cüzdan Adı : My Wallet 1

Harcamayı Sil

Kategori : Elektronik

Tarih : 2021-04-29

Ekran Kartı

Tutar : 2000

Cüzdan Adı : My Wallet 1

Harcamayı Sil

Kategori : Kişisel

Tarih : 2022-05-29

Cafe Harcamaları

Tutar : 20

Cüzdan Adı : My Wallet 1

Harcamayı Sil

Kategori : Yakıt

Tarih : 2020-06-29

18L Benzin

Tutar : 150

Cüzdan Adı : My Wallet 2

Harcamayı Sil

Kategori : Elektronik

Tarih : 2021-04-29

18L Benzin

Tutar : 350

Cüzdan Adı : My Wallet 1

Harcamayı Sil

Kategori : Elektronik

Tarih : 2021-04-29

Ekran Kartı

Tutar : 2000

Cüzdan Adı : My Wallet 1

Harcamayı Sil

2000 Tutarındaki

Ekran Kartı

Harcama Kaydı Silinecek

Devam Edilsin Mi?

Onayla

İptal

Harcama Miktarı

" My Wallet 1 "

Cüzdanına Eklensin Mi?

Evet

Hayır

RAPOR EKRANI

Kullanıcı bu ekranda, geçmiş işlemlerinin raporunu görebilir. İşlem tipi olarak giriş işlemleri seçildiğinde cüzdana yüklenen bakiyeleri, çıkış işlemleri seçildiğinde harcamalarını görür. İşlem tipi kısmı zorunludur.

Wallet App

EralpÖztem
E0@outlook.com

Cüzdanlarım

Cüzdan Ekle

Harcama Ekle

Harcama Geçmişi

Rapor Ekranı

Profil

Çıkış

Rapor Sayfası

İşlem Tipi
Giriş

Cüzdanlar
Tüm Cüzdanlar...

Kategori
Tüm Kategoriler...

Tarih Aralığı Seçin
GG-AA-YYYY GG-AA-YYYY

Raporu Göster

Girilen bilgiler dahilindeki rapor sonucu = 3500 olarak hesaplanmıştır.

Tarih : 2022-06-09
Yüklenen Miktar : 1000
Cüzdan Adı : Cüzdan 1

Tarih : 2022-06-09
Yüklenen Miktar : 500
Cüzdan Adı : Cüzdan 2

Tarih : 2022-06-09
Yüklenen Miktar : 2000
Cüzdan Adı : Cüzdan 3

Wallet App

EralpÖztem
E0@outlook.com

Cüzdanlarım

Cüzdan Ekle

Harcama Ekle

Harcama Geçmişi

Rapor Ekranı

Profil

Çıkış

Rapor Sayfası

İşlem Tipi
Çıkış

Cüzdanlar
Tüm Cüzdanlar...

Kategori
Tüm Kategoriler...

Tarih Aralığı Seçin
GG-AA-YYYY GG-AA-YYYY

Raporu Göster

Girilen bilgiler dahilindeki rapor sonucu = 2670 olarak hesaplanmıştır.

Kategori : Diğer
Tarih : 2022-05-29
Araba Yıkama
Tutar : 100
Cüzdan Adı : My Wallet 1

Kategori : Yiyecek
Tarih : 2020-06-29
Big-Mac Menü
Tutar : 50
Cüzdan Adı : My Wallet 1

Kategori : Elektronik
Tarih : 2021-04-29
Ekran Kartı
Tutar : 2000
Cüzdan Adı : My Wallet 1


Kategori : Kişisel
Tarih : 2022-05-29
Cafe Harcamaları
Tutar : 20
Cüzdan Adı : My Wallet 1

Kategori : Yakıt
Tarih : 2020-06-29
18L Benzin
Tutar : 150
Cüzdan Adı : My Wallet 2

Kategori : Elektronik
Tarih : 2021-04-29
18L Benzin
Tutar : 350
Cüzdan Adı : My Wallet 1

PROFİL EKRANI

Kullanıcı bu ekranda, profil bilgilerini görebilir, isterse bu bilgilerini güncelleyebilir.



A user profile update form with a dark gray background and rounded corners. It contains five input fields for updating personal information: Name (Eralp), Surname (Özten), Email (EÖ@outlook.com), Username (eralpozten), and Password (-Şifre-). At the bottom, there are two buttons: 'Güncelle' (Update) and 'İptal' (Cancel).

Eralp

Özten

EÖ@outlook.com

eralpozten

-Şifre-

Güncelle İptal



A user profile information screen with a dark gray background and rounded corners. It displays the user's current information: Name (Ad : Eralp), Surname (Soyad : Özten), Email (Email : EÖ@outlook.com), and Username (Kullanıcı Adı : eralpozten). At the bottom, there are two buttons: 'Profili Güncelle' (Update Profile) and 'Şifre Değiştir' (Change Password).

Bilgilerim

Ad : Eralp

Soyad : Özten

Email : EÖ@outlook.com

Kullanıcı Adı : eralpozten

Profili Güncelle Şifre Değiştir



A user password change form with a dark gray background and rounded corners. It contains three input fields: 'Eski Şifre' (Old Password), 'Yeni Şifre' (New Password), and 'Yeni Şifre' (New Password). At the bottom, there are two buttons: 'Güncelle' (Update) and 'İptal' (Cancel).

Eski Şifre :

Eski Şifre

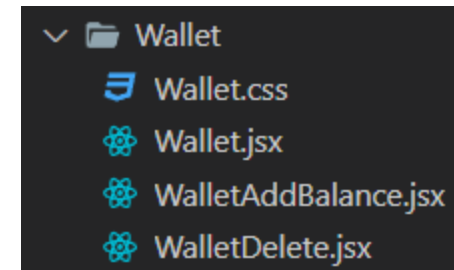
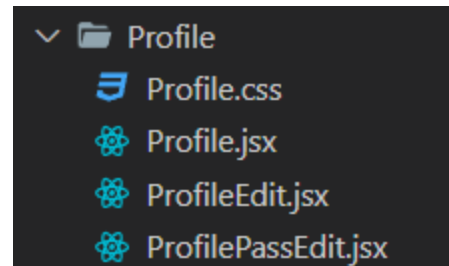
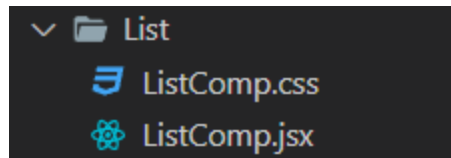
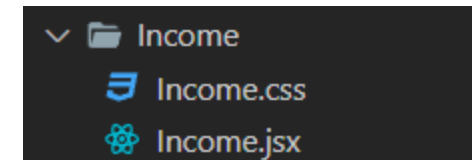
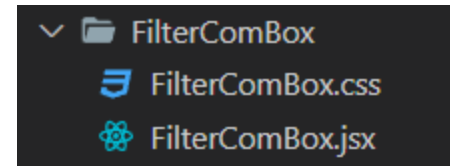
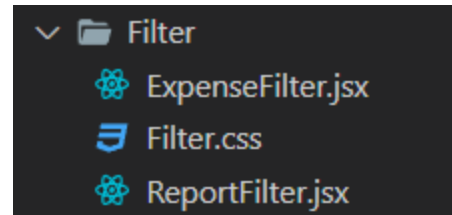
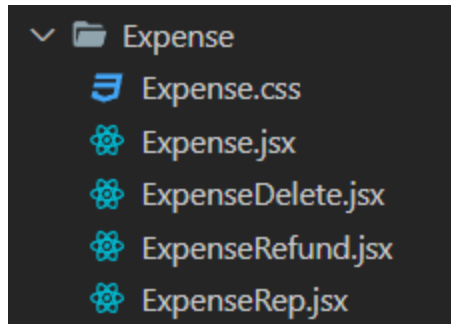
Yeni Şifre :

Yeni Şifre

Güncelle İptal

COMPONENTS

Uygulamada kullanılan componentler.



DATA, PAGES, UTILITY

Uygulamada kullanılan diğer dosyalar.

