

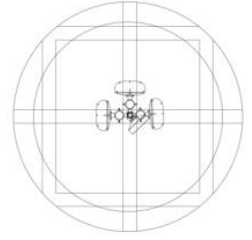

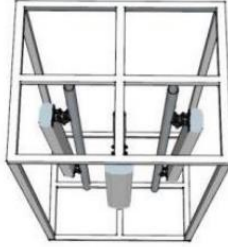
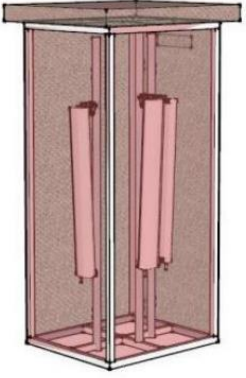
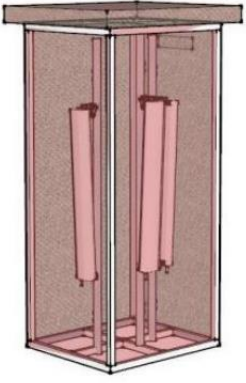


İşletmeci Adı		TÜRK TELEKOMÜNİKASYON A.Ş.	
Tesis Yeri Adı	ŞİİRT DEVLET HAST.	Operatör Site ID	SI1730
Koordinatlar	N: 37° 56' 28.70"	E: 41° 56' 15.50"	
Tesis Yeri Adresi	YENİ MAHALLE HASTANE CADDESİ, MERKEZ/ŞİİRT		
İstasyon Türü	MEVCUT SAHA	Kiraya Veren Kişi/Kurum Adı ve İletişim Bilgileri	ŞİİRT DEVLET HASTANESİ YENİ MAHALLE TERMOL MEVKİİ ŞİİRT MERKEZ
Baz İstasyonu Bilgileri			
Parsel Bilgisi (ilçe, mahalle, pafta, ada, parsel)		YENİ MAHALLE HASTANE CADDESİ ADA: 26.30.O.D/296 PARSEL: 72 MERKEZ/ŞİİRT	
Baz İstasyonu Tip:			
15m Üstü Kule ve Direkler (Arazi)		Hayır	
15m Altı Kule ve Direkler (Arazi)		Hayır	
10m Altı Kule ve Direkler (Bina Üstü)		Evet	
Kule ve Direklerin Taban Alanı (metre kare)		2,25 m² 2,25 m² 2,25 m²	
Kule ve Direklerin Yüksekliği (metre)		3 mt. 3 mt. 3 mt.	
SİTE GENEL GÖRÜNÜM			
			

## BACA VE SU DEPOSU GİZLEME ÖLÇÜLERİ:



Baca Gizleme Taban Alanı =  $1,5 \times 1,5 = 2,25\text{m}^2$

Baca Gizleme Yükseklik = **3 metre**

Baca Gizleme Taban Alanı =  $1,5 \times 1,5 = 2,25\text{m}^2$

Baca Gizleme Yükseklik = **3 metre**

Su Deposu Gizleme Taban Alanı =  $1,5 \times 1,5 = 2,25\text{m}^2$

Su Deposu Gizleme Yükseklik = **3 metre**