


Hackathon *

Guide de début de projet

Equipe: Takata
Salle: 203

Merci de suivre ce guide de démarrage à la lettre. Tout manquement suivra un malus pour la totalité de l'équipe. Bon Hackathon à vous et merci de votre participation !



Objectifs

Équipe -

- ☐ Désigner un chef d'équipe (membre qui aura surtout un rôle de porte parole)

GitHub -

Vous disposez d'un GitHub template avec **tous les requis et guidelines techniques du projet** cela sera la base de votre projet, et votre principal support de rendu !

- ☐ Créer votre repository Github d'équipe à partir de la template suivante:

<https://github.com/Hackathon-Ynov/Hackathon-Student-Template>

- ☐ M'ajouter sur votre projet dans le rôle de votre choix

Compte Github : Eric-Philippe - ericphlpp@gmail.com



Discord -

Un serveur Discord est à votre pleine disposition. Toutes les ressources et réponses à vos questions y sont trouvables. A des fins de disponibilités, pensez à poser vos questions par cette plateforme plutôt que d'attendre qu'un intervenant vous approche !

- ☐ Merci de rejoindre le Discord officiel et compléter l'onboarding:

<https://discord.gg/v5HAFu8WaQ>

- ☐ Prendre le temps de lire et consulter TOUS les canaux avant de poser des questions qui auraient déjà des réponses !



YLab -

YLab est une plateforme faite sur mesure pour l'évènement qui vous permet de gérer une économie d'équipe afin d'obtenir du matériel et des avantages tout au long de l'évènement !

- ☐ Accéder au shop officiel de l'évènement YLab !

<https://ylab.algohive.dev/login> { email: "takata@ynov.com", password: "HackathonTeamA" }

Pensez à changer le mail dans "mon compte" afin de recevoir des notifications !


C'est un compte commun par équipe !

Hackathon *

Guide de début de projet

Equipe: Teslow
Salle: 203

Merci de suivre ce guide de démarrage à la lettre. Tout manquement suivra un malus pour la totalité de l'équipe. Bon Hackathon à vous et merci de votre participation !



Objectifs

Équipe -

- ☐ Désigner un chef d'équipe (membre qui aura surtout un rôle de porte parole)

GitHub -

Vous disposez d'un GitHub template avec **tous les requis et guidelines techniques du projet** cela sera la base de votre projet, et votre principal support de rendu !

- ☐ Créer votre repository Github d'équipe à partir de la template suivante:

<https://github.com/Hackathon-Ynov/Hackathon-Student-Template>

- ☐ M'ajouter sur votre projet dans le rôle de votre choix

Compte Github : Eric-Philippe - ericphlpp@gmail.com



Discord -

Un serveur Discord est à votre pleine disposition. Toutes les ressources et réponses à vos questions y sont trouvables. A des fins de disponibilités, pensez à poser vos questions par cette plateforme plutôt que d'attendre qu'un intervenant vous approche !

- ☐ Merci de rejoindre le Discord officiel et compléter l'onboarding:

<https://discord.gg/v5HAFu8WaQ>

- ☐ Prendre le temps de lire et consulter TOUS les canaux avant de poser des questions qui auraient déjà des réponses !



YLab -

YLab est une plateforme faite sur mesure pour l'évènement qui vous permet de gérer une économie d'équipe afin d'obtenir du matériel et des avantages tout au long de l'évènement !

- ☐ Accéder au shop officiel de l'évènement YLab !

<https://ylab.algohive.dev/login> { email: "teslow@ynov.com", password: "HackathonTeamB" }

Pensez à changer le mail dans "mon compte" afin de recevoir des notifications !


C'est un compte commun par équipe !

Hackathon *

Guide de début de projet

Equipe: Samsul
Salle: 206

Merci de suivre ce guide de démarrage à la lettre. Tout manquement suivra un malus pour la totalité de l'équipe. Bon Hackathon à vous et merci de votre participation !



Objectifs

Équipe -

- ☐ Désigner un chef d'équipe (membre qui aura surtout un rôle de porte parole)

GitHub -

Vous disposez d'un GitHub template avec **tous les requis et guidelines techniques du projet** cela sera la base de votre projet, et votre principal support de rendu !

- ☐ Créer votre repository Github d'équipe à partir de la template suivante:

<https://github.com/Hackathon-Ynov/Hackathon-Student-Template>

- ☐ M'ajouter sur votre projet dans le rôle de votre choix

Compte Github : Eric-Philippe - ericphlpp@gmail.com



Discord -

Un serveur Discord est à votre pleine disposition. Toutes les ressources et réponses à vos questions y sont trouvables. A des fins de disponibilités, pensez à poser vos questions par cette plateforme plutôt que d'attendre qu'un intervenant vous approche !

- ☐ Merci de rejoindre le Discord officiel et compléter l'onboarding:

<https://discord.gg/v5HAFu8WaQ>

- ☐ Prendre le temps de lire et consulter TOUS les canaux avant de poser des questions qui auraient déjà des réponses !



YLab -

YLab est une plateforme faite sur mesure pour l'évènement qui vous permet de gérer une économie d'équipe afin d'obtenir du matériel et des avantages tout au long de l'évènement !

- ☐ Accéder au shop officiel de l'évènement YLab !

<https://ylab.algohive.dev/login> { email: "samsul@ynov.com", password: "HackathonTeamC" }

Pensez à changer le mail dans "mon compte" afin de recevoir des notifications !


C'est un compte commun par équipe !

Hackathon *

Guide de début de projet

Equipe: Domotrap
Salle: 207

Merci de suivre ce guide de démarrage à la lettre. Tout manquement suivra un malus pour la totalité de l'équipe. Bon Hackathon à vous et merci de votre participation !



Objectifs

Équipe -

- ☐ Désigner un chef d'équipe (membre qui aura surtout un rôle de porte parole)

GitHub -

Vous disposez d'un GitHub template avec **tous les requis et guidelines techniques du projet** cela sera la base de votre projet, et votre principal support de rendu !

- ☐ Créer votre repository Github d'équipe à partir de la template suivante:

<https://github.com/Hackathon-Ynov/Hackathon-Student-Template>

- ☐ M'ajouter sur votre projet dans le rôle de votre choix

Compte Github : Eric-Philippe - ericphlpp@gmail.com



Discord -

Un serveur Discord est à votre pleine disposition. Toutes les ressources et réponses à vos questions y sont trouvables. A des fins de disponibilités, pensez à poser vos questions par cette plateforme plutôt que d'attendre qu'un intervenant vous approche !

- ☐ Merci de rejoindre le Discord officiel et compléter l'onboarding:

<https://discord.gg/v5HAFu8WaQ>

- ☐ Prendre le temps de lire et consulter TOUS les canaux avant de poser des questions qui auraient déjà des réponses !



YLab -

YLab est une plateforme faite sur mesure pour l'évènement qui vous permet de gérer une économie d'équipe afin d'obtenir du matériel et des avantages tout au long de l'évènement !

- ☐ Accéder au shop officiel de l'évènement YLab !

<https://ylab.algohive.dev/login> { email: "domotrap@ynov.com", password: "HackathonTeamD" }

Pensez à changer le mail dans "mon compte" afin de recevoir des notifications !


C'est un compte commun par équipe !

Hackathon *

Guide de début de projet

Equipe: Lagitech
Salle: 205

Merci de suivre ce guide de démarrage à la lettre. Tout manquement suivra un malus pour la totalité de l'équipe. Bon Hackathon à vous et merci de votre participation !



Objectifs

Équipe -

- ☐ Désigner un chef d'équipe (membre qui aura surtout un rôle de porte parole)

GitHub -

Vous disposez d'un GitHub template avec **tous les requis et guidelines techniques du projet** cela sera la base de votre projet, et votre principal support de rendu !

- ☐ Créer votre repository Github d'équipe à partir de la template suivante:

<https://github.com/Hackathon-Ynov/Hackathon-Student-Template>

- ☐ M'ajouter sur votre projet dans le rôle de votre choix

Compte Github : Eric-Philippe - ericphlpp@gmail.com



Discord -

Un serveur Discord est à votre pleine disposition. Toutes les ressources et réponses à vos questions y sont trouvables. A des fins de disponibilités, pensez à poser vos questions par cette plateforme plutôt que d'attendre qu'un intervenant vous approche !

- ☐ Merci de rejoindre le Discord officiel et compléter l'onboarding:

<https://discord.gg/v5HAFu8WaQ>

- ☐ Prendre le temps de lire et consulter TOUS les canaux avant de poser des questions qui auraient déjà des réponses !



YLab -

YLab est une plateforme faite sur mesure pour l'évènement qui vous permet de gérer une économie d'équipe afin d'obtenir du matériel et des avantages tout au long de l'évènement !

- ☐ Accéder au shop officiel de l'évènement YLab !

<https://ylab.algohive.dev/login> { email: "lagitech@ynov.com", password: "HackathonTeamE" }

Pensez à changer le mail dans "mon compte" afin de recevoir des notifications !


C'est un compte commun par équipe !

Hackathon *

Guide de début de projet

Equipe: WiFail
Salle: 208

Merci de suivre ce guide de démarrage à la lettre. Tout manquement suivra un malus pour la totalité de l'équipe. Bon Hackathon à vous et merci de votre participation !



Objectifs

Équipe -

- ☐ Désigner un chef d'équipe (membre qui aura surtout un rôle de porte parole)

GitHub -

Vous disposez d'un GitHub template avec **tous les requis et guidelines techniques du projet** cela sera la base de votre projet, et votre principal support de rendu !

- ☐ Créer votre repository Github d'équipe à partir de la template suivante:

<https://github.com/Hackathon-Ynov/Hackathon-Student-Template>

- ☐ M'ajouter sur votre projet dans le rôle de votre choix

Compte Github : Eric-Philippe - ericphlpp@gmail.com



Discord -

Un serveur Discord est à votre pleine disposition. Toutes les ressources et réponses à vos questions y sont trouvables. A des fins de disponibilités, pensez à poser vos questions par cette plateforme plutôt que d'attendre qu'un intervenant vous approche !

- ☐ Merci de rejoindre le Discord officiel et compléter l'onboarding:

<https://discord.gg/v5HAFu8WaQ>

- ☐ Prendre le temps de lire et consulter TOUS les canaux avant de poser des questions qui auraient déjà des réponses !



YLab -

YLab est une plateforme faite sur mesure pour l'évènement qui vous permet de gérer une économie d'équipe afin d'obtenir du matériel et des avantages tout au long de l'évènement !

- ☐ Accéder au shop officiel de l'évènement YLab !

<https://ylab.algohive.dev/login> { email: "wifail@ynov.com", password: "HackathonTeamF" }

Pensez à changer le mail dans "mon compte" afin de recevoir des notifications !


C'est un compte commun par équipe !

Hackathon *

Guide de début de projet

Equipe: Crashitecture
Salle: 208

Merci de suivre ce guide de démarrage à la lettre. Tout manquement suivra un malus pour la totalité de l'équipe. Bon Hackathon à vous et merci de votre participation !



Objectifs

Équipe -

- ☐ Désigner un chef d'équipe (membre qui aura surtout un rôle de porte parole)

GitHub -

Vous disposez d'un GitHub template avec **tous les requis et guidelines techniques du projet** cela sera la base de votre projet, et votre principal support de rendu !

- ☐ Créer votre repository Github d'équipe à partir de la template suivante:

<https://github.com/Hackathon-Ynov/Hackathon-Student-Template>

- ☐ M'ajouter sur votre projet dans le rôle de votre choix

Compte Github : Eric-Philippe - ericphlpp@gmail.com



Discord -

Un serveur Discord est à votre pleine disposition. Toutes les ressources et réponses à vos questions y sont trouvables. A des fins de disponibilités, pensez à poser vos questions par cette plateforme plutôt que d'attendre qu'un intervenant vous approche !

- ☐ Merci de rejoindre le Discord officiel et compléter l'onboarding:

<https://discord.gg/v5HAFu8WaQ>

- ☐ Prendre le temps de lire et consulter TOUS les canaux avant de poser des questions qui auraient déjà des réponses !



YLab -

YLab est une plateforme faite sur mesure pour l'évènement qui vous permet de gérer une économie d'équipe afin d'obtenir du matériel et des avantages tout au long de l'évènement !

- ☐ Accéder au shop officiel de l'évènement YLab !

<https://ylab.algohive.dev/login> { email: "crashitecture@ynov.com", password: "HackathonTeamG" }

Pensez à changer le mail dans "mon compte" afin de recevoir des notifications !


C'est un compte commun par équipe !

Hackathon *

Guide de début de projet

Equipe: 404Infra
Salle: 207

Merci de suivre ce guide de démarrage à la lettre. Tout manquement suivra un malus pour la totalité de l'équipe. Bon Hackathon à vous et merci de votre participation !



Objectifs

Équipe -

- ☐ Désigner un chef d'équipe (membre qui aura surtout un rôle de porte parole)

GitHub -

Vous disposez d'un GitHub template avec **tous les requis et guidelines techniques du projet** cela sera la base de votre projet, et votre principal support de rendu !

- ☐ Créer votre repository Github d'équipe à partir de la template suivante:

<https://github.com/Hackathon-Ynov/Hackathon-Student-Template>

- ☐ M'ajouter sur votre projet dans le rôle de votre choix

Compte Github : Eric-Philippe - ericphlpp@gmail.com



Discord -

Un serveur Discord est à votre pleine disposition. Toutes les ressources et réponses à vos questions y sont trouvables. A des fins de disponibilités, pensez à poser vos questions par cette plateforme plutôt que d'attendre qu'un intervenant vous approche !

- ☐ Merci de rejoindre le Discord officiel et compléter l'onboarding:

<https://discord.gg/v5HAFu8WaQ>

- ☐ Prendre le temps de lire et consulter TOUS les canaux avant de poser des questions qui auraient déjà des réponses !



YLab -

YLab est une plateforme faite sur mesure pour l'évènement qui vous permet de gérer une économie d'équipe afin d'obtenir du matériel et des avantages tout au long de l'évènement !

- ☐ Accéder au shop officiel de l'évènement YLab !

<https://ylab.algohive.dev/login> { email: "404infra@ynov.com", password: "HackathonTeamH" }

Pensez à changer le mail dans "mon compte" afin de recevoir des notifications !


C'est un compte commun par équipe !

Hackathon *

Guide de début de projet

Equipe: CapGéminimum
Salle: 203

Merci de suivre ce guide de démarrage à la lettre. Tout manquement suivra un malus pour la totalité de l'équipe. Bon Hackathon à vous et merci de votre participation !



Objectifs

Équipe -

- ☐ Désigner un chef d'équipe (membre qui aura surtout un rôle de porte parole)

GitHub -

Vous disposez d'un GitHub template avec **tous les requis et guidelines techniques du projet** cela sera la base de votre projet, et votre principal support de rendu !

- ☐ Créer votre repository Github d'équipe à partir de la template suivante:

<https://github.com/Hackathon-Ynov/Hackathon-Student-Template>

- ☐ M'ajouter sur votre projet dans le rôle de votre choix

Compte Github : Eric-Philippe - ericphlpp@gmail.com



Discord -

Un serveur Discord est à votre pleine disposition. Toutes les ressources et réponses à vos questions y sont trouvables. A des fins de disponibilités, pensez à poser vos questions par cette plateforme plutôt que d'attendre qu'un intervenant vous approche !

- ☐ Merci de rejoindre le Discord officiel et compléter l'onboarding:

<https://discord.gg/v5HAFu8WaQ>

- ☐ Prendre le temps de lire et consulter TOUS les canaux avant de poser des questions qui auraient déjà des réponses !



YLab -

YLab est une plateforme faite sur mesure pour l'évènement qui vous permet de gérer une économie d'équipe afin d'obtenir du matériel et des avantages tout au long de l'évènement !

- ☐ Accéder au shop officiel de l'évènement YLab !

<https://ylab.algohive.dev/login> { email: "cap.geminimum@ynov.com", password: "HackathonTeam!" }

Pensez à changer le mail dans "mon compte" afin de recevoir des notifications !


C'est un compte commun par équipe !

Hackathon *

Guide de début de projet

Equipe: Pythagore
Salle: 205

Merci de suivre ce guide de démarrage à la lettre. Tout manquement suivra un malus pour la totalité de l'équipe. Bon Hackathon à vous et merci de votre participation !



Objectifs

Équipe -

- ☐ Désigner un chef d'équipe (membre qui aura surtout un rôle de porte parole)

GitHub -

Vous disposez d'un GitHub template avec **tous les requis et guidelines techniques du projet** cela sera la base de votre projet, et votre principal support de rendu !

- ☐ Créer votre repository Github d'équipe à partir de la template suivante:

<https://github.com/Hackathon-Ynov/Hackathon-Student-Template>

- ☐ M'ajouter sur votre projet dans le rôle de votre choix

Compte Github : Eric-Philippe - ericphlpp@gmail.com



Discord -

Un serveur Discord est à votre pleine disposition. Toutes les ressources et réponses à vos questions y sont trouvables. A des fins de disponibilités, pensez à poser vos questions par cette plateforme plutôt que d'attendre qu'un intervenant vous approche !

- ☐ Merci de rejoindre le Discord officiel et compléter l'onboarding:

<https://discord.gg/v5HAFu8WaQ>

- ☐ Prendre le temps de lire et consulter TOUS les canaux avant de poser des questions qui auraient déjà des réponses !



YLab -

YLab est une plateforme faite sur mesure pour l'évènement qui vous permet de gérer une économie d'équipe afin d'obtenir du matériel et des avantages tout au long de l'évènement !

- ☐ Accéder au shop officiel de l'évènement YLab !

<https://ylab.algohive.dev/login> { email: "pythagore@ynov.com", password: "HackathonTeamJ" }

Pensez à changer le mail dans "mon compte" afin de recevoir des notifications !


C'est un compte commun par équipe !

Hackathon *

Guide de début de projet

Equipe: ByteMe
Salle: 204

Merci de suivre ce guide de démarrage à la lettre. Tout manquement suivra un malus pour la totalité de l'équipe. Bon Hackathon à vous et merci de votre participation !



Objectifs

Équipe -

- ☐ Désigner un chef d'équipe (membre qui aura surtout un rôle de porte parole)

GitHub -

Vous disposez d'un GitHub template avec **tous les requis et guidelines techniques du projet** cela sera la base de votre projet, et votre principal support de rendu !

- ☐ Créer votre repository Github d'équipe à partir de la template suivante:

<https://github.com/Hackathon-Ynov/Hackathon-Student-Template>

- ☐ M'ajouter sur votre projet dans le rôle de votre choix

Compte Github : Eric-Philippe - ericphlpp@gmail.com



Discord -

Un serveur Discord est à votre pleine disposition. Toutes les ressources et réponses à vos questions y sont trouvables. A des fins de disponibilités, pensez à poser vos questions par cette plateforme plutôt que d'attendre qu'un intervenant vous approche !

- ☐ Merci de rejoindre le Discord officiel et compléter l'onboarding:

<https://discord.gg/v5HAFu8WaQ>

- ☐ Prendre le temps de lire et consulter TOUS les canaux avant de poser des questions qui auraient déjà des réponses !



YLab -

YLab est une plateforme faite sur mesure pour l'évènement qui vous permet de gérer une économie d'équipe afin d'obtenir du matériel et des avantages tout au long de l'évènement !

- ☐ Accéder au shop officiel de l'évènement YLab !

<https://ylab.algohive.dev/login> { email: "byteme@ynov.com", password: "HackathonTeamK" }

Pensez à changer le mail dans "mon compte" afin de recevoir des notifications !


C'est un compte commun par équipe !

Hackathon *

Guide de début de projet

Equipe: SuperSteria
Salle: 206

Merci de suivre ce guide de démarrage à la lettre. Tout manquement suivra un malus pour la totalité de l'équipe. Bon Hackathon à vous et merci de votre participation !



Objectifs

Équipe -

- ☐ Désigner un chef d'équipe (membre qui aura surtout un rôle de porte parole)

GitHub -

Vous disposez d'un GitHub template avec **tous les requis et guidelines techniques du projet** cela sera la base de votre projet, et votre principal support de rendu !

- ☐ Créer votre repository Github d'équipe à partir de la template suivante:

<https://github.com/Hackathon-Ynov/Hackathon-Student-Template>

- ☐ M'ajouter sur votre projet dans le rôle de votre choix

Compte Github : Eric-Philippe - ericphilpp@gmail.com



Discord -

Un serveur Discord est à votre pleine disposition. Toutes les ressources et réponses à vos questions y sont trouvables. A des fins de disponibilités, pensez à poser vos questions par cette plateforme plutôt que d'attendre qu'un intervenant vous approche !

- ☐ Merci de rejoindre le Discord officiel et compléter l'onboarding:

<https://discord.gg/v5HAFu8WaQ>

- ☐ Prendre le temps de lire et consulter TOUS les canaux avant de poser des questions qui auraient déjà des réponses !



YLab -

YLab est une plateforme faite sur mesure pour l'évènement qui vous permet de gérer une économie d'équipe afin d'obtenir du matériel et des avantages tout au long de l'évènement !

- ☐ Accéder au shop officiel de l'évènement YLab !

<https://ylab.algohive.dev/login> { email: "super.steria@ynov.com", password: "HackathonTeamL" }

Pensez à changer le mail dans "mon compte" afin de recevoir des notifications !


C'est un compte commun par équipe !

Hackathon *

Guide de début de projet

Equipe: SpaceBus
Salle: 204

Merci de suivre ce guide de démarrage à la lettre. Tout manquement suivra un malus pour la totalité de l'équipe. Bon Hackathon à vous et merci de votre participation !



Objectifs

Équipe -

- ☐ Désigner un chef d'équipe (membre qui aura surtout un rôle de porte parole)

GitHub -

Vous disposez d'un GitHub template avec **tous les requis et guidelines techniques du projet** cela sera la base de votre projet, et votre principal support de rendu !

- ☐ Créer votre repository Github d'équipe à partir de la template suivante:

<https://github.com/Hackathon-Ynov/Hackathon-Student-Template>

- ☐ M'ajouter sur votre projet dans le rôle de votre choix

Compte Github : Eric-Philippe - ericphlpp@gmail.com



Discord -

Un serveur Discord est à votre pleine disposition. Toutes les ressources et réponses à vos questions y sont trouvables. A des fins de disponibilités, pensez à poser vos questions par cette plateforme plutôt que d'attendre qu'un intervenant vous approche !

- ☐ Merci de rejoindre le Discord officiel et compléter l'onboarding:

<https://discord.gg/v5HAFu8WaQ>

- ☐ Prendre le temps de lire et consulter TOUS les canaux avant de poser des questions qui auraient déjà des réponses !



YLab -

YLab est une plateforme faite sur mesure pour l'évènement qui vous permet de gérer une économie d'équipe afin d'obtenir du matériel et des avantages tout au long de l'évènement !

- ☐ Accéder au shop officiel de l'évènement YLab !

<https://ylab.algohive.dev/login> { email: "space.bus@ynov.com", password: "HackathonTeamM" }

Pensez à changer le mail dans "mon compte" afin de recevoir des notifications !


C'est un compte commun par équipe !

Hackathon *

Guide de début de projet

Equipe: Inof Camping
Salle: 206

Merci de suivre ce guide de démarrage à la lettre. Tout manquement suivra un malus pour la totalité de l'équipe. Bon Hackathon à vous et merci de votre participation !



Objectifs

Équipe -

- ☐ Désigner un chef d'équipe (membre qui aura surtout un rôle de porte parole)

GitHub -

Vous disposez d'un GitHub template avec **tous les requis et guidelines techniques du projet** cela sera la base de votre projet, et votre principal support de rendu !

- ☐ Créer votre repository Github d'équipe à partir de la template suivante:

<https://github.com/Hackathon-Ynov/Hackathon-Student-Template>

- ☐ M'ajouter sur votre projet dans le rôle de votre choix

Compte Github : Eric-Philippe - ericphlpp@gmail.com



Discord -

Un serveur Discord est à votre pleine disposition. Toutes les ressources et réponses à vos questions y sont trouvables. A des fins de disponibilités, pensez à poser vos questions par cette plateforme plutôt que d'attendre qu'un intervenant vous approche !

- ☐ Merci de rejoindre le Discord officiel et compléter l'onboarding:

<https://discord.gg/v5HAFu8WaQ>

- ☐ Prendre le temps de lire et consulter TOUS les canaux avant de poser des questions qui auraient déjà des réponses !



YLab -

YLab est une plateforme faite sur mesure pour l'évènement qui vous permet de gérer une économie d'équipe afin d'obtenir du matériel et des avantages tout au long de l'évènement !

- ☐ Accéder au shop officiel de l'évènement YLab !

<https://ylab.algohive.dev/login> { email: "inof.camping@ynov.com", password: "HackathonTeamN" }

Pensez à changer le mail dans "mon compte" afin de recevoir des notifications !

C'est un compte commun par équipe !