

Manual de Usuario - Generador de Contraseñas Profesional v1.0

Introducción

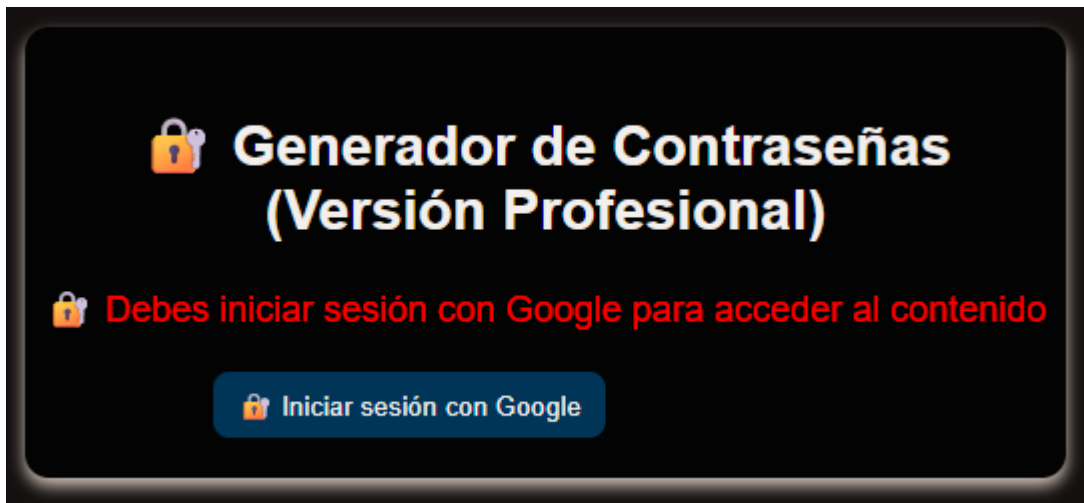
Este manual tiene como objetivo guiar al usuario en el uso correcto de la aplicación web 'Generador de Contraseñas Profesional'. La herramienta está diseñada para generar y gestionar contraseñas de forma segura, con autenticación vía Google, almacenamiento cifrado y acceso mediante membresía.

Requisitos previos

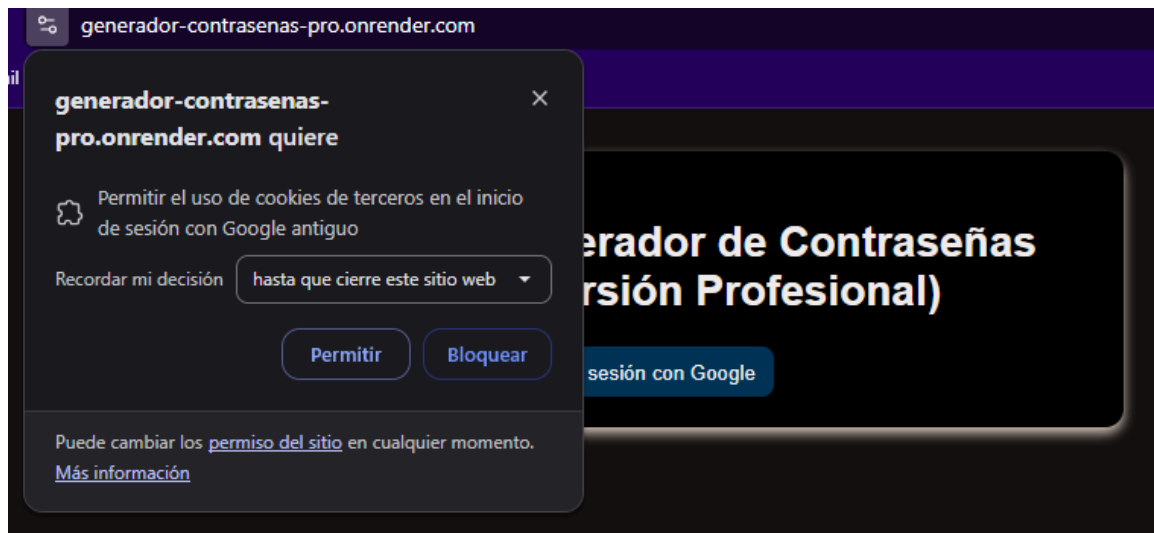
- Tener una cuenta de Google activa.
- Aceptar los permisos de autenticación de Google.
- Tener acceso al enlace de la aplicación web.
- Acceso a correo electrónico para recibir el código de activación.
- Haber adquirido una membresía válida (mensual o anual) mediante PayU.

Acceso a la plataforma

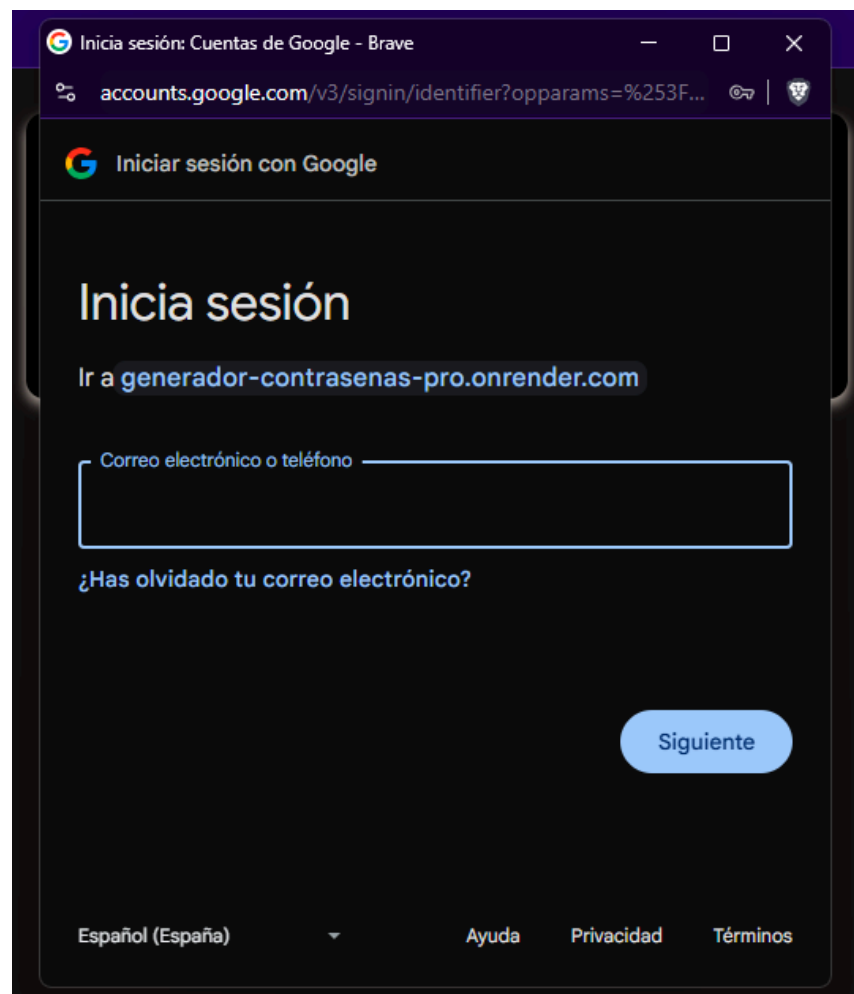
Para acceder a la aplicación debes iniciar sesión con tu cuenta de Google. Luego, recibirás un correo electrónico de bienvenida con un mensaje de invitación y un plazo de 7 días para adquirir la membresía.



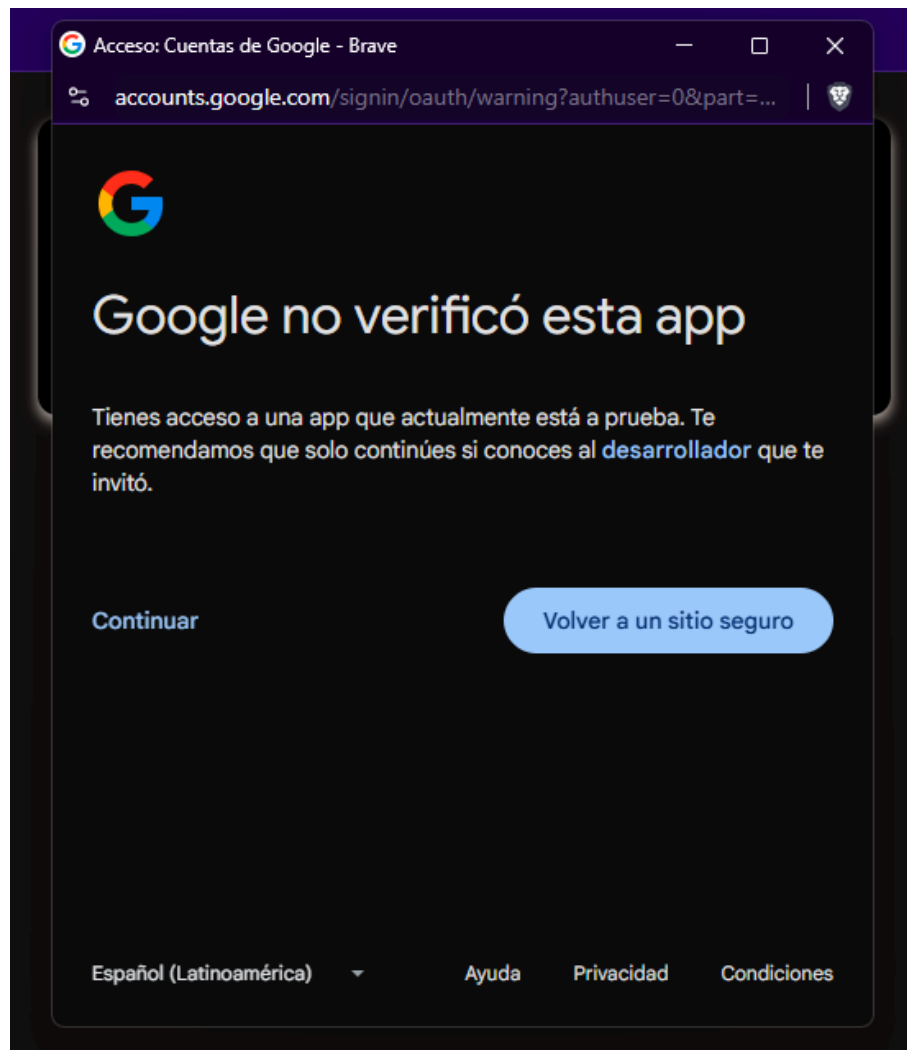
1. Al iniciar, debe aparecer esta presentación en la pantalla.



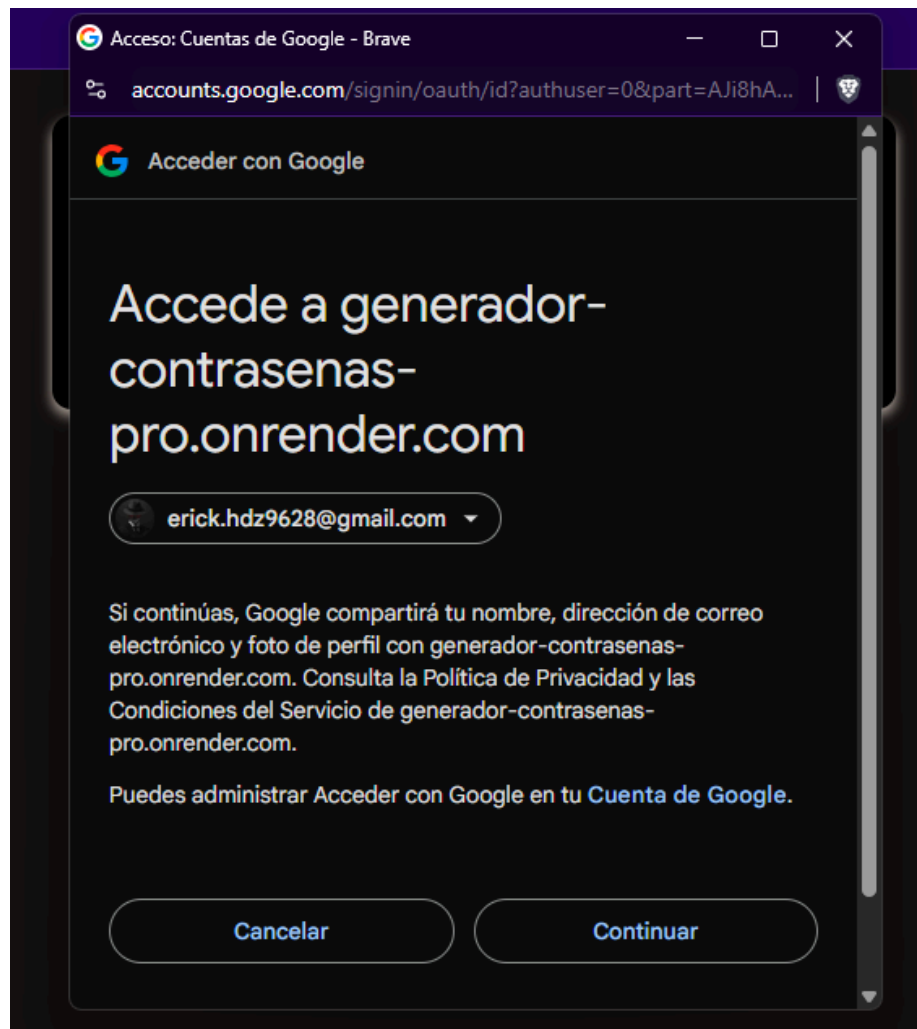
2. Te pedirá permisos de cookies, permítelos para guardar la sesión.



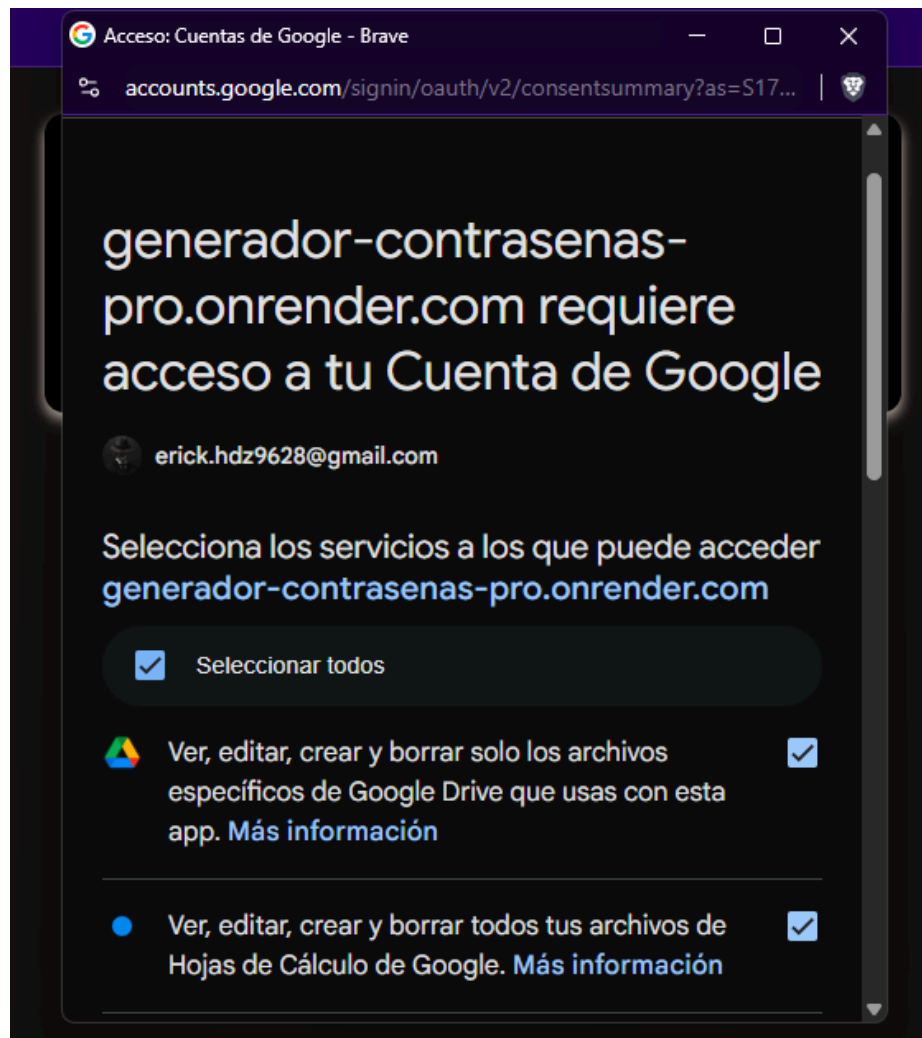
3. Ingresa tu cuenta personal o la cuenta que vayas a utilizar en la aplicación.



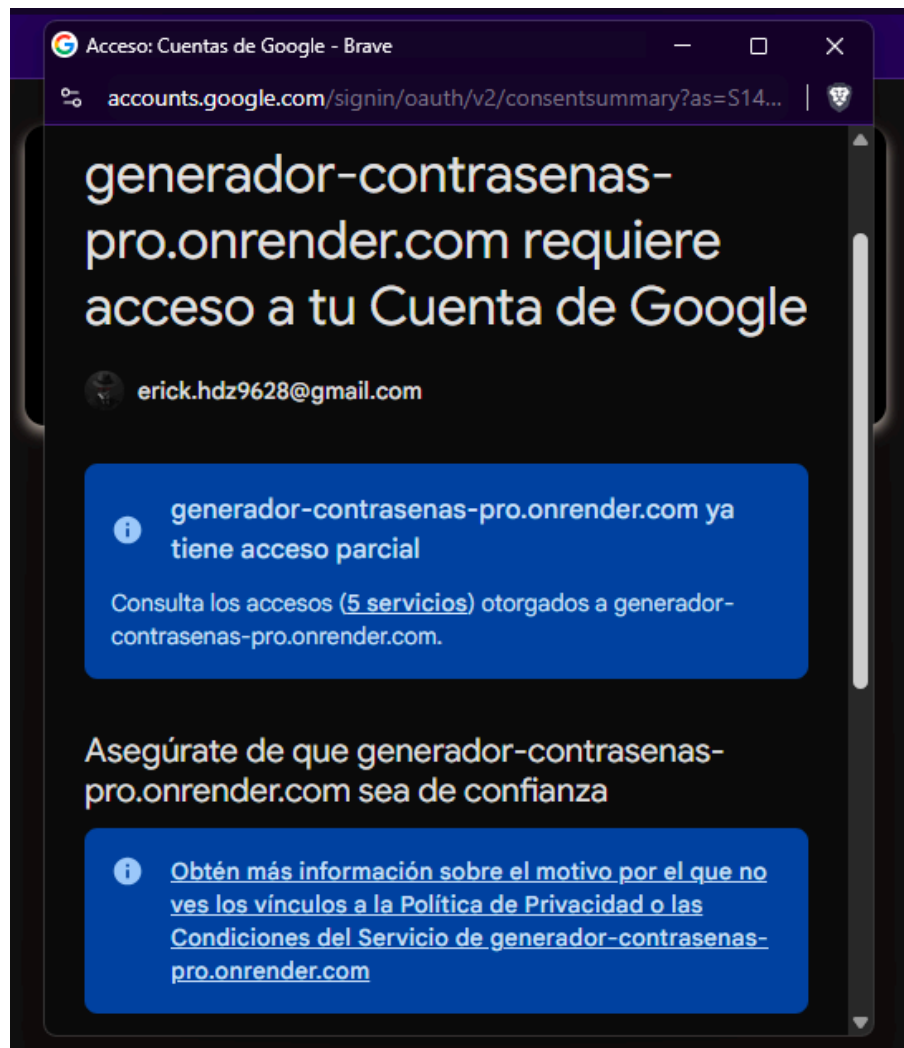
4. Presionar en continuar para seguir con el proceso de ingreso. (como esta aplicación web no tiene aún certificados de desarrollador verificado, entonces es una aplicación desconocida para google)



5. Proceder con continuar para crear el acceso a la base de datos de nuestra aplicación para saber de tú acceso.



6. Seleccionamos todos y damos acceso a google drive para enlazar la cuenta con la nube y manipular la hoja de cálculo. (esto puede aparecer solo cuando cerramos e iniciamos sesión nuevamente)



7. Seleccionamos en continuar al final de la página y damos acceso a google para enlazar la cuenta con la nube y manipular la hoja de cálculo. (esto puede aparecer solo cuando cerramos e iniciamos sesión nuevamente)






8. Una vez estas dentro y validada tu cuenta, este será el menú principal de la aplicación, aquí ya puedes navegar por 7 días de prueba y adquirir una membresía desde los enlaces que se enviar al correo. (También puede adquirirlo en la página web oficial de [ERICK-SAT](#))

Bienvenidx a Generador PRO

Hola, Erick Hernandez,

Gracias por tu interés en fortalecer tu seguridad digital. **Generador PRO** es una herramienta diseñada especialmente para quienes desean mantener contraseñas únicas, robustas y seguras en un entorno digital cada vez más vulnerable.

¿Por qué usar Generador PRO?

-  Crea contraseñas aleatorias de nivel bancario.
-  Evita usar la misma contraseña en múltiples servicios.
-  Aumenta la seguridad de tus cuentas personales o empresariales.

Planes disponibles


Mensual: Ideal si solo necesitas protección temporal o estás probando el servicio.

Anual: Perfecto si ya confías en nuestro sistema y deseas seguridad continua con acceso completo a las funciones premium.

9. En tu correo debes tener un mensaje como este (revisa spam si no lo tienes en la sección principal), aquí podrás ver y adquirir la membresía oficial por un mes o un año.

Compra de membresía

Puedes adquirir la membresía mensual o anual mediante la pasarela de pagos PayU. Una vez finalizado el pago, recibirás un correo con el código único de activación de tu membresía.

 **Realiza tu pago ahora**

Escoge el plan que más se ajuste a ti y realiza el pago seguro con PayU:

Selecciona un plan y realiza el pago seguro con PayU:



Pagar Mensual


Pagar Anual

Si tienes dudas o necesitas soporte, responde a este correo. Estamos aquí para ayudarte.

Este correo fue generado automáticamente por Generador PRO. Por favor, no lo reenvíes.

10. Aquí en estos enlaces podrás comprar una membresía oficial y pagarla con PayU (Solo se puede adquirir una membresía hasta que termine el tiempo del servicio)

 Paga seguro con

ES / EN / PT

1 Tus datos

Nombre completo *

Correo electrónico *

Continuar →

Resumen de la compra

Referencia: Erc710261c - 4

Descripción: Suscripción básica gen-contraseñas-pro

Total a pagar \$13,000.00

11. Así se ve el enlace direccionado con pago mensual

1 Tus datos

Nombre completo *

Correo electrónico *

Continuar →

Resumen de la compra

Referencia: Er99675952 - 1
Descripción: Suscripción premium gen-contraseñas-pro
Total a pagar \$130,000.00

2 Selecciona el medio de pago

12. Así se ve el enlace direccionado con pago anual.

Activación de la membresía

Dirígete al botón 'Uso de membresía' e ingresa el código recibido por correo. Al activarlo, verás el tiempo de caducidad de tu membresía en pantalla.


Tu transacción ha sido aprobada

Estimado/a cliente,

La transacción **2af1c147-eb93-4e59-beb0-1147c8aa7970** realizada en **Erik Darney Hernandez Torres**, fue **aprobada**.

Datos de la transacción:

Descripción	Suscripción básica gen-contraseñas-pro
Referencia	Erc710261c-2
Valor	13000
Moneda	POLICÍA
Fecha	21/06/2025 19:48:02
Medio de pago/Franquicia	NEQUI



En tu extracto la compra puede aparecer con la identificación **PayU PAGOS ONLINE** o **TECNIPAGOS**

Nota. Asegúrate de recibir un correo con la transacción exitosa primeramente por parte de PayU para que el correo con la clave llegue a tu correo de lo contrario no te llegara ningún correo con el serial.

¡Tu compra ha sido confirmada!

Hola, Erick Hernandez

Gracias por confiar en **Generador PRO** y realizar tu compra. Estamos felices de tenerte como parte de nuestra comunidad. A continuación encontrarás tu código único y todos los detalles sobre tu plan.

Detalles de tu compra

Plan seleccionado: Suscripción básica gen-contraseñas-pro

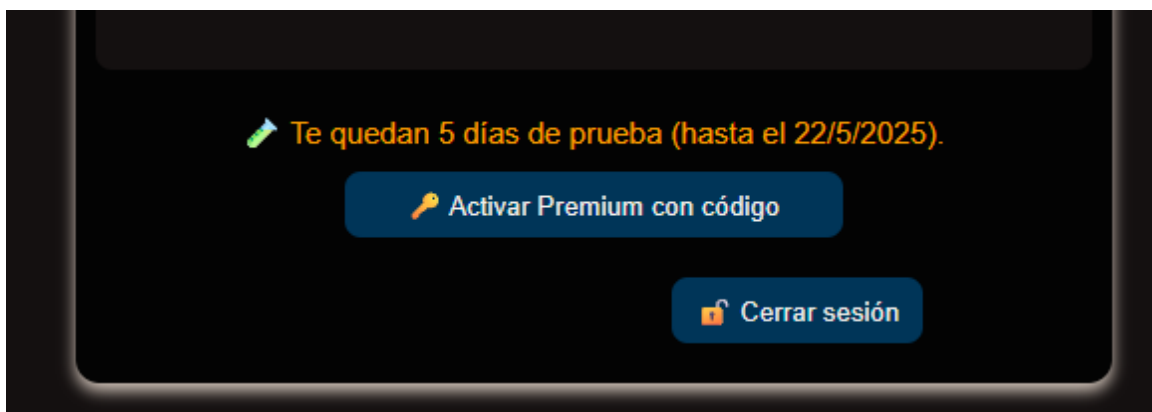
Código único:

A5BKQVOC2Y

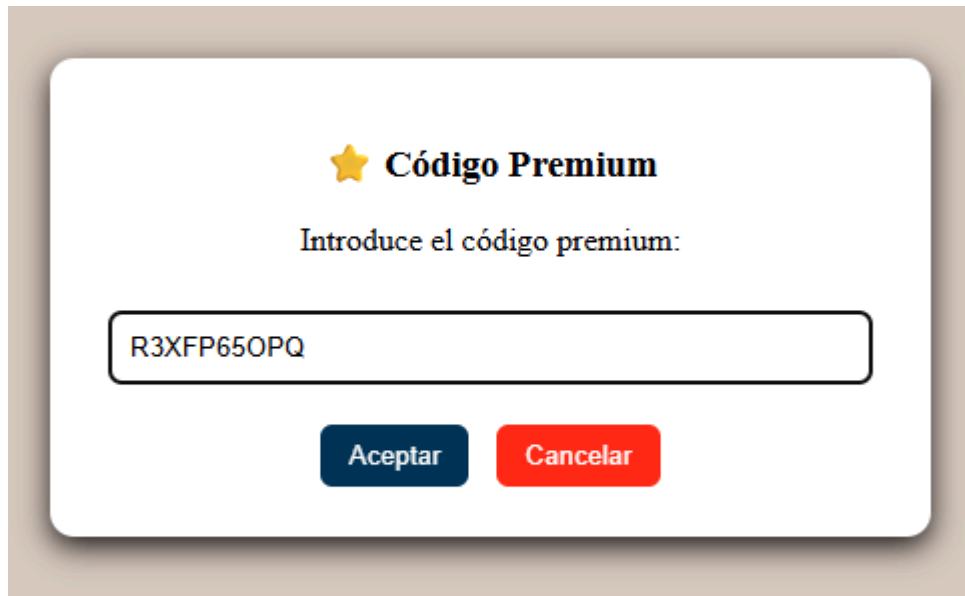
Si tienes alguna pregunta o necesitas soporte, no dudes en responder a este correo. Estamos aquí para ayudarte.

Este correo fue generado automáticamente por Generador PRO. Por favor, no lo reenvíes.

13. Una vez hayas adquirido la membresía acuerdo a tu presupuesto y necesidades, llegara un correo con la clave de activación para poder utilizarla el tiempo deseado.



14. Ahora para activar la membresía, vas a ir a la aplicación web y debajo del tiempo de prueba, tienes un botón y lo seleccionas para activar la cuenta a Premium.

A white dialog box with rounded corners and a subtle drop shadow, set against a light beige background. At the top, it features a yellow star icon followed by the text "Código Premium". Below this, the instruction "Introduce el código premium:" is centered. A text input field with a thin black border contains the alphanumeric code "R3XFP65OPQ". At the bottom, there are two buttons: a dark blue button labeled "Aceptar" and a red button labeled "Cancelar".

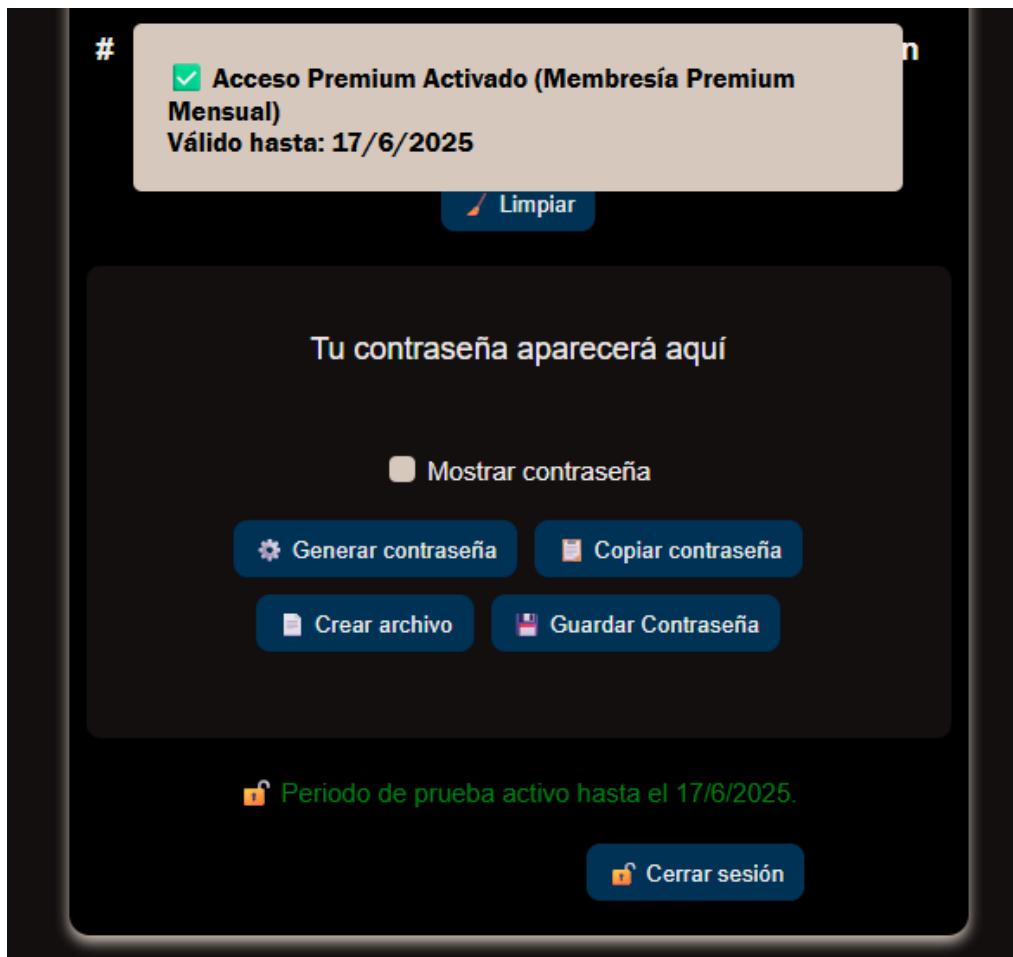
★ Código Premium

Introduce el código premium:

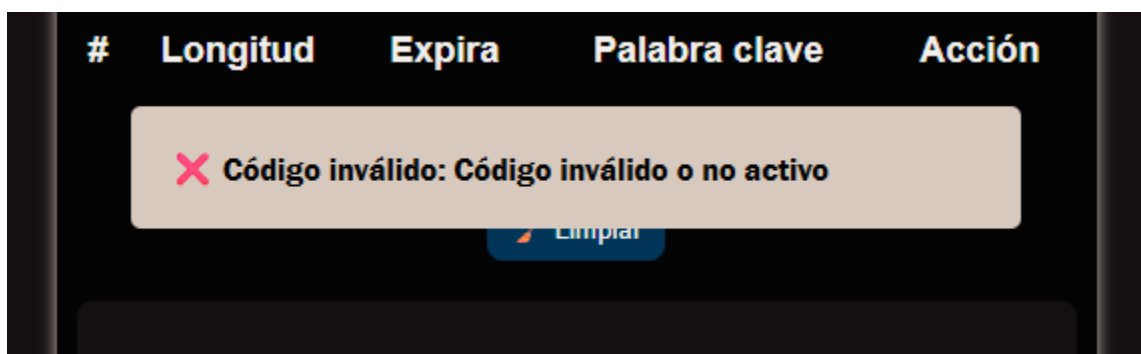
R3XFP65OPQ

Aceptar Cancelar

15. Dentro del botón te saldrá este mensaje, entonces copias y pegas tu serial Premium para activar la cuenta con el tiempo adquirido.



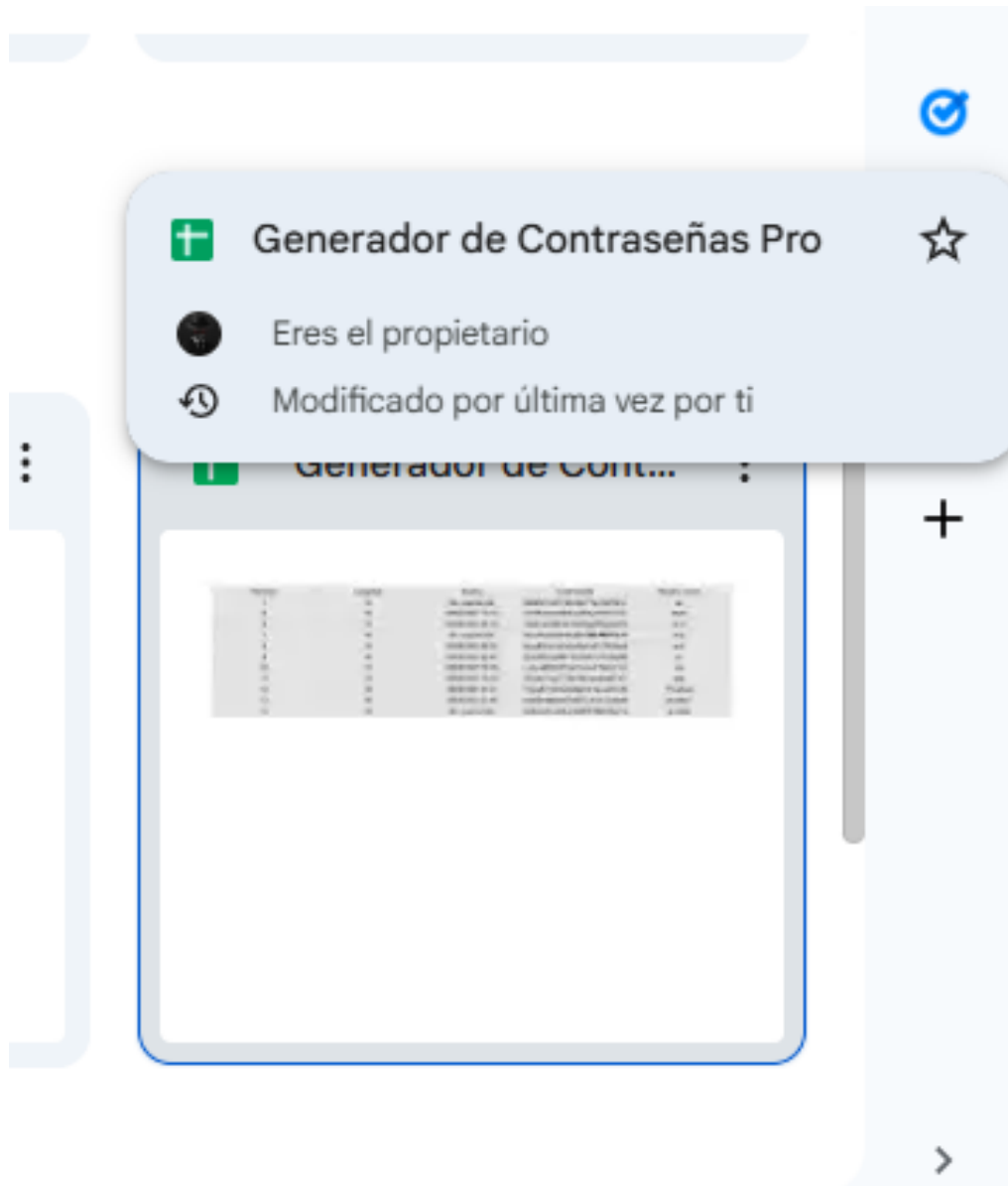
16. Si el código es válido, te saldrá un mensaje positivo con la fecha de caducidad del producto, tendrás que volver adquirir una membresía desde el correo la página web ERICK-SAT



17. Si el código ya fue usado o no es el indicado, tendrás este mensaje en pantalla y aún seguirás con el tiempo de prueba.

Generación de contraseñas

Selecciona los criterios deseados (longitud, uso de mayúsculas, símbolos, etc.) y presiona 'Generar contraseña'. Puedes copiarla, mostrarla temporalmente o guardarla manualmente si tienes membresía activa.



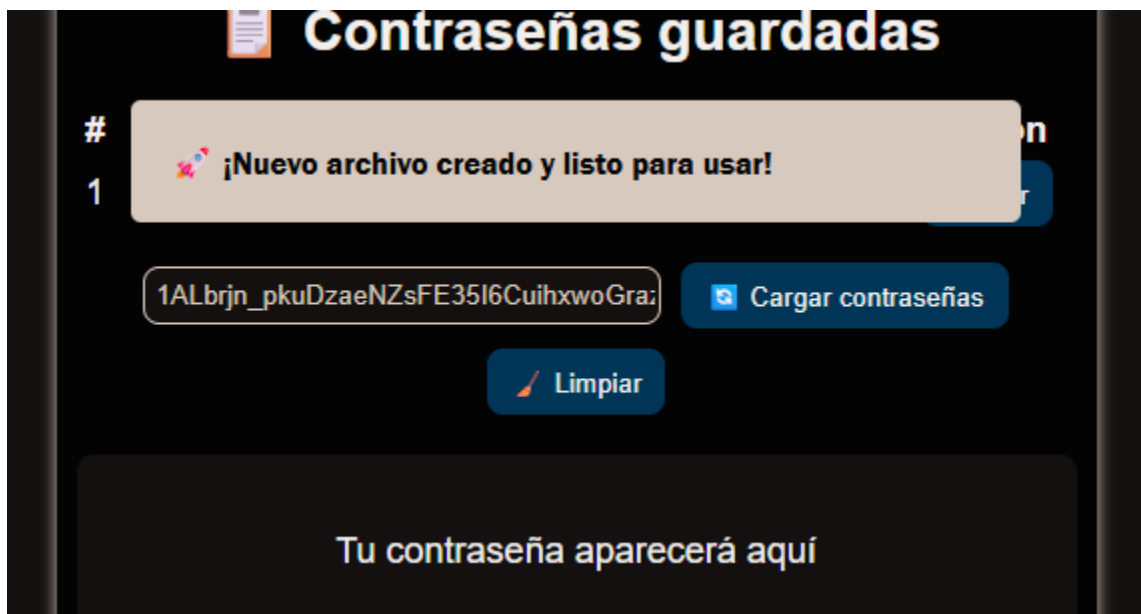
18. De esta manera tendrá que aparecer un archivo creado en tu unidad principal de google drive con el nombre del archivo "Generador de contraseñas pro", en esta se subirán y automatizara todo el proceso de las contraseñas y su cifrado. (Recuerda que estos archivos tienen un ID único y debe ser copiado y pegado para descifrar las contraseñas guardadas)


#	Longitud	Expira	Palabra clave	Acción
<input type="text" value="Pega tu ID aquí si ya tienes uno"/>		<input type="button" value="Cargar contraseñas"/>		
<input type="button" value="Limpiar"/>				
<div>Tu contraseña aparecerá aquí</div> <div>p\$pS+Y{m>!>IUkQF</div> <div><input checked="" type="checkbox"/> Mostrar contraseña</div> <div><input type="button" value="Generar contraseña"/> <input type="button" value="Copiar contraseña"/></div> <div><input type="button" value="Crear archivo"/> <input type="button" value="Guardar Contraseña"/></div>				
<div> Te quedan 7 días de prueba (hasta el 22/5/2025).</div> <div><input type="button" value="Activar Premium con código"/></div> <div><input type="button" value="Cerrar sesión"/></div>				

19. Como este modelo de contraseña se deben generar una vez presionas generar contraseña, será la forma adecuada para tener un control de seguridad alto para las contraseñas actuales y ser menos propenso a los ataques de fuerza bruta.



20. Si ya tienes un archivo creado en la unidad principal de google drive, podrás crear otro archivo independiente y te lo generará con el mismo nombre. (por defecto, una vez registrado se debe crear automáticamente el archivo cuando se guarda una contraseña), pero si quieres crearlo se te creará y tendrás un nuevo documento. Recuerda que tendrás un ID independiente y debes seleccionar el documento que quieres cargar.



 **Tiempo de expiración:**

Longitud: ☒ Mayúsculas ☒ Minúsculas ☒ Números
☒ Símbolos ☒ Evitar caracteres ambiguos

 **Contraseñas guardadas**

#	Longitud	Expira	Palabra clave	Acción
<input type="text" value="Pega tu ID aquí si ya tienes uno"/>			<input type="button" value="Cargar contraseñas"/>	
<input type="button" value="Limpiar"/>				
Tu contraseña aparecerá aquí				
56{R7h}C)<&Cs5P{				
<input checked="" type="checkbox"/> Mostrar contraseña				
 Expira en 0d 0h 59m 49s				
<input type="button" value="Generar contraseña"/>			<input type="button" value="Copiar contraseña"/>	

21. Esta aplicación te permite manejar tiempos límites para guardar la contraseña para efectos de cuentas con caducidad de tiempo y recordar estas plataformas e intercambiar las claves. (Podrás seleccionar el tiempo que pueda tener esta contraseña o limitar el tiempo de cambio para las aplicaciones que utilice, recuerda que si la borras ya no podrás recuperarla)



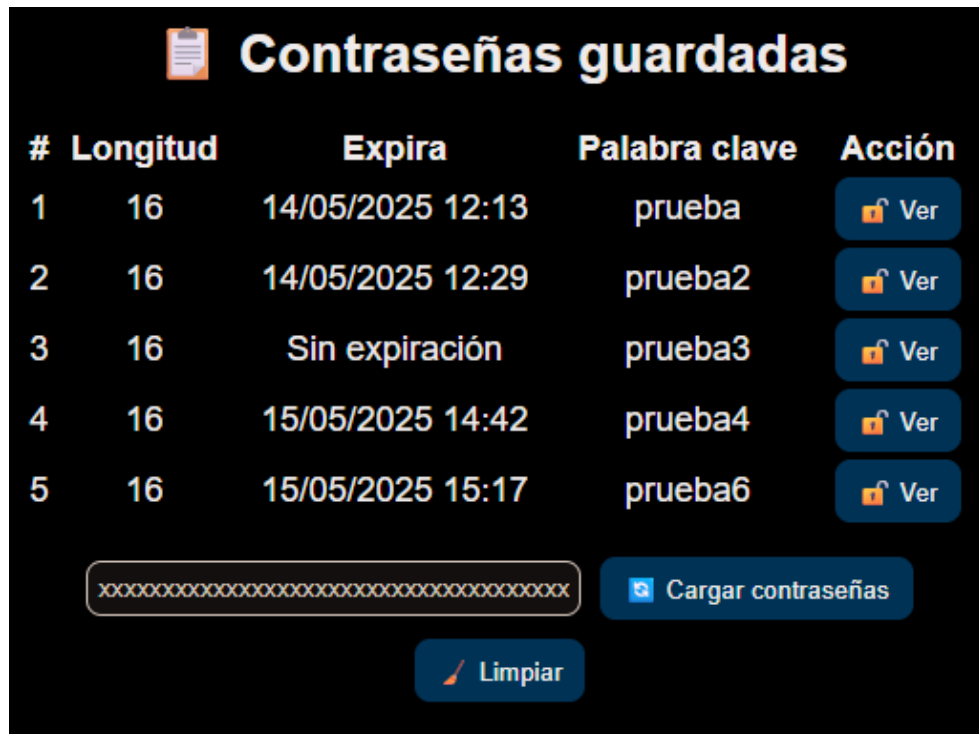
22. Se abre este mensaje para que escriba una palabra clave y recordar donde vas a utilizar esta contraseña.



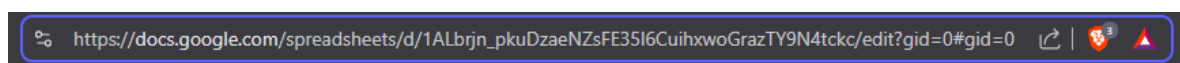
23. Por seguridad de la misma contraseña debes escribir una clave secreta para esta contraseña, así se cifrará y evitará ser robada por cualquier persona.

Funcionalidades adicionales

- Guardado en Google Sheets con ID único.
- Temporizador de expiración visible para cada contraseña.
- Encriptación automática al guardar.
- Interfaz responsiva compatible con dispositivos móviles (PWA).



24. Para ver y descifrar las contraseñas debes cargar el archivo de "hoja de cálculo" creado con las contraseñas (para ver las contraseñas guardadas y poderlas descifrar, debes tomar el ID del Sheets creado en tu unidad principal en google drive aparece un documento con el nombre de "Generador de Contraseñas Pro", lo abres y tendra un link de esta magnitud **"https://docs.google.com/spreadsheets/d/xx/edit?gid=0#gid=0"** selecciona y copia únicamente los números que se registra entre la **d/** y el **/edit?** como se muestra en el url del ejemplo creado, ingresarla el código en el campo, presionas el botón de cargar contraseñas y estarán listas)




Se obtiene del URL del navegador si estas dentro del archivo o puedes copiar el vinculo **"https://docs.google.com/spreadsheets/d/1ALbrjn_pkuDzaeNZsFE35I6CuihxwoGrazTY9N4tckc/edit?usp=drive_link"**, si estas en un dispositivo móvil, deben ir al archivo creado y seleccionar los 3 puntos y darle copiar vinculo, pegarlo en la celda y borrar lo que sobra del ID (es lo que está en negro, lo rojo déjalo) del archivo de hoja de cálculo.

A	B	C	D	E
Número	Longitud	Expira	Contraseña	Palabra clave
3	16	Sin expiración	pwjeNZWLujhxOHZYQrptpSmMBJRSkoQkWbk4fHKhC9e	prueba3

	D
	Contraseña
	jweNZWLujhxOH2YQrptpSmMBJRSkoQkWbk4fHKhC96

27. Para descifrar las contraseñas únicamente se podrá realizar con la clave que ingreso manualmente para cifrar la clave en el proceso de guardar la contraseña en el almacenamiento interno de la hoja de cálculo. (esta clave puede ser una universal para todas las contraseñas guardadas o puede ser independiente para cada contraseña)



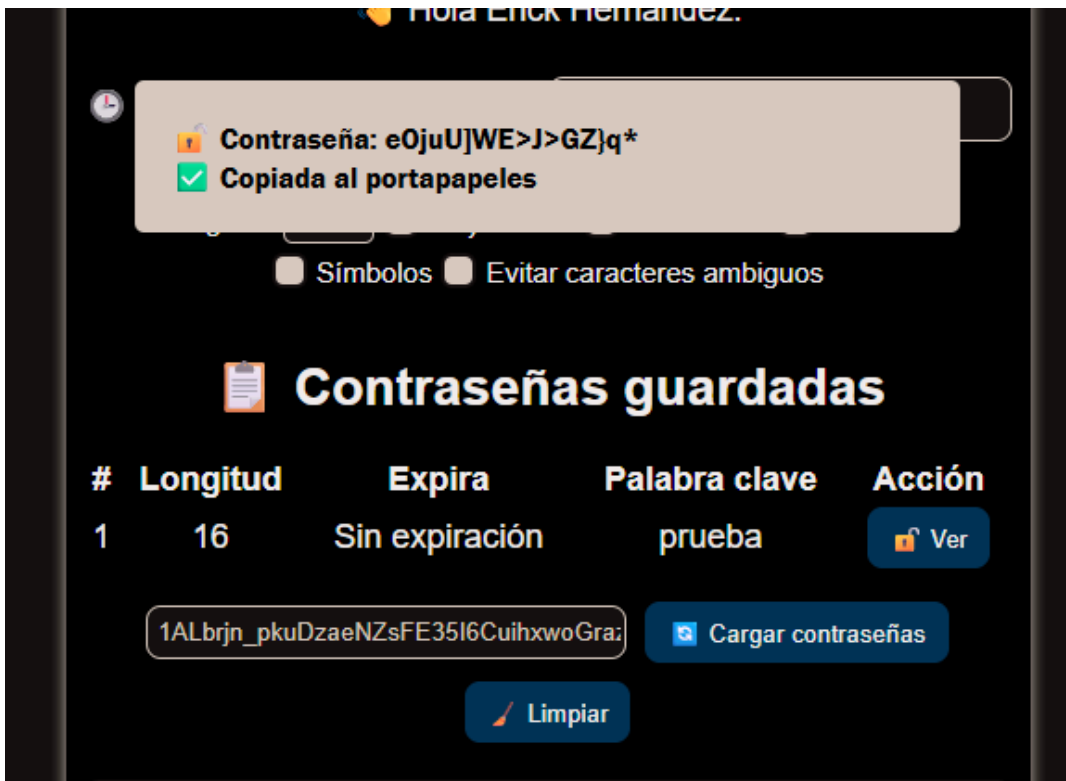
Clave de Descifrado

Introduce la clave para descifrar:

prueba

Aceptar Cancelar

28. Una vez ingresada la clave de acceso a la contraseña, ésta lanzará un mensaje con la clave descifrada y copiada directamente al portapapeles para que la puedas pegar en el lugar que se necesita. (podrás descifrar las veces que quieras, las contraseñas generadas son únicas e irrepetibles)



Hola Erick Hernandez.

Contraseña: e0juU]WE>J>GZ}q*

✓ Copiada al portapapeles

☐ Símbolos ☐ Evitar caracteres ambiguos

Contraseñas guardadas

#	Longitud	Expira	Palabra clave	Acción
1	16	Sin expiración	prueba	Ver

1ALbrjn_pkuDzaeNZsFE35I6CuihxwoGra;

Cargar contraseñas

Limpiar



Nota: Si tienes alguna duda del uso o comercialización de la aplicación web puedes comunicarte con soporte para recibir ayuda. (si en la base de datos no se ve reflejado la creación y la compra de la membresía no se hará atención por membresías)

Soporte

Para dudas o soporte técnico, comunícate con:

Desarrollador: Erick Hernández

Correo: erick.hdz9628@gmail.com