

PORTAL DE LAS
LOMAS
SECTOR MONTAÑA



*Imagen con fin ilustrativo.

VIVE LA
ARMONÍA



rubia
Llegaste a casa

¡Tu **NUEVO** hogar en el **ESPACIO** que necesitas!



Disfruta de **Portal de Las Lomas**, un nuevo y exclusivo fraccionamiento ubicado al sur de Saltillo, **Vive la armonía** que se destaca por tener casas construidas en **Lotes de 140 m²** con su perfecta integración y un entorno tranquilo, ideal para disfrutar con tu familia. En una **ubicación consolidada de alta plusvalía**.



CÓRDOBA I



152.27 m²
DE CONSTRUCCIÓN

120.10 m²
DE CONSTRUCCIÓN
HABITABLE

LOTE TIPO:
140 m²




PLANTA ALTA

- Recámara principal con baño
- Vestidor en recámara principal
- 2 recámaras secundarias
- Estancia en planta alta
- Baño

PLANTA BAJA

- Sala
- Comedor
- Cocina
- ½ baño
- Cuarto de lavandería
- Cochera techada con portón de herrería para 2 autos




UBICACIÓN

- A 1.3 km de Paseo la Estrella
- A 260 m de Portal de las Lomas
- A 850 m de Monteverde
- A 1.5 km del Blvd. Emilio Arizpe de la Maza
- A 2.9 km de Plaza Sendero Sur
- A 6 km de Plaza Nogalera
- A 5.3 km del Club Campestres Lourdes
- A 4.4 km del Colegio Inglés



¿De qué manera disfrutarás
un patio con **MÁS ESPACIO?**

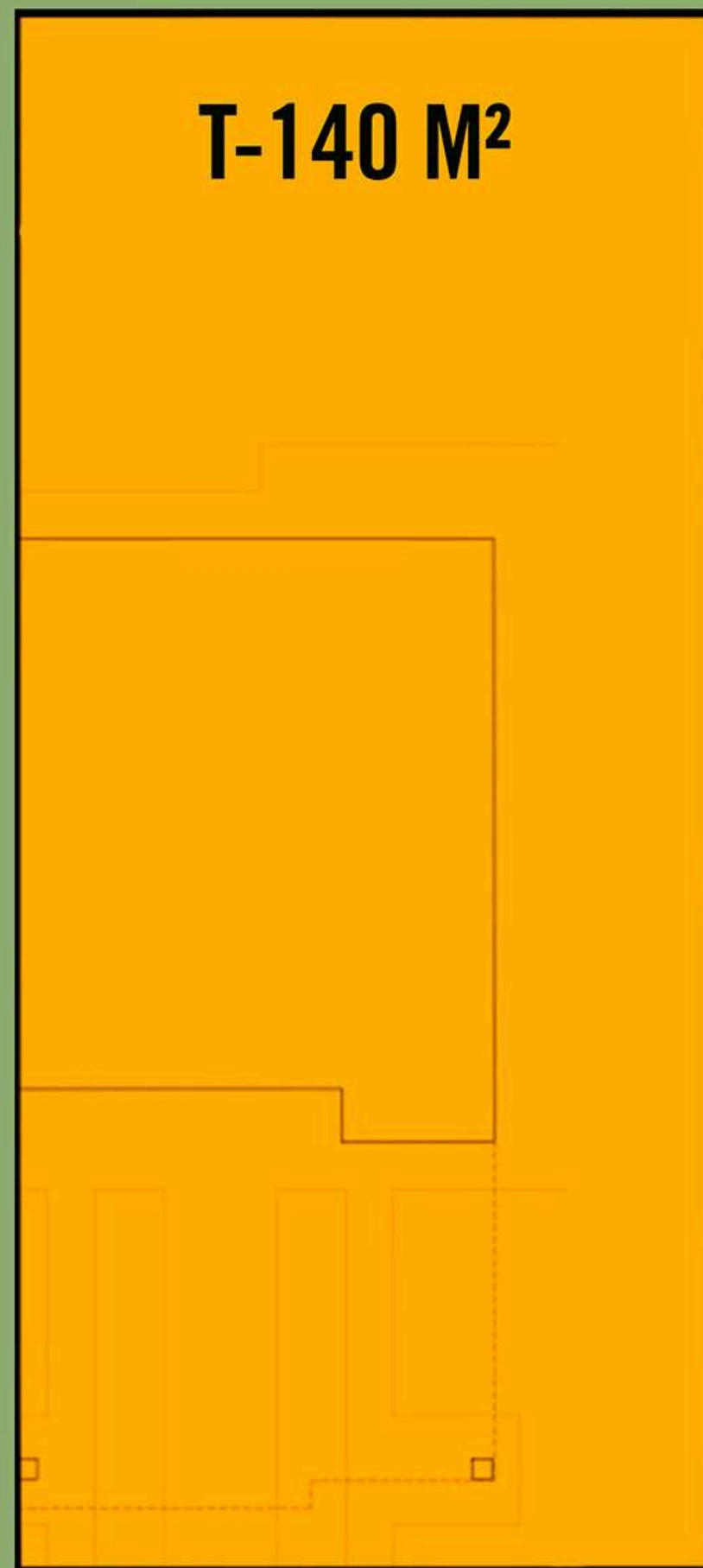


*Imagen con fin ilustrativo, puede variar sin previo aviso. No incluye mobiliario, jardinería, auto, ni decoración. Los renders no están a escala. Sujeto a disponibilidad. Consulta con tu asesor inmobiliario Ruba. Términos y condiciones en <https://ruba.mx/terminos-y-condiciones>


COMPARATIVO DE TERRENO

¿Por qué conformarte
con menos cuando puedes
tener
MÁS ESPACIO?

LOTES DE **140 m²**



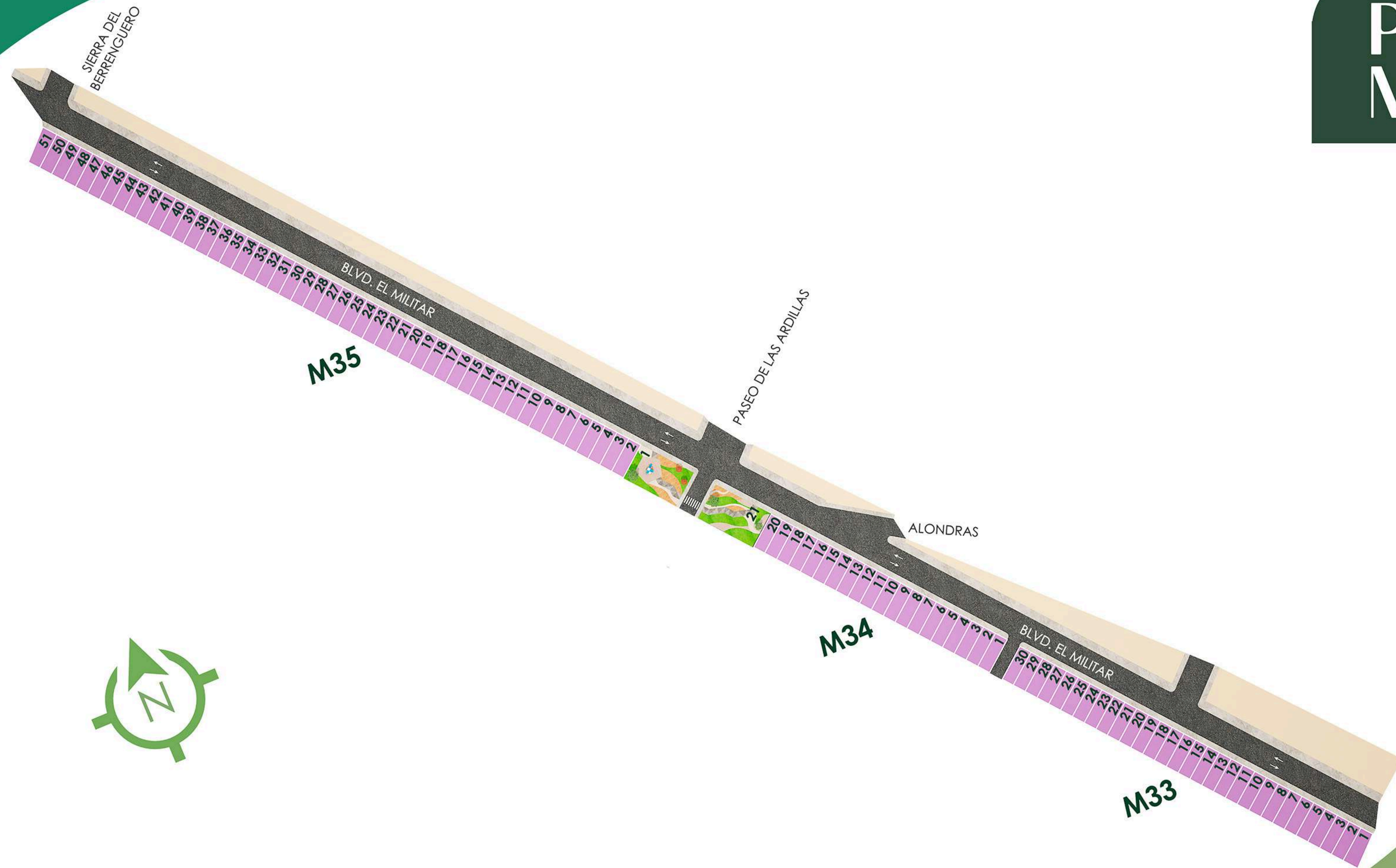
PORTAL DE LAS
LOMAS
SECTOR MONTAÑA



OTRAS OPCIONES
EN LA ZONA



PLAN MAESTRO





rubá
Llegaste a casa

844 288 3200

rubá.mx