

[Retour à mon espace](#)

Débuggez et testez un SaaS
RH

CONTENU

- Scénario
- Livrables et soutena...
- Évaluation

SUPPORTS PÉDAGOGIQUES

- Companion Nouveau
- Cours
- Ressources

Scénario



Vous êtes développeur front-end chez *Billed*, une entreprise qui produit des solutions Saas destinées aux équipes de ressources humaines.



Malheureusement pour *Billed*, Garance, une collègue de la *feature team* "note de frais" a quitté l'entreprise avant d'avoir terminé l'application.

Dans deux semaines, l'équipe doit montrer la solution qui fonctionne à l'ensemble de l'entreprise.

Matthieu, Lead Developer de la *feature team* a demandé à être aidé pour tenir les délais et vous avez appris hier lors de la réunion d'équipe que c'est vous qui avez été désigné !

Billed



Envoyer une note de frais

Type de dépense	Commentaire
<input type="text" value="Transports"/>	<input type="text"/>
Nom de la dépense	Justificatif
<input type="text" value="Vol Paris Londres"/>	<input type="text" value="Choisir un fichier"/> <input type="text" value="Aucun fichier choisi"/>
Date	
<input type="text" value="jj/mm/aaaa"/>	
Montant TTC	
<input type="text" value="348"/>	
TVA	
<input type="text" value="70"/> <input type="text" value="20"/>	
<input type="button" value="Envoyer"/>	

Interface de l'application Billed

À votre arrivée ce matin, vous avez reçu un e-mail de la part de Matthieu, qui donne plus de détails sur ce qui est attendu de vous.

Objet : Urgent - Informations sur la mission de renfort au sein de la *feature team* "note de frais"

De : Matthieu

À : Moi



[Retour à mon espace](#)

Débuggez et testez un SaaS RH

CONTENU

- Scénario
- Livrables et soutena...
- Évaluation

SUPPORTS PÉDAGOGIQUES

- Companion **Nouveau**
- Cours
- Ressources

Tout d'abord, merci de nous prêter main-forte cette semaine pour la mise en place de tests sur la fonctionnalité "note de frais".

Cette fonctionnalité est très attendue sur le marché et le top management a mis la priorité dessus.

L'objectif est de la lancer officiellement auprès de nos clients d'ici 2 semaines. Les délais sont donc très serrés.

La *feature team* a beaucoup travaillé ces dernières semaines, mais le départ de Garance n'arrange pas les choses et nous avons besoin de ton aide pour la dernière ligne droite.

Présentation de la fonctionnalité :

Pour comprendre son utilité et savoir comment elle marche, lis d'abord la [description de la fonctionnalité](#).

Comme tu peux le constater, il y a deux parcours utilisateurs : un administrateur RH et un employé.

État d'avancement du projet :

L'essentiel a déjà été développé, je te rassure :

Le back-end des deux parcours est prêt en version alpha.

Côté front-end :

↳ Parcours administrateur : il a été testé par Garance, il faut désormais le débbugger.

↳ Parcours employé : il faut entièrement le tester et le débbugger.

Garance avait utilisé Chrome Debugger, il faudra continuer avec cet outil.

Comment accéder à la fonctionnalité ?

Tu devras installer [le back-end disponible sur ce repo](#) ainsi que [le frontend disponible ici](#). Suis bien les instructions des deux README pour comprendre comment faire fonctionner tout ça.

Tes missions :

Tout ce que j'attends de toi pour fiabiliser et améliorer le parcours employé est décrit dans [ce document](#). Il correspond à la description pratique des besoins pour la mise en place de la fonctionnalité. Il faut que tu le lises très attentivement.

Tu y trouveras notamment le [rapport](#) avec les bugs identifiés (Kanban Notion) ainsi qu'un [exemple](#) de plan de tests End-to-End.

Voilà, bon courage pour résoudre ces bugs et mettre en place les tests manquants ! On compte sur toi.

Matthieu

Lead Developer @Billed

Ça y est, vous avez toutes les informations pour démarrer la correction de cette application. C'est parti !








[Retour à mon espace](#)



Suivant

Débuggez et testez un SaaS RH

CONTENU

-  Scénario
-  Livrables et soutena...
-  Évaluation

SUPPORTS PÉDAGOGIQUES

-  Companion **Nouveau**
-  Cours
-  Ressources

