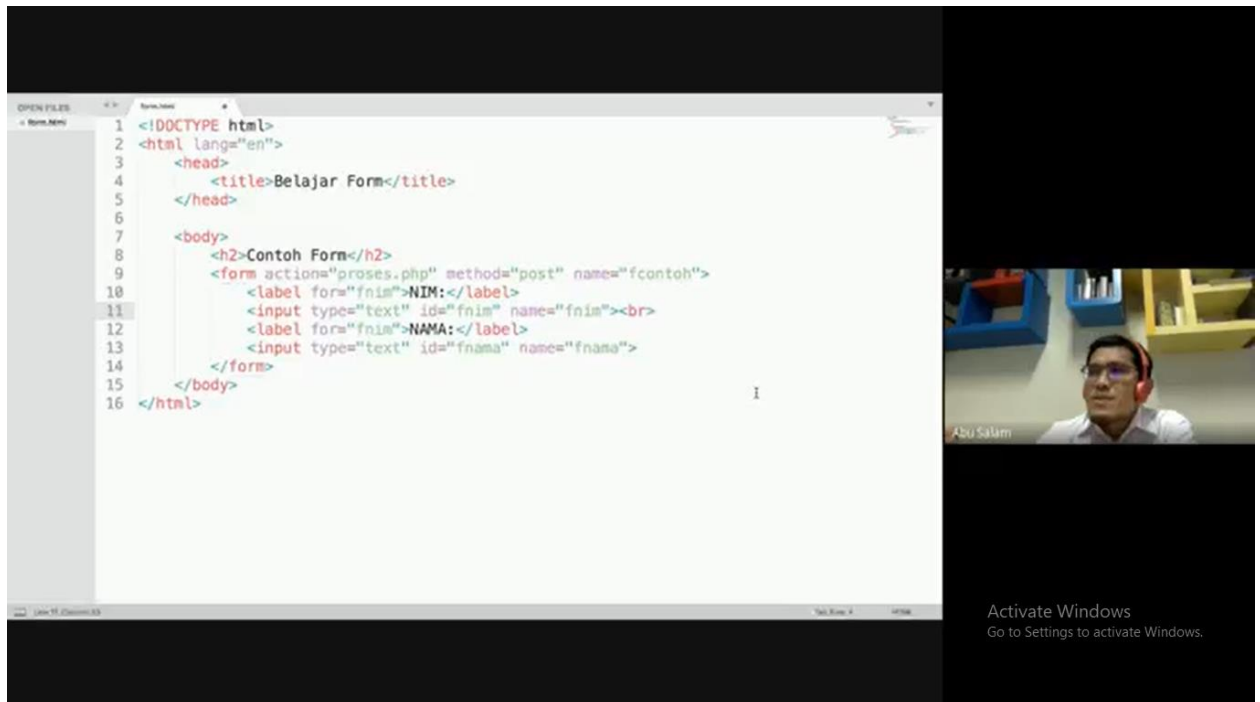


Nama : Erina Binugraheni

NIM : A11.2021.13466

SELF PACED LEARNING (Html Form)

1. Memperhatikan meet minggu ke-4

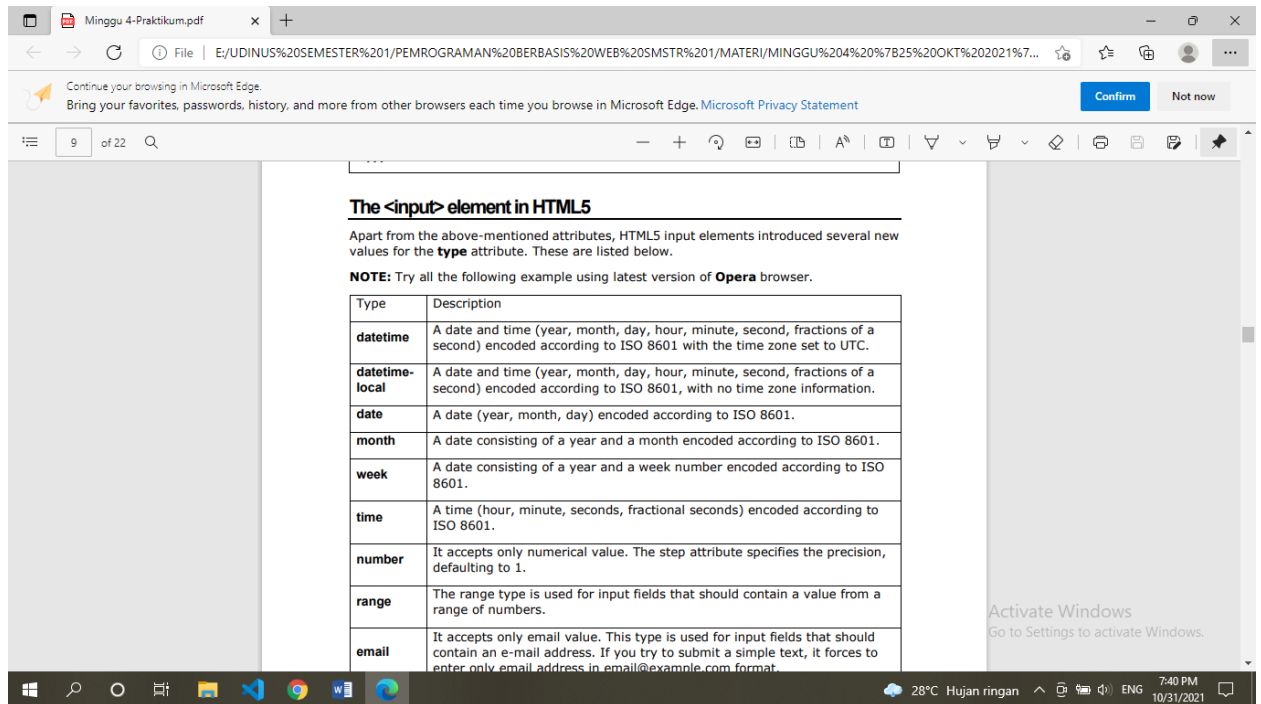


The screenshot displays a video lecture interface. The main area shows a code editor with the following HTML code:

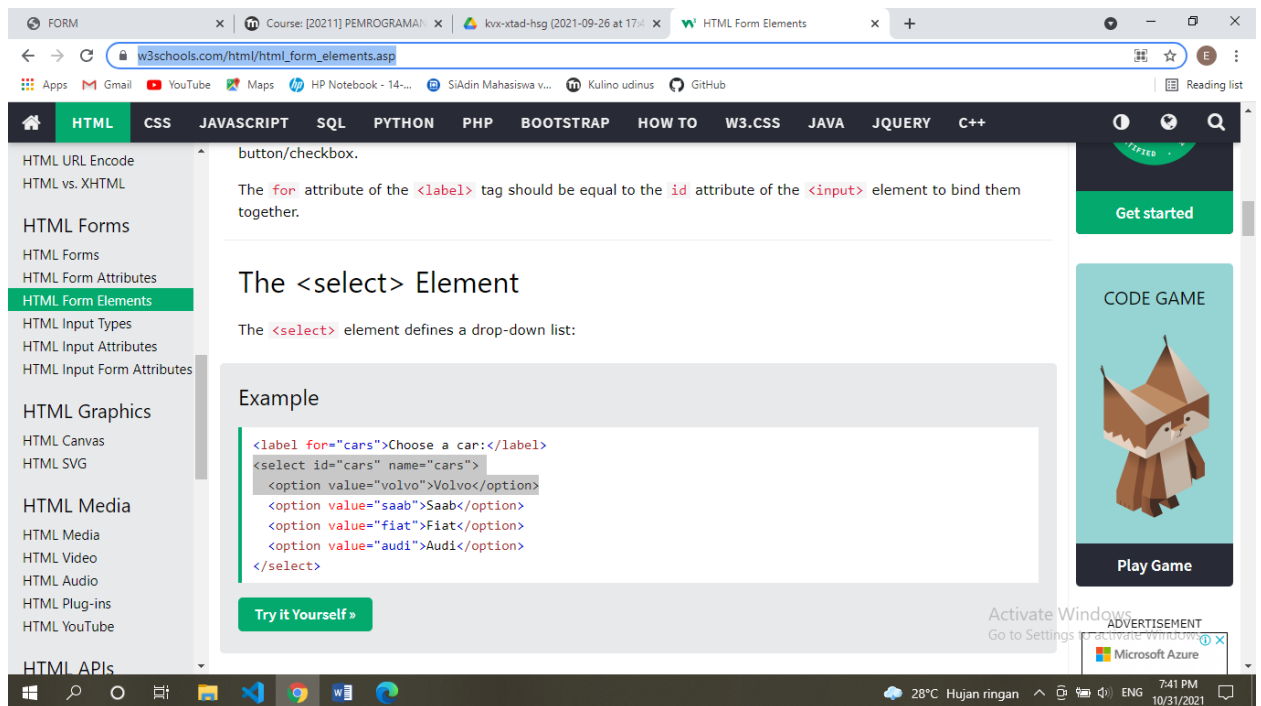
```
1 <!DOCTYPE html>
2 <html lang="en">
3   <head>
4     <title>Belajar Form</title>
5   </head>
6
7   <body>
8     <h2>Contoh Form</h2>
9     <form action="proses.php" method="post" name="fcontoh">
10       <label for="fnim">NIM:</label>
11       <input type="text" id="fnim" name="fnim"><br>
12       <label for="fnama">NAMA:</label>
13       <input type="text" id="fnama" name="fnama">
14     </form>
15   </body>
16 </html>
```

On the right side, there is a small video inset of the instructor, Abu Salam, wearing glasses and a headset. Below the video, the text "Activate Windows" is visible, along with the instruction "Go to Settings to activate Windows."

2. Membuka dan membaca materi minggu ke-4



3. Mencari Info lain dari https://www.w3schools.com/html/html_form_elements.asp



4. Membuat coding di VSCode

```
<!DOCTYPE html>
<html>
  <head>
    <title>FORM</title>
  </head>
  <body>
    <h1 align="center">FORMULIR PPDB JALUR ZONASI TAHUN 2020</h1>
    <br>
    <form>
      <table>
        <tr>
          <td><b>INFO PENDAFTARAN</b></td>
        </tr>
        <tr>
          <td><label for="fnim">1. NISN:</label></td>
          <td><input type="number" id="fnim" name="fnim"></td>
        </tr>
        <tr>
          <td><label for="fsekolah">2. Asal Sekolah:</label></td>
          <td><input type="text" id="fsekolah" name="fsekolah"></td>
        </tr>
        <tr>
          <td><label for="flulus">3. Tahun Lulus:</label></td>
          <td><input type="number" id="flulus" name="flulus"></td>
        </tr>
        <tr>
          <td><b>DATA CALON PESERTA</b></td>
        </tr>
        <tr>
          <td><label for="fnama">4. Nama Lengkap:</label></td>
          <td><input type="text" id="fnama" name="fnama"></td>
        </tr>
        <tr>
          <td><label for="fnik">5. NIK:</label></td>
          <td><input type="number" id="fnik" name="fnik"></td>
        </tr>
        <tr>
          <td><label for="ftempat">6. Tempat Tanggal
Lahir:</label></td>
          <td><input type="text" id="ftempat" name="ftempat"></td>
          <td><label for="ftanggal">Tanggal</label></td>
          <td><input type="number" id="ftanggal" name="ftanggal"></td>
        </tr>
      </table>
    </form>
  </body>
</html>
```

```

        <td><label for="fbulan">Bulan</label></td>
        <td><input type="text" id="fbulan" name="fbulan"></td>
        <td><label for="ftahun">Tahun</label></td>
        <td><input type="number" id="ftahun" name="ftahun"></td>
    </tr>
    <tr>
        <td><label for="fjenis">7. Jenis Kelamin:</label></td>
        <td><label for="fkelamin">Laki-laki</label></td>
        <td><input type="radio" id="fkelamin" name="fkelamin"></td>
        <td><label for="fkelamin">Perempuan</label></td>
        <td><input type="radio" id="fkelamin" name="fkelamin"></td>
    </tr>
    <tr>
        <td><label for="falamat">8. Alamat:</label></td>
    </tr>
    <tr>
        <td><label for="fdesa">Desa/Kel</label></td>
        <td><input type="text" id="fdesa" name="fdesa"></td>
    </tr>
    <tr>
        <td><label for="fkecamatan">Kecamatan</label></td>
        <td><input type="text" id="fkecamatan"
name="fkecamatan"></td>
    </tr>
    <tr>
        <td><label for="fkabupaten">Kabupaten</label></td>
        <td><input type="text" id="fkabupaten"
name="fkabupaten"></td>
    </tr>
    <tr>
        <td><label for="fprov">Provinsi</label></td>
        <td><input type="text" id="fprov" name="fprov"></td>
    </tr>
    <tr>
        <td><label for="femail">9. Email aktif:</label></td>
        <td><input type="text" id="femail" name="femail"></td>
    </tr>
    <tr>
        <td><b>DATA ORANG TUA</b></td>
    </tr>
    <tr>
        <td><label for="fnik">10. Nomor Kartu
Keluarga:</label></td>
        <td><input type="number" id="fnik" name="fnik"></td>
    </tr>

```

```

        <tr>
            <td><label for="fnama">11. Nama Ayah Kandung:</label></td>
            <td><input type="text" id="fnama" name="fnama"></td>
        </tr>
        <tr>
            <td><label for="fagama">12. Agama:</label></td>
            <td><input type="text" id="fagama" name="fagama"></td>
        </tr>
        <tr>
            <td><label for="fkerja">13. Pekerjaan:</label></td>
            <td><input type="text" id="fkerja" name="fkerja"></td>
        </tr>
        <tr>
            <td><label for="fnama">14. Nama Ibu Kandung:</label></td>
            <td><input type="text" id="fnama" name="fnama"></td>
        </tr>
        <tr>
            <td><label for="fagama">15. Agama:</label></td>
            <td><input type="text" id="fagama" name="fagama"></td>
        </tr>
        <tr>
            <td><label for="fkerja">16. Pekerjaan:</label></td>
            <td><input type="text" id="fkerja" name="fkerja"></td>
        </tr>
        <tr>
            <td><label for="falamat">17. Alamat Orang
Tua:</label></td>
            <td>
                <tr>
                    <td><label for="fdesa">Desa/Kel</label></td>
                    <td><input type="text" id="fdesa" name="fdesa"></td>
                </tr>
                <tr>
                    <td><label for="fkecamatan">Kecamatan</label></td>
                    <td><input type="text" id="fkecamatan"
name="fkecamatan"></td>
                </tr>
                <tr>
                    <td><label for="fkabupaten">Kabupaten</label></td>
                    <td><input type="text" id="fkabupaten"
name="fkabupaten"></td>
                </tr>
                <tr>
                    <td><label for="fprov">Provinsi</label></td>
                    <td><input type="text" id="fprov" name="fprov"></td>
                </tr>
            </td>
        </tr>

```

```

        </tr>
    </table>
</form>

</body>
</html>

```

5. Hasil pada web

<file:///E:/UDINUS%20SEMESTER%201/PEMROGRAMAN%20BERBASIS%20WEB%20SMSTR%201/TUGAS/Html%20minggu%204/Tugas%20minggu%204.html>

FORMULIR PPDB JALUR ZONASI TAHUN 2020

INFO PENDAFTARAN

1. NISN:

2. Asal Sekolah:

3. Tahun Lulus:

DATA CALON PESERTA

4. Nama Lengkap:

5. NIK:

6. Tempat Tanggal Lahir: Tanggal Bulan Tahun

7. Jenis Kelamin: ☒ Laki-laki ☐ Perempuan

8. Alamat:

Desa/Kel:

Kecamatan:

Kabupaten:

Provinsi:

9. Email aktif:

DATA ORANG TUA

10. Nomor Kartu Keluarga:

11. Nama Ayah Kandung:

12. Agama:

13. Pekerjaan:

14. Nama Ibu Kandung:

15. Agama:

Activate Windows
Go to Settings to activate Windows.