



Cardeal
MÓVEIS

35 anos

**PROPORCIONANDO UMA EXPERIÊNCIA DE ENCONTRO COM DEUS
E SENTIDO DE PERTENÇA À COMUNIDADE**

Projeto

- 6 7 PASSOS QUE VOCÊ PRECISA PARA CONSTRUÇÃO DE UMA IGREJA
- 9 BELEZA E CONFORTO IMPORTAM?
- 10 PASSO A PASSO PARA VOCÊ MONTAR UMA CAMPANHA PARA A CONSTRUÇÃO DA IGREJA
- 12 O QUE É PRECISO SABER ANTES DE FAZER O ORÇAMENTO
- 16 BANCOS PARA IGREJA: OS DIFERENCIAIS DA MÓVEIS CARDEAL
- 22 35 ANOS DA MÓVEIS CARDEAL
- 26 O USO DA MADEIRA NA ARTE SACRA
- 29 OS BENEFÍCIOS DE FAZER A RESTAURAÇÃO DE BANCOS
- 33 PASSO A PASSO PARA CONSERVAR MÓVEIS DE MADEIRA
- 37 ENTENDA A IMPORTÂNCIA DE TER UM LOCAL DEDICADO À ORAÇÃO

Projeto - Capela Nossa Senhora Consolata - Cafelandia - PR



Paróquia São Francisco de Assis - Arapongas - PR



CREDIBILIDADE, SOFISTICAÇÃO & BELEZA

Nossos 35 anos e os mais de 12 mil clientes atendidos, fazem de nós uma empresa com tradição e compromisso com a comunidade cristã de todo o Brasil.

PRAZER, NÓS SOMOS A MÓVEIS CARDEAL

2022 é um ano especial para a Móveis Cardeal! É o ano em que estamos comemorando os nossos 35 anos de fundação. Quem poderia imaginar, passadas mais de 3 décadas, desde que “Seu Antônio” saía de igreja em igreja com as amostras dos bancos que vendia, que a empresa chegaria tão longe, com seus mais de 40 mil bancos produzidos?!

Esse sonho não chegou ao fim! Ao contrário, é tempo de chegar ainda mais longe! Por isso, nasceu a Revista Móveis Cardeal. Com edição anual, a revista tem como objetivo levar informação, além de apresentar produtos e soluções para os Templos Sagrados do nosso Brasil.

Nessa Edição, apresentamos um resgate histórico da Móveis Cardeal, com depoimentos emocionantes dessa Família. Trazemos também, dicas para você que deseja construir ou reformar seu Templo Religioso. Muitos precisam de dicas para montar uma campanha de captação de recursos para levar adiante um projeto de construção ou de reforma. Por isso, preparamos um material objetivo para você. Apresentamos ainda vários dos nossos produtos como soluções para as necessidades e o conforto da sua igreja, não importando qual denominação religiosa ela pertença e muito menos em qual região do país esteja. Afinal, atendemos igrejas em diversos Estados brasileiros..

Trouxemos ainda uma matéria que apresenta a preocupação ambiental da Móveis Cardeal e como isso acontece na prática cotidiana da empresa. Outro conteúdo rico que a revista de 2022 apresenta é sobre restauração dos bancos e demais móveis sacros, assim como a conservação de produtos em madeira.

A Revista Móveis Cardeal chegou repleta de conteúdos enriquecedores que ajudarão sua comunidade a encontrar o melhor caminho para adquirir móveis de qualidade e conforto.

Espero que goste!



Projeto desenvolvido pela Móveis Cardeal

Sua Igreja, local de beleza e encontro!

CONHEÇA AS PORTAS MÓVEIS CARDEAL

Fabricadas com madeira sustentável, são projetadas e pensadas para o conforto e melhor utilização dos fiéis.

FAÇA UM ORÇAMENTO COM A GENTE!

Portas belas e em madeira de qualidade como o Templo de Deus merece



PROJETO - ITATIBA



PROJETO - PORTA NAZARÉ PAULISTA



PROJETO - WENCESLAU BRAZ



PROJETO MADEIRA ESCULPIDA

Para mais modelos, acesse:

WWW.MOVEISCARDEAL.COM.BR

7 PASSOS QUE VOCE PRECISA DAR PARA CONSTRUÇÃO DE UMA IGREJA

CHEGOU A HORA DE CONSTRUIR SUA IGREJA! SIGA NOSSAS DICAS!

Ao pensar na construção de uma igreja, deve-se levar em consideração alguns fatores importantes. Afinal, este espaço não se trata apenas de um local para reuniões e eventos sociais, mas, sim, de encontro com o Sagrado.

Portanto, além de questões de segurança, estética e acústica do ambiente, é necessário avaliar também a finalidade do templo e como ele pode favorecer a boa vivência do culto e o encontro dos fiéis com Deus.

Para te auxiliar nesse processo, separamos 7 passos que você precisa dar antes de iniciar a construção de uma igreja.

CONFIRA!

REÚNA O CONSELHO PASTORAL E ECONÔMICO

Antes de iniciar a construção de uma igreja, é importante reunir o Conselho Pastoral e Econômico para responder duas questões fundamentais: qual sua destinação e qual a capacidade desejada.

Existem diversos tipos de denominações religiosas, com edificações distintas e utilizações diferentes. Para cada uma, há necessidades específicas que devem ser levadas em consideração na elaboração do projeto.

Além disso, é necessário que este Conselho esteja ciente e preparado quanto às leis civis que precisam ser respeitadas. Defina um planejamento estratégico que contemple todo esse processo.

ESCOLHA OS PROFISSIONAIS NECESSÁRIOS PARA CADA PROJETO

A partir das necessidades do novo templo, faça uma lista com todos os profissionais que serão necessários para a execução do projeto. Sejam eles, em nível estrutural, arquitetônico e de instalações, como hidráulico, elétrica, SPDA (Sistema de Proteção de Descargas atmosféricas) e combate a incêndio.

Para facilitar a elaboração dessa lista, verifique a legislação civil da sua região, assim como, as normas técnicas e eclesiais.

Não se esqueça de que o anúncio da Palavra e a experiência com Deus são a principal missão de uma Igreja. Portanto, é fundamental que este anúncio seja feito com excelência, não apenas espiritualmente, mas também no que tange sua parte estrutural. Algo que você não pode esquecer é de incluir um bom projeto acústico em seu planejamento, para que a mensagem do Evangelho seja bem compreendida pelos fiéis.

ESTABELEÇA UMA PRÁTICA ESPIRITUAL DE INTERCESSÃO

Não é possível pensar na construção de uma igreja, se esta não for construída primeiro através da oração. É o próprio Deus quem irá orientar e conduzir os envolvidos sobre como esta construção deve ser realizada.

Portanto, reúna todos aqueles que estão envolvidos nesta construção ou que serão beneficiados por ela, para que possam interceder por todas as necessidades deste projeto que será fundamental para a edificação das almas.

É também, por meio da fidelidade da oração, que as portas da Divina Providência se abrem. Desta forma enfrentam-se com maior segurança as dificuldades que se apresentam ao longo do caminho.

DEFINA UM PLANO ORÇAMENTÁRIO A PARTIR DOS PROJETOS

Uma vez estabelecidos os projetos necessários para a construção de uma igreja, é necessário realizar também um plano orçamentário, para que se tenha bem definido quais serão os gastos envolvidos.

Um profissional importante, nesse momento, é o engenheiro orçamentista. Ele possui a atribuição de precisar os valores e custos mais próximos do real, que serão gastos para execução do projeto. Após os projetos desenhados e compatibilizados, passa-se para a fase de orçamentos.

CRIE UM CALENDÁRIO DE EVENTOS DE ARRECADAÇÃO

É importante também envolver a comunidade local com a construção deste novo espaço sagrado. Dessa forma, gera-se um sentimento de pertença maior nos fiéis. Para realizar essa motivação, defina um calendário de eventos para arrecadação de verbas. Promova atividades que proporcione aos beneficiados a graça de compreender as experiências que serão vividas a partir da construção deste espaço sagrado.

Lembre-os também de que estão colaborando, não apenas com a construção de um espaço físico, mas de um local que os une ao Eterno.

ELABORE UM PROJETO DE MARKETING

Para atrair investidores e alcançar a comunidade de maneira eficaz, é necessário elaborar um bom projeto de marketing. Isso vai inseri-los na realidade do projeto e despertar neles a consciência de sua importância, além do desejo de se comprometer com a obra.

Defina ações para cada fase da construção. Assim, aqueles que acompanham o andamento do projeto podem compreender o sentido de cada etapa.

AVALIE O PLANEJAMENTO PERIODICAMENTE

Um dos grandes desafios quando se trata de executar um projeto é não perder de vista seus objetivos e seu plano de ação. Para isso, é necessário que a equipe responsável pela construção deixe pré-agendada uma reunião periódica de avaliação do projeto.

Nesse momento, os responsáveis deverão analisar os passos que foram dados, os gastos orçamentários, o avanço da obra, e se estão correspondendo com as expectativas pré-definidas. Se não houver, é preciso tomar medidas para realinhar o processo, identificar os pontos fracos e planejar meios de superá-los.

ACONCHEGO E SOFISTICAÇÃO



Conjunto Israel



Conjunto Hebron

ESCOLHA SEU MODELO PREFERIDO

Possuímos diversos modelos de poltronas, com ou sem estofamento, para o seu espaço celebrativo

WWW.MOVEISCARDEAL.COM.BR

BELEZA E CONFORTO IMPORTAM?

Sim! Beleza e conforto importam e por isso a Móveis Cardeal trabalha com dedicação para combinar bem esses dois pontos na construção ou reforma de móveis para templos e igrejas.

Com orgulho, acreditamos no propósito de contribuir com a beleza e o conforto dos espaços celebrativos das diversas Igrejas cristãs do país.

Por isso, estamos há 35 anos, somando mais de 12 mil clientes atendidos que fazem de nós uma empresa com tradição e compromisso com a comunidade cristã de todo o Brasil.

Com orgulho acreditamos no propósito de contribuir com a beleza e o conforto dos espaços celebrativos das diversas Igrejas cristãs do país. Temos muito orgulho em ser a maior empresa fornecedora de móveis para igrejas do Brasil!

Nossa linha de produtos tem crescido e se diversificado a cada dia. Tudo isso só é possível por meio de uma gestão comprometida com a qualidade, ética, respeito ao meio ambiente e compromisso evangelizador.

CONHEÇA MAIS EM WWW.MOVEISCARDEAL.COM.BR

Conjunto
Nazaré

Conjunto
Eloim

Conjunto
Elizeu



Projeto Móveis Cardeal - Bancos da Catedral Basílica Nossa Senhora do Pilar - São João del Rei - MG

PASSO A PASSO PARA VOCÊ MONTAR UMA CAMPANHA PARA A CONSTRUÇÃO DA IGREJA

Para que uma campanha tenha sucesso, ela precisa ser bem planejada. Suas ações precisam ser orquestradas adequadamente para que consiga atingir seus objetivos. Com esse passo a passo, é possível estruturar uma campanha de sucesso para a construção da sua igreja.

DEFINA AS ETAPAS DA CONSTRUÇÃO

Toda campanha tem um objetivo. Neste caso, o objetivo é arrecadar fundos para a construção da igreja. Porém, antes mesmo de começar a divulgar essa campanha, você precisa ter informações bem definidas.

Uma campanha pobre de informações não despertará o interesse de ninguém e ainda transmite a sensação de desorganização. Por isso, o primeiro passo é definir as etapas da construção. Para facilitar, você pode dividir em fases e apresentar um calendário com previsões para início e término de cada fase. Organize isso com o engenheiro responsável pela obra.

A divulgação desse calendário ajuda os fiéis a terem uma visão geral da obra e desperta neles o interesse em se tornar um benfeitor para colaborar e ver tudo acontecer.

PROCURE PROFISSIONAIS E/OU VOLUNTÁRIOS PARA CRIAR UMA EQUIPE DE COMUNICAÇÃO

A campanha será um canal de comunicação com os benfeitores, e essa comunicação precisa ser assertiva, não pode acontecer de qualquer maneira. Contudo, para uma comunicação eficaz é preciso montar uma equipe formada por pessoas que tenham experiência em comunicação. Para isso você pode contratar profissionais e/ou também recrutar voluntários, entre os fiéis, que atuem nessa área.

FAÇA UM DIAGNÓSTICO SOBRE O PÚBLICO DA IGREJA E SEUS BENFEITORES

Para que a campanha seja bem direcionada, é necessário conhecer quem é seu público. Isso é indispensável para determinar pontos específicos e importantes, como por exemplo onde será feita a divulgação da campanha.

Se o diagnóstico apontar que a maioria dos fiéis da sua igreja utilizam frequentemente as redes sociais, você pode determinar intensas campanhas de divulgação nesse meio. No entanto, se o seu público é formado em sua maioria por pessoas idosas, que pouco usam as redes sociais, concentrar a divulgação na internet não será uma boa estratégia. Talvez a saída seja a divulgação por meio de informativos impressos.

Por outro lado, se o diagnóstico apontar que esse mesmo público usa facilmente aplicativos de mensagens, como o WhatsApp, você pode fazer desse meio um instrumento de divulgação.

CRIE UM PLANEJAMENTO DE AÇÕES DE COMUNICAÇÃO

Depois de conhecer bem seu público e ter definido quais canais de divulgação serão usados, o próximo passo é criar um planejamento de comunicação.

Nada pode ser feito de maneira aleatória. Tudo precisa ser bem pensado e planejado, como: calendário de divulgação das etapas da obra; pautas de postagens nas redes sociais para conquistar novos benfeitores ou para fidelizá-los; gravação de vídeos mostrando o andamento das obras; fotos da construção; prestação de contas; demonstrativo de arrecadação de verbas; etc.

ESTABELEÇA INSTRUMENTOS DE AVALIAÇÃO

Por fim, não se esqueça de monitorar sua campanha. É extremamente importante avaliar o que está dando certo e o que pode ser melhorado. Ao contrário do que muitos pensam, isso não é algo a ser feito apenas quando a campanha acabar ou quando a construção terminar. A avaliação começa durante a execução da campanha. Por quê? Para poder identificar se o teu público está ou não correspondendo à sua campanha da maneira esperada. Se não estiver, você ainda terá tempo para fazer os ajustes necessários.

Projeto Móveis Cardeal

O QUE É PRECISO SABER ANTES DE FAZER O ORÇAMENTO DOS BANCOS PARA SUA IGREJA

Fazer o orçamento dos bancos para a sua igreja pode, a princípio, parecer algo simples e rápido. Mas, na verdade, não é bem assim!

Essa é uma tarefa muito importante. Afinal, é algo que tem a ver com a estética, o design e com o conforto dos fiéis. Além disso, os bancos são bens duráveis, ou seja, o seu tempo de uso será longo. Uma vez escolhidos, qualquer insatisfação depois de prontos será sustentada por um período demasiadamente grande.

Por isso, é importante um bom planejamento e a análise de todas as variáveis possíveis para não errar na hora de fazer o orçamento dos bancos da igreja.

São muitos os detalhes que precisam ser pensados e considerados, antes de você procurar um fornecedor.

Porém, você não precisa ficar apavorado. Estamos aqui para te ajudar. Por isso, listamos o que você precisa saber antes de pedir o seu orçamento.

Fique atento a essas dicas e comece já a planejar!

TENHA EM MÃOS AS MÉTRICAS DO LOCAL

O primeiro passo que você precisa dar antes de pedir um orçamento dos bancos para sua igreja é ter as métricas exatas do seu templo religioso e do tamanho do banco pretendido.

Provavelmente você já tem um projeto feito por um arquiteto com as medidas da igreja e a indicação dos locais onde os bancos devem ficar. Ainda assim, é preciso conferir essas métricas, medindo o local, porque pode acontecer pequenas divergências.

Ter as medidas reais é importante para dimensionar o tamanho dos bancos, bem como determinar a quantidade que cabe dentro da igreja. Esse cálculo vai ser feito por um profissional que vai considerar, entre outros fatores, a distância mínima necessária entre os bancos.

Ao solicitar o orçamento, um projeto desenvolvido em 3D pode ajudar a ter uma noção mais realista de como ficarão os bancos na igreja.

Caso você não tenha fácil acesso ao projeto arquitetônico da sua igreja, a solução é realmente tirar todas as medidas e passar para o orçamentista.

PROCURE CONHECER OS MODELOS DISPONÍVEIS

Quando se fala em bancos para a igreja, você pode pensar que são todos iguais. Mas não é bem assim! Existe uma grande variedade de modelos disponíveis no mercado, por isso fazer uma escolha eficaz exige atenção.

E quando falamos em modelos, não nos referimos apenas à estética dos bancos. As suas dimensões, em especial a largura do assento e

do encosto, bem como o grau de inclinação, são o segredo para a melhor anatomia.

Além disso, o que você precisa é observar qual modelo mais vai se adequar à realidade do seu espaço. Afinal, o móvel precisa apresentar um design eficiente.

Existem bancos curvos, bancos retos, estofados ou não. Há também a opção de fazer um entalhe na madeira, que você pode personalizar com a logomarca da sua igreja ou com algum outro detalhe à sua escolha.

Ainda quando falamos em bancos estofados, estamos falando em conforto, principalmente térmico. Se a sua igreja fica numa região mais fria, esse tipo de banco é o ideal.

Existem diversas cores de tecidos que você pode escolher conforme a que ficar mais em harmonia com o seu templo religioso. A Móveis Cardeal trabalha com as cores: azul, vermelha, verde, vinho, mostarda e marrom.

Existe também a opção de bancos com porta-bíblia e outros objetos.

ANTES DE PEDIR O ORÇAMENTO DOS BANCOS PARA SUA IGREJA, ESCOLHA O TIPO DE MADEIRA

Um detalhe super importante e que faz muita diferença é o tipo de madeira a ser utilizada na produção dos bancos. Existem diversos tipos de madeira que possuem características particulares e cores próprias, por isso não é interessante deixar que outros escolham por você.

Outra questão necessária a considerar é a escolha de madeiras que sejam mais resistentes à ação de fungos e cupins. As opções mais usuais são



Projeto Móveis Cardeal

Angelim Pedra e Grandis Rosa.

Portanto, antes de solicitar o orçamento dos bancos para sua igreja, faça uma breve pesquisa sobre a essência da madeira e seus benefícios, considerando a sua necessidade.

Além disso, é importante que o fornecedor trabalhe com madeiras de lei, ou seja, madeiras de reflorestamento. Essas madeiras são identificadas por um selo ou certificado.

ESTABELEÇA O PRAZO PRETENDIDO PARA A ENTREGA

Não se engane, você não vai encontrar no mercado bancos à pronta entrega. Eles são feitos sob medida, de acordo com a necessidade de cada cliente.

Na Móveis Cardeal, o prazo médio para a fabricação e entrega dos bancos de madeira pode variar de 30 a 90 dias, dependendo da região, modelo e a madeira escolhida. Mas sempre trabalhamos para surpreender nossos clientes. Quando possível, a entrega é feita com antecedência.

Contudo, por vezes devido a escassez da matéria prima, esse prazo pode sofrer um pequeno acréscimo. Por isso, ao pedir o orçamento você deve ter em mente o prazo limite que precisa para receber os bancos. Portanto, lembre-se de não deixar para a última hora para fazer o seu pedido.

Caso exista uma festividade prevista no calendário da igreja para a qual você vai precisar dos bancos, o prazo para a entrega, neste caso, será um fator determinante. Isso deve ficar bem definido antes de qualquer outro aspecto do orçamento.



Projeto Móveis Cardeal

MAIS DO QUE
PRODUTOS COM
PREÇO JUSTO, NÓS
OFERECEMOS PARA
VOCÊ A SEGURANÇA DE
ADQUIRIR UM PRODUTO
DE ALTA QUALIDADE!



Projeto de bancos da Móveis Cardeal - Paróquia Mãe Divina Providência - Londrina-PR

BANCOS PARA IGREJA: OS DIFERENCIAIS DA MÓVEIS CARDEAL

Bancos para igreja são muito mais que um móvel de madeira no qual as pessoas se sentam. A Móveis Cardeal enxerga cada banco produzido como um meio pelo qual os fiéis se aproximam de Deus. Por isso, nossos projetos e produtos são concebidos a fim de favorecer o encontro com Deus.

Desse modo, nos tornamos um parceiro na evangelização de cada padre ou pastor que já atendemos. Afinal, contribuímos com bancos e outros móveis que agregam valor e conforto aos espaços celebrativos.

Conheça melhor as características que diferenciam os bancos para igreja da Móveis Cardeal.

**LONGA EXPERIÊNCIA NA
FABRICAÇÃO DE BANCO**

Há mais de 34 anos a Móveis Cardeal produz bancos para igreja.

Desse modo, ano após ano, foi notável o aprimoramento da qualidade dos nossos bancos. Logo, o nosso comprometimento com nossos clientes e a responsabilidade com prazo de fabricação e entrega também amadureceram.

Estes são os diferenciais que permitiram que nos destacássemos neste mercado moveleiro para igrejas. Logo, nos proporcionaram também o crescimento. Afinal, na mesma proporção cresce o nosso comprometimento com aqueles que nos confiam seus projetos. Ao longo dos anos, aos poucos novos produtos foram sendo incorporados ao nosso catálogo de móveis para espaços celebrativos.

Além disso, hoje trabalhamos com mesas para o altar, mesa para santa ceia, móveis para a sacristia, móveis para púlpito, porta círio, confessionários, sacrários, portas e outros.

Ao longo da nossa história já trabalhamos com mais de 12 mil clientes em diversos estados do país, atendendo igrejas de diferentes denominações cristãs.

Contudo, cada cliente que procura bancos para igreja ou outro móvel é único para nós. Sendo assim, procuramos respeitar as características próprias de cada templo religioso, suas tradições e necessidades.

**O USO DE MADEIRA CERTIFICADA
NOS BANCOS PARA IGREJA**

Existem diversas espécies de madeira, mas nem todas são indicadas para a



Projeto Móveis Cardeal - Paróquia Mãe Divina Providência - Londrina-PR

fabricação de bancos para a igreja. Logo, é preciso estar atento. A Móveis Cardeal trabalha com madeiras de Angelim Pedra e Grandis Rosa. Além disso, todas estas madeiras com as quais trabalhamos são certificadas pela área de Manejo Florestal do IBAMA. Você sabe a importância disto? O uso de madeiras certificadas é a garantia da não degradação do meio ambiente.

Por meio de um selo, a madeira é identificada como oriunda de um manejo florestal sustentável. Ou seja,

ao adquirir bancos para igreja ou outro móvel conosco, você pode ficar tranquilo quanto ao respeito ao meio ambiente.

**BANCOS PARA IGREJA COM
DESIGN MODERNO**

Quando se fala em bancos para igreja há quem acredite que são todos iguais. Pode até ser que no passado fosse assim. Porém, isso não acontece com os bancos que produzidos pela Móveis Cardeal. Na nossa cartela de produtos existem variações não apenas da

madeira, em seus diferentes tons e acabamentos, como também de modelos.

Talvez a primeira diferença que você possa perceber seja nos bancos retos e nos bancos curvos.

Temos também uma preocupação em oferecer conforto térmico aos fiéis, por isso desenvolvemos uma linha de bancos com estofamento. Portanto, esses bancos são muito bem aceitos em locais mais frios.

O tecido e a cor dos bancos estofados são escolhidos pelo cliente, de acordo com as características do seu templo religioso.

A Móveis Cardeal trabalha com as cores: azul, vermelha, verde, vinho, mostarda e marrom.

Além dos bancos, também desenvolvemos uma linha de cátedras e cadeiras para o altar, além de banquetas. Logo, também estes produtos podem ser com ou sem estofamento.

**BANCOS PARA IGREJA COM
DESIGN SACRO**

Os bancos para igreja da Móveis Cardeal possuem um design sacro. Tudo pensando no conforto e na praticidade para os fiéis.

Por isso, desenvolvemos uma linha de bancos com porta-bíblia e ajoelhador ou genuflexório, que pode ser estofado ou não.

Além disso, damos uma importância e atenção especial às dimensões do banco. Isso se aplica especialmente no que diz respeito à largura do assento e do encosto, bem como ao grau de inclinação do assento. Estes são o segredo para a melhor anatomia dos nossos produtos.

Oferecemos ainda a opção de entalhe na lateral do banco, personalizando com a logomarca da igreja ou outro detalhe a escolha do padre ou pastor. Esta é mais uma característica genuína da arte sacra.


Também desenvolvemos modelos de bancos com encosto fechado, pensando na privacidade dos fiéis.

ESTAMOS INSERIDOS NA VIDA
E MISSÃO DOS CRISTÃO

SÃO MAIS DE 12 MIL CLIENTES EM TODO BRASIL

Acreditamos que a beleza e a qualidade dos nossos produtos fortalecem a experiência do fiel com o ambiente celebrativo

FAÇA JÁ UM ORÇAMENTO!



Bancos de madeira Móveis Cardeal
Sua comunidade merece!



BANCO JOSÉ



BANCO DANILO



BANCO DAVI



BANCO SIMÃO



BANCO TADEU



BANCO JONAS



BANCO NATANAEL



BANCO MATIAS



BANCO ABEL




BANCO PIO XII



Paróquia Mãe Divina Providência - Londrina-PR

QUALIDADE DA MADEIRA,
COMPROMETIMENTO COM
COM NOSSOS CLIENTES
E A RESPONSABILIDADE
COM NOSSO PRAZO
DE FABRICAÇÃO SÃO OS
GRANDES DIFERENCIAIS DA
MÓVEIS CARDEAL

35 anos



Fábrica Móveis Cardeal - Aérea

MÓVEIS CARDEAL,
PROPORCIONANDO
UMA EXPERIÊNCIA DE
ENCONTRO COM DEUS E
SENTIDO DE PERTENÇA À
COMUNIDADE

Em 2022, a Móveis Cardeal comemora seus 35 anos de fundação. Certamente, quando esse projeto começou, não tínhamos dimensão de onde chegaríamos. No entanto, era claro o nosso desejo: oferecer às Igrejas móveis de qualidade, beleza e conforto ímpares, capazes de proporcionar aos fiéis uma experiência de encontro com Deus e sentido de pertença à sua comunidade de fé.

Atualmente, já chegamos a mais de 12 mil clientes atendidos nesse tempo de história, com números ainda mais expressivos. Atendemos mais de 300 denominações religiosas e já produzimos mais de 40 mil bancos.

Em tudo isso, percebemos que a evangelização é construída em tudo o que compõe o ambiente evangelizador. Por isso, não medimos esforços para contribuir com a missão de cada Igreja, com um material de qualidade, sofisticação e beleza.

UMA HISTÓRIA DE ESFORÇO E CREDIBILIDADE

Fundada em 1986, pelo senhor Antônio de Souza Filho, em Maringá-PR. Nesta época, o “Seu Antônio” saía de igreja em igreja com as amostras dos bancos que vendia, enquanto seus familiares recebiam os pedidos por telefone.

Em 1989, Antônio mudou-se para Arapongas-PR, onde iniciou um novo empreendimento: a Móveis Cardeal. Na nova cidade, ele começa a produzir e a vender os bancos contando apenas com a ajuda de sua esposa. A partir daí, a Móveis Cardeal cresceu e se consolidou. Em 1993 mais uma grande conquista: foi iniciada a construção da sede atual da Móveis Cardeal, que foi concluída em 1995! Desde então, nossa empresa permanece na sede localizada no Parque Industrial Bandeirantes, em Rolândia- PR.

Com orgulho acreditamos no propósito de contribuir com a beleza e o conforto dos espaços celebrativos das diversas Igrejas cristãs do país. Temos muito orgulho de ser a maior empresa fornecedora multidenominacional de móveis para igrejas do Brasil!

Nos sentimos muito honrados em continuar o legado do nosso pai e fundador, o seu Antônio! É uma alegria ter uma empresa que ajuda na evangelização das pessoas e ainda contribui na conquista das comunidades, ao adquirir conosco, móveis para suas igrejas. É uma dádiva poder trabalhar com o que ama.

Família Móveis Cardeal



Nossa história

Selecionamos os depoimentos dos três funcionários mais antigos da casa, a quem somos gratos pela dedicação e lealdade em todos esses anos.

Nas suas próprias palavras, podemos ver o espírito de cumplicidade, família e entrega que anima todos os nossos colaboradores. Confira!



RICARDO DE OLIVEIRA MACHADO
30 ANOS EMPRESA

Iniciei meus trabalhos na Móveis Cardeal no ano de 1992 como marceneiro e permaneço até hoje nessa profissão que eu gosto muito. Depois de um certo tempo, até pensei em sair, mas conversando com minha mãe ela me disse uma frase que ficou marcado até hoje: “abelha que não faz morada não produz mel” e resolvi ficar e não me arrependo. Na época eu era casado bem recente e ainda não tinha filhos, hoje tenho 2 filhos e eles também estão trabalhando aqui na empresa em setores diferentes. Continuo aqui porque é um ambiente muito bom de trabalhar e tenho um bom relacionamento com a diretoria.



ARI ANTÔNIO BARNABÉ
32 ANOS EMPRESA

Cheguei na empresa no ano 1990 e comecei a trabalhar e vendo a oportunidade de ajudar meu sogro. Comecei aqui trabalhando como montador, não sabia nada sobre móveis ou marcenaria. Passei por quase todos os setores e hoje estou no setor comercial. Esse ano é muito especial para mim pois estou completando 32 anos de Cardeal. Muito orgulho de fazer parte dessa história, dessa família e de ver toda a evolução e crescimento da empresa ao longo desses anos. Fazer o que gostamos é prazeroso e fácil, por isso continuo aqui porque somos uma família e uma empresa séria. Aqui eu vejo a honestidade e o compromisso com a qualidade que a Móveis Cardeal tem com todos os clientes.



WILSON LISBOA
27 ANOS EMPRESA

No ano de 1995, mais precisamente dia 15/09, passei a fazer parte do quadro de funcionários da Móveis Cardeal, vindo então a trabalhar como operador de máquinas. Em 2000 tive a oportunidade de fazer parte da equipe de montagem. Em 2014, fui colocado na posição de supervisor da produção e em 2017 tive a oportunidade de me tornar Gerente Industrial, cargo que ocupo até os dias de hoje. Agradeço primeiramente a Deus e ao Sr. Antônio - in memoria - junto com a Móveis Cardeal pela oportunidade e a chance de crescermos juntos

OS MÓVEIS SACROS E SUA IMPORTÂNCIA NA EVANGELIZAÇÃO

Uma caminhada mais atenta pelas ruas das cidades pode constatar facilmente a evolução da arquitetura. Essa evolução é perceptível também na arquitetura das Igrejas. Estamos falando da arquitetura sacra moderna.

Antigamente, as obras arquitetônicas tinham como destaque igrejas com um estilo mais rebuscado e cheias de ornamentos, do chão ao teto. Atualmente, encontramos igrejas com estruturas mais leves, com formatos diferenciados, num estilo mais simples.

As transformações nos espaços sagrados são muitas, porém a arquitetura sacra moderna não usurpou dos espaços sagrados sua função: ser “morada física que é construída para os ‘templos vivos de Deus’”, como sugere Dom Marcelo Molinero, autor da obra O espaço celebrativo como ícone da eclesiologia.

Contudo, em meio às evoluções arquitetônicas que avançam ao longo da história, é preciso cuidar para não construir

espaços minimalistas e ideológicos. A Arquitetura sacra moderna deve resguardar a identidade cristã e o espaço litúrgico como morada de Deus. Por isso, quando entramos em uma Igreja, nos deparamos, em primeiro lugar, com a beleza do Templo. A composição dos móveis, a sofisticação do design, a decoração, a harmonia entre os itens.

Além disso, um ambiente sagrado precisa proporcionar aos fiéis conforto e uma acomodação que viabilize a melhor maneira de celebrar seus ritos e liturgias.

Portanto, a Móveis Cardeal entra como um instrumento técnico e criativo à disposição de todas as denominações religiosas que busquem um serviço rápido, eficiente e personalizado para possibilitar evangelização e conforto sempre presentes.

Esses 35 anos nos comprovam e comprometem a entregar sempre um produto de qualidade e consciência ambiental que atenda às necessidades dos nossos clientes.

Contamos com você para que essa missão chegue ainda mais longe!

diretoria

Como uma empresa familiar, a Móveis Cardeal mantém seus valores e sua missão nesses 35 anos. Conheça nossa diretoria que se entrega todos os dias para fortalecer a evangelização em todas as suas denominações.



O USO DA MADEIRA NA ARTE SACRA

A arte sacra retrata uma forma de expressão artística que está intimamente relacionada com a religiosidade e o sagrado. Ela compreende não apenas esculturas de santos e painéis no teto das igrejas, pinturas, afrescos, vitrais e mosaicos. Também a arquitetura de igrejas e templos é arte sacra.

No Brasil, na época colonial aconteceu a primeira manifestação da arte sacra. O escultor e arquiteto Antônio Francisco Lisboa, o Aleijadinho, se destacou como um dos nomes mais importantes nesse meio.

Nascido em 1730 na cidade mineira de Vila Rica, atual Ouro Preto, Aleijadinho é considerado o maior representante do barroco mineiro. Ficou conhecido pela arquitetura de igrejas, esculturas em pedra-sabão, entalhes em madeira e a construção de altares.

É necessário dizer que a arte sacra, da mesma forma que outras manifestações artísticas, é um reflexo da história e da cultura de um povo. Por isso, não podemos dizer que existe um estilo definido. O resultado depende da época em que ela foi feita, bem como da cultura na qual está inserida.

No entanto, a arte sacra tem como objetivo levar o homem à experiência com o transcendente, ou seja, com o próprio Deus. Desta maneira, a sua produção não pode ser confiada a qualquer artista. Os profissionais precisam ter conhecimentos específicos.

IGREJAS DE MADEIRA QUE ENTRARAM PARA A HISTÓRIA

Ao redor do mundo, desde as primeiras igrejas o uso da madeira é um material amplamente utilizado.

Vamos conhecer algumas dessas construções que marcam a história de um povo e da arte sacra.

IGREJAS DE CHILOÉ, NO CHILE

No Chile encontramos um roteiro com 16 igrejas de madeira que resistem à passagem do tempo. Todas foram construídas entre o século XVIII e o século XIX, e são consideradas Patrimônio da Humanidade.

Uma delas foi construída em 1730, e é uma das mais antigas construções desse país que ainda permanece de pé. Em comum, essas igrejas têm o pórtico enfeitado de arcos e a torre com campanário à parte.



ARTE SACRA NA NORUEGA

No início da idade média, a Noruega se tornou um país cristão. Várias igrejas e imensas catedrais foram construídas, tudo feito de madeira, ignorando a pedra que na época era usada largamente.

Historicamente existiram neste país cerca de mil construções de igrejas em madeiras, que ficaram conhecidas como “igrejas de palmeiras”. No entanto, apenas 28 dessas igrejas resistiram ao tempo.

Uma delas é a Igreja de Hopperstad, que foi construída por volta de 1130. No início dos anos de 1880, a igreja passou por uma restauração, preservando o seu estilo. Existe uma réplica dessa igreja em Minnesota, nos Estados Unidos.



NA RÚSSIA, IGREJAS DE MADEIRA FORAM CONSTRUÍDAS SEM PREGOS

Grande parte das igrejas construídas na Rússia nos séculos passados foram feitas em madeira. Muitas dessas construções são consideradas grandes obras de arte sacra. Muitas delas foram erguidas sem o uso de pregos. De maneira admirável, algumas ainda se mantêm de pé.

A Igreja da Transfiguração foi construída no século 18, e é uma das mais altas construções em madeira do mundo. Ela alcança 37 metros de altura, não possui nenhum prego e está incluída no Patrimônio Mundial da Unesco.

NO JAPÃO, O TEMPLO DE MADEIRA MAIS ANTIGO DO MUNDO

Horyu-ji é o templo Budista localizado na cidade de Nara, no Japão, inaugurado no ano 607. O templo é o primeiro Patrimônio da Humanidade reconhecido no país oriental e detém o título de construção de madeira mais antiga do mundo, com mais de 1300 anos de existência.



O templo original pegou fogo no ano 670 e foi reconstruído a partir das suas ruínas. Atualmente chama-se Saiin Garan (recinto oeste) que é composto pelo Kondoo (pavilhão principal), Gojuu-no-too (com cinco andares), Koodoo (auditório) e Chuumon (portão central). O Kondoo é a parte que recebeu o título de construção de madeira mais antiga do mundo. Nele nos deparamos com uma torre de mais de 30 m de altura feita em madeira maciça.

EM SANTA CATARINA, TEMOS A MAIOR IGREJA DE MADEIRA DO BRASIL

Também no Brasil encontramos muitas igrejas construídas em madeira. A maior delas é a Igreja Matriz São João Berchmans, na cidade de São João do Oeste – SC. Sua construção aconteceu de 1945 a 1948 com uma planta de 38 metros de comprimento por 14 metros de frente.



restauração

Restaure seus bancos com a Móveis Cardeal

A Móveis Cardeal realiza a restauração dos bancos da sua comunidade oferecendo atendimento de qualidade, rapidez na entrega e excelência no design.

Há mais de 35 anos, entregamos bancos com alta qualidade em madeira, levando aos nossos clientes uma experiência de beleza e profissionalismo.

Sua Igreja merece oferecer a melhor para o povo de Deus.

Tradição e modernidade na confecção de móveis para Igrejas, desde altares até bancos estofados.

Além disso, reformamos e restauramos os móveis da sua comunidade desgastados pelo tempo.

ANTES



DEPOIS



ANTES



DEPOIS



ECONOMIZE TEMPO E DINHEIRO

VOCÊ ECONOMIZA EM ATÉ 40% O INVESTIMENTO RESTAURANDO OS BANCOS QUE SUA COMUNIDADE JÁ TEM.

DESIGN MODERNO E SACRO

ESCOLHA UMA RESTAURAÇÃO QUE PROMOVA BELEZA E RESPEITO AO SAGRADO

UTILIZAÇÃO DE MATERIAIS DE ALTA QUALIDADE

NOS PREOCUPAMOS EM OFERECER O QUE HÁ DE MELHOR PARA VOCÊ.

COMPROMISSO COM A COMUNIDADE

SÃO 35 ANOS E MAIS DE 12 MIL CLIENTES ATENDIDOS, OFERECENDO QUALIDADE PARA AS IGREJAS DO BRASIL

Poltronas

A EVANGELIZAÇÃO ESTÁ
NOS DETALHES!



**CONFORTO, QUALIDADE, BELEZA
E SUSTENTABILIDADE**

Poltronas belas e confortáveis, produzidas com madeiras de qualidade. Possuem design moderno, sofisticado e podem ser personalizadas com o nome da sua Igreja.

FAÇA JÁ UM ORÇAMENTO!





PASSO A PASSO PARA CONSERVAR MÓVEIS DE MADEIRA

Os móveis de madeira são conhecidos por sua durabilidade. No entanto, para que os bancos, a mesa do altar, o púlpito ou qualquer outro móvel da sua igreja possa ser usufruído por décadas, é preciso de cuidado especial.

Saiba como evitar danos na aparência dos móveis e conservá-los por mais tempo!

USE OS PRODUTOS CERTOS NA MADEIRA ADEQUADA E ASSIM SEUS MÓVEIS PERMANECERÃO LINDOS E PODERÃO CUMPRIR SUA FUNÇÃO POR MUITO MAIS TEMPO

LIMPE A POEIRA COM PANO LEVEMENTE UMEDECIDO

Para a limpeza dos móveis de madeira, jamais use pano muito molhado, afinal água e madeira não combinam! Por isso, apenas um pano macio passando sobre a peça é suficiente. Nos móveis estofados, use o aspirador, mas apenas estofamento.

LIVRE-SE DAS MANCHAS

Principalmente os bancos de madeira podem ficar um pouco mais sujos que os demais móveis, devido ao contato direto com muitas pessoas. Também a oleosidade das mãos dos fiéis pode deixar manchas sutis na madeira. Para se livrar delas, use algumas gotas de detergente neutro em um pano levemente umedecido. Passe sem fazer muito esforço e use um pano seco para tirar toda a umidade.

RENOVE O BRILHO NATURAL DA MADEIRA

PROTEJA DO SOL

Se a luz do sol alcançar os móveis, pode, aos poucos, desbotar a madeira. Por isso, é preciso estar atento e evitar que os bancos, por exemplo, sejam instalados muito perto das janelas.

Caso isso aconteça na sua igreja, a saída é instalar cortinas para barrar um pouco da incidência solar. Se isso não for possível, logo você precisará fazer uma restauração nos bancos que ficam expostos para que não fiquem com um tom de madeira diferente dos demais.

Use o óleo de Peroba, Jequitibá ou Amêndoas para recuperar o brilho natural dos seus móveis de madeira. A cada 15 dias, aplique o produto com um pano limpo e macio, conforme as indicações do fabricante. O óleo é usado para hidratar as partes ressecadas da

madeira e proteger a superfície do móvel. Caso você prefira, pode usar o lustra-móveis, porém dê preferência para os que possuem cor clara (branco ou incolor) e que não contenham silicone e álcool, na sua composição, a fim de evitar manchas, que, nestes casos, só serão removidas com uma restauração do móvel. Vale ressaltar que o resultado do lustra-móveis é diferente do óleo.

PREENCHA PEQUENAS RANHURAS E REACENDA A COR DOS MÓVEIS

Caso os móveis de madeira da sua igreja apresentem ranhuras suaves, use a cera para preencher e ainda reacender o tom da madeira. Porém, como dito acima, é preciso muita atenção, pois a cera deve ser incolor e não pode conter álcool ou silicone na sua composição. Dê preferência à cera de abelha, que é natural. Você pode fazer essa manutenção a cada 30 ou 60 dias. Para riscos mais profundos, conte com a ajuda de um profissional restaurador para renovar a peça, sem causar danos.

Como você pôde perceber, conservar os móveis de madeira não é tão difícil. Basta utilizar os produtos certos e da maneira adequada. Assim, eles permanecerão lindos e poderão cumprir sua função por muito mais tempo!



CONJUNTO ISRAEL

O SAGRADO REVELADO NO BELO E NA SOFISTICAÇÃO

CONJUNTOS DE ESPAÇO CELEBRATIVO MÓVEIS CARDEAL

A madeira tem sido utilizada há séculos para tornar os ambientes sagrados mais belos e duráveis. Com a tecnologia moderna e a sofisticação do design da Móveis Cardeal os espaços celebrativos podem se tornar ainda mais belos e eficientes.

Todas as denominações religiosas encontram na Móveis Cardeal atendimento de qualidade, personalizado com agilidade na entrega. São 35 anos servindo à evangelização e ao Povo de Deus.

**CONHEÇA A LINHA ESPAÇOS CELEBRATIVOS.
FALE CONOSCO!**



CONJUNTO BELÉM



CONJUNTO GETSÊMANI



CONJUNTO NAZARÉ



CONJUNTO P/ CAPELA

Oratório

ORATÓRIO EM CASA: ENTENDA A IMPORTÂNCIA DE TER UM LOCAL DEDICADO À ORAÇÃO

Reunir a família diante de um oratório cria um ambiente de paz e serenidade dentro do lar. Torna a casa um ambiente sagrado, além disso motiva a prática da oração, inspira a fé e a devoção.

Se a oração nos aproxima de Deus, logo, praticá-la diariamente nos faz crescer na intimidade com Ele. Ter um oratório em casa nos ajuda a cumprir a orientação de Jesus que pediu: “Quando orares, entra no teu quarto, fecha a porta e ora ao teu Pai em segredo; e teu Pai, que vê num lugar oculto, te recompensará” (Mt 6,6).

Portanto, ter um espaço dedicado à oração nos ajuda a nos mantermos perseverantes na oração em qualquer circunstância da vida.

DICAS PRÁTICAS PARA MONTAR UM ORATÓRIO NA SUA CASA

Se você deseja montar um oratório na sua casa, mas não sabe como fazê-lo, nem por onde começar, então este texto é para você!

Certamente, você traz dentro de si a compreensão de que a oração é muito importante para o seu desenvolvimento espiritual e até mesmo para despertar a fé em todos da sua família. Portanto, o que você precisa é de algumas orientações práticas que te ajudem a montar um oratório na sua casa. E são justamente essas dicas que te apresentamos agora. Acompanhe!

PROCURE UM LUGAR DE DESTAQUE PARA MONTAR UM ORATÓRIO NA SUA CASA

As coisas de Deus devem ser vivenciadas por nós com amor. Nosso relacionamento com Deus deve ser motivo de alegria para nós.

Sendo assim, escolha um lugar de destaque para montar seu oratório. Ele servirá como testemunho de sua fé para aqueles

que visitarem sua família. “Ora, a fé é a certeza daquilo que esperamos e a prova das coisas que não vemos” (Hebreus 11,1).

ESCOLHA O MODELO DE ALTAR

Existe uma diversidade de móveis que você pode utilizar para montar um oratório na sua casa.

Por isso, observe bem o espaço que você tem disponível e pesquise os modelos. Não esqueça de verificar as medidas para ter certeza de que o tamanho do móvel é compatível com o ambiente.

DEFINA O QUE COLOCAR NO ORATÓRIO QUE VOCÊ VAI MONTAR NA SUA CASA

Um oratório é um lugar especial no qual expressamos a nossa fé e reafirmamos: Minha casa é a casa do Senhor! Escolher o que colocar no seu oratório depende muito da religião que você professa.

Para os evangélicos: Neste oratório não pode faltar a Palavra de Deus e os livros que você utiliza para fortalecer sua espiritualidade e daqueles que te ajudam a orar.

Você pode também colocar um pouco de carinho no seu altar, arrumando com uma toalha (de crochê, de tecido ou bordada), além de flores – que representam o amor ao Deus da vida. É claro que essas são apenas algumas sugestões do que você pode utilizar. Você pode usar da sua criatividade para expressar sua fé. Pois, “sem fé é impossível agradar a Deus, pois quem dele se aproxima precisa crer que ele existe e que recompensa aqueles que o buscam” (Hebreus 11,6).

Para os católicos: Em um oratório católico, além da Bíblia Sagrada e dos livros devocionais de oração e de espiritualidade, não se pode deixar de ter um crucifixo e uma imagem de Nossa Senhora, a quem os católicos veneram por Mãe.

Além disso, não se esqueça da vela benta e dos seus amigos celestiais. Portanto, escolha imagens dos santos da sua devoção ou dos santos Arcanjos. Você pode ainda decorar seu altar conforme o tempo litúrgico ou a festa/solenidade. Isso ajuda muito no aspecto catequético e lúdico com as crianças.

Incentive o hábito em suas crianças de colocar flores no altar oferecendo à Virgem Maria, esse era um hábito cultivado por Santa Teresinha do Menino Jesus, desde muito pequena.

ESTABELEÇA NA ROTINA DA FAMÍLIA O MOMENTO DE ORAÇÃO DIÁRIA OU SEMANAL

Não basta apenas montar um oratório na sua casa e tê-lo como um ambiente decorado ocupando um espaço. É preciso cultivar o espírito orante no lar. Afinal, este é o objetivo de se ter um ambiente dedicado a Deus dentro de casa.

Por isso, estabeleça momentos nos quais a família toda se reunirá para a oração em comum. De preferência, que esses momentos sejam diários, mas se não for possível, que aconteçam uma ou duas vezes por semana.

BUSQUE MOTIVAR SEUS FAMILIARES AO ZEL E AO RESPEITO PELO SAGRADO

Estimule nos seus familiares o zelo pelas coisas de Deus. Desta maneira, você estará colaborando para desenvolver a espiritualidade de seus filhos. Um ambiente sagrado, como um oratório, também merece todo nosso respeito. Por isso, ensine seus filhos a respeitarem este espaço. Desse modo, você desperta neles a consciência do respeito para com todos e o respeito para com Deus.

Conheça os modelos de genuflexório Móveis Cardeal e embeleza com um produto de qualidade seu oratório particular!



SEU ORATÓRIO PROPORCIONANDO MAIS PIEDADE E DEVOÇÃO


GENUFLEXÓRIOS MÓVEIS CARDEAL



MODELO ANA



MODELO BELÉM



MODELO DÉBORA



MODELO ESTER



MODELO MARTA



MODELO PRISCILA



MODELO SARA



MODELO RUTE



CONHEÇA OS CONFESSIONÁRIOS MÓVEIS
CARDEAL E TRANSFORME O MOMENTO
DE RECONCILIAÇÃO COM DEUS DA SUA
COMUNIDADE



liturgia

A sua Liturgia pode ficar ainda mais bela com os produtos de Marcenaria Móveis Cardeal



ALTARES MÓVEIS CARDEAL

CONFIRA NOSSOS MODELOS

PORTA CÍRIO PASCAL



CONFIRA
NOSSOS
MODELOS



GAZOFILÁCIOS



CONFIRA
NOSSOS
MODELOS



ESTANTE DE LEITURA (AMBÃO)



CONFIRA
NOSSOS
MODELOS



ALTAR ELIAS



ALTAR CÁLICE



ALTAR MALTA



ALTAR NAZARÉ



PIA
BATISMAL



CONJUNTO
NAZARÉ



ALTAR ISRAEL



ALTAR GALILEIA

DIVERSOS PRODUTOS,
A MESMA QUALIDADE!



Garantimos um catálogo de produtos diversificados, todos em madeira maciça e com possibilidades diversas de personalização e adequação ao seu ambiente!

Acesse nosso site e confira nossos produtos
WWW.MOVEISCARDEAL.COM.BR



📍 RUA PIQUIRI, 155 - PARQUE BANDEIRANTES
ROLÂNDIA - PR - CEP. 88602-503

☎ (43) 3255-1341

MOVEISCARDEAL.COM.BR
f /MOVEISIGREJA | @ /MOVEISCARDEAL