





Editar Perfil


SENAI..

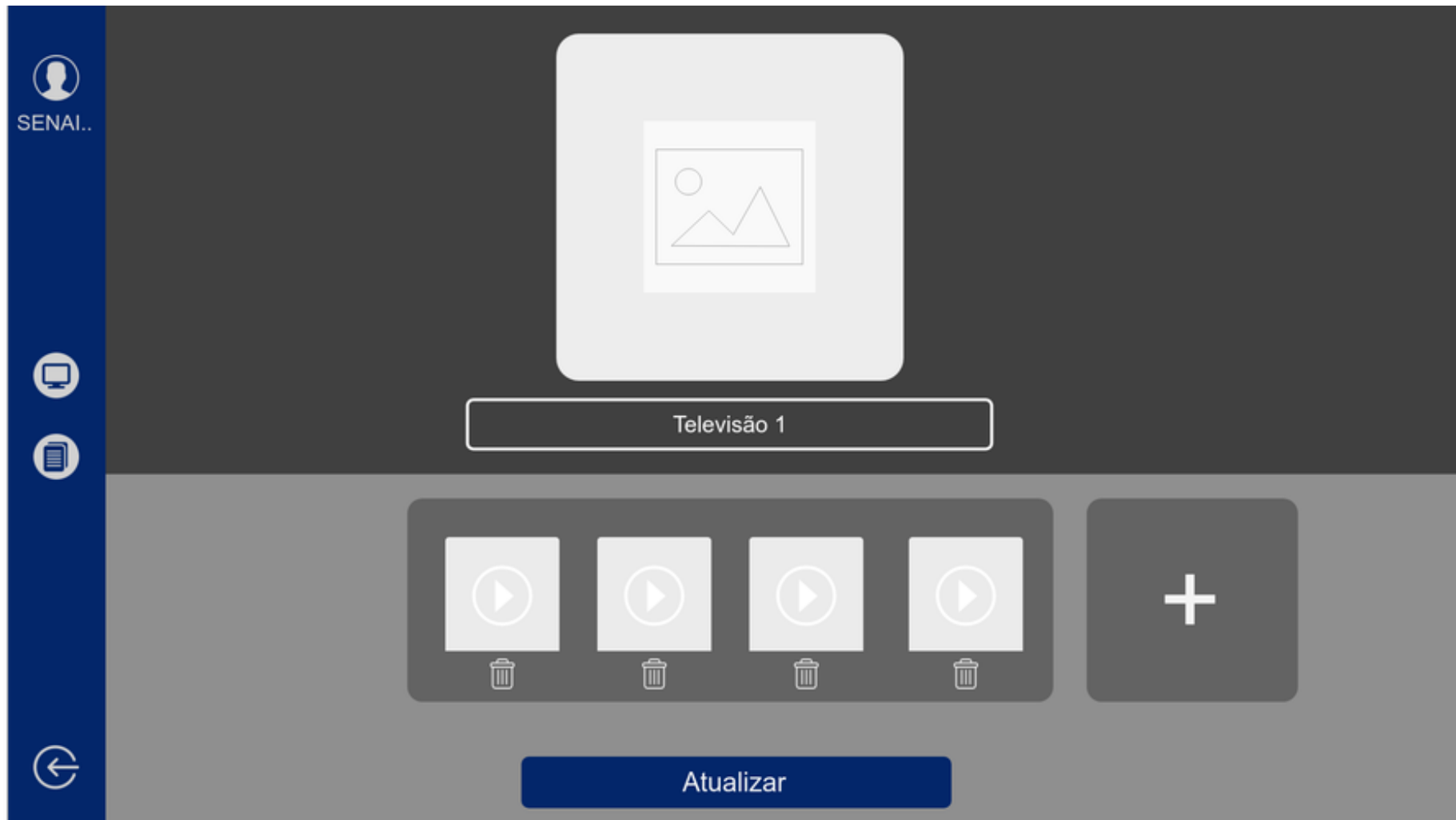




Confira se seus dados estão corretos e altere-os

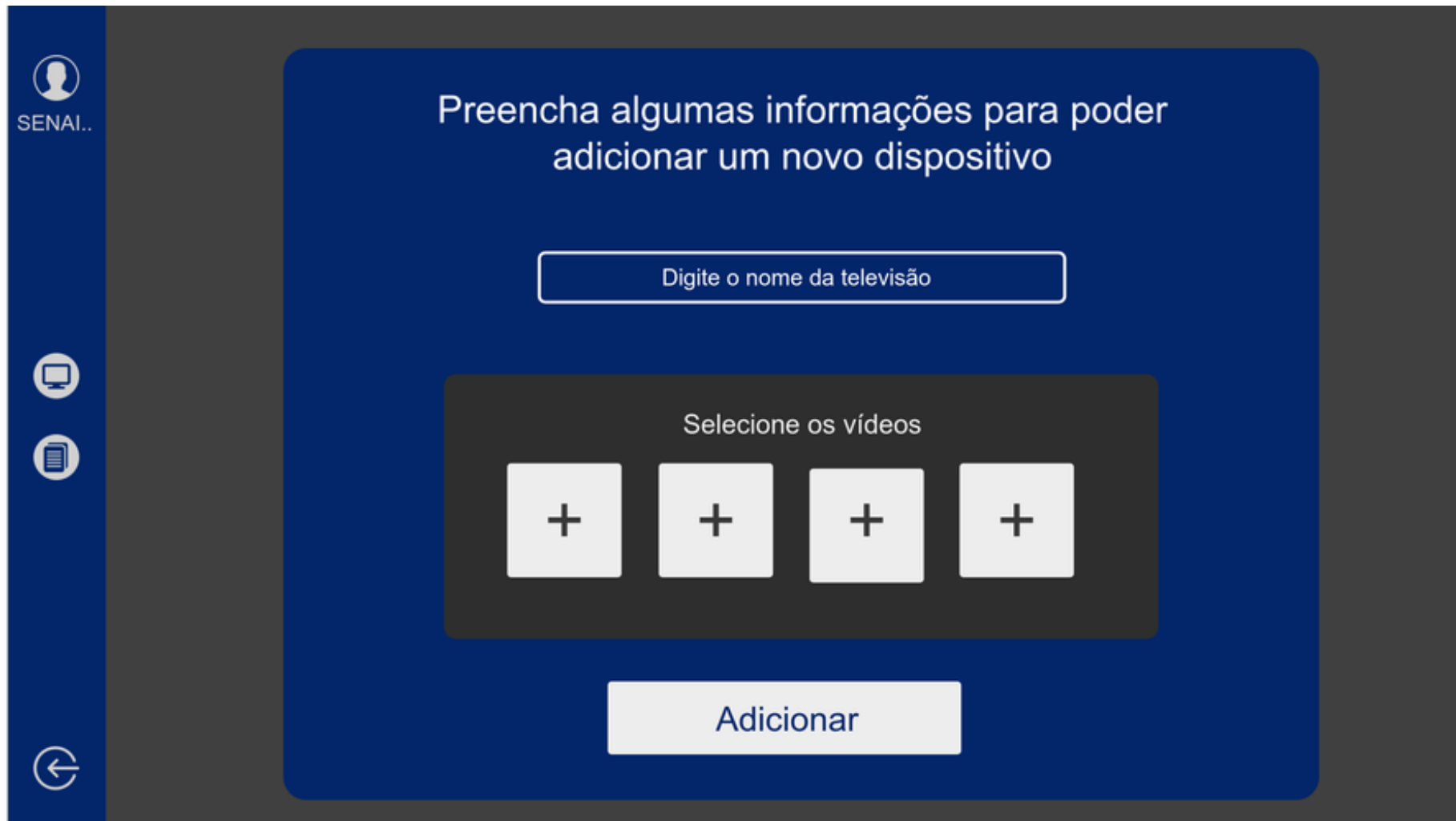
<input type="text" value="Digite o nome da instituição"/>	<input type="text" value="Digite o nome do responsável"/>
<input type="text" value="Televisões cadastradas: 5"/>	<input type="text" value="Data de cadastro: 00/00/000"/>
<input type="text" value="Digite seu telefone"/>	<input type="text" value="Digite seu endereço"/>

Alterar Dados

Editar TV




Adicionar TV




The image shows a web form for adding a TV device. It features a dark blue background with a lighter blue rounded rectangle in the center. On the left, there is a vertical sidebar with four icons: a person icon, a monitor icon, a document icon, and a back arrow icon. The text 'SENAI..' is next to the person icon. The main form area contains the following elements:

- Header text: "Preencha algumas informações para poder adicionar um novo dispositivo"
- Input field: A white rectangular box with a thin border containing the placeholder text "Digite o nome da televisão".
- Section header: "Selecione os vídeos" centered above a row of four buttons.
- Buttons: Four white square buttons, each containing a black plus sign (+).
- Action button: A white rectangular button with the text "Adicionar" centered below the row of buttons.

Perfil


SENAI..



SENAI "Ary Torres" 1.12

Dispositivos: 4


Responsável: Fulano


Email : senai@112.com.br


Telefone: (11) 99999-999


Data de cadastro: 00/00/0000

[Alterar dados](#)


Televisão 1


Televisão 2


Televisão 3


Televisão 4

Docs



Dashboard

The dashboard features a dark blue sidebar on the left with a user profile icon and the text 'SENAI..', a TV icon, a document icon, and a back arrow icon. The main content area has a dark gray background with the title 'Televisões' at the top. Below the title, there are four light gray rounded rectangles, each containing a TV icon and labeled 'Televisão 1', 'Televisão 2', 'Televisão 3', and 'Televisão 4'. Below these, a message states 'Você tem 4 televisões conectadas de um total de 5'. At the bottom, there is a blue button labeled 'Adicionar Televisão'.

SENAI..

Televisões

Televisão 1

Televisão 2

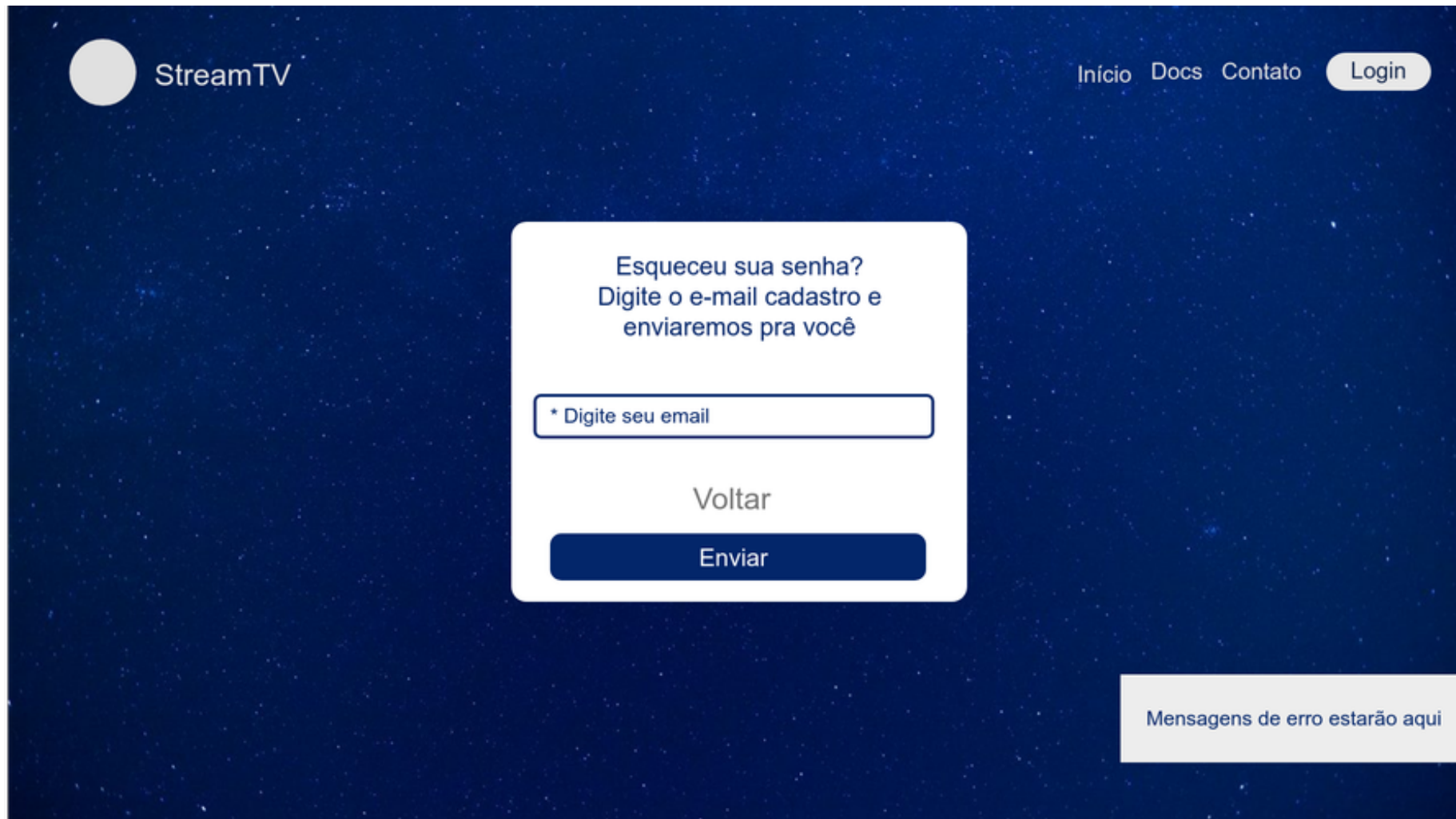
Televisão 3

Televisão 4

Você tem 4 televisões conectadas de um total de 5

Adicionar Televisão

Tela Esqueceu Senha



The image shows a web form for StreamTV with a dark blue starry background. The form is a white rounded rectangle in the center. It contains a title, a text input field, and two buttons. The top right of the page has navigation links, and the bottom right has a message box.

StreamTV

Início Docs Contato Login

Esqueceu sua senha?
Digite o e-mail cadastro e
enviaremos pra você

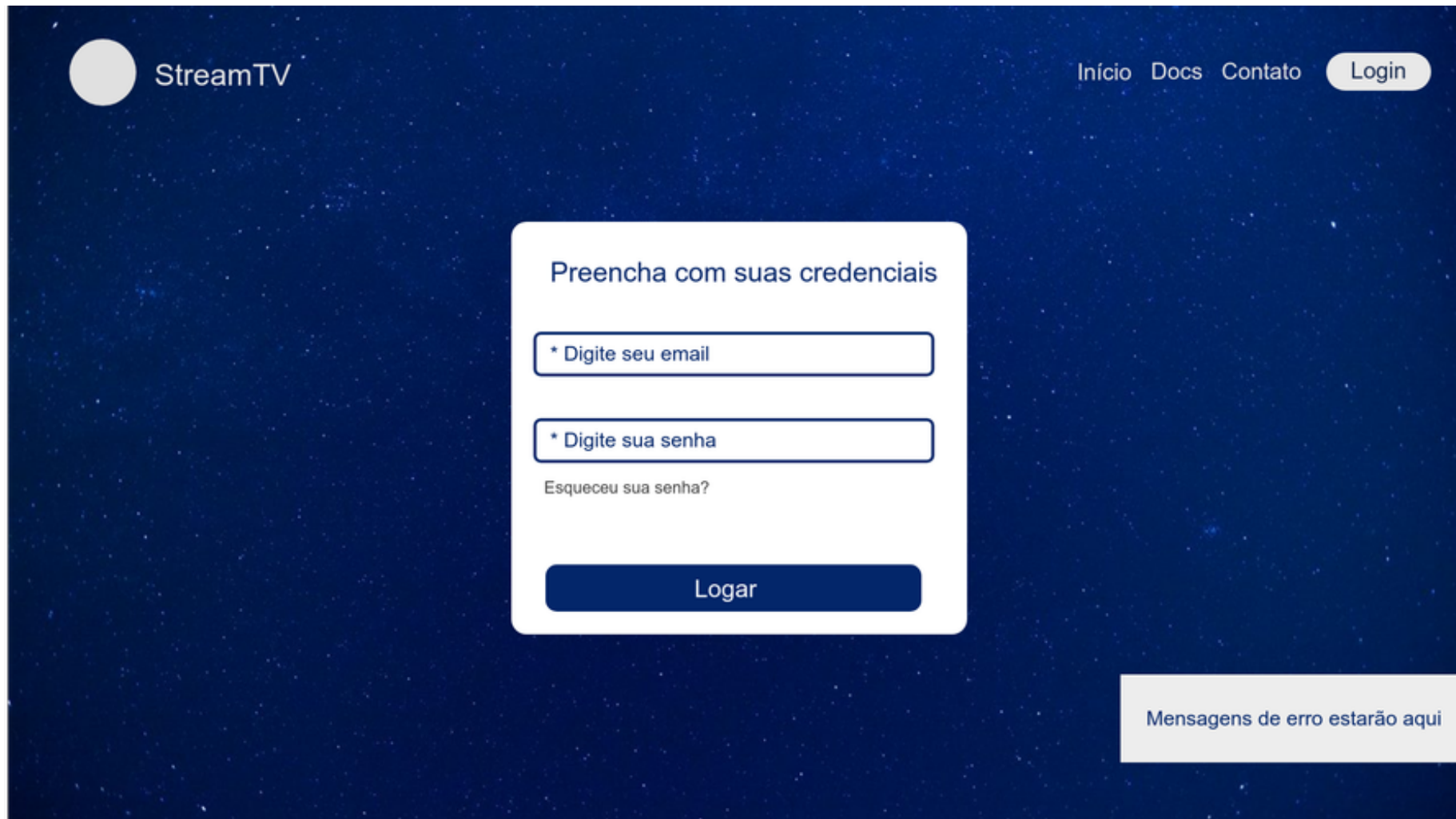
* Digite seu email

Voltar

Enviar

Mensagens de erro estarão aqui

Tela de Login



The image shows a login page for 'StreamTV' with a dark blue starry background. At the top left is the 'StreamTV' logo. At the top right are links for 'Início', 'Docs', 'Contato', and a 'Login' button. The main content is a white login form with the title 'Preencha com suas credenciais'. It contains two input fields: '* Digite seu email' and '* Digite sua senha'. Below the password field is a link 'Esqueceu sua senha?'. At the bottom of the form is a 'Logar' button. In the bottom right corner, there is a light gray box containing the text 'Mensagens de erro estarão aqui'.

StreamTV

Início Docs Contato Login

Preencha com suas credenciais

* Digite seu email

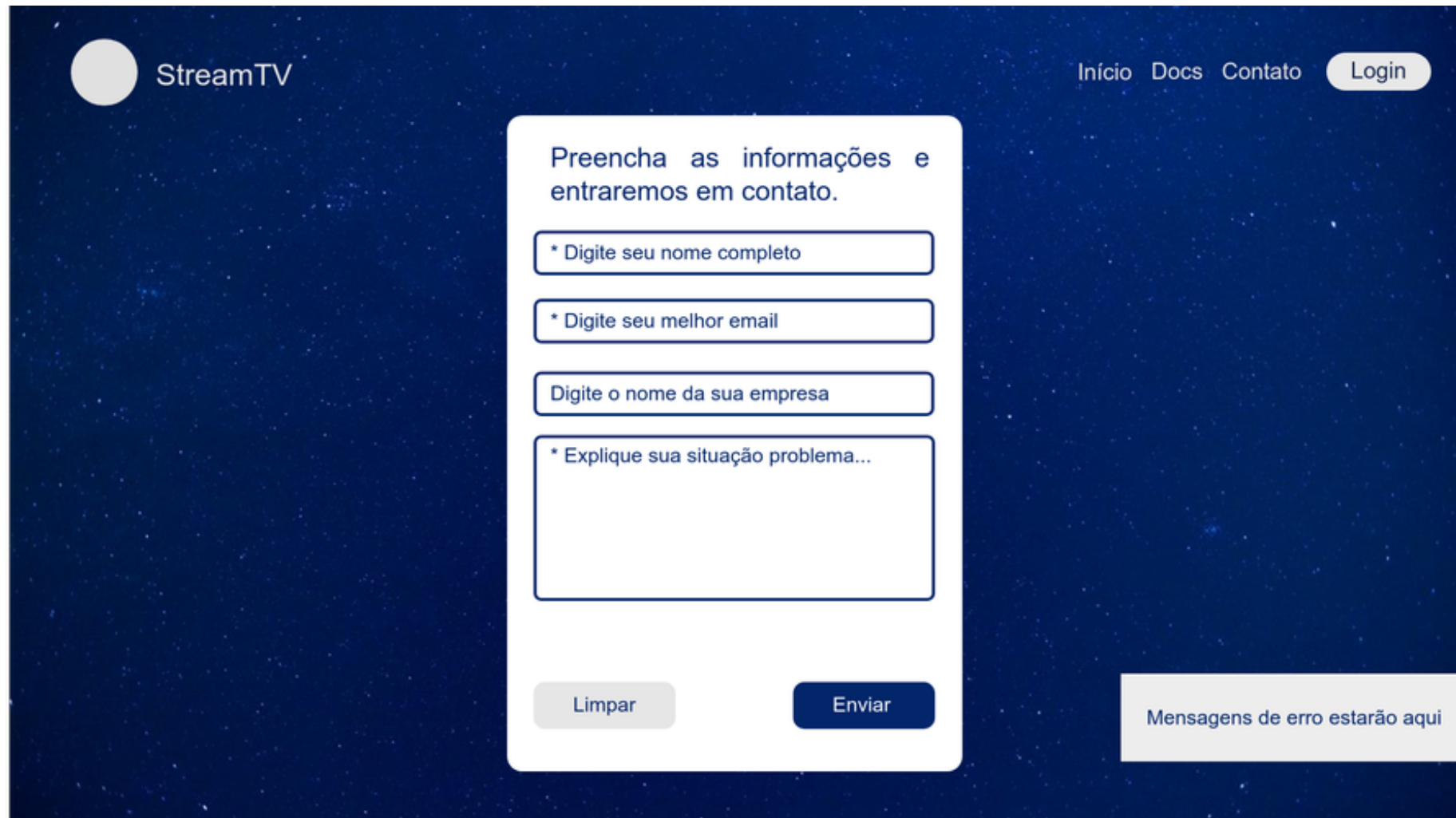
* Digite sua senha

[Esqueceu sua senha?](#)

Logar

Mensagens de erro estarão aqui

Tela de Contato



The image shows a contact form for StreamTV. The form is centered on a dark blue background with a starry pattern. It contains four input fields: a text field for the full name, an email field, a text field for the company name, and a larger text area for describing the problem. There are 'Limpar' (Clear) and 'Enviar' (Send) buttons at the bottom of the form. A message box on the right indicates where error messages will appear.

StreamTV

Início Docs Contato Login

Preencha as informações e entraremos em contato.

* Digite seu nome completo

* Digite seu melhor email

Digite o nome da sua empresa

* Explique sua situação problema...

Limpar Enviar

Mensagens de erro estarão aqui

Tela principal 4



Tela principal 3

Veja as vantagens de utilizar o StreamTV



Tela principal 2

Solicite uma avaliação e comece a
utilizar hoje mesmo

Junte - se a nós e economize seu tempo



Entrar em Contato

Tela principal 1

