

28 e 29 JUN



Sabril
by White Minerals

Rali ALITÉM 2025



Escuderia Castelo Branco®



FEDERAÇÃO PORTUGUESA
DE AUTOMOBILISMO E KARTING



PLANO DE SEGURANÇA

CAMPEONATO CENTRO DE RALIS



www.escuderiacastelobranco.pt

ÍNDICE

1 – APRESENTAÇÃO DA PROVA.....	5
1.1 – ESTRUTURA DA PROVA	5
1.2 – ESTRUTURA DE COORDENAÇÃO DA PROVA.....	6
1.2.1 – SECRETARIADO	6
1.2.2 – PARQUE DE ASSISTÊNCIA	6
1.2.3 – OFICIAIS DE PROVA RALI	6
1.2.4 – MÉDICOS E ENFERMEIROS DA PROVA	6
1.2.5 – RESPONSÁVEL PELA SEGURANÇA	7
2 - SEGURANÇA.....	7
2.1 - SEGURANÇA DA PROVA.....	7
2.2.1 – HOSPITAIS	8
2.2.2 - BOMBEIROS	8
2.3 – Controlo (Veículos de Som, Veículos zero “0” e Veículos de Fecho)	8
2.4 – EQUIPAMENTOS E MEIOS	9
2.5 - MEIOS DE SOCORRO – HORÁRIOS E LOCALIZAÇÃO.....	9
2.5.1 – SÁBADO, 28-06-2025.....	9
2.5.2 – DOMINGO, 29-06-2025	10
2.6 - SEGURANÇA DOS OFICIAIS DE PROVA E DOS MEDIA	10
2.7 - EQUIPAS MÉDICAS – DISTRIBUIÇÃO	10
2.7.1 - SÁBADO 28-06-2025 – PEC 1/3, PEC 2 e PEC 4 A/B.....	10
2.7.2 – DOMINGO 28-06-2025.....	11
2.8 - EVACUAÇÃO	11
2.9 – PROCESSOS DE EVACUAÇÃO / SAÍDAS DE EMERGÊNCIA	12
2.9.1 – PROVAS ESPECIAIS DE CLASSIFICAÇÃO	12
2.10 - NORMAS A RESPEITAR EM CASO DE ACIDENTE.....	13
2.11 - POLICIAMENTO -> GNR.....	14
3 - SERVIÇOS DE REBOQUE.....	14
4 - RESPONSÁVEIS.....	14
4.1 - REABASTECIMENTO – PARQUE ASSISTÊNCIA	14
4.2 – P.E.C 1/2 – SABRIL > S. SIMÃO LITÉM 1	14
4.3 – P.E.C 3 - SUPER ESPECIAL ALBERGARIA DOS DOZE “A” e “B”.....	15
4.4 – P.E.C 4/6 - ALBERGARIA DOS DOZE 1/2.....	15
4.5 – P.E.C 5/7 - SANTIAGO DE LITÉM 1/2	15

4.6 - PLANO DE MONTAGENS – HORÁRIOS	15
4.6.1 - PARQUE DE ASSISTÊNCIA – ENTRADA - SÁBADO 28-06-2025 e DOMINGO 29-06-2025	15
4.6.2 - PARQUE DE ASSISTÊNCIA – SAÍDA - SÁBADO 28-06-2025 e DOMINGO 29-06-2025	15
4.6.3 – PARQUE FECHADO / REAGRUPAMENTO - ENTRADA - SÁBADO 28-06-2025 e DOMINGO 29-06-2025	16
4.6.4 – PARQUE FECHADO / REAGRUPAMENTO - SAÍDA - SÁBADO 28-06-2025 e DOMINGO 29-06-2025	16
4.6.5 – PEC 1, PEC 2 e PEC 3 A/B - SÁBADO 28-06-2025	16
4.6.6 – PEC 4/6, PEC 5/7 - DOMINGO 29-06-2025	17
4.6.7 – Resumo de P.E.C - SÁBADO 28-06-2025	17
4.6.8 – Resumo de P.E.C - DOMINGO 29-06-2025	17
5 – LOCALIZAÇÃO INTER'S / MARSHALL / GNR.....	17
5.1 – P.E.C 1/2 – SABRIL > S. SIMÃO LITÉM 1	18
5.2 – P.E.C 3 – SUPER ESPECIAL ALBERGARIA DOS DOZE “A” e “B”	18
5.3 – P.E.C 4/6 - ALBERGARIA DOS DOZE 1/2	19
5.4 – P.E.C 5/7 - SANTIAGO DE LITÉM 1/2	19
7 – ANEXOS.....	20
I - MAPA PARQUE ASSISTÊNCIA / REABASTECIMENTO	20
II - MAPA GERAL	21
III - MAPA 1ª ETAPA	22
IV - MAPA P.E.C 1/2 – SABRIL > S. SIMÃO LITÉM 1	23
V - MAPA P.E.C 3A / 3B – SUPER ESPECIAL ALBERGARIA DOS DOZE “A” e “B”	24
VI - MAPA 2ª ETAPA.....	25
VII - MAPA P.E.C 4 / 6 - ALBERGARIA DOS DOZE 1/2	26
VIII - MAPA P.E.C 5 / 7 - SANTIAGO DE LITÉM 1/2	27
IX - INSTRUÇÕES SEGURANÇA.....	28
X – HORÁRIOS	29
XI - MAPA CONTROLADORES	30
XII - SPORTITY RALI ALITÉM 2025	34

Nº Emergência



SOS	TELEFONE DE SEGURANÇA	960 365 994
CSREPC	Comando Sub-Regional da Região de Leiria	244 860 400
CSREPC	Comando Sub-Regional do Médio Tejo	961 719 425
HDP	Hospital Distrital de Pombal	236 210 000
GNR	Guarda Nacional Pombal	236 212 011

INTRODUÇÃO

O Plano de Segurança do **Rali Alitém Sabril 2025** constitui um documento essencial desta prova, tendo como objetivo principal delinear o plano de procedimentos e de atuação dos responsáveis por cada área da organização, no que diz respeito à segurança da prova.

Este documento e os respetivos anexos têm como objetivo definir procedimentos e critérios de atuação concertados, garantindo uma resposta rápida eficaz e eficiente dos elementos da organização envolvidos na segurança da prova.

Para a elaboração deste plano foi considerado o Código Desportivo Internacional (CDI), as Prescrições Gerais de Automobilismo e Karting (PGAK), as Prescrições Específicas de Ralis 2025 (PER) e os Regulamentos Desportivos e Técnicos correspondentes aos Campeonatos, por forma a garantir a segurança dos concorrentes.

Para garantir o planeamento e o cumprimento dos procedimentos definidos para o **Rali Alitém Sabril 2025**, solicita-se a todos os elementos envolvidos na organização o seguinte:

- a) Os horários de montagem das Provas Especiais de Classificação (PEC) que compõem a **Rali Alitém Sabril 2025** sejam rigorosamente cumpridos, de modo a garantir a implementação dos meios de segurança e a sua prévia verificação.
- b) Perante qualquer incidente, o responsável pela Segurança deverá de imediato comunicar com objetividade e celeridade com o Diretor de Prova e os seus adjuntos, de modo a definir e agilizar os procedimentos a adotar. A comunicação poderá ser pessoal ou ser efetuada via rádio, e caso esta não se mostre eficiente, recorrer alternativamente ao contacto telefónico.
- c) Os responsáveis pelas Provas Especiais de Classificação (PEC), deverão coordenar a montagem destas, assegurando-se da correta localização e instalação das equipas de controladores, dos Marshalls nos locais previamente previstos, informando o responsável de Segurança da implementação de meios em conformidade com o previsto.
- d) As equipas de controladores, assim como os Marshalls, só poderão abandonar os seus locais após a passagem de todos os concorrentes e a autorização expressa do responsável de Segurança ou COR.
- e) Caso seja necessária a intervenção de meios de segurança, caberá aos responsáveis pelas Provas Especiais de Classificação (PEC), em articulação com o COR, o Responsável de Segurança, o Diretor de Prova (DP) e seus adjuntos, definirem o momento e o modo adequado para a intervenção desses meios.
- f) A atuação responsável, precisa e célere de cada elemento envolvido na organização é essencial para o sucesso da prova.

O Diretor de Prova

Nuno Almeida Santos

O Responsável pela Segurança

Marco Oliveira

1 – APRESENTAÇÃO DA PROVA

O **Rali Alitêm Sabril 2025**, prova organizada pela Escuderia Castelo Branco, nos dias 28 e 29 de junho de 2025, é uma manifestação desportiva de Automobilismo, de carácter Regional, pontuável para:

- **Campeonato Centro de Ralis**
- **Campeonato Centro de Ralis 2RM**

O **Rali Alitêm Sabril 2025** vai ter o centro de comando no Centro Escolar de Albergaria dos Doze, sito R. dos Bombeiros, Albergaria dos Doze, 39°47'51.5"N 8°35'21.2"W, <https://maps.app.goo.gl/5cwSq3zRNFPTDWyK9>.

A prova irá desenrolar-se em 2 Etapas, 5 Secções, de acordo com os mapas de percurso e horários apresentados em anexo.

1.1 – ESTRUTURA DA PROVA

O **Rali Alitêm Sabril 2025**, é composto pela seguinte estrutura;

RESUMO DESCRIÇÃO DA PROVA	
Distância Total percurso	159,21 km
Distância total de P.E.C	69,88 km
Distância 1ª ETAPA	24,02 km
Distância 2ª ETAPA	45,86 km
Nº de ETAPAS	2
Nº SECÇÕES	5
Nº de P.E.C	7
Tipo de Piso	Terra

1ª ETAPA – Sábado, 28 de junho 2025		
SECÇÃO 1	P.E.C 1 – SABRIL > S. SIMÃO DE LITÉM 1	9,94 km
TOTAL SECÇÃO		9,94 km
SECÇÃO 2	P.E.C 2 – SABRIL > S. SIMÃO DE LITÉM 2	9,94 km
TOTAL SECÇÃO		9,94 km
SECÇÃO 3	P.E.C 3 – SUPER ESPECIAL ALBERGARIA DOS DOZE “A”	2,07 km
	P.E.C 3 – SUPER ESPECIAL ALBERGARIA DOS DOZE “B”	2,07 km
TOTAL SECÇÃO		4,14 km
TOTAL ETAPA		24,02 km

2ª ETAPA – Domingo, 29 de junho 2025		
SECÇÃO 4	P.E.C 4 – ALBERGARIA DOS DOZE 1	11,33 km
	P.E.C 5 – SANTIAGO DE LITÉM 1	11,60 km
TOTAL SECÇÃO		22,93 km
SECÇÃO 5	P.E.C 6 – ALBERGARIA DOS DOZE 1	11,33 km
	P.E.C 7 – SANTIAGO DE LITÉM 1	11,60 km
TOTAL SECÇÃO		22,93 km
TOTAL ETAPA		45,86 km
TOTAL RALI		69,88 km

O Rali Alit�m Sabril 2025, realiza-se assim num percurso global de **159,21 km**, onde **69,88 km** ao cron�metro.

1.2 – ESTRUTURA DE COORDENA��O DA PROVA

1.2.1 – SECRETARIADO

Local	Centro Escolar de Albergaria dos Doze, sito R. dos Bombeiros, Albergaria dos Doze					
Data	Sexta-Feira 27 de jun. 2025		S�bado 28 de jun. 2025		Domingo 29 de jun. 2025	
Hor�rio	18:00	22:30	08:00	22:00	08:00	18:30
E-mail/Telem�vel	desportivo@escuderiacastelobranco.pt				964 894 757	

1.2.2 – PARQUE DE ASSIST�NCIA

Local	Parque de Desportos Motorizados – EN 233 km 105 – 600-017 Castelo Branco		
Data	Sexta-Feira 27 de jun. 2025	S�bado 28 de jun. 2025	Domingo 29 de jun. 2025
Hor�rio	Todo o Dia	Todo o Dia	Todo o Dia
Respons�vel /Telem�vel	Nuno Raposo		925 156 009

1.2.3 – OFICIAIS DE PROVA RALI

Cargo	Nome	Licen�a	Telefone
Diretor de Prova	Nuno Almeida Santos	DP PT 25/1833	917 245 171
Oficial Chefe de Seguran�a	Marco Oliveira	DP PT 25/2483	966 286 373
Diretor de Prova Adjunto	Paulo Rosa	DP PT 25/2485	919 371 747
	Ricardo Beir�o	DP PT 25/2491	912 228 853
	Rui Esteves	DP PT25/2580	966 640 951
Adjuntos Dire��o de Prova	Nelson Matos	DPA PT25/2488	916 181 896
	Sara Fernandez	DPE PT25/2494	967 771 326
Rela��o com os Concorrentes	Rui Pires	CDB PT25/2482	926 990 239
Coordenador Parque Assist�ncia	Nuno Raposo	CCP PT25/2518	925 156 009
Respons�vel Refueling Parque Assist�ncia	Nuno Ferreira	C PT25/2596	961 224 293
M�dico Chefe	Dr� S�rgio Serra	C�dula 55189	967 935 123

1.2.4 – M�DICOS E ENFERMEIROS DA PROVA

Cargo	Nome	C�dula	Telefone
M�dicos da Prova	Dr� S�rgio Serra	C�dula 55189	967 935 123
	Dr. Jorge Isa�as	C�dula 68640	932 450 675

Cargo	Nome	C�dula	Telefone
Enfermeiros da Prova	Eug�nia Castilho	16333	962 592 793
	Filipe Aleixo	34125	966 876 624

1.2.5 – RESPONSÁVEL PELA SEGURANÇA

O oficial responsável pela Segurança da Prova, **Marco Oliveira**, é membro da Comissão Organizadora e é quem está encarregue de coordenar a implementação do presente Plano de Segurança e implementar os meios necessários para o efeito.

2 - SEGURANÇA

O presente Plano de Segurança e os seus Anexos descrevem os meios, a estrutura e as ações essenciais para garantir a segurança dos participantes, público e organização do **Rali Alitém Sabril 2025**.

A segurança será assegurada por elementos da organização (responsáveis pelas Provas Especiais de Classificação (PEC)) que respondem diretamente à direção da prova, sendo responsáveis pela montagem, verificação e sinalização do percurso, bem como pela coordenação de meios de comunicação rádio, socorro e forças da autoridade. Cabe-lhes ainda reportar incidentes à direção e coordenar intervenções no terreno, seguindo as instruções do centro de comando, sob a supervisão do responsável de segurança e dos diretores de prova. Os membros da organização atuarão como operacionais de segurança, se necessário, dispondo dos meios indicados na respetiva ficha de segurança (em anexo).

2.1 - SEGURANÇA DA PROVA

As comunicações que permitirão veicular e coordenar a informação entre todos os agentes de segurança envolvidos serão asseguradas através de uma rede de rádios. Será estabelecida uma rede de rádios, funcionando num único canal, exclusivamente utilizado pelos agentes da segurança. Em complemento, todos os elementos utilizarão telemóveis, cuja cobertura de rede foi testada e garantida em todo o percurso da prova. O contacto permanente entre o Diretor de Prova, os Diretores Adjuntos e o Responsável pela Segurança será mantido por rádio, configurado na rede estabelecida, ou por telemóvel.

São portadores de aparelhos rádio, configurados para a rede de segurança, os seguintes veículos:

- **Diretor de Prova**
- **Diretores Adjuntos**
- **Veículos “0”**
- **Veículo Carro de Fecho**
- **Responsáveis P.E.C**
- **Relações com os concorrentes**

Ao longo das Provas Especiais de Classificação (PEC), equipas da organização, devidamente identificadas, estarão equipadas com rádios, em contacto permanente com o centro de segurança e a direção da prova.

A localização dos rádios consta da ficha de segurança de cada Prova Especial de Classificação (PEC) em anexo. Os meios de socorro terão uma rede rádio autónoma, coordenada pelos Bombeiros e pela Autoridade Nacional de Emergência e Proteção Civil de Leiria e Médio Tejo, em articulação com o oficial de segurança.

Os veículos participantes estarão equipados com sistemas GPS/GSM para localização. A organização confirmará um contacto telefónico por equipa nas verificações documentais, sendo o número de emergência da prova **960 365 994**, disponível para situações de urgência, desistências ou pedidos de auxílio. Os responsáveis das Provas Especiais de Classificação (PEC) percorrerão o trajeto após o carro de fecho, garantindo que todos completaram o percurso, contactando desistentes e apoiando a desmobilização dos meios de segurança.

Avisos foram afixados ao longo do percurso, informando os utentes sobre datas, horários e condicionamentos da prova.

A transmissão de tempos será feita via GPRS entre os postos de controlo e o centro de resultados.

2.2 - SOCORRO E SALVAMENTO

No decurso da prova estarão permanentemente à disposição da Organização / Segurança, os seguintes equipamentos e meios:

2.2.1 – HOSPITAIS

Os Serviços de Urgência, Reanimação, Cirurgia e qualquer outro tipo de intervenção médica e hospitalar, serão assegurados pelo Hospital Distrital de Pombal, em Pombal. Esta unidade de Saúde encontra-se de prevenção, nos dias da prova, a fim de poder fazer face a qualquer acidente no decurso da mesma.

Hospital Distrital de Pombal
Av. Heróis do Ultramar
3100 – 462 Pombal
236 210 000

2.2.2 - BOMBEIROS

Os **Bombeiros Voluntários de Pombal** asseguram as ações de prevenção e o combate a incêndios, salvamento e desencarceramento de vítimas e emergência pré-hospitalar através da assistência às vítimas e seu transporte para unidades hospitalares.

Comando Sub-Regional de Emergência e Proteção Civil (CSREPC)		
Comando Sub-Regional da Região de Leiria		Comando Sub-Regional do Médio Tejo
Comandante Operacional Distrital: Comandante Carlos Guerra	Coordenador Municipal de Proteção Civil: Hugo Gonçalves	Comandante Operacional Distrital: Comandante: David Lobato
Tel. 961 479 526	Tel.964 267 041	Tel. 961 719 425

Bombeiros Voluntários de Pombal
2º Cmdt: João Carlos
Tel. 961 331 941

2.3 – Controlo (Veículos de Som, Veículos zero “0” e Veículos de Fecho)

Tipo	Condutor	Contacto
Veículo “0”	João Lucas	967 055 160
Veículo “00”	Luis Prazeres	963 203 339
Veículo “000”	Ricardo Beirão	912 228 853

Tipo	Condutor / Navegador	Contacto
Veículo. Fecho	Carlos Gerales	912 239 355

2.4 – EQUIPAMENTOS E MEIOS

Meios	Ilustração	Totais Prova (Previstos)
AMBULÂNCIA		2
VEÍCULO DESENCARCERADOR		2
VIATURA COMBATE INCÊNDIO		2
REBOQUE		2
RÁDIOS		3
MARSHALL'S		45
BOMBEIROS		21
MÉDICOS		2
ENFERMEIROS		2
POLICIAMENTO GNR		44
SAÍDAS DE EMERGÊNCIA		2

2.5 - MEIOS DE SOCORRO – HORÁRIOS E LOCALIZAÇÃO

2.5.1 – SÁBADO, 28-06-2025

Parque Assistência e Reabastecimento		
Localização	Horário	Dispositivo
Pista TT do Arnal	13h00 até 22h00	1 Ambulância 1 Carro de Fogo

1ª ETAPA			
SECÇÃO 1	Localização	Horário	Dispositivo
	Partida P.E.C 1 – SABRIL > S. SIMÃO LITÉM 1	13h45 até 18h30	1 Ambulância 1 Carro de Fogo e Desencarceramento 1 Reboque (Vasco Silva – 964 711 676)
SECÇÃO 2	Localização	Horário	Dispositivo
	Partida P.E.C 2 – SABRIL > S. SIMÃO LITÉM 2	13h45 até 18h30	1 Ambulância 1 Carro de Fogo e Desencarceramento 1 Reboque (Vasco Silva – 964 711 676)
SECÇÃO 3	Localização	Horário	Dispositivo
	Partida P.E.C 3 – SUPER ESPECIAL ALBERGARIA DOS DOZE “A” e “B”	18h00 até 21h00	1 Ambulância 1 Carro de Fogo e Desencarceramento 1 Reboque (Vitor Cabral – 962 274 558)

2.5.2 – DOMINGO, 29-06-2025

Parque Assistência e Reabastecimento		
Localização	Horário	Dispositivo
Pista TT do Arnal	08h30 até 16h00	1 Ambulância 1 Carro de Fogo

2ª ETAPA			
SECÇÃO 4	Localização	Horário	Dispositivo
	Partida P.E.C 4 > ALBERGARIA DOS DOZE 1	09h00 até 16h15	1 Ambulância 1 Carro de Fogo e Desencarceramento 1 Reboque (Vasco Silva – 964 711 676)
	Partida P.E.C 5 > SANTIAGO DE LITÉM 1	09h00 até 16h15	1 Ambulância 1 Carro de Fogo e Desencarceramento 1 Reboque (Vitor Cabral – 962 274 558)
SECÇÃO 5	Localização	Horário	Dispositivo
	Partida P.E.C 6 > ALBERGARIA DOS DOZE 2	09h00 até 16h15	1 Ambulância 1 Carro de Fogo e Desencarceramento 1 Reboque (Vasco Silva – 964 711 676)
	Partida P.E.C 7 > SANTIAGO DE LITÉM 2	09h00 até 16h15	1 Ambulância 1 Carro de Fogo e Desencarceramento 1 Reboque (Vitor Cabral – 962 274 558)

2.6 - SEGURANÇA DOS OFICIAIS DE PROVA E DOS MEDIA

Todos os Oficiais de Prova sabem que o desporto motorizado é perigoso e, por isso, no cumprimento dos seus deveres, devem evitar colocar-se em perigo.

Os Media estarão na posse de informação escrita contendo os locais de fácil acesso ao **Rali Alitém Sabril 2025**, para aí exercerem as suas funções em completa segurança.

2.7 - EQUIPAS MÉDICAS – DISTRIBUIÇÃO

2.7.1 - SÁBADO 28-06-2025 – PEC 1/3, PEC 2 e PEC 4 A/B

PEC 1/2	Cargo	Nome	Telefone
	Médico	Dr. Jorge Isaías	932 450 675
	Enfermeiro	Enf. Filipe Aleixo	966 876 624
28 de junho 2025	Partida P.E.C 1/2 – SABRIL > S. SIMÃO LITÉM 1		
Local:	Partida P.E.C 1/2 – SABRIL > S. SIMÃO LITÉM 1		
Link:	https://maps.app.goo.gl/RT3jiZVb8fZj8Rc98		

PEC 3	Cargo	Nome	Telefone
	Médico	Dr. Sergio Serra	967 935 123
	Enfermeiro	Enf. Eugénia Castilho	962 592 793
28 de junho 2025	Partida P.E.C 3 – SUPER ESPECIAL ALBERGARIA DOS DOZE “A” e “B”		
Local:	Partida P.E.C 3 – SUPER ESPECIAL ALBERGARIA DOS DOZE “A” e “B”		
Link:	https://maps.app.goo.gl/WkxgppLKhUTYeN46A		

2.7.2 – DOMINGO 28-06-2025

PEC 4/6 29 de junho 2025	Cargo	Nome	Telefone
	Médico	Dr. Sergio Serra	967 935 123
	Enfermeiro	Enf. Eugénia Castilho	962 592 793
Local:	Partida P.E.C 4/6 > ALBERGARIA DOS DOZE 1/2		
Link:	https://maps.app.goo.gl/spBt6geceAh69aRRA		

PEC 5/7 29 de junho 2025	Cargo	Nome	Telefone
	Médico	Dr. Jorge Isaías	932 450 675
	Enfermeiro	Enf. Filipe Aleixo	966 876 624
Local:	Partida P.E.C 5/7 > SANTIAGO DE LITÉM 1/2		
Link:	https://maps.app.goo.gl/tNSofczkUSxBGBwJA		

2.8 - EVACUAÇÃO

Os processos de evacuação estão sob o critério exclusivo da direção da prova, seguindo instruções do **Médico Chefe, Drº Sérgio Serra**, em permanente contacto com médicos, enfermeiros, socorristas e meios de socorro existentes no terreno.

2.9 – PROCESSOS DE EVACUAÇÃO / SAÍDAS DE EMERGÊNCIA

2.9.1 – PROVAS ESPECIAIS DE CLASSIFICAÇÃO

PEC	Local	Fig	Km	Observações	KM e Tempo até Hospital (prev.)
PEC 1/2	Partida	Fig 1 Pág 11	0,0	Siga pela Rua do Serradinho até à rotunda. Na Rotunda sair na 1ª saída pela estrada M532-1 à próxima rotunda. Na rotunda sair pela 2ª saída sentido A1 Norte, Pombal IC2. No IC2 ir em direção a Pombal. À entrada da cidade, seguir as placas com indicação "Centro" e depois "Hospital". O hospital fica na Avenida Heróis do Ultramar, com entrada visível à direita.	16,5 km 22 min
	INTER SE	Fig 10 Pág 12	5,32	Deixe a Pista e siga em frente pela rua da Seixieira até ao cruzamento com a M532-1. Vire à direita. Na rotunda sair pela 2ª saída sentido A1 Norte, Pombal IC2. No IC2 ir em direção a Pombal. À entrada da cidade, seguir as placas com indicação "Centro" e depois "Hospital". O hospital fica na Avenida Heróis do Ultramar, com entrada visível à direita.	15,6 km 21 min
	Stop	Fig 27 Pág 16	10,22	Deixe a Pista e vire à direita. No cruzamento vire à direita novamente e de seguida à esquerda. sentido A1 Norte, Pombal IC2. No IC2 ir em direção a Pombal. À entrada da cidade, seguir as placas com indicação "Centro" e depois "Hospital". O hospital fica na Avenida Heróis do Ultramar, com entrada visível à direita.	13,6 km 19 min
PEC 3	Partida	Fig 1 Pág 37	0,0	Siga em frente até à rotunda e saia na 3ª saída pela estrada M532-1 à próxima rotunda. Na rotunda sair pela 2ª saída sentido A1 Norte, Pombal IC2. No IC2 ir em direção a Pombal. À entrada da cidade, seguir as placas com indicação "Centro" e depois "Hospital". O hospital fica na Avenida Heróis do Ultramar, com entrada visível à direita.	16,9 km 22 min
	INTER SE	Fig 5 Pág 37	0,75	Na Rotunda sair na 1ª saída pela estrada M532-1 à próxima rotunda. Na rotunda sair pela 2ª saída sentido A1 Norte, Pombal IC2. No IC2 ir em direção a Pombal. À entrada da cidade, seguir as placas com indicação "Centro" e depois "Hospital". O hospital fica na Avenida Heróis do Ultramar, com entrada visível à direita.	16,4 km 21 min
	Stop	Fig 14 Pág 39	2,25	Seguir em frente até ao cruzamento. No cruzamento vire à esquerda pela rua do Colégio até ao cruzamento, virando à esquerda pelo túnel. No cruzamento com a ER350 vire à esquerda sentido Pombal. No IC2 ir em direção a Pombal. À entrada da cidade, seguir as placas com indicação "Centro" e depois "Hospital". O hospital fica na Avenida Heróis do Ultramar, com entrada visível à direita.	17,1 km 22 min

PEC 4/6	Partida	Fig 1 Pág 68	0,0	<p>Voltar atrás até cruzamento com Rua da Indústria. No cruzamento vire à direita e siga até cruzamento com túnel. Passe pelo túnel e na rotunda sair na 2ª saída pela Rua Principal.</p> <p>Siga estrada principal sentido Pombal.</p> <p>No IC2 ir em direção a Pombal. À entrada da cidade, seguir as placas com indicação "Centro" e depois "Hospital". O hospital fica na Avenida Heróis do Ultramar, com entrada visível à direita.</p>	20,1 km 26 min
	Stop	Fig 35 Pág 74	11,54	<p>Seguir em frente até ao cruzamento com M503. Vire à esquerda e siga sentido Cartaria. Em Cartaria seguir sentido N350 sentido Pombal.</p> <p>No IC2 ir em direção a Pombal. À entrada da cidade, seguir as placas com indicação "Centro" e depois "Hospital". O hospital fica na Avenida Heróis do Ultramar, com entrada visível à direita</p>	22,7 km 26 min
PEC 5/7	Partida	Fig 1 Pág 80	0,0	<p>Volta atrás até cruzamento com Rua das Fábricas. No Cruzamento vire à direita sentido Cartaria. Em Cartaria seguir sentido N350 sentido Pombal.</p> <p>No IC2 ir em direção a Pombal. À entrada da cidade, seguir as placas com indicação "Centro" e depois "Hospital". O hospital fica na Avenida Heróis do Ultramar, com entrada visível à direita</p>	18,5 km 25 min
	Stop	Fig 23 Pág 84	11,86	<p>Seguir pela Rua principal até cruzamento. No cruzamento vire à esquerda pela ER350. No Cruzamento vire à esquerda e siga pela Rua do Viveiro até encontrar a N350.</p> <p>Seguir sentido N350 sentido Pombal.</p> <p>No IC2 ir em direção a Pombal. À entrada da cidade, seguir as placas com indicação "Centro" e depois "Hospital". O hospital fica na Avenida Heróis do Ultramar, com entrada visível à direita</p>	18 km 23 min

2.10 - NORMAS A RESPEITAR EM CASO DE ACIDENTE

- Em caso de acidente em que haja necessidade de intervenção médica de emergência, e sempre que possível, o sinal **"SOS"** vermelho deverá ser imediatamente exibido aos carros que passarem a seguir.
- Qualquer equipa a quem haja sido mostrado o sinal vermelho **"SOS"** ou que veja um carro que tenha sofrido um acidente grave e em que ambos os membros da equipa sejam vistos dentro do carro acidentado, mas não estão a exibir o sinal vermelho **"SOS"**, deverá, sem qualquer exceção, parar de imediato para lhes prestar assistência.
- Todos os carros que se lhe seguirem deverão igualmente parar.
- O segundo carro a chegar ao local do acidente deverá prosseguir pelo percurso da prova para informar da situação no ponto "rádio" mais próximo.
- Os carros que se lhe seguirem deverão deixar a estrada desimpedida para o acesso de viaturas de emergência.
- Qualquer equipa que o possa efetuar, mas deixe de cumprir com esta regulamentação, será objeto de comunicação ao Colégio de Comissários Desportivos que lhe poderá aplicar penalidades de acordo com o CDI.
- Em caso de acidente que não tenha provocado nenhum ferido que necessite de assistência médica imediata, o sinal **"OK"** verde deve ser claramente exibido, a no mínimo, às três viaturas que passem a seguir.

- Se a equipa abandonar o veículo, o sinal verde “OK” deve ser colocado de tal forma na viatura acidentada, que seja perfeitamente visível pelos restantes concorrentes.
- Cada viatura Concorrente deve transportar um triângulo vermelho refletor, que em caso de paragem da viatura durante uma Prova Especial, deverá ser colocado por um dos membros da equipa, em local visível, a no mínimo 50 metros antes da viatura imobilizada, a fim de avisar os Condutores seguintes.
- Toda a equipa que não respeite esta regra receberá uma penalidade à discrição dos Comissários Desportivos.
- Este triângulo deverá ser colocado mesmo que o carro esteja parado fora da estrada.
- Os Road Book deverão conter uma página com as instruções a respeitar em caso de acidente.
- Qualquer equipa que abandone o Rali, deve informar tão urgentemente quanto possível os Organizadores da prova.
- Salvo em casos de força maior, qualquer equipa que não respeite esta regra ficará sujeita à aplicação de uma penalidade à discrição dos Comissários Desportivos.
- A presença de veículos não autorizados estacionados junto ao percurso de uma Prova Especial é considerada como perigosa e poderá resultar no cancelamento da Prova Especial em questão.

2.11 - POLICIAMENTO -> GNR

As forças de segurança responsáveis por assegurar a autoridade e o policiamento da prova estarão sob o comando do oficial de Comando Territorial de Pombal, da Guarda Nacional Republicana.

Guarda Nacional Republicana	
Major: Mendes	Sargento-Chefe: Mendes
Tel. 961 192 057	Tel. 961 192 180

3 - SERVIÇOS DE REBOQUE

<u>Entidade</u>	<u>Telefone</u>
JOVILUCAS	962 274 558
VASCO SILVA REBOQUES	964 711 676

4 - RESPONSÁVEIS

4.1 - REABASTECIMENTO – PARQUE ASSISTÊNCIA

Responsável	Telefone	Localização
Nuno Raposo	925 156 009	https://maps.app.goo.gl/xR2iX5cQJGcbrDMS7

4.2 – P.E.C 1/2 – SABRIL > S. SIMÃO LITÉM 1

Responsável	Telefone	Localização
Miguel Moreira	963 167 103	https://maps.app.goo.gl/RT3jiZVb8fZj8Rc98

4.3 – P.E.C 3 - SUPER ESPECIAL ALBERGARIA DOS DOZE “A” e “B”

Responsável	Telefone	Localização
Nelson Matos	916 181 896	https://maps.app.goo.gl/WkxgppLKhUTYeN46A

4.4 – P.E.C 4/6 - ALBERGARIA DOS DOZE 1/2

Responsável	Telefone	Localização
Vitor Henriques	961 045 332	https://maps.app.goo.gl/spBt6geceAh69aRRA

4.5 – P.E.C 5/7 - SANTIAGO DE LITÉM 1/2

Responsável	Telefone	Localização
Miguel Moreira	963 167 103	https://maps.app.goo.gl/tNSofczkUSxBGBwJA

4.6 - PLANO DE MONTAGENS – HORÁRIOS

4.6.1 - PARQUE DE ASSISTÊNCIA – ENTRADA - SÁBADO 28-06-2025 e DOMINGO 29-06-2025

PARQUE DE ASSISTÊNCIA - ENTRADA									
Nº	Montagem	Controlo Segurança	Dir. Prova Adjunto	Observador FPAK	Carro 000	Carro 00	Carro 0	1º Conc.	Últ. Conc. (Previsto)
1.03	13:18	13:33	13:48	14:08	14:28	14:38	14:43	14:48	15:38
2.04	15:41	15:56	16:11	16:31	16:51	17:01	17:06	17:11	18:01
3.06	18:40	18:55	19:25	19:30	19:50	20:00	20:05	20:10	21:00
4.02	08:15	08:30	08:45	09:05	09:25	09:35	09:40	09:45	10:35
5.02	11:45	11:45	12:15	12:35	12:55	13:05	13:10	13:15	14:05
Responsável Parque			Nuno Raposo				925 156 009		
Responsável CH			Equipa Nuno Raposo						

4.6.2 - PARQUE DE ASSISTÊNCIA – SAÍDA - SÁBADO 28-06-2025 e DOMINGO 29-06-2025

PARQUE DE ASSISTÊNCIA - SAÍDA									
Nº	Montagem	Controlo Segurança	Dir. Prova Adjunto	Observador FPAK	Carro 000	Carro 00	Carro 0	1º Conc.	Últ. Conc. (Previsto)
1.04	13:33	13:48	14:03	14:23	14:43	14:53	14:58	15:03	15:53
2.05	16:11	16:26	16:41	17:01	17:21	17:31	17:36	17:41	18:31
3.07	19:25	19:40	20:10	20:15	20:35	20:45	20:50	20:55	21:45
4.03	08:30	08:45	09:00	09:20	09:40	09:50	09:55	10:00	10:50
5.03	12:15	12:30	12:45	13:05	13:25	13:35	13:40	13:45	14:35
Responsável Parque			Nuno Raposo				925 156 009		
Responsável CH			Filipe Garrido				962 912 542		
			Luís Pedro				963 234 958		

4.6.3 – PARQUE FECHADO / REAGRUPAMENTO - ENTRADA - SÁBADO 28-06-2025 e DOMINGO 29-06-2025

REAGRUPAMENTOS- ENTRADAS									
Nº	Montagem	Controlo Segurança	Dir. Prova Adjunto	Observador FPAK	Carro 000	Carro 00	Carro 0	1º Conc.	Últ. Conc. (Previsto)
1.07	14:16	14:31	14:46	15:06	15:26	15:36	15:41	15:46	16:36
2.06	16:31	16:46	17:01	17:21	17:41	17:51	17:56	18:01	18:51
3.08	19:40	19:55	20:25	20:30	20:50	21:00	21:05	21:10	22:00
4.08	10:11	10:26	10:41	11:01	11:21	11:31	11:36	11:41	12:31
5.08	14:06	14:06	14:36	14:56	15:16	15:26	15:31	15:36	16:26

4.6.4 – PARQUE FECHADO / REAGRUPAMENTO - SAÍDA - SÁBADO 28-06-2025 e DOMINGO 29-06-2025

REAGRUPAMENTOS - SAÍDAS									
Nº	Montagem	Controlo Segurança	Dir. Prova Adjunto	Observador FPAK	Carro 000	Carro 00	Carro 0	1º Conc.	Últ. Conc. (Previsto)
1.01	13:00	13:15	13:30	13:50	14:10	14:20	14:25	14:30	15:20
2.01	15:15	15:30	15:45	16:05	16:25	16:35	16:40	16:45	17:35
3.01	18:00	18:15	18:45	18:50	19:10	19:20	19:25	19:30	20:20
4.01	08:00	08:15	08:30	08:50	09:10	09:20	09:25	09:30	10:20
5.01	11:30	11:45	12:00	12:20	12:40	12:50	12:55	13:00	13:50

4.6.5 – PEC 1, PEC 2 e PEC 3 A/B - SÁBADO 28-06-2025

P.E.C 1/2 - SABRIL > S. SIMÃO LITÊM 1									
PEC	Montagem	Controlo Segurança	Dir. Prova Adjunto	Observador FPAK	Carro 000	Carro 00	Carro 0	1º Conc.	Últ. Conc. (Previsto)
1	13:46	14:01	14:16	14:36	14:56	15:06	15:11	15:16	16:06
2	15:21	15:36	15:51	16:11	16:31	16:41	16:46	16:51	17:41
Responsável			Miguel Moreira				963 167 103		
Médico			Dr. Jorge Isaías				932 450 675		
Enfermeiro			Enf. Filipe Aleixo				966 876 624		

P.E.C 3 - SUPER ESPECIAL ALBERGARIA DOS DOZE "A" e "B"									
PEC	Montagem	Controlo Segurança	Dir. Prova Adjunto	Observador FPAK	Carro 000	Carro 00	Carro 0	1º Conc.	Últ. Conc. (Previsto)
3 A	18:08	18:23	18:38	18:58	19:18	19:28	19:33	19:38	20:28
3 B	-	-	-	-	-	-	-	19:55	20:45
Responsável			Nelson Matos				916 181 896		
Médico			Dr. Sergio Serra				967 935 123		
Enfermeiro			Enf. Eugénia Castilho				962 592 793		

4.6.6 – PEC 4/6, PEC 5/7 - DOMINGO 29-06-2025

P.E.C 4/6 - ALBERGARIA DOS DOZE 1/2									
PEC	Montagem	Controlo Segurança	Dir. Prova Adjunto	Observador FPAK	Carro 000	Carro 00	Carro 0	1º Conc.	Últ. Conc. (Previsto)
4	08:58	09:13	09:28	09:48	10:08	10:18	10:23	10:28	11:18
6	09:31	09:46	10:01	10:21	10:41	10:51	10:56	11:01	11:51
Responsável			Vitor Henriques				961 045 332		
Médico			Dr. Sergio Serra				967 935 123		
Enfermeiro			Enf. Eugénia Castilho				962 592 793		

P.E.C 5/7 - SANTIAGO DE LITÉM 1/2									
PEC	Montagem	Controlo Segurança	Dir. Prova Adjunto	Observador FPAK	Carro 000	Carro 00	Carro 0	1º Conc.	Últ. Conc. (Previsto)
5	12:43	12:58	13:13	13:33	13:53	14:03	14:08	14:13	15:03
7	13:16	13:31	13:46	14:06	14:26	14:36	14:41	14:46	15:36
Responsável			Miguel Moreira				963 167 103		
Médico			Dr. Jorge Isaías				932 450 675		
Enfermeiro			Enf. Filipe Aleixo				966 876 624		

4.6.7 – Resumo de P.E.C - SÁBADO 28-06-2025

P.E.C 1 / 2 / 3A / 3B									
Nº	Montagem	Controlo Segurança	Dir. Prova Adjunto	Observador FPAK	Carro 000	Carro 00	Carro 0	1º Conc.	Últ. Conc. (Previsto)
1	13:46	14:01	14:16	14:36	14:56	15:06	15:11	15:16	16:06
2	15:21	15:36	15:51	16:11	16:31	16:41	16:46	16:51	17:41
3 A	18:08	18:23	18:38	18:58	19:18	19:28	19:33	19:38	20:28
3 B	-	-	-	-	-	-	-	19:55	20:45

4.6.8 – Resumo de P.E.C - DOMINGO 29-06-2025

P.E.C 4 / 5 / 6 / 7									
Nº	Montagem	Controlo Segurança	Dir. Prova Adjunto	Observador FPAK	Carro 000	Carro 00	Carro 0	1º Conc.	Últ. Conc. (Previsto)
4	08:58	09:13	09:28	09:48	10:08	10:18	10:23	10:28	11:18
5	09:31	09:46	10:01	10:21	10:41	10:51	10:56	11:01	11:51
6	12:43	12:58	13:13	13:33	13:53	14:03	14:08	14:13	15:03
7	13:16	13:31	13:46	14:06	14:26	14:36	14:41	14:46	15:36

5 – LOCALIZAÇÃO INTER'S / MARSHALL / GNR

Inter	Marshall	GNR
		

5.1 – P.E.C 1/2 – SABRIL > S. SIMÃO LITÉM 1

P.E.C	INTER'S / MARSHALLS / GNR	Figura / Pág Roadbook	KM
P.E.C 1 / 2	GNR 01	Fig 10 Pág. 6	4,15
	Marshall 1	Fig 2 Pág. 11	0,28
	Marshall 2	Fig 5 Pág. 11	1,07
	Marshall 3	Fig 6 Pág. 12	3,25
	Marshall 4	-	-
	Marshall 5	-	-
	GNR 2 / Marshall 6	Fig 7 Pág. 12	3,64
	GNR 3 / Marshall 7	Fig 9 Pág. 12	4,93
	GNR 4 / Inter 1	Fig 10 Pág. 12	5,32
	Marshall 8	Fig 12 Pág. 13	6,39
	GNR 5	Fig 14 Pág. 13	7,11
	Marshall 9	Fig 16 Pág. 14	7,44
	GNR 6 / Marshall 10	Fig 17 Pág. 14	7,71
	GNR 7 / Marshall 11	Fig 18 Pág. 14	8,21
	GNR 8	Fig 19 Pág. 14	8,30
	GNR 9 / Marshall 12	Fig 19 Pág. 14	8,30
	GNR 10 / Marshall 13	Fig 23 Pág. 15	9,00
	GNR 11 / Marshall 14	Fig 24 Pág. 15	9,07
	Marshall 15	-	-
	Marshall 16	-	-
	GNR 13	Fig 27 Pág. 16	10,22

5.2 – P.E.C 3 – SUPER ESPECIAL ALBERGARIA DOS DOZE “A” e “B”

P.E.C	INTER'S / MARSHALLS	Figura / Pág Roadbook	KM
P.E.C 3	GNR	Fig 5 Pág. 33	2,03
	Marshall 1	Fig 2 Pág. 37	0,13
	GNR	Fig 3 Pág. 37	0,34
	GNR	Fig 3 Pág. 37	0,34
	GNR	Fig 4 Pág. 37	0,62
	GNR	Fig 5 Pág. 37	0,75
	Marshall 2	Fig 5 Pág. 37	0,75
	Inter SE	Fig 5 Pág. 37	0,75
	GNR	Fig 5 Pág. 37	0,75
	Marshall 3	Fig 5 Pág. 37	0,75
	GNR	Fig 6 Pág. 38	1,07
	Marshall 4	Fig 7 Pág. 38	1,35
	Marshall 5	Fig 9 Pág. 38	1,57
	GNR	Fig 10 Pág. 38	1,70
	Marshall 6	Fig 11 Pág. 39	1,89
	Marshall 7	Fig 13 Pág. 39	2,15
	GNR	Fig 13 Pág. 39	2,15
	Marshall 8	Fig 14 Pág. 39	2,25
	GNR	Fig 15 Pág. 39	2,43

5.3 – P.E.C 4/6 - ALBERGARIA DOS DOZE 1/2

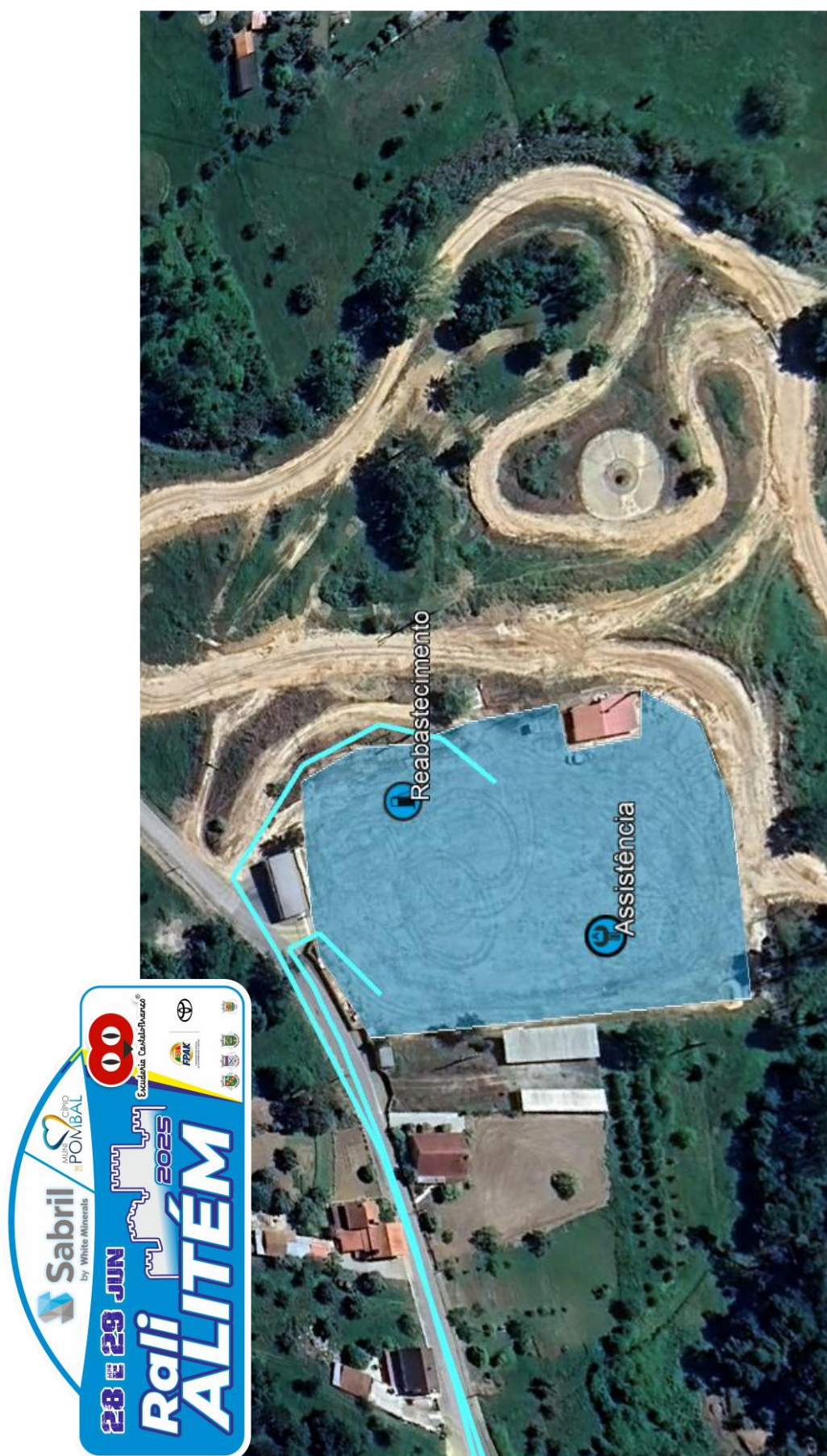
P.E.C	INTER'S / MARSHALLS / GNR	Figura / Pág Roadbook	KM
P.E.C 4 / 6	GNR 15	Fig 19 Pág. 63	7,95
	Marshall 17	Fig 2 Pág. 68	0,53
	GNR 16 / Marshall 18	Fig 3 Pág. 68	1,20
	GNR 17 / Marshall 19	Fig 4 Pág. 68	1,83
	GNR 18 / Marshall 20	Fig 6 Pág. 69	2,64
	Marshall 21	Fig 7 Pág. 69	3,02
	Marshall 22	Fig 9 Pág. 69	3,97
	GNR 19 / Inter 2	Fig 9 Pág. 69	3,97
	Marshall 23	Fig 10 Pág. 69	4,30
	Marshall 24	Fig 11 Pág. 70	4,55
	GNR 20	Fig 22 Pág. 72	8,03
	Marshall 25	Fig 23 Pág. 72	8,21
	GNR 21 / Marshall 26	Fig 25 Pág. 72	8,80
	GNR 22	Fig 30 Pág. 73	10,05
	Marshall 27	Fig 31 Pág. 74	10,31
	GNR 23	Fig 36 Pág. 75	11,70

5.4 – P.E.C 5/7 - SANTIAGO DE LITÉM 1/2

P.E.C	INTER'S / MARSHALLS / GNR	Figura / Pág Roadbook	KM
P.E.C 5 / 7	GNR 24	Fig 40 Pág. 75	15,59
	Marshall 28	Fig 2 Pág. 80	0,80
	Marshall 29	Fig 4 Pág. 80	1,41
	GNR 25 / Marshall 30	Fig 5 Pág. 80	1,80
	GNR 26 / Marshall 31	Fig 7 Pág. 81	2,53
	Marshall 32	Fig 8 Pág. 81	3,12
	GNR 27	Fig 9 Pág. 81	3,72
	GNR 28	Fig 9 Pág. 81	3,72
	Marshall 33	Fig 9 Pág. 81	3,72
	Inter 3	Fig 12 Pág. 82	6,09
	GNR 29 / Marshall 34	Fig 13 Pág. 82	7,37
	GNR 30	Fig 15 Pág. 82	7,77
	GNR 31 / Marshall 35	Fig 16 Pág. 83	8,51
	GNR 32	Fig 17 Pág. 83	8,82
	GNR 33 / Marshall 36	Fig 18 Pág. 83	9,19
	GNR 34 / Marshall 37	Fig 20 Pág. 83	9,77
	GNR 28 / Marshall 33	Fig 21 Pág. 84	11,19
	GNR 35	Fig 24 Pág. 84	11,90

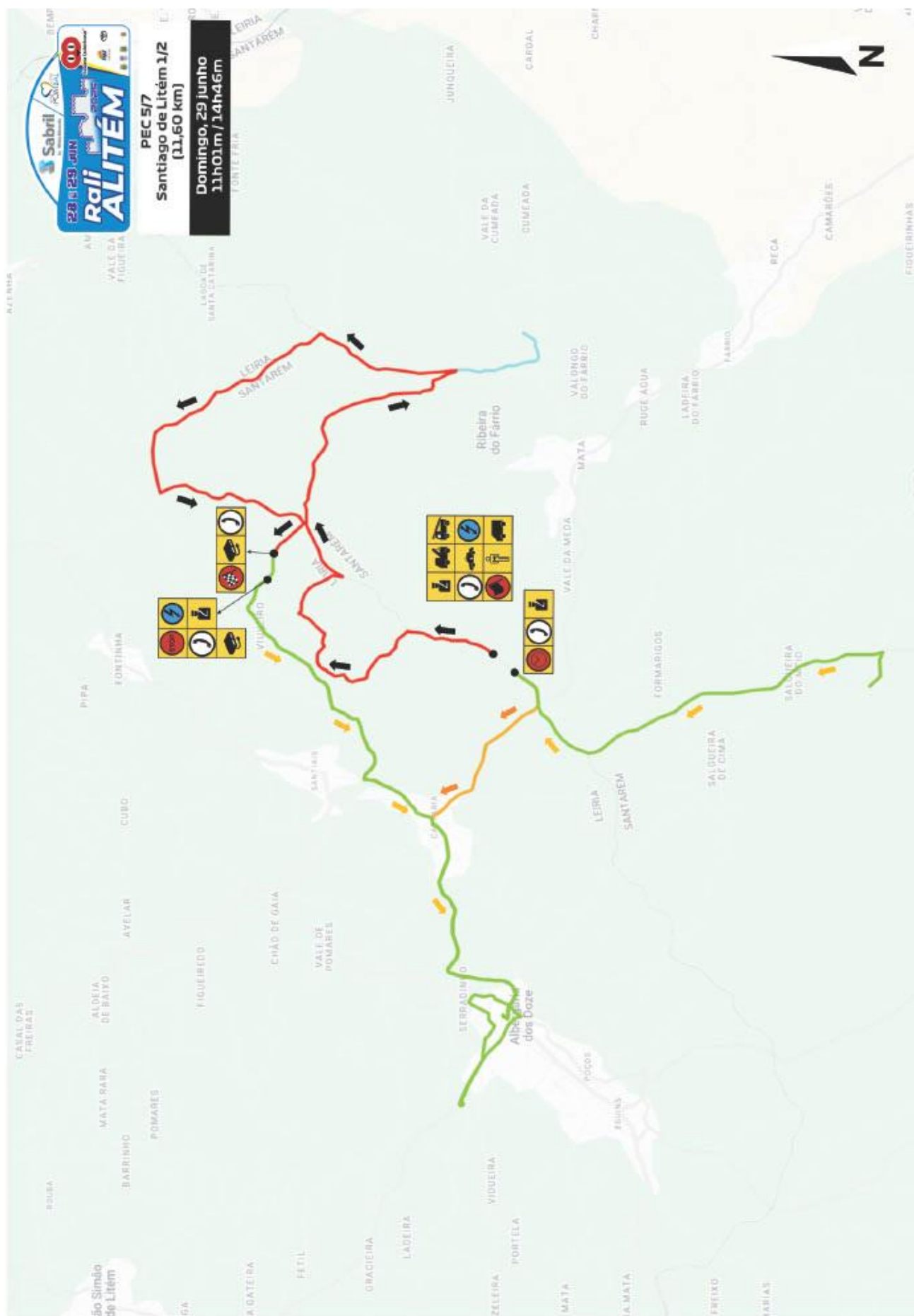
7 – ANEXOS

I - MAPA PARQUE ASSISTÊNCIA / REABASTECIMENTO

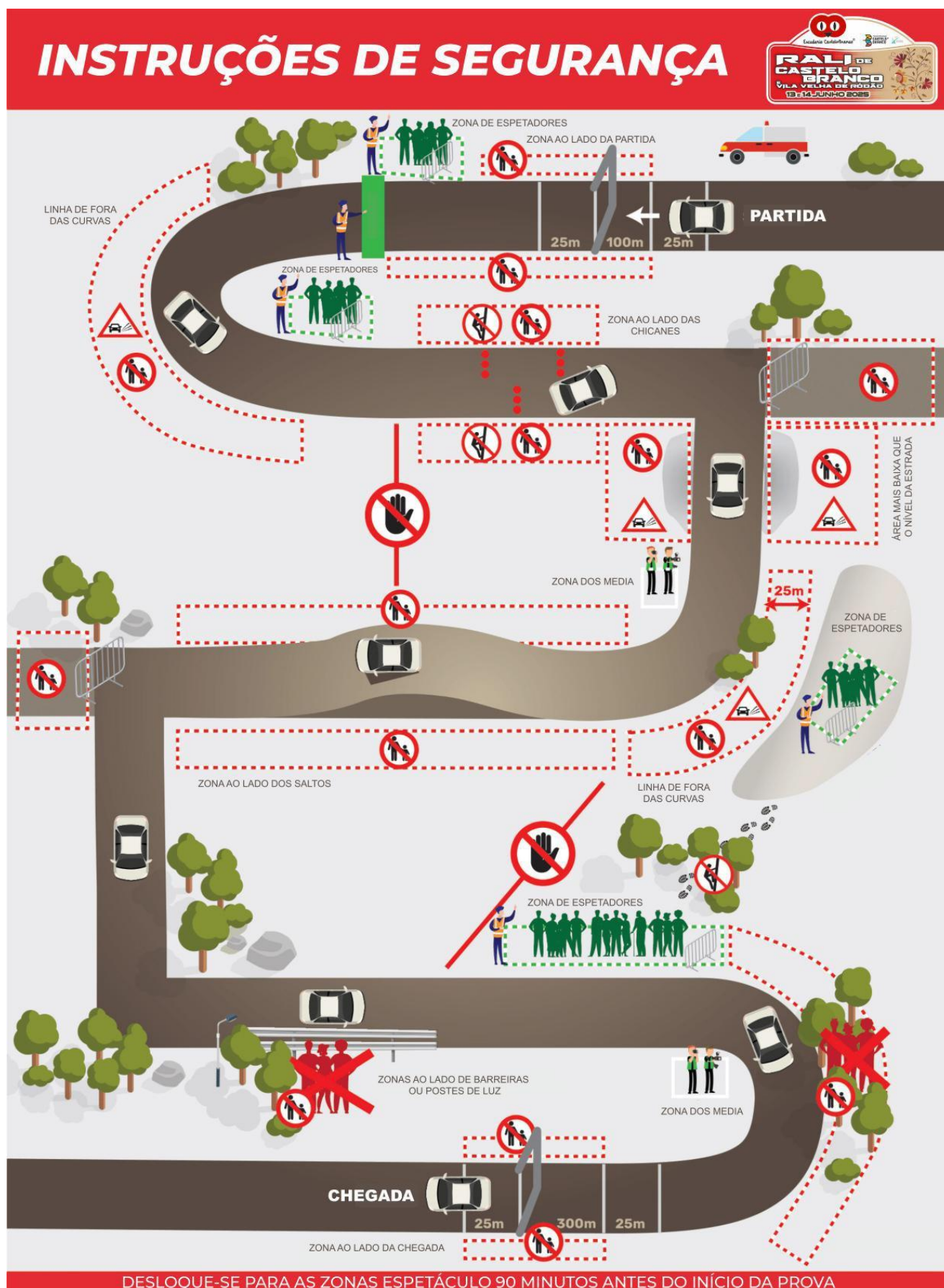


Escondideria Castelo Branco®

VIII - MAPA P.E.C 5 / 7 - SANTIAGO DE LITÉM 1/2



IX - INSTRUÇÕES SEGURANÇA



DESLOQUE-SE PARA AS ZONAS ESPETÁCULO 90 MINUTOS ANTES DO INÍCIO DA PROVA



ZONA PROIBIDA



MANTENHA-SE LONGE / ZONA PERIGOSA



ZONA DE PEDRAS



NÃO SUBA ÀS ÁRVORES



RESPEITE AS INDICAÇÕES DOS MARSHALLS

X – HORÁRIOS

MAPA DE CONTROLOS / ITINERÁRIO								
Nº	Tipo	LOCALIZAÇÃO	P.E.C. Km	Distância Ligação	Distância Total	Tempo	Média Km/h	1º Carro
1ª Etapa - 1ª SECÇÃO Sábado, 28 de junho 2025								
1.01	CH	Saída Parque Fechado (Junta Freguesia Albergaria dos Doze)						14:30
1.02	CH	PARTIDA DO RALI - Praça da Igreja Velha		(0,12)	(0,12)	00:03		14:33
1.03	CH	Assistência A - ENTRADA (Parque Assistência - Arnal)		5,72	5,72	00:15	22,88	14:48
1.04	CH	Assistência A - SAÍDA (Parque Assistência - Arnal)				00:15		15:03
ZR-1		Reabastecimento	Distância até ZR 2:		28,77			
1.05	CH	Sabril		4,15	4,15	00:10	24,90	15:13
1.06	P	1ª P.E.C. - SABRIL > S. Simão de Litém 1	9,94			00:03		15:16
1.07	CH	Reagrupamento 1 - ENTRADA (Sabril)		4,44	14,38	00:30	28,76	15:46
Totais Secção 1			9,94	14,31	24,25	01:13		
1ª Etapa - 2ª SECÇÃO Sábado, 28 de junho 2025								
2.01	CH	Reagrupamento 1 - SAÍDA (Sabril)						16:45
2.02	CH	Sabril		0,06	0,06	00:03	1,20	16:48
2.03	P	2ª P.E.C. - SABRIL > S. Simão de Litém 2	9,94			00:03		16:51
2.04	CH	Assistência B - ENTRADA (Parque Assistência - Arnal)		0,24	10,18	00:20	30,54	17:11
2.05	CH	Assistência B - SAÍDA (Parque Assistência - Arnal)				00:30		17:41
ZR-2		Reabastecimento	Distância até ZR 3:		34,07			
2.06	CH	Reagrupamento 2 - ENTRADA (Junta Freguesia Albergaria dos Doze)		7,35	7,35	00:20	22,05	18:01
Totais Secção 2			9,94	7,65	17,59	01:16		
1ª Etapa - 3ª SECÇÃO Sábado, 28 de junho 2025								
3.01	CH	Reagrupamento 2 - SAÍDA (Junta Freguesia Albergaria dos Doze)						19:30
3.02	CH	CH Super Especial ALBERGARIA "A"		2,03	2,03	00:05	24,36	19:35
3.03	P	3ª P.E.C. - SUPER ESPECIAL ALBERGARIA DOS DOZE "A"	2,07			00:03		19:38
3.04	CH	CH Super Especial ALBERGARIA "B"		2,28	4,35	00:14	18,64	19:52
3.05	P	3ª P.E.C. - SUPER ESPECIAL ALBERGARIA DOS DOZE "B"	2,07			00:03		19:55
3.06	CH	Assistência C - ENTRADA (Parque Assistência - Arnal)		7,23	9,30	00:15	37,20	20:10
3.07	CH	Assistência C - SAÍDA (Parque Assistência - Arnal)				00:45		20:55
3.08	CH	Parque Fechado - ENTRADA / FINAL 1ª Etapa (Junta Freguesia Albergaria)		7,35	7,35	00:15	29,40	21:10
Totais Secção 3			4,14	18,89	23,03	01:40		
Totais da 1ª Etapa			24,02	40,85	64,87	04:09		
2ª Etapa - 4ª SECÇÃO Domingo, 29 junho 2025								
4.01	CH	Parque Fechado - SAÍDA / PARTIDA 2ª Etapa (Junta de Freguesia Albergaria dos Doze)						09:30
4.02	CH	Assistência D - ENTRADA (Parque Assistência do Arnal)		5,72	5,72	00:15	22,88	09:45
4.03	CH	Assistência D - SAÍDA (Parque Assistência do Arnal)				00:15		10:00
ZR-3		Reabastecimento	Distância até ZR4:		47,17			
4.04	CH			8,26	8,26	00:25	19,82	10:25
4.05	P	4ª P.E.C. - Albergaria dos Doze 1	11,33			00:03		10:28
4.06	CH			4,26	15,59	00:30	31,18	10:58
4.07	P	5ª P.E.C. - Santiago de Litém 1	11,60			00:03		11:01
4.08	CH	Reagrupamento 4 - ENTRADA (Junta de Freguesia Albergaria dos Doze)		6,00	17,60	00:40	26,40	11:41
Totais Secção 4			22,93	24,24	47,17	02:11		
2ª Etapa - 5ª SECÇÃO Domingo, 29 junho 2025								
5.01	CH	Reagrupamento 4 - SAÍDA (Junta de Freguesia Albergaria dos Doze)						13:00
5.02	CH	Assistência E - ENTRADA (Parque Assistência - Arnal)		5,72	5,72	00:15	22,88	13:15
5.03	CH	Assistência E - SAÍDA (Parque Assistência - Arnal)				00:30		13:45
ZR-4		Reabastecimento	Distância até final:		41,45			
5.04	CH			8,26	8,26	00:25	19,82	14:10
5.05	P	6ª P.E.C. - Albergaria dos Doze 2	11,33			00:03		14:13
5.06	CH			4,26	15,59	00:30	31,18	14:43
5.07	P	7ª P.E.C. - Santiago de Litém 2	11,60			00:03		14:46
5.08	CH	Parque Fechado - ENTRADA / FINAL 2ª Etapa / FINAL RALI (Junta Freguesia)		6,00	17,60	00:50	21,12	15:36
Totais Secção 5			22,93	24,24	47,17	02:36		
Totais 2ª Etapa			45,86	48,48	94,34	04:47		
TOTAIS DO RALI			69,88	89,33	159,21	08:56		



Nascer do Sol 6:09 h



Pôr do Sol 21:06 h

XI - MAPA CONTROLADORES

HORÁRIOS: Controlos, Controladores, Placas e Equipamentos





	No local:	1ºconcorrente	Equipa	Contacto	Equipamentos
Parque Fechado & Reagrupamento SAÍDA (OUT) / ENTRADA (IN) "Junta Freguesia"	08:30 Entrada P.P. até às 12:15h	Sérgio Reis Carlos Cardoso Henrique Mendes José Barroso Gonçalo Matos	932 863 874 965 637 715 962 655 911 910 951 444 926 235 119	 	Anube CH Iluminação IN & OUT
PÓDIO "Partida Simbólica" "Largo da Igreja Velha" Albergaria dos Doze	13:30	Paulo Roque António Silveira Sofia Marques	966 738 958 930 922 822 935 647 640	 	Anube CH Rádio Iluminação
CH Assistência "A", "B", "C" ENTRADA "Campo de Futebol ARNAL"	13:18	"A" "B" "C"	Equipa Nuno Raposo	 	Anube CH IN Iluminação
CH Assistência "A", "B", "C" SAÍDA "Campo de Futebol ARNAL"	13:33	"A" "B" "C"	Filipe Garrido Luís Pedro	962 912 542 963 234 958	Anube CH OUT Iluminação
Reabastecimento após "A" + "B" (ZR-1 e ZR-2) Equipa Nuno Raposo					
CH PEC 1 / 2 SABRIL > S.Simão de Litém 1 / 2 "SABRIL / Pedreira"	13:43	15:13 16:48	Gonçalo Caetano Ricardo Caio	969 034 692 965 466 502	Anube CH Rádio Iluminação
PARTIDA PEC 1 / 2 SABRIL > S.Simão de Litém 1 / 2 "SABRIL / Pedreira"	13:46	15:16 16:51	Ricardo Galvão Bruno Santos João Filipe	927 998 504 965 090 527 925 090 187	Anube PARTIDA Rádio
TT PEC 1 / 2 SABRIL > S.Simão de Litém 1 / 2 "ARNAL - Pista do Arnal"	13:46	15:16 16:51	Francisco Beirão Manuel Rolo	963 476 618 932 418 066	2 x Walkie-Talkie Anube T.T. Rádio
STOP PEC 1 / 2 SABRIL > S.Simão de Litém 1 / 2 "ARNAL - Pista do Arnal"	13:46	15:16 16:51	Pedro Ramos Paulo Batista	925 033 443 962 186 877	2 x Walkie-Talkie Anube STOP Rádio

Etapa 1 - SÁBADO, 28 Junho

Etapa 1 - SÁBADO, 28 Junho

Final Sábado / Etapa 1

As EQUIPAS para Etapa 2 (Domingo) são AS MESMAS da Etapa 1 (de Sábado)

No local:	1ºconcorrente	Equipa	Contacto	Equipamentos
REAGRUPAMENTO 1 ENTRADA (IN) / SAÍDA (OUT) "SABRIL / Pedreira"	14:46	15:46 IN	Carlos Cardoso	                                                                                                                                                                                   

	No local:	1ºconcorrente	Equipa	Contacto
Parque Fechado <u>SAÍDA</u> Reagrupamento 4 <u>ENTRADA</u> / <u>SAÍDA</u> "Junta de Freguesia"	08:00	09:30 OUT 11:41 IN 13:00 OUT 15:36 IN	Equipa Sérgio Reis Final do Rali	
CH Assistência "D" e "E" ENTRADA "Campo de Futebol"	08:15	09:45 "D" 13:15 "E"	Equipa Nuno Raposo +	
CH Assistência "D" e "E" SAÍDA "Campo de Futebol"	08:30	10:00 "D" 13:45 "E" ↑	Filipe Garrido Luís Pedro	962 912 542 963 234 958
Reabastecimento após "D" + "E" (ZR-3 e ZR-4) Equipa Nuno Raposo				
CH PEC 4 / 6 Albergaria dos Doze 1 / 2	08:55	10:25 14:10	Gonçalo Caetano Ricardo Calo	969 034 692 965 466 502
PARTIDA PEC 4 / 6 Albergaria dos Doze 1 / 2	08:58	10:28 14:13	Ricardo Galvão Bruno Santos João Filipe	927 998 504 965 090 527 925 090 187
TT PEC 4 / 6 Albergaria dos Doze 1 / 2	08:58	10:28 14:13	Francisco Beirão Manuel Rolo	963 476 618 932 418 066
STOP PEC 4 / 6 Albergaria dos Doze 1 / 2	08:58	10:28 14:13	Pedro Ramos Paulo Batista	925 033 443 962 186 877

01 INSTALA A APP SPORTITY



Para Android,
utiliza o QR Code



Para iPhone,
utiliza o QR Code



02 INSERE O CÓDIGO: alitem25

