








张方远

应聘前端实习生

基础信息

学历 : 本科
生日 : 1998.06.06
经验 : 自学前端半年
英语 : CET6

专业技能

HTML5 
CSS3 
ES6 
Node.js 
Vue 

联系方式

☎ 18767188399
✉ 1145400536@qq.com
💬 18767188399

其他

 Github
 简书
 知乎

技能详述

熟练HTML,了解语义化标签, 熟练DOM事件。

熟练CSS核心概念, 盒模型, 文档流, 浮动, 定位, BFC, 常见居中。

熟练flex弹性布局, 移动端适配

熟练JavaScript及常用es6语法

了解原型链, 闭包, this

熟练web存储, 熟练异步操作
Ajax,promise

会使用常见正则表达式

熟悉http协议, 使用过webpack,parcel

会使用jQuery,sass, 熟悉同源协议, 跨域, JSONP

了解mvc开发模式, 代码层面向组件化靠近

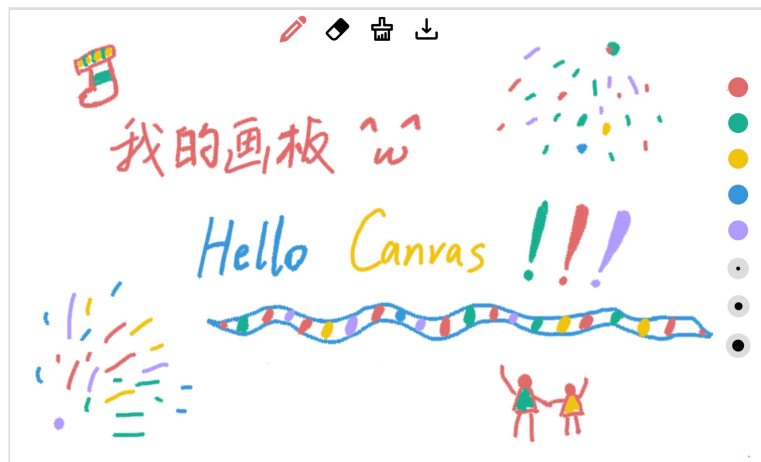
热爱前端, 对新技术有好奇心, 有写博客的习惯

教育经历

杭州电子科技大学
通信工程专业

项目经历

我的画板



a.源码链接

b.预览链接

[b.预览链接](#)

c.关键词：原生JavaScript,Canvas,响应式,**移动端开发**

d.描述：该项目使用原生JS实现，主要调用Canvas API,实现划线，调色，橡皮擦，保存等功能。完全由我独立开发。用Canvas点之间画线解决了断点不连续问题，用获取用户屏幕尺寸解决了动态设置Canvas画布大小问题,用**meta viewport**标签解决了屏幕缩放980px的问题

极简键盘导航



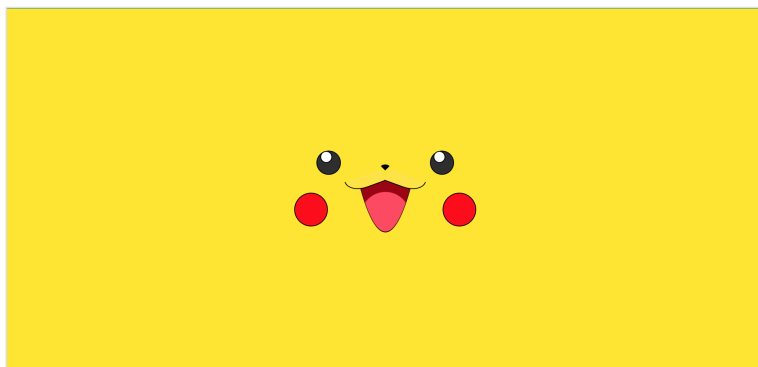
[a.源码链接](#)

[b.预览链接](#)

c.关键词：原生JavaScript,CSS3, **localStorage**

d.描述：该项目使用原生JS,CSS实现，主要调用**onkeypress** API,实现了点击键盘跳转对应网页,用户自定义编辑,更新网址logo到键盘图标等功能,完全由我独立开发。**用JS新增节点的方法**，解决了html添加节点很繁琐的问题，**配合CSS3绘制了整个键盘**。用localStorage解决了刷新页面更改配置消失的问题。用img src访问对应网址查询参数为/**favicon.ico**的URL,实现了获取网址logo到键盘的效果。

送你一只皮卡丘



[a.源码链接](#)

[b.预览链接](#)

c.关键词：原生JavaScript,移动端开发,**CSS3**

d.描述：该项目使用原生JS,CSS3实现，主要调用setTimeout API, pre和style 标签实现动态代码和绘画展示，代码调速等功能 。完全由我独立开发。同时给pre和style标签添加代码，实现了动态代码绘画展示的效果。**用setTimeout模拟setInterval**,解决了代码调速的问题,用**meta viewport**标签解决了屏幕缩放

在线简历



a.源码链接

b.预览链接

c.关键词：HTML5,CSS3,响应式,flex布局移动端开发

d.描述该项目主要使用了HTML5语义化标签，CSS3 flex布局，媒体查询和SVG，配合响应式，同时兼容了PC和移动端页面

个人评价

喜欢探索新技术，勇于承担有挑战的工作，善于学习与总结，热爱前端。