








# 张方远

应聘前端实习生

## 基础信息

学历 : 本科  
生日 : 1998.06.06  
经验 : 自学前端半年  
英语 : CET6

## 专业技能

HTML5   
CSS3   
ES6   
Node.js   
Vue 

## 联系方式

☎ 18767188399  
✉ 1145400536@qq.com  
💬 18767188399

## 其他

 Github  
 简书  
 知乎

## 技能详述

熟练HTML,了解语义化标签,熟练DOM事件。

熟练CSS核心概念,盒模型,文档流,浮动,定位,BFC,常见居中。

熟练flex弹性布局,移动端适配

熟练JavaScript及常用es6语法

了解原型链,闭包,this

熟练web存储,熟练异步操作  
Ajax,promise

会使用常见正则表达式

熟悉http协议,使用过webpack,parcel

会使用jQuery,sass,熟悉同源协议,跨域,JSONP

了解mvc开发模式,代码层面向组件化靠近

热爱前端,对新技术有好奇心,有写博客的习惯

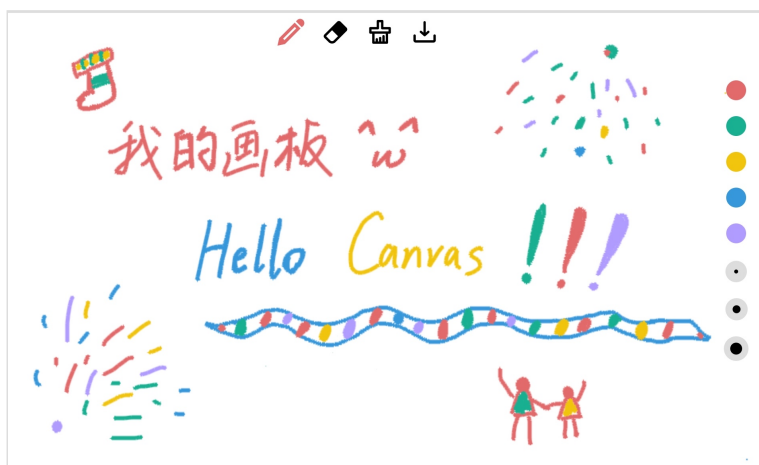
## 教育经历

杭州电子科技大学

通信工程专业

## 项目经历

### 我的画板



a.源码链接

b.预览链接

[b.预览链接](#)

**c.关键词：**原生JavaScript,Canvas,响应式,**移动端开发**

**d.描述：**该项目使用原生JS实现，主要调用Canvas API,实现划线，调色，橡皮擦，保存等功能。完全由我独立开发。用Canvas点之间画线解决了断点不连续问题，用获取用户屏幕尺寸解决了动态设置Canvas画布大小问题,用**meta viewport**标签解决了屏幕缩放980px的问题

---

## 极简键盘导航



[a.源码链接](#)

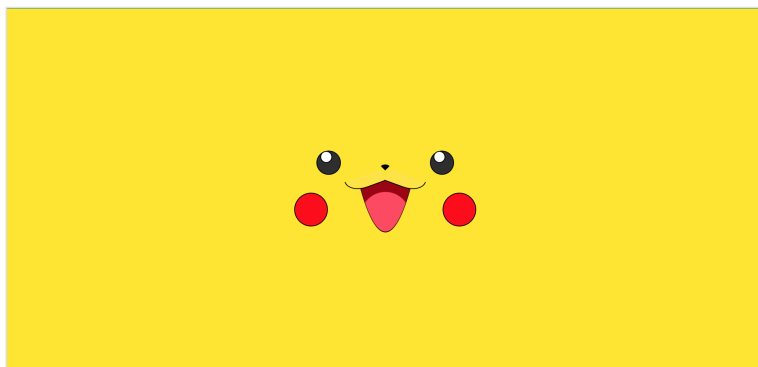
[b.预览链接](#)

**c.关键词：**原生JavaScript,CSS3, **localStorage**

**d.描述：**该项目使用原生JS,CSS实现，主要调用**onkeypress** API,实现了点击键盘跳转对应网页,用户自定义编辑,更新网址logo到键盘图标等功能,完全由我独立开发。**用JS新增节点的方法**，解决了html添加节点很繁琐的问题，**配合CSS3绘制了整个键盘**。用localStorage解决了刷新页面更改配置消失的问题。用img src访问对应网址查询参数为/**favicon.ico**的URL,实现了获取网址logo到键盘的效果。

---

## 送你一只皮卡丘



[a.源码链接](#)

[b.预览链接](#)

**c.关键词：**原生JavaScript,移动端开发,**CSS3**

**d.描述：**该项目使用原生JS,CSS3实现，主要调用setTimeout API, pre和style 标签实现动态代码和绘画展示，代码调速等功能 。完全由我独立开发。同时给pre和style标签添加代码，实现了动态代码绘画展示的效果。**用setTimeout模拟setInterval**,解决了代码调速的问题,用**meta viewport**标签解决了屏幕缩放

## 在线简历



a.源码链接

b.预览链接

c.关键词：HTML5,CSS3,响应式,flex布局移动端开发

d.描述该项目主要使用了HTML5语义化标签，CSS3 flex布局，媒体查询和SVG，配合响应式，同时兼容了PC和移动端页面

## 个人评价

喜欢探索新技术，勇于承担有挑战的工作，善于学习与总结，热爱前端。