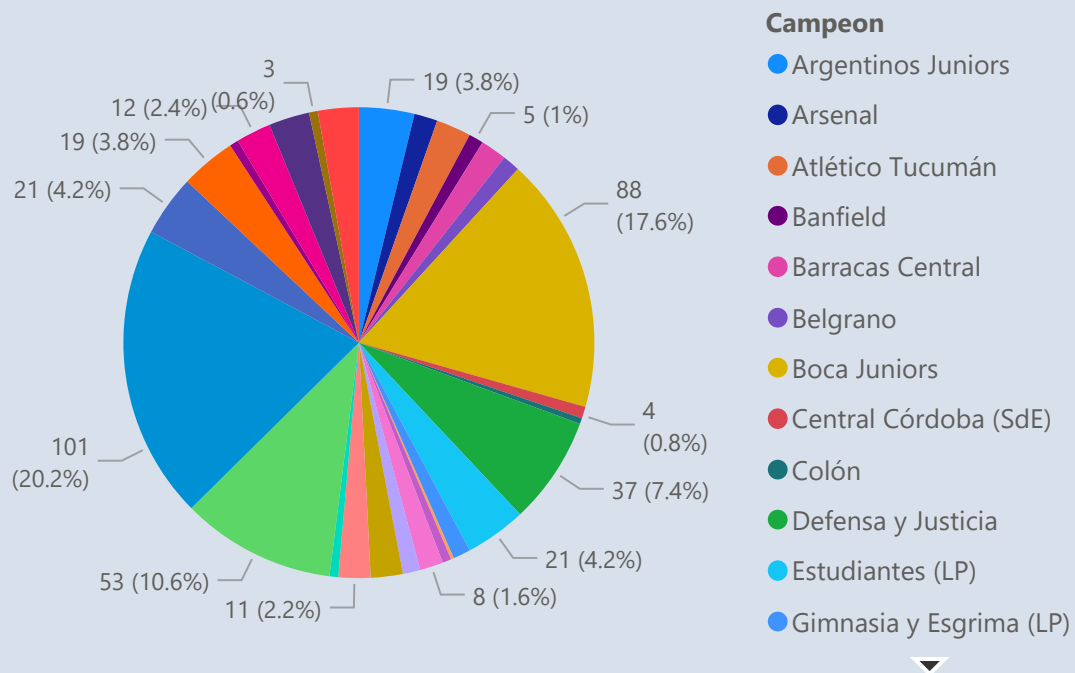


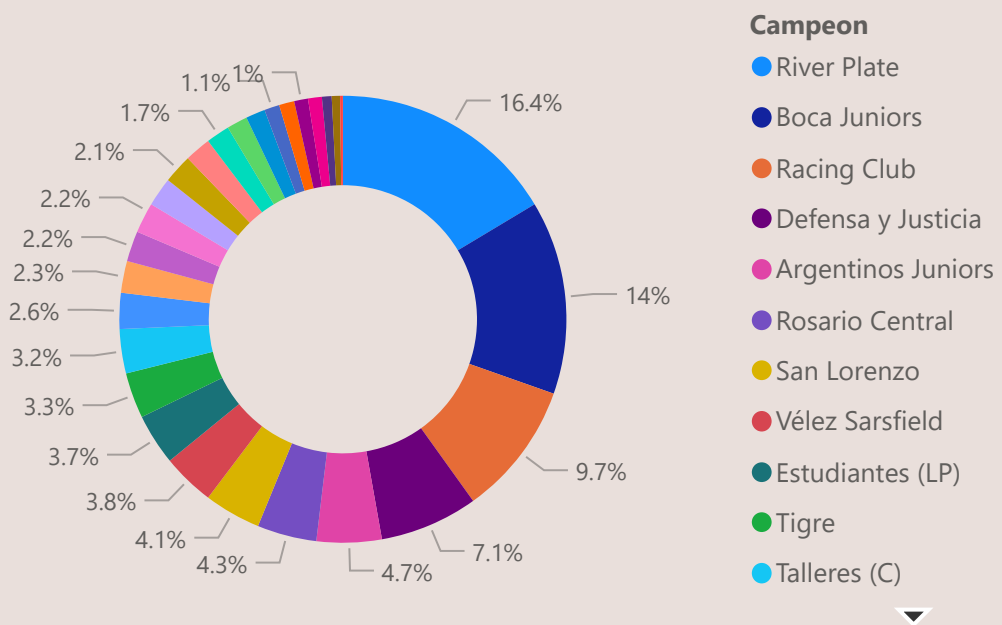
# Informe simulación de la liga 2023

Obtenido luego de 500 simulaciones

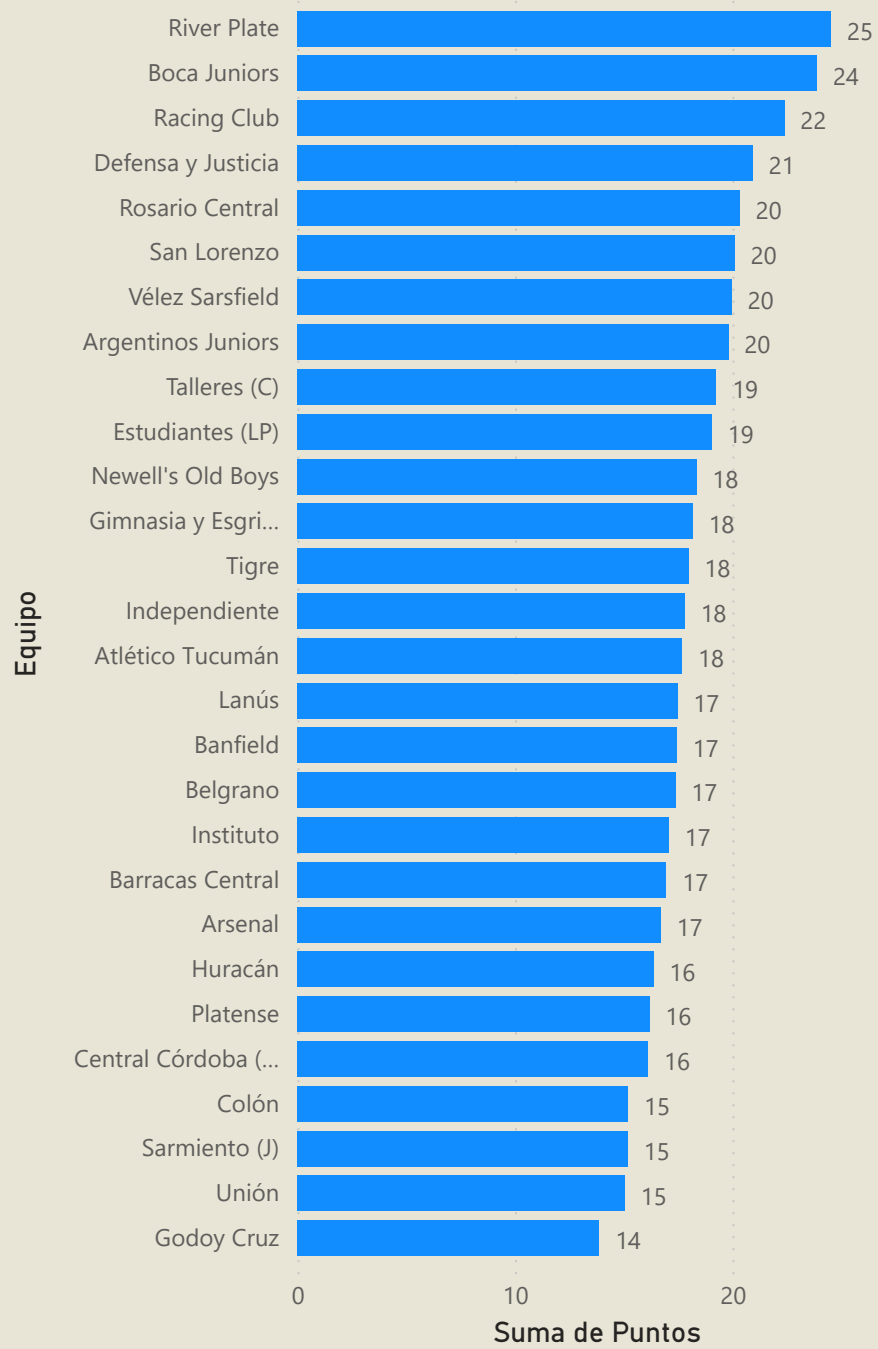
### Cantidad de finales ganadas



### Cantidad de finales jugadas



## Promedio puntos fase regular



Promedio de goles copa de la liga 2023

**Goles anotados <-> Goles recibidos**

| Equipo                  | Goles |
|-------------------------|-------|
| River Plate             | 1.49  |
| Racing Club             | 1.36  |
| Boca Juniors            | 1.33  |
| Argentinos Juniors      | 1.29  |
| Estudiantes (LP)        | 1.29  |
| Tigre                   | 1.25  |
| Rosario Central         | 1.18  |
| Defensa y Justicia      | 1.17  |
| San Lorenzo             | 1.16  |
| Lanús                   | 1.13  |
| Arsenal                 | 1.13  |
| Talleres (C)            | 1.12  |
| Newell's Old Boys       | 1.11  |
| Gimnasia y Esgrima (LP) | 1.09  |
| Central Córdoba (SdE)   | 1.09  |
| Independiente           | 1.08  |
| Barracas Central        | 1.07  |
| Godoy Cruz              | 1.06  |
| Vélez Sarsfield         | 1.03  |
| Atlético Tucumán        | 1.01  |
| Sarmiento (J)           | 1.01  |
| Huracán                 | 1.00  |
| Platense                | 0.99  |
| Banfield                | 0.98  |
| Colón                   | 0.97  |
| Unión                   | 0.95  |
| Instituto               | 0.93  |
| Belgrano                | 0.92  |

### Goles anotados y Goles recibidos por Equipo

**Promedio historico de puntos (2017-2023)** ● Goles anotados ● Goles recibidos

