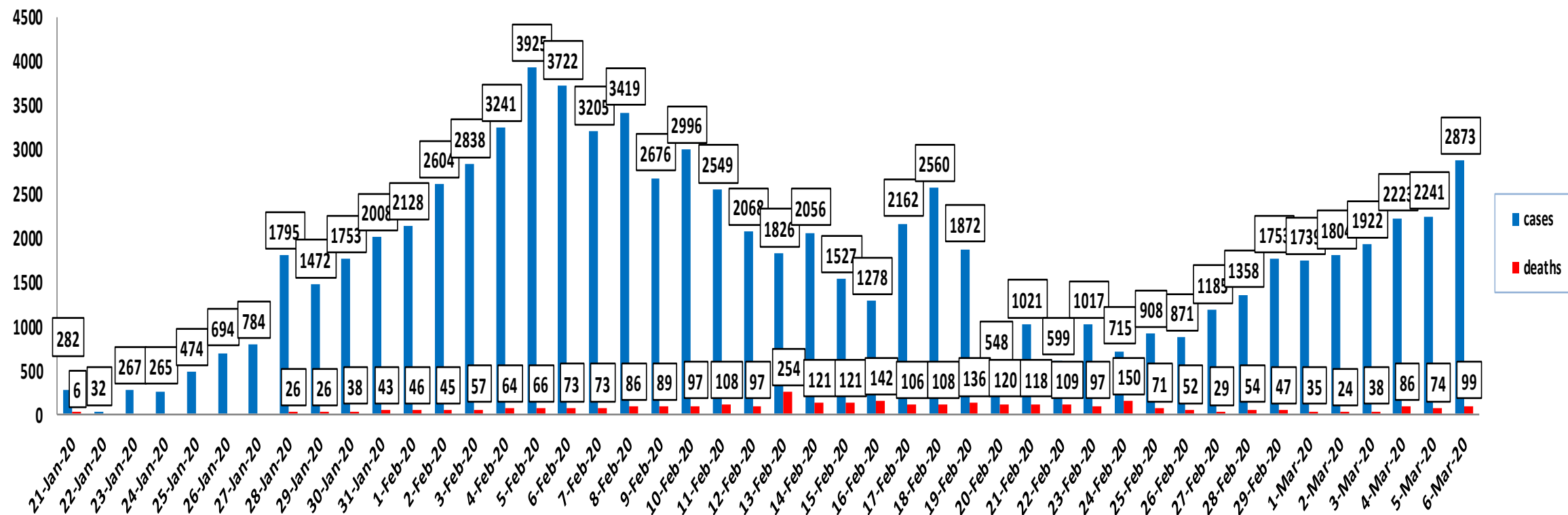


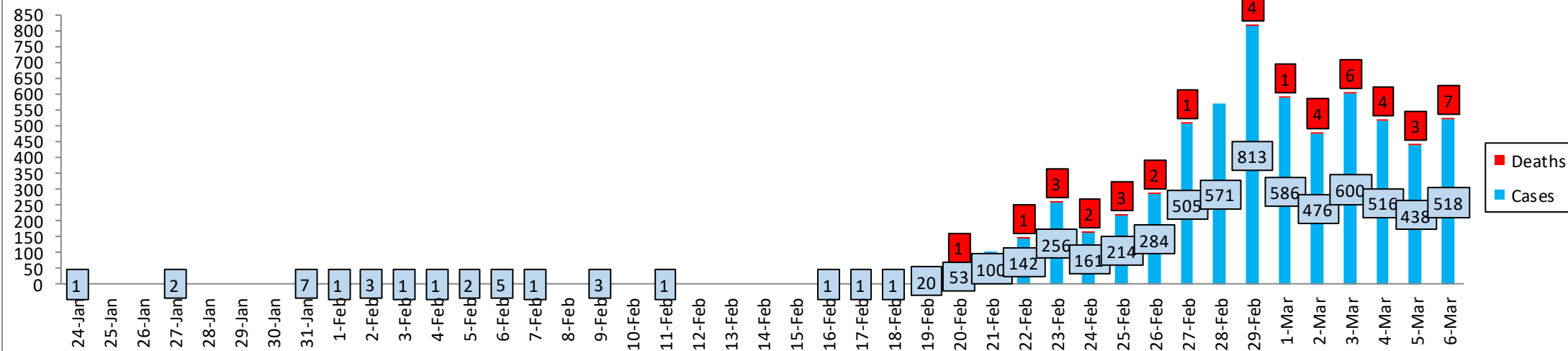
Federal ministry of health General directorate of emergency and epidemic control

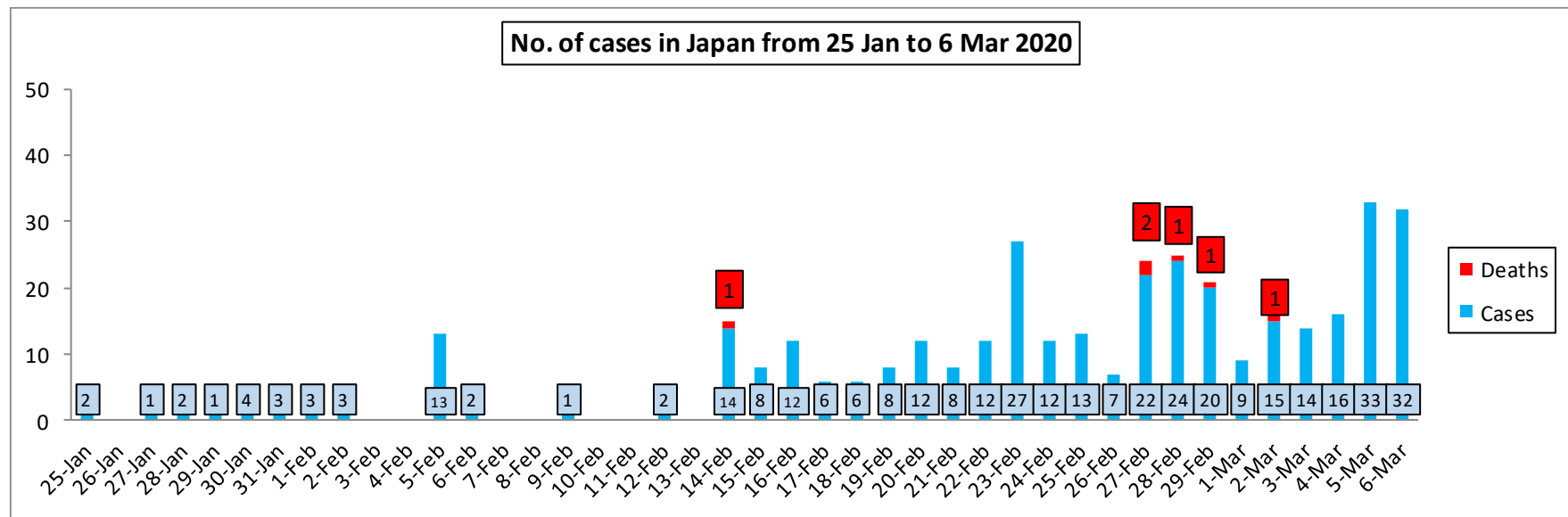
Follow up Report To Arrivals From China- Report No (40) From 25 Jan up TO 6 Mar 2020

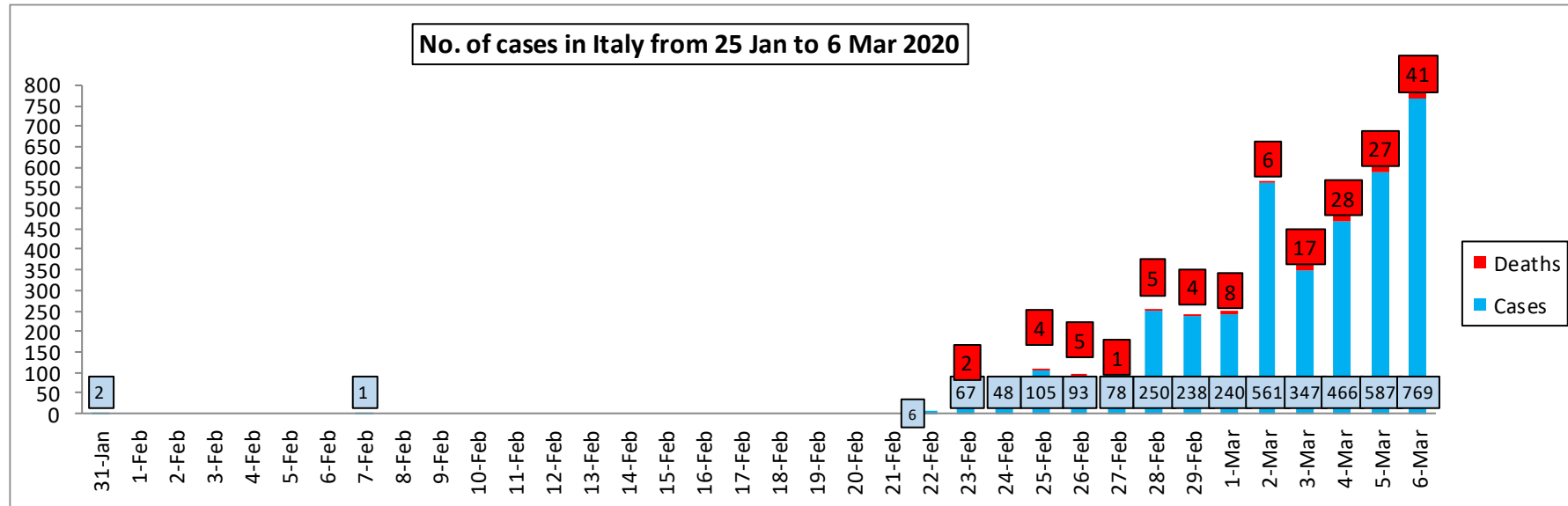
distribution of cases globally by days From 21 Jan up to 6 Mar 2020



No. of cases in Republic of Korea from 24 Jan to 6 Mar 2020







- In 6 Mar 2020
- Total Number of arrivals : 23
- Total Number of follow up: 7
- Percentage: 30.4

- Arrivals with in 14 days of follow up until to 6 Mar 2020

Cumulative of arrivals : 231

Cumulative of follow up: 137

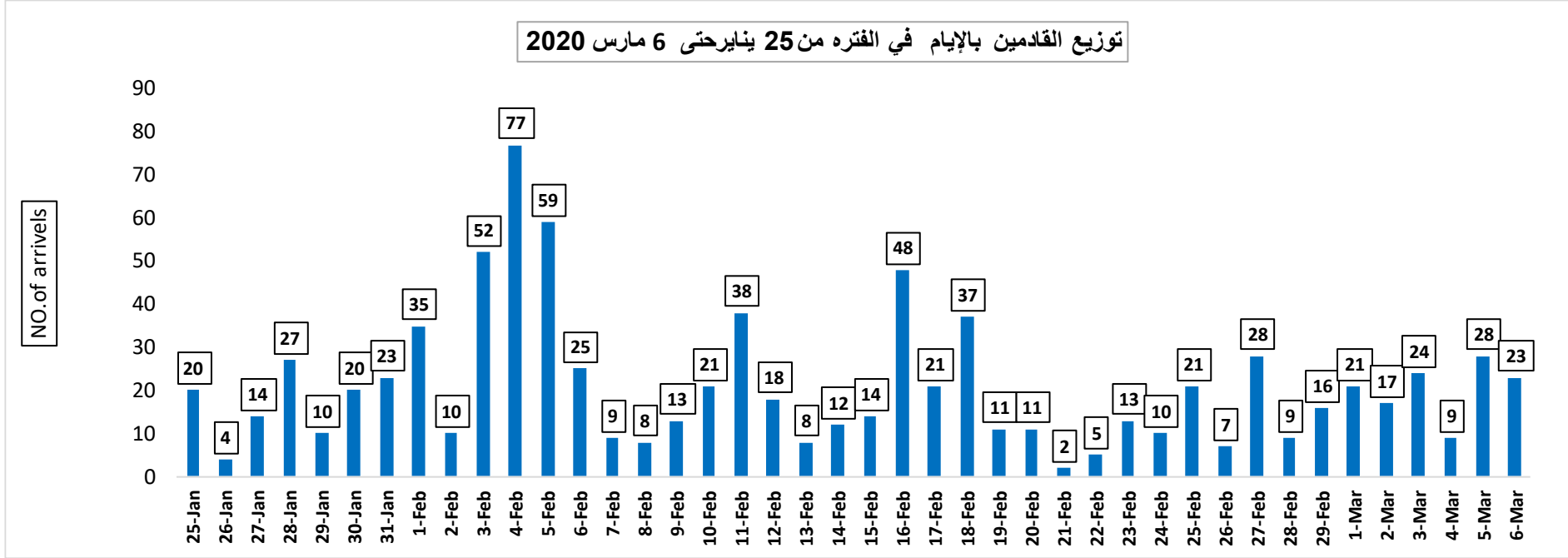
Percentage: 59.3

- Cumulative Arrivals From 25 Jan up to 6 Mar 2020

Cumulative of arrivals : 881

Cumulative of follow up: 513

Percentage: 58.2



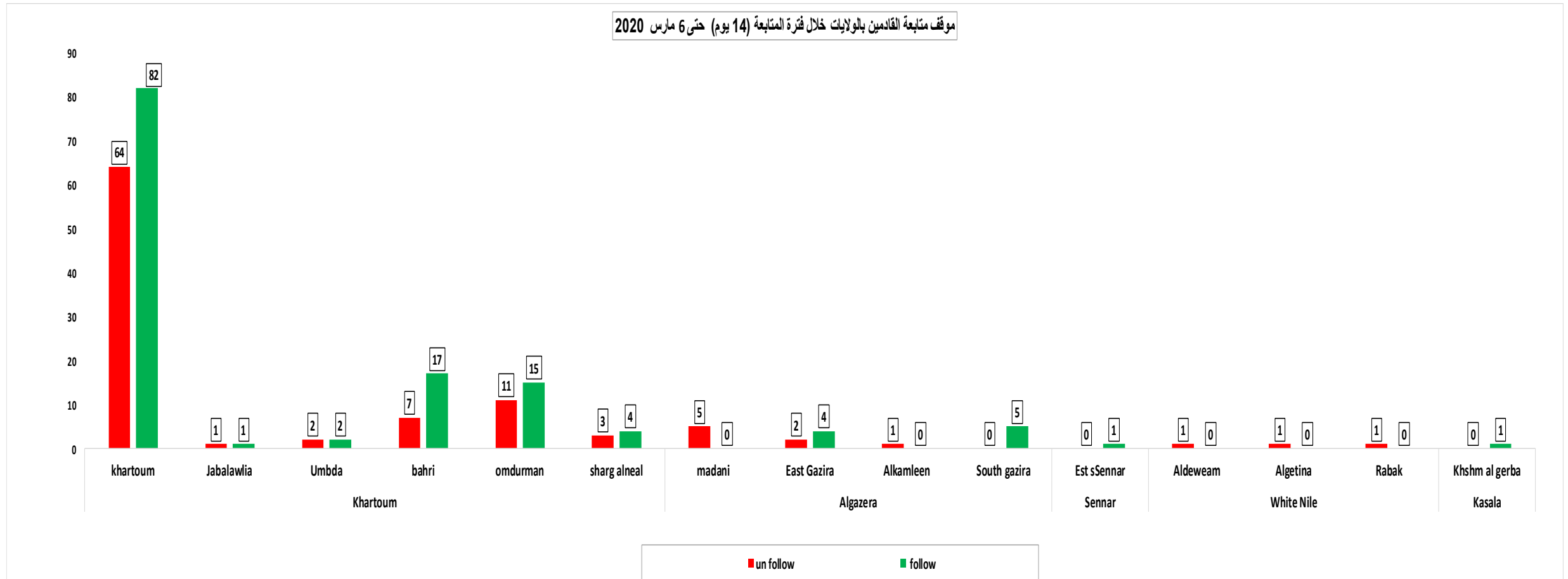
جدول يوضح نسبة المتابعه اليوميه بالأيام:

Day14	Day13	Day12	Day11	Day10	Day9	Day8	Day7	Day6	Day5	Day4	Day3	Day2	Day1	عدد القادمين	التاريخ
%	%	%	%	%	%	%	%	%	%	%	%	%	%		
من يوم 25/يناير وحتى 20/فبراير تمت متابعة القادمين لمدة 14 يوم															
	100	100	100	100	100	100	100	100	100	100	100	100	100	5	22-Feb
		69.2	69.2	69.2	69.2	69.2	69.2	69.2	61.5	61.5	61.5	61.5	61.5	13	23-Feb
			100	100	100	100	100	100	100	100	90	90	90	10	24-Feb
				57.1	57.1	57.1	57.1	57.1	57.1	57.1	57.1	47.6	47.6	21	25-Feb
					14.3	14.3	14.3	14.3	14.3	14.3	14.3	14.3	14.3	7	26-Feb
						57.1	57.1	57.1	57.1	57.1	57.1	57.1	57.1	28	27-Feb
							22.2	22.2	22.2	22.2	22.2	22.2	22.2	9	28-Feb
								43.8	43.8	31.3	31.3	31.3	31.3	16	29-Feb
									85.7	85.7	71.4	71.4	71.4	21	1-Mar
										70.6	70.6	70.6	70.6	17	2-Mar
											56.5	56.5	50	23	3-Mar
												60	60	10	4-Mar
												82	60.7	28	5-Mar
													30.4	23	6-Mar


جدول (1) يوضح توزيع القادمين بالولايات حتى 5 مارس 2020:

States	Localities	Number of arrivals on 6 Mar 2020	Number of follow	%	who had symptoms	Number of arrivals with in 14 follow up days up to 6 Mar 2020	Number of follow up with in 14 days to 6 Mar	%	who had symptoms
khartoum	khartoum	18	3	17	0	146	83	56.8	0
	Jabalawlia	0	0	0.0	0	2	1	50	0
	Umbda	0	0	0.0	0	4	2	50	0
	bahri	3	3	100	0	24	20	83.3	0
	omdurman	1	1	100	0	26	16	61.5	0
	sharg alneal	1	0	0.0	0	7	4	57.1	0
Total of khartoum		23	7	0.0	0	209	126	60.3	0
Gazira	madani	0	0	0	0	5	0	0.0	0
	East Gazira	0	0	0.0	0	6	4	0.0	0
	Alkamleen	0	0	0.0	0	1	0	0.0	0
	South gazira	0	0	0	0	5	5	100.0	0
Total of Gazira		0	0	0.0	0	17	9	52.9	0
Sennar	East Sinnar	0	0	0.0	0	1	1	100.0	0
Total of Sennar		0	0	0.0	0	1	1	100.0	0
White Nile	Aldeweam	0	0	0	0	1	0	0	0
	Rabak	0	0	0	0	1	0	0	0
	Algetina	0	0	0	0	1	0	0	0
Total of WhiteNile		0	0	0.0	0	3	0	0	0
Kassala	Khashm Algerba	0	0	0	0	1	1	100	0
Total of Kassala		0	0	0	0	1	1	0.0	0
Grand Total		23	7	30.4	0	231	137	59.3	0

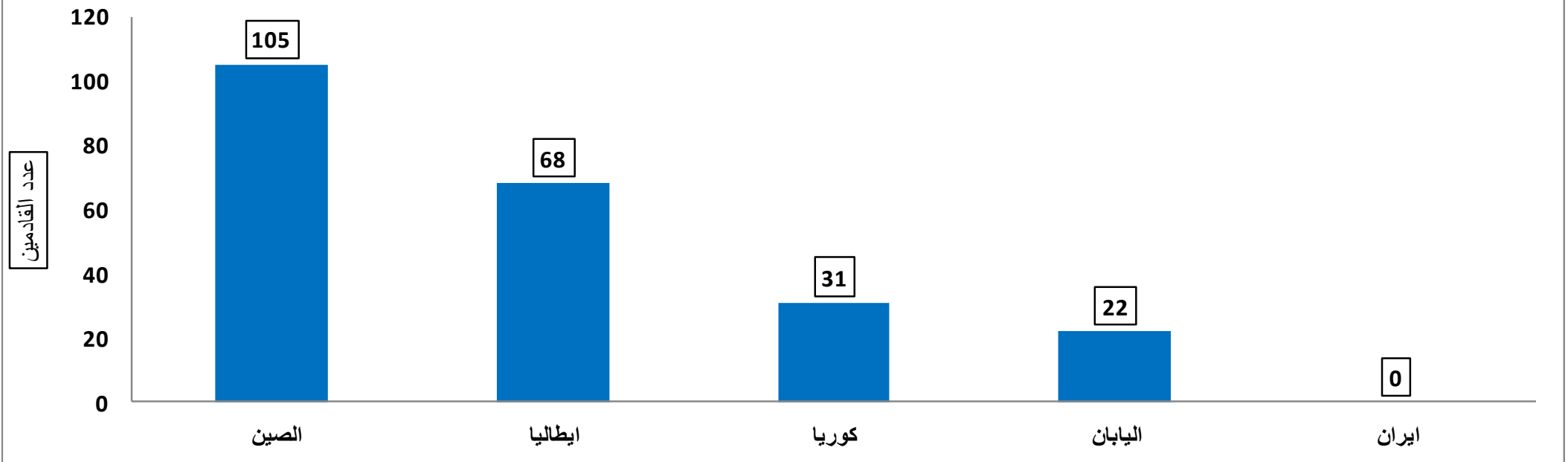
شكل (3) يوضح:



توزيع القادمين في فترة المتابعة (14 يوم) حسب الجنسية حتي يوم 6 مارس 2020



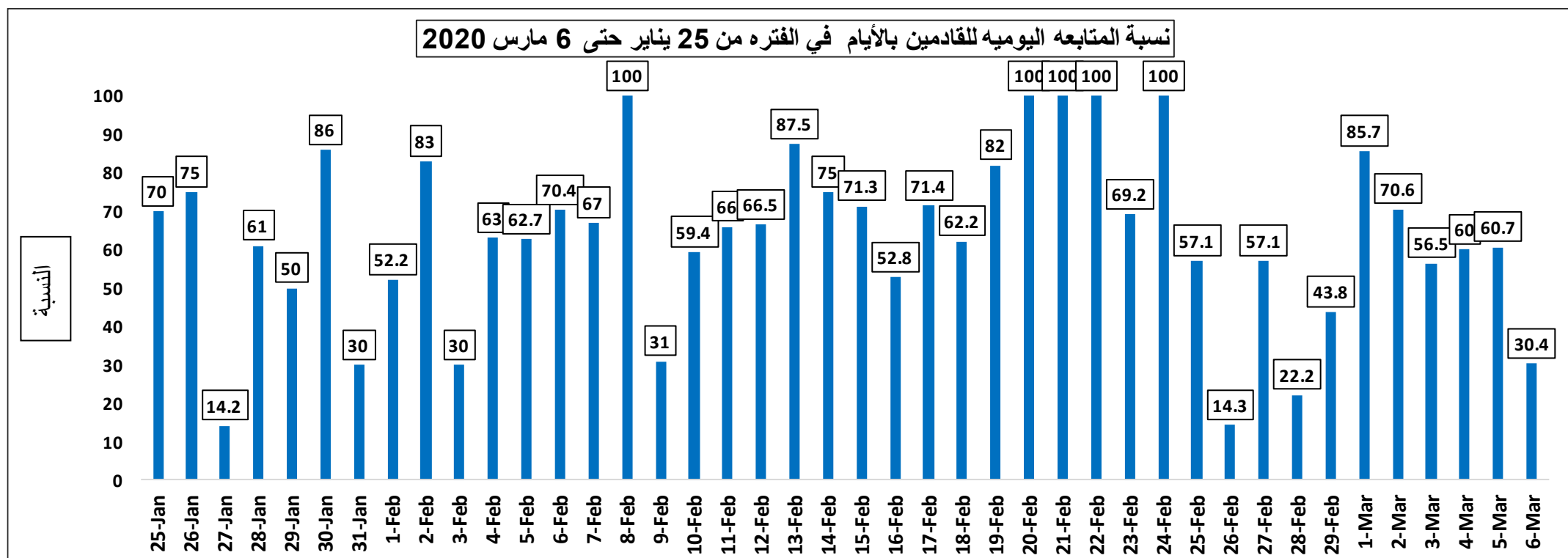
عدد القادمين خلال فترة المتابعة (14 يوم) من الدول المتأثرة حتي 6 مارس 2020



جدول (2) يوضح:

أسباب عدم المتابعة ليوم 6 مارس 2020					
لايوجد رقم	الرقم خطأ	لايوجد رد	مغلق	غير موضوع بالخدمه	مشكلة لغة
0	14	1	1	0	0

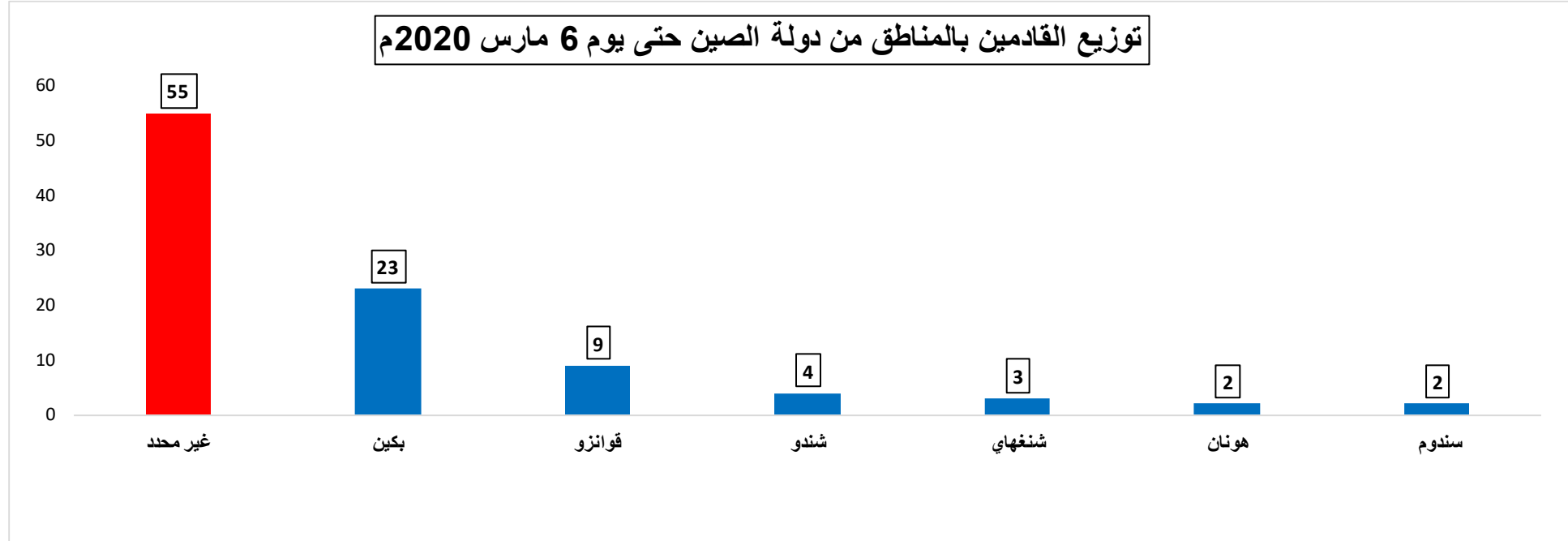
شكل (1) يوضح :



جدول (3) يوضح:

أسباب عدم المتابعة في الفترة من 25 يناير حتى 6 مارس 2020					
لايوجد رقم	الرقم خطأ	لايوجد رد	مغلق	غير موضوع بالخدمه	مشكلة لغة
3	44	24	10	13	0

توزيع القادمين بالمناطق من دولة الصين حتى يوم 6 مارس 2020م



موقف التبليغ الصفري بنقاط الدخول حتى 5 مارس 2020

الولاية	عدد المعابر	المبلغ	غير المبلغ	النسبة
الشمالية	3	3	0	100
البحر الأحمر	3	3	0	100
الخرطوم	1	1	0	100
كسلا	1	1	0	100
القضارف	1	1	0	100
غرب دارفور	1	1	0	100

جدول يوضح حركة القادمين عبر المعابر ليوم 6 مارس 2020			
المعبر	عدد القادمين	جهة القدوم	ملاحظات
ميناء الشهيد الزبير محمد صالح	0		
أشكيت	0		
أرقين	738	مصر	
مطار بورتسودان	151	دبي	
ميناء بورتسودان	90	جدة - عمان - موزنبيق	
ميناء سواكن	0		
مطار الخرطوم الدولي	3367	الشرق الاوسط - جنوب شرق اسيا - افريقيا - اوربا - امريكا	
الجنينه	0		
القلابات	0		
اللفة	0		
حمداييت	0		
مطار نيالا	0		
المجموع	4346		