

C. Ferstivall LTD

Ferstivall LTD, La Banquise, 4 rue Eugène et Marc Dulout, 33600 PESSAC, France

2016

Carotte 2016

4.0 hectare

plant_farming

Interventions

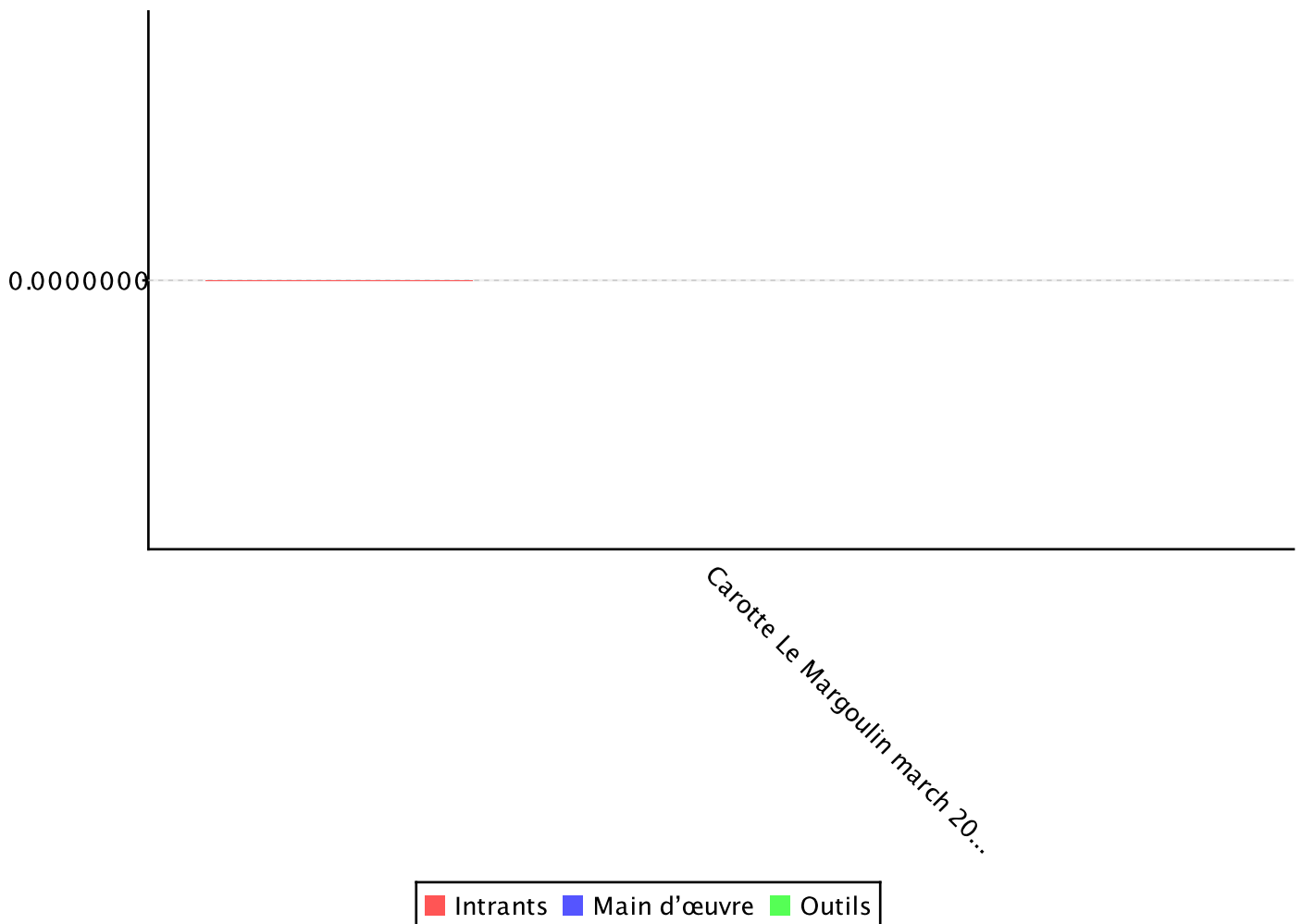
Début	Fin	Nom de l'intervention	Casting	Coûts (€)		
				Intrants	M.O.	Outils
Carotte Le Margoulin march 2016 #1 (4.0 Ha)						
06/04/2016	21/05/2016	Seeding #32	Seeds, Culture and Land parcel	0.00		

6200.00 heures d'interventions

Total (€) 0.00

Total (€/Ha) 0.00

Coûts de production par support et par hectare : Carotte 2016



2014

Blé tendre 2014

18.44 hectare

plant_farming

Interventions

Début	Fin	Nom de l'intervention	Casting	Coûts (€)		
				Intrants	M.O.	Outils
Blé tendre La Crédanpouille october 2012 #3 (5.38 Ha)						
03/10/2012	03/10/2012	Plowing #8	Driver, Cultivation, Tractor and Plough		60.00	64.00
04/10/2012	04/10/2012	Hoeing #9	Driver, Land parcel, Tractor and Hoe		156.25	166.67
12/12/2012	12/12/2012	Fertilizing #15	Driver, Fertilizer, Cultivation, Fertilizer spreader and Tractor	963.75	28.00	70.93
10/11/2013	10/11/2013	Seeding #10	Driver, Seeds, Culture, Land parcel, Seeder and Tractor	0.00	86.25	92.00

22.04 heures d'interventions

Total (€)

963.75

330.50

393.60

Total (€/Ha)

179.12

Blé tendre La Queue du Loup october 2012 #4 (8.35 Ha)						
07/10/2012	07/10/2012	Plowing #11	Driver, Cultivation, Tractor and Plough		85.00	90.67
17/10/2012	17/10/2012	Seeding #12	Driver, Seeds, Culture, Land parcel, Seeder and Tractor	0.00	120.00	128.00
08/02/2013	08/02/2013	Spraying #14	Driver, Plant medicine, Cultivation, Tractor and Sprayer	0.00	30.00	32.00
01/02/2014	01/02/2014	Fertilizing #19	Driver, Fertilizer, Cultivation, Fertilizer spreader and Tractor	1121.55	41.25	104.50

18.42 heures d'interventions

Total (€)

1121.55

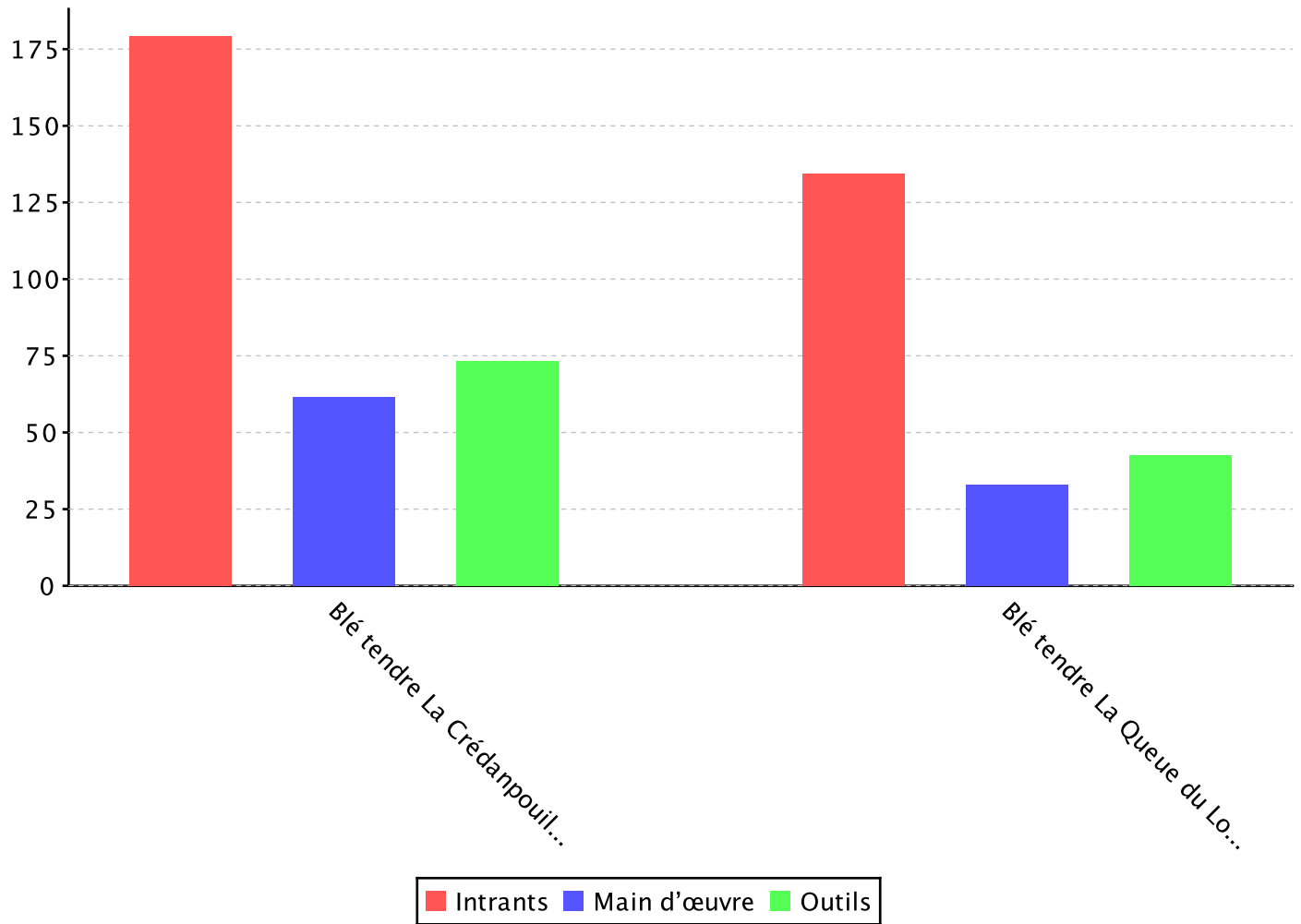
276.25

355.17

Total (€/Ha)

134.33

Coûts de production par support et par hectare : Blé tendre 2014



Interventions

Début	Fin	Nom de l'intervention	Casting	Coûts (€)		
				Intrants	M.O.	Outils
Bovins september 2012 #2 and Vignes La Boutanche september 2007 #2 (15.56 Ha)						
01/07/2016	01/07/2016	Fertilizing #30	Driver, Fertilizer, Cultivation, Cultivation, Fertilizer spreader and Tractor	1393.35	164.00	415.47

10.93 heures d'interventions

Total (€) 1393.35 164.00 415.47

Total (€/Ha) 89.55

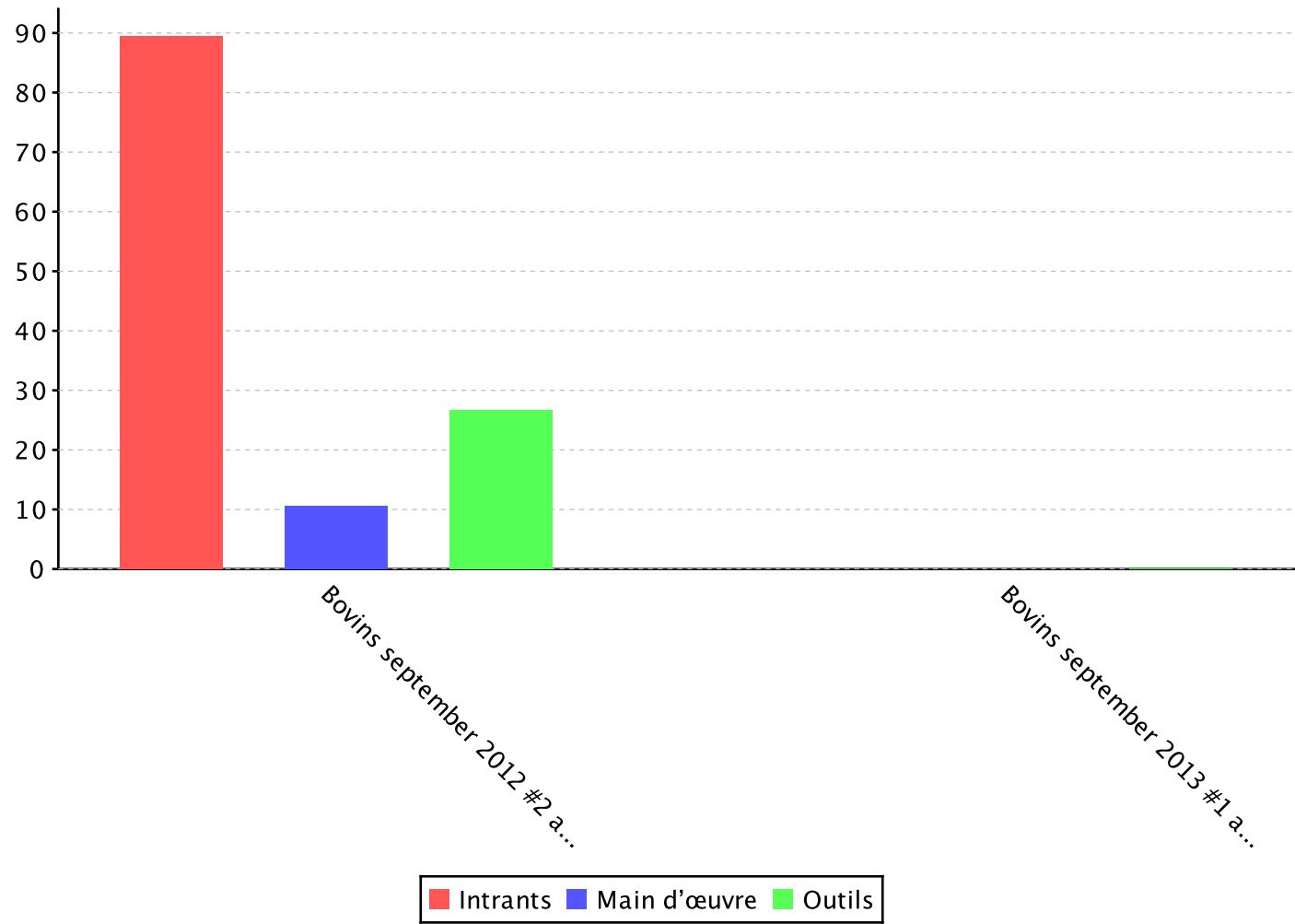
<i>Bovins september 2013 #1 and Bovins september 2012 #2 (10.16 Ha)</i>						
01/07/2014	31/08/2014	Pasturing #17	Grass, Cultivation and Herd			0.00
01/09/2014	31/10/2014	Pasturing #18	Grass, Herd and Cultivation			0.00

2897.50 heures d'interventions

Total (€) 0.00

Total (€/Ha)

Coûts de production par support et par hectare : Bovins 2014



Interventions

Début	Fin	Nom de l'intervention	Casting	Coûts (€)		
				Intrants	M.O.	Outils
Bovins september 2012 #2 and Vignes La Boutanche september 2007 #2 (15.56 Ha)						
01/07/2016	01/07/2016	Fertilizing #30	Driver, Fertilizer, Cultivation, Cultivation, Fertilizer spreader and Tractor	1393.35	164.00	415.47

10.93 heures d'interventions

Total (€) 1393.35 164.00 415.47

Total (€/Ha) 89.55

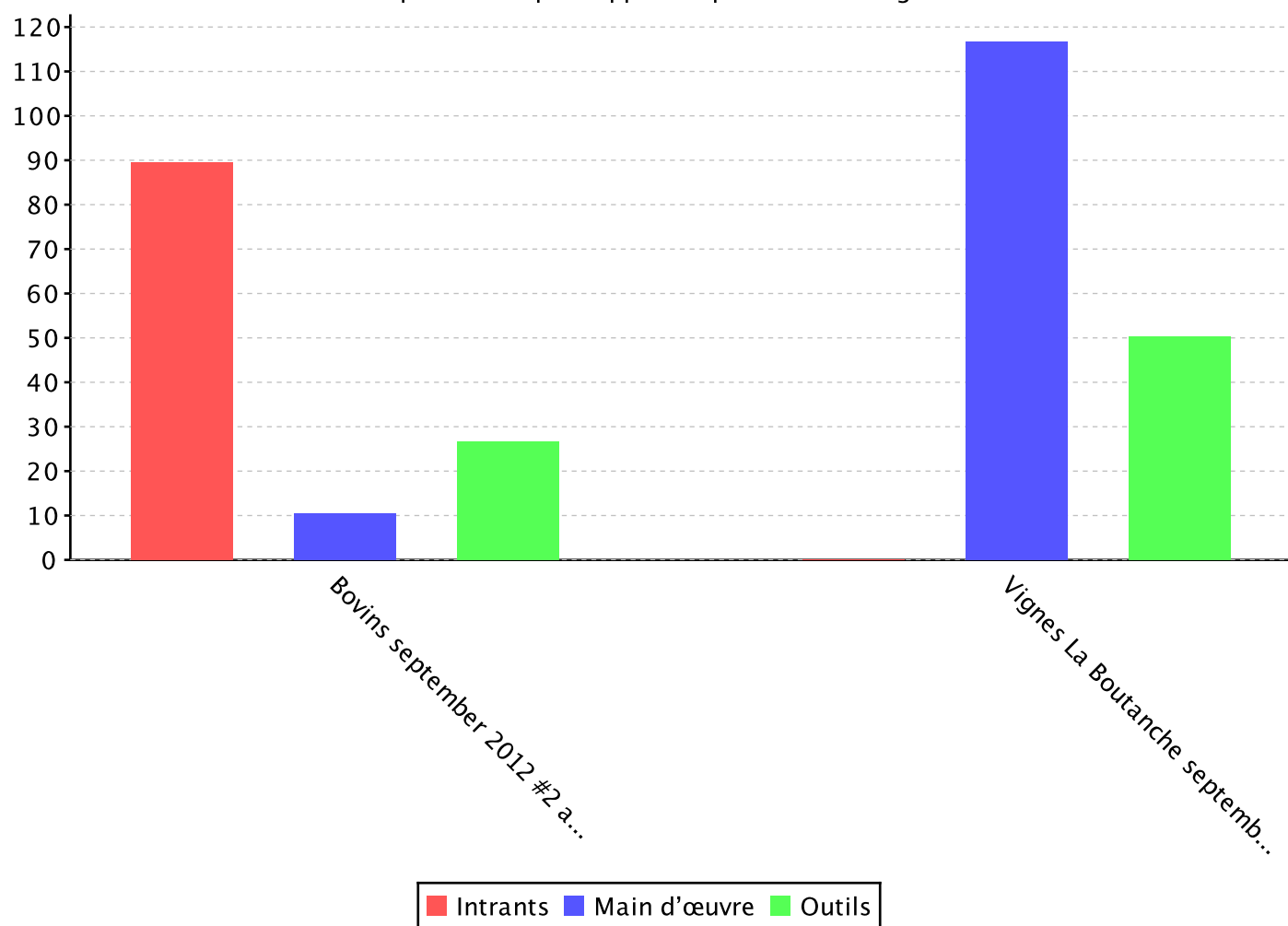
<i>Vignes La Boutanche september 2007 #2 (5.4 Ha)</i>						
15/03/2008	15/03/2008	Planting #20	Driver, Doer, Plants, Culture, Land parcel, Planter tool and Tractor	0.00	390.00	208.00
17/04/2013	17/04/2013	Spraying #21	Driver, Plant medicine, Cultivation, Tractor and Sprayer	0.00	60.00	64.00
16/09/2013	16/09/2013	Harvesting #22	Driver, Matters, Culture and Cropper		180.00	0.00

29.00 heures d'interventions

Total (€) 0.00 630.00 272.00

Total (€/Ha) 0.00

Coûts de production par support et par hectare : Vignes 2014



2013

Bovins 2013

10.16 hectare

animal_farming

Interventions

Début	Fin	Nom de l'intervention	Casting	Coûts (€)		
				Intrants	M.O.	Outils
Bovins september 2012 #2 (10.16 Ha)						
29/09/2007	29/09/2007	Seeding #16	Driver, Seeds, Culture, Land parcel, Seeder and Tractor	17715.26	85.00	90.67

5.67 heures d'interventions

Total (€) 17715.26 85.00 90.67

Total (€/Ha) 1743.00

Bovins september 2012 #2 and Vignes La Boutanche september 2007 #2 (15.56 Ha)						
01/07/2016	01/07/2016	Fertilizing #30	Driver, Fertilizer, Cultivation, Cultivation, Fertilizer spreader and Tractor	1393.35	164.00	415.47

10.93 heures d'interventions

Total (€) 1393.35 164.00 415.47

Total (€/Ha) 89.55

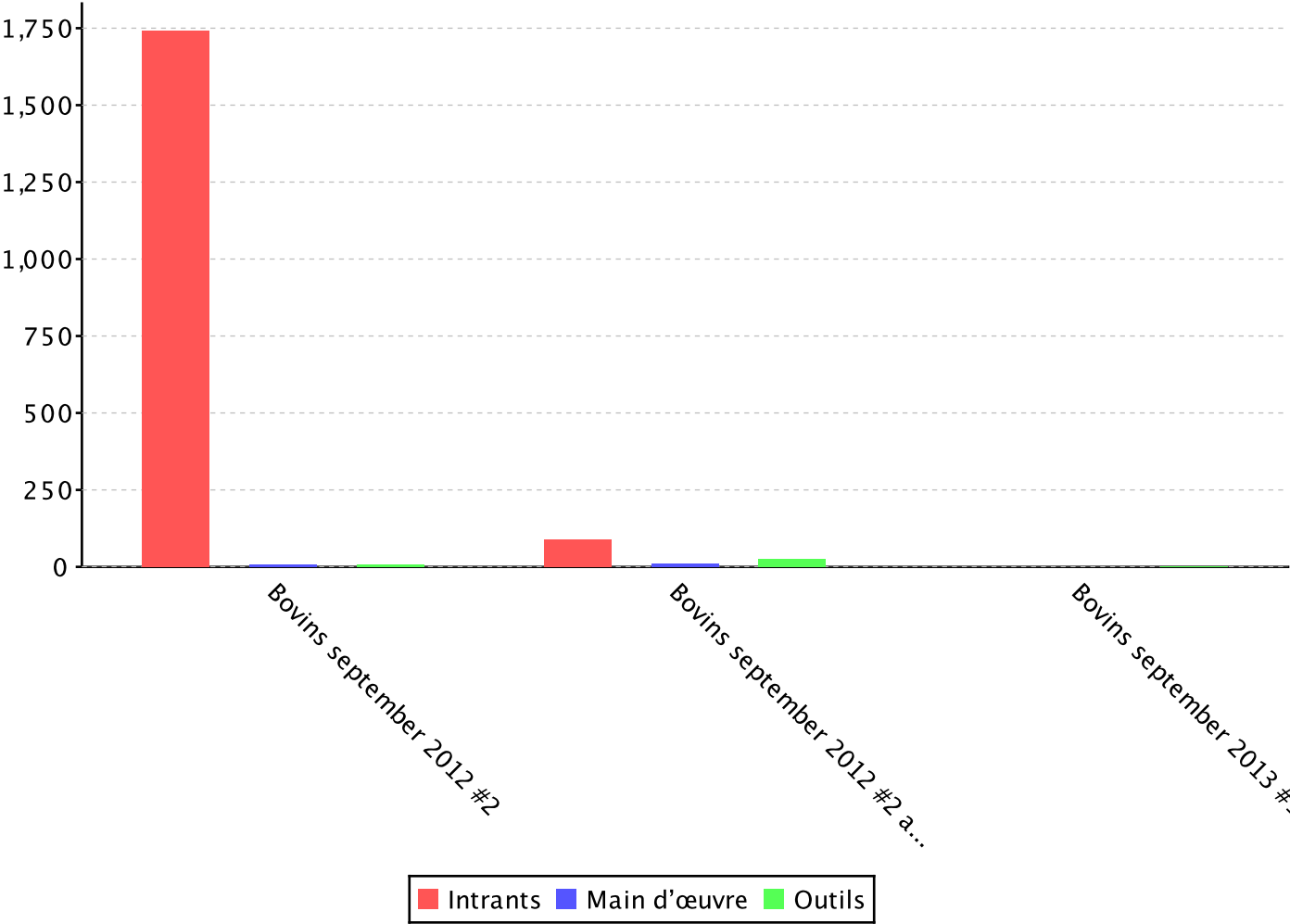
Bovins september 2013 #1 and Bovins september 2012 #2 (10.16 Ha)						
01/07/2014	31/08/2014	Pasturing #17	Grass, Cultivation and Herd			0.00
01/09/2014	31/10/2014	Pasturing #18	Grass, Herd and Cultivation			0.00

2897.50 heures d'interventions

Total (€) 0.00

Total (€/Ha)

Coûts de production par support et par hectare : Bovins 2013



Interventions

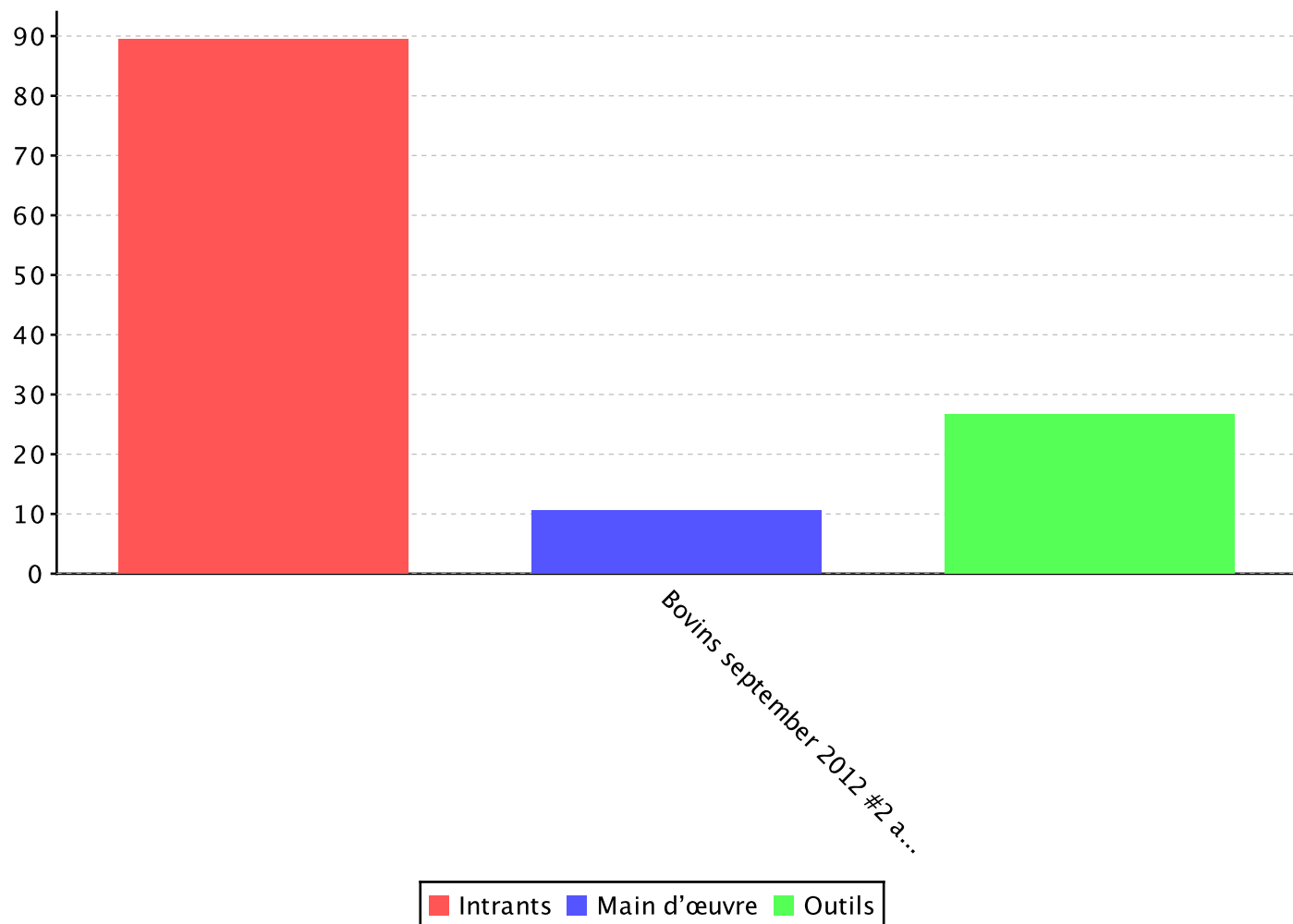
Début	Fin	Nom de l'intervention	Casting	Coûts (€)		
				Intrants	M.O.	Outils
Bovins september 2012 #2 and Vignes La Boutanche september 2007 #2 (15.56 Ha)						
01/07/2016	01/07/2016	Fertilizing #30	Driver, Fertilizer, Cultivation, Cultivation, Fertilizer spreader and Tractor	1393.35	164.00	415.47

10.93 heures d'interventions

Total (€) 1393.35 164.00 415.47

Total (€/Ha) 89.55

Coûts de production par support et par hectare : Vignes 2013



Coût des intrants (€/Ha travaillé) par support / activité /

		2013	2014	2016
Blé tendre	Blé tendre La Crédanpouille		179.12	
	Blé tendre La Queue du Loup octobre		134.33	
Bovins	Bovins september 2012 #2	1743.00		
	Bovins september 2012 #2 and Vignes	89.55	89.55	
	Bovins september 2013 #1 and Bovins			
Carotte	Carotte Le Margoulin march 2016 #1			
Vignes	Bovins september 2012 #2 and Vignes	89.55	89.55	
	Vignes La Boutanche september 2007 #2			