

## Посібник користувача мобільного застосунку “Cocktail App”



## **ЗМІСТ**

<b>1. Загальна інформація</b>	<b>3</b>
<b>2. Встановлення та запуск</b>	<b>4</b>
<b>3. Вхід у додаток</b>	<b>5</b>
<b>4. Головний екран</b>	<b>8</b>
<b>5. Пошук та фільтрація</b>	<b>9</b>
<b>6. Перегляд деталей коктейлю</b>	<b>11</b>
<b>7. Профіль користувача та вихід з акаунта</b>	<b>12</b>
<b>8. Часті запитання (FAQ)</b>	<b>13</b>
<b>9. Контакти та зворотній зв'язок</b>	<b>14</b>

## **1. Загальна інформація**

“Cocktail App” — це мобільний застосунок для перегляду рецептів коктейлів.


Додаток дозволяє:

- переглядати алкогольні та безалкогольні коктейлі;
- шукати напої за назвою;
- переглядати детальну інформацію про склад та приготування;
- працювати з особистим профілем через вхід Google-акаунтом.

Застосунок призначений для користувачів, які цікавляться коктейлями, хочуть швидко знаходити рецепти та зберігати улюблені варіанти.


## 2. Встановлення та запуск

1. Встановіть додаток на свій Android-пристрій через APK.
2. Після встановлення знайдіть іконку Cocktail App на головному екрані телефона.
3. Натисніть на іконку, щоб запустити додаток.
4. Після запуску з'явиться екран входу.

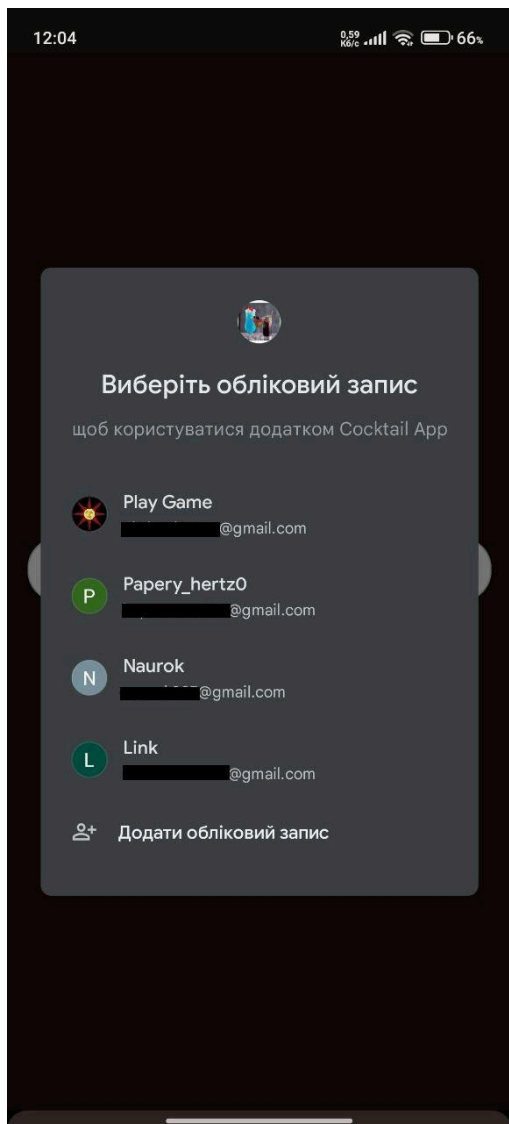


### 3. Вхід у додаток

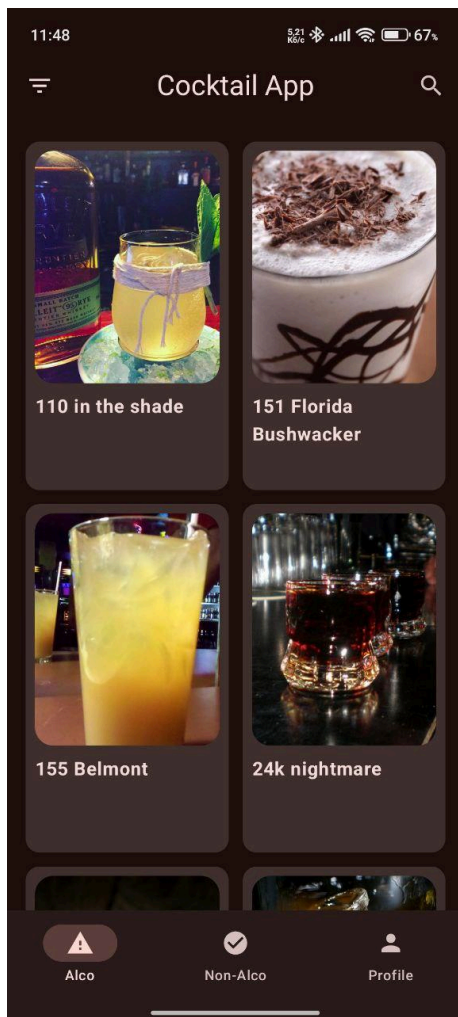
1. На екрані входу натисніть кнопку «Continue with Google».



2. Виберіть свій Google-акаунт зі списку.



3. Після успішної авторизації ви автоматично перейдете на головний екран зі списком коктейлів.




4. Після першого входу дані вашого профілю (ім'я, email, фото) будуть збережені для зручного повторного використання.

Без входу через Google використання додатку не передбачене.

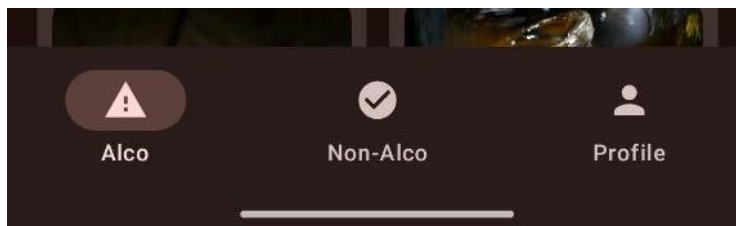
## 4. Головний екран

Головний екран складається з:

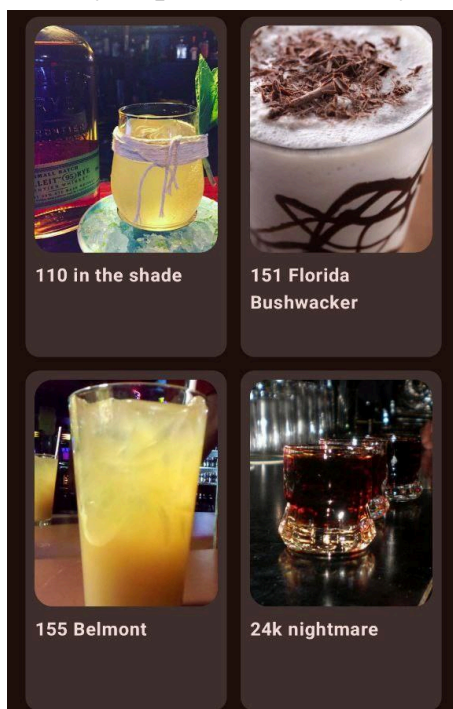
- верхньої панелі з назвою додатку та кнопками пошуку та фільтрації;



- вкладок з категоріями коктейлів:



- Alco — алкогольні коктейлі;
- Non-Alco — безалкогольні коктейлі;
- Profile — екран профілю;
- списку карток коктейлів у вибраній категорії.



Кожна картка містить:

- зображення коктейлю;
- назву;


Для перегляду деталей натисніть на картку коктейлю.



## 5. Пошук та фільтрація

Пошук:

1. Натисніть на іконку лупи у верхній панелі.



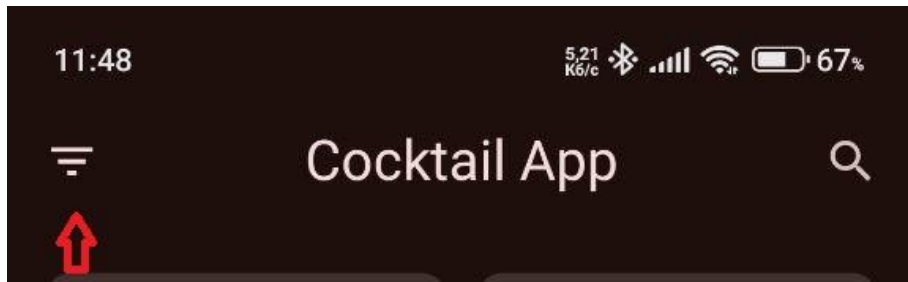
2. Введіть назву коктейлю.
3. Список автоматично відфільтрується за введеним запитом.



4. Щоб скинути пошук, очистіть поле вводу або закрийте режим пошуку.

Фільтрація за інгредієнтами:

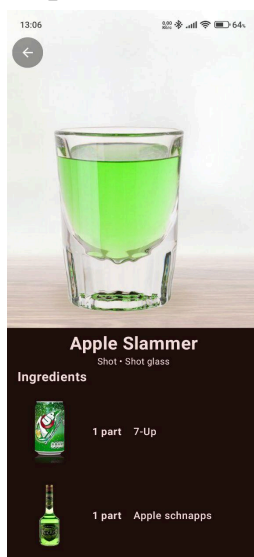
1. Натисніть на іконку фільтра у верхній панелі.



2. Оберіть інгредієнт зі списку.



3. Натисніть кнопку «Apply Filter», щоб побачити коктейлі з вибраним інгредієнтом.



4. Для скидання фільтра використайте кнопку «Clear».

## 6. Перегляд деталей коктейлю

Після натискання на картку коктейлю відкривається екран деталей, де відображаються:



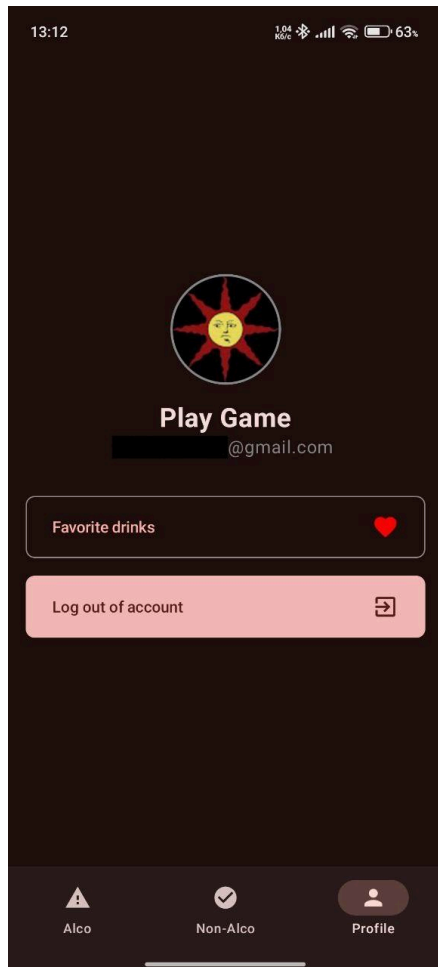
- велике зображення коктейлю;
- назва напою;
- список інгредієнтів та їх кількість;
- текст інструкції з приготування.

На цьому екрані ви можете:

- переглянути всі потрібні дані для приготування;
- повернутися назад до списку коктейлів за допомогою кнопки «Назад».

## 7. Профіль користувача та вихід з акаунта

Екран Profile відображає:



- аватар користувача;
- ім'я користувача;
- email-адресу.

На цьому екрані розміщені основні кнопки:

- «Favorite drinks» — перехід до улюблених коктейлів;
- «Log out of account» — завершення роботи з акаунтом.

При натисканні «Log out of account»:

1. Очищуються збережені дані поточного користувача.
2. Ви повертаєтесь на екран входу з Google.

## **8. Часті запитання (FAQ)**

1. Чому я бачу помилку при вході через Google?

Переконайтеся, що у вас є стабільне інтернет-з'єднання та обрано коректний Google-акаунт.

2. Чому список коктейлів не завантажується?

Перевірте підключення до інтернету. Якщо мережа відсутня, додаток покаже повідомлення про помилку.

3. Чи можна використовувати додаток без входу?

Ні, для коректної роботи додатку потрібен вхід через Google-акаунт.

## **9. Контакти та зворотній зв'язок**

З усіх питань щодо роботи додатку ви можете звертатися до розробника:

- Email: [kupeczena499@gmail.com](mailto:kupeczena499@gmail.com)
- GitHub: <https://github.com/EugeneKupets/CocktailApp>.