



Esercitazione PHP




Outline

- Esercizi PHP
 - Blog da HTML a PHP




Esercizio 01

- Dati i file nella cartella sito, riorganizzare la homepage del sito usando PHP in modo che:
 - Gli articoli in homepage siano letti dal db (devono essere i due più recenti).
 - I post casuali siano estratti casualmente dal db.
 - Le categorie siano lette dal db

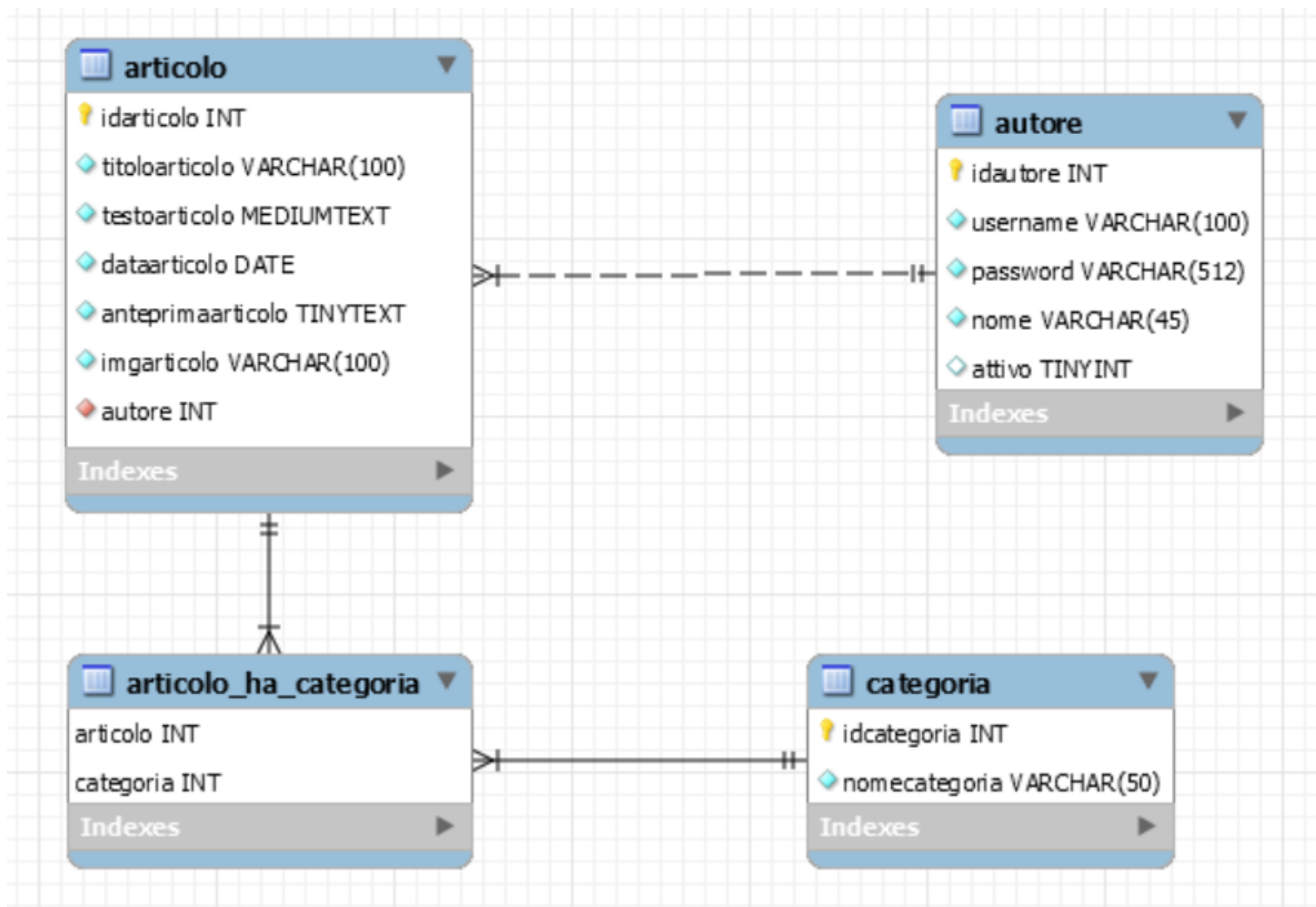


Esercizio 01

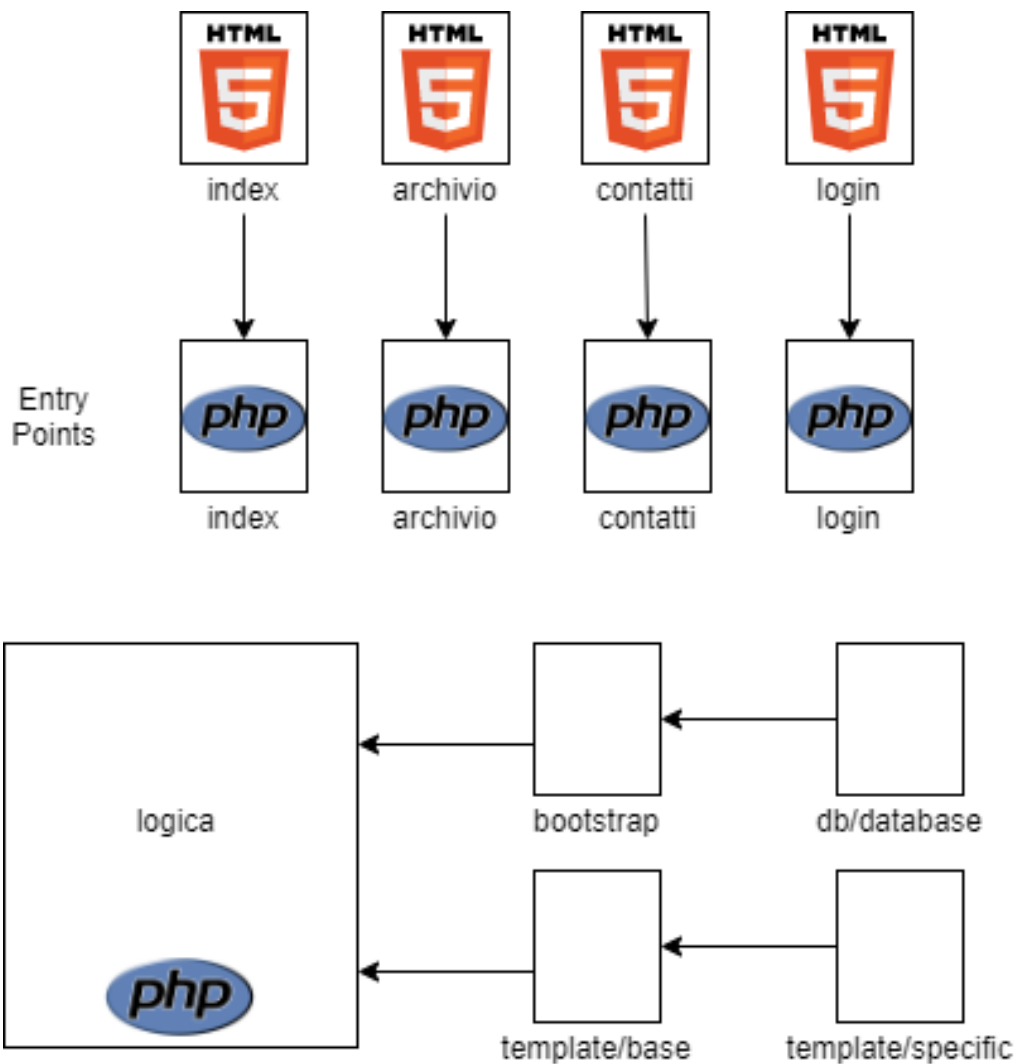
- Le query per la creazione del db e delle tabelle e quelle per l'inserimento dei dati sono rispettivamente nei file creazione_db.sql e inserisci_dati.sql all'interno della cartella db.
- È presente anche il file mysql workbench per documentazione. Nella prossima slide c'è uno screen dello schema logico.



Esercizio 01



Esercizio 01




Prima domanda

**BONUS**

DOMANDA 1:

Come facciamo ad accedere ai dati di una sessione PHP?

- ☐ `<?php include($session) ?>`
- ☐ utilizzando la variabile superglobale `$_SESSION`
- ☐ `<require> $_SESSION</require>`
- ☐ `<?session ... ?>`




Seconda domanda

BONUS

DOMANDA 2:

Qual è il metodo per aprire una connessione ad un database MySQL attraverso MySQLi?

- ☐ `$_DATABASE`
- ☐ `new mysqli("servername", "username", "password", "database");`
- ☐ `$("document").mysqli("servername", "username", "password");`
- ☐ `new PDO("mysql:host = "hostname"; dbname="dbname", "user", "pass");`



Riferimenti

- Vedi piattaforma

