

ЧЕК-ЛИСТ ПО СТВОРЕННЮ ЕФЕКТИВНОГО ПРОФІЛЮ В LINKEDIN



ЯК ШУКАТИ ДІЛОВІ КОНТАКТИ?



Одним із самих робочих інструментів для пошуку вакансій є нетворкінг. І одним із способів побудувати професійний нетворк є ведення профілю на LinkedIn.

LinkedIn – це соціальна мережа для пошуку та встановлення ділових контактів, де можна знайти роботу, найняти співробітників або познайомитись з цікавими людьми.





КРОК 1:

Добав професійне
фото на сторінку





КРИТЕРІЇ ВИБОРУ ФОТОГРАФІЇ:

- Фото якісне
- Обличчя займає 60% всього знімку, погляд спрямований уперед
- Фон нейтральний
- Нмає інших людей на фото
- Спокійний і доброзичливий вираз обличчя



І ДО ФОТО ДОДАЙ
ЗЕЛЕНУ РАМОЧКУ З
НАПИСОМ

#OPENTOWORK



СТВОРИ ПОМІТНИЙ ЗАГОЛОВОК

Frontend developer
(HTML5, CSS3, JavaScript)



**ВКАЖИ В ШАПЦІ ПРОФІЛЮ СВОЮ ПОСАДУ -
ТАК РЕКРУТЕРУ БУДЕ ЛЕГШЕ ЗНАЙТИ ТЕБЕ В
ПОШУКОВІЙ СИСТЕМІ LINKEDIN І
ЗАПРОПОНУВАТИ ВІДПОВІДНУ ВАКАНСІЮ.**

СТВОРИ ПЕРСОНАЛЬНУ URL-АДРЕСУ СТОРІНКИ



- 1. НАТИСНІТЬ НА ПРОФІЛЬ У ВЕРХНІЙ ЧАСТИНІ ГОЛОВНОЇ СТОРІНКИ LINKEDIN.**
- 2. НАТИСНІТЬ ДИВ. ПРОФІЛЬ.**
- 3. РЕДАГУВАТИ ЗАГАЛЬНОДОСТУПНИЙ ПРОФІЛЬ ТА URL-АДРЕСУ У ПРАВИЙ ЧАСТИНІ СТОРІНКИ.**
 - **ВІДКРИЄТЬСЯ СТОРІНКА УСТАНОВОК ЗАГАЛЬНОДОСТУПНОГО ПРОФІЛЮ.**
- 4. У РОЗДІЛІ РЕДАГУВАННЯ ПЕРСОНАЛЬНОЇ URL-АДРЕСИ У ПРАВИЙ ЧАСТИНІ СТОРІНКИ НАТИСНІТЬ НА ІКОНКУ (РЕДАГУВАТИ) ПОРУЧ ІЗ URL-АДРЕСОЮ ПРОФІЛЮ.**
 - **ВІН БУДЕ ВИГЛЯДАТИ ТАК: WWW.LINKEDIN.COM/IN/ВАШЕ-ІМ'Я.**
- 5. ВВЕДІТЬ АБО ВІДРЕДАГУЙТЕ ОСТАННЮ ЧАСТИНУ НОВОЇ ПЕРСОНАЛЬНОЇ URL-АДРЕСИ ЗАГАЛЬНОДОСТУПНОГО ПРОФІЛЮ В ТЕКСТОВОМУ ПОЛІ.**
- 6. НАТИСНІТЬ ЗБЕРЕГТИ**




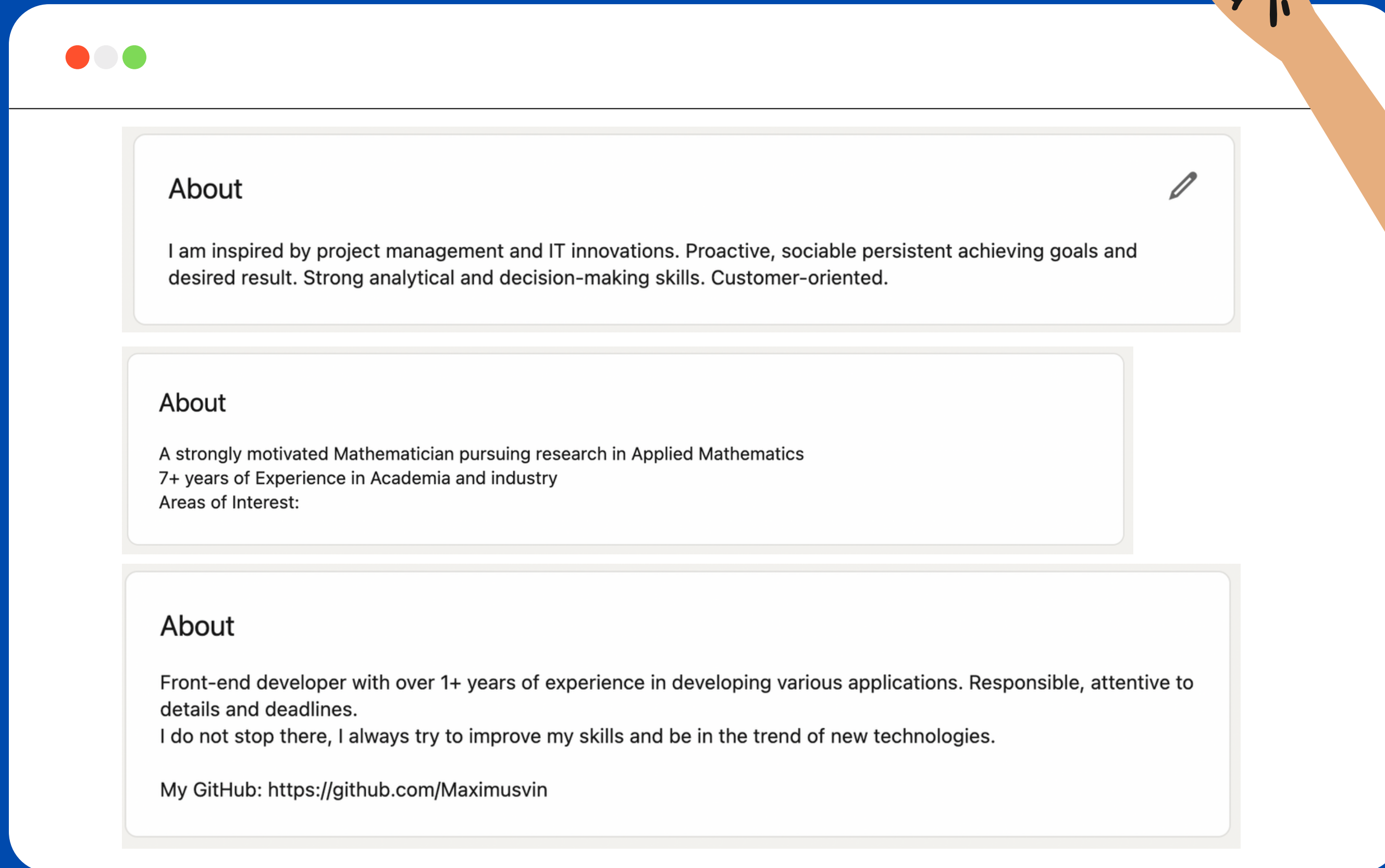
Заповни розділ

«ПРО СЕБЕ»

Ось, що варто вказати:

- СПЕЦІАЛЬНІСТЬ І СТАЖ РОБОТИ.
- ЗНАЧНІ НАВИЧКИ (ЯК HARD SKILLS, НАПРИКЛАД, ВМІННЯ ПРОГРАМУВАТИ НА JAVA, І SOFT SKILLS, НАПРИКЛАД, ВМІННЯ СТВОРЮВАТИ ЕФЕКТИВНІ КОМАНДИ).
- ТВОЯ МІСІЯ ТА ПОДАЛЬШІ КАР'ЄРНІ ПЛАНИ.
- РОЛЬ, ЯКУ ПРЕТЕНДУЄШ (ЯКЩО ТВОЯ МЕТА — ЗНАЙТИ РОБОТУ).





About

I am inspired by project management and IT innovations. Proactive, sociable persistent achieving goals and desired result. Strong analytical and decision-making skills. Customer-oriented.

About

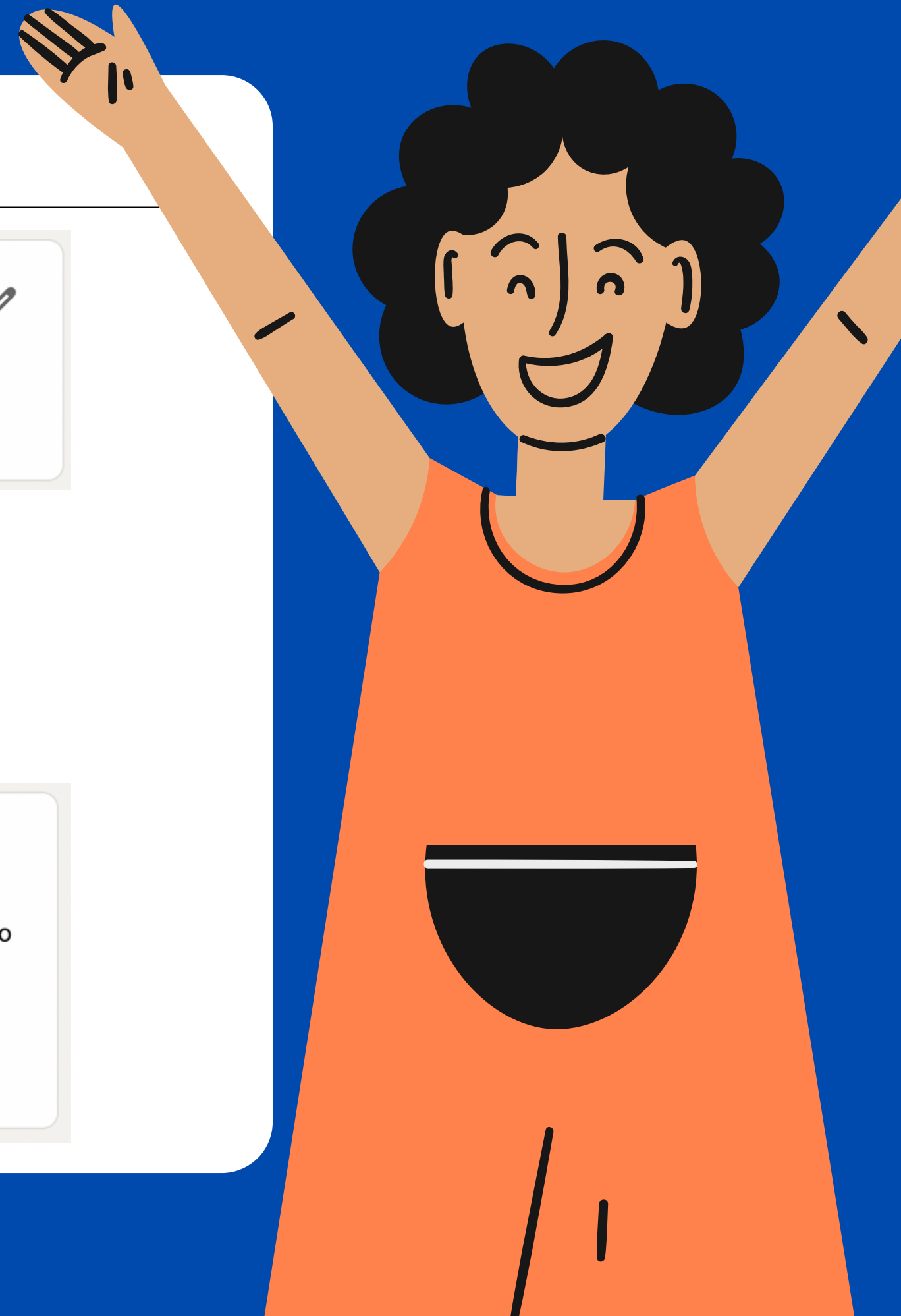
A strongly motivated Mathematician pursuing research in Applied Mathematics
7+ years of Experience in Academia and industry
Areas of Interest:

About

Front-end developer with over 1+ years of experience in developing various applications. Responsible, attentive to details and deadlines.

I do not stop there, I always try to improve my skills and be in the trend of new technologies.

My GitHub: <https://github.com/Maximusvin>





ОФОРМИ РОЗДІЛ «ДОСВІД»



Ця секція є аналогом резюме,
тому вкажи в ній:

- Компанії та посади, на яких ти працював раніше.
- Свої досягнення

Відзнач ті ролі та досвід, які найбільш релевантні твоєму подальшому кар'єрному розвитку, і обов'язково наголоси на своїх досягненнях.



Project Manager

GoIT - простой путь в IT · Full-time

May 2020 – Present · 1 yr 4 mos

Vinnytsya, Ukraine

- Activity and resource planning of projects (create a clear and concise plan to both execute the project and monitor its progress);
- Organizing and motivating a project team (develop clear, straightforward plans that stimulate teams to reach their full potential);
- Cost estimating and developing the expenses of the local office in Vinnytsia;
- Ensuring customer satisfaction;
- Analyzing and managing project risk (avoiding risks or at least minimize their impact);
- Monitoring progress of projects (monitoring and analyzing team performance and to always efficiently take corrective measures);
- Managing reports and necessary documentation;

[see less](#)



Lawyer

Magisoft

Jul 2019 – Nov 2019 · 5 mos

- Support of the full cycle of contractual work of the company - development, analysis, and preparation of agreements with Ukrainian and foreign counterparties (including Non-disclosure agreements), their conclusion, making agreed changes in them;
- Tracking the terms of concluded agreements and the implementation of all nece ...[see more](#)





**ДОДАЙ СВОЇ ПРОФЕСІЙНІ ВМІННЯ,
НАПРИКЛАД, МЕНЕДЖМЕНТ,
ПІДПРИЄМНИЦТВО, ПРОГРАМУВАННЯ НА
PYTHON ТА ІН. ПОТІМ ЗВ'ЯЖИСЯ ЗІ СВОЇМИ
КОЛИШНІМИ ЧИ НИНІШНІМИ КОЛЕГАМИ ТА
ПОПРОСИ ЇХ ПІДТВЕРДИТИ ТВОЇ НАВИЧКИ,
НАТОМІСТЬ ЗАПРОПОНУЙ ПІДТРИМКУ В ЇХНІЙ
БІК.**

ЗАПОВНИ РОЗДІЛ


«Навики»



ЩЕ НАВИЧКУ МОЖНА ПІДТВЕРДИТИ,
ПРОЙШОВШИ ОНЛАЙН ТЕСТ НА
LINKEDIN.



**Alla Karpenko**
Project Manager & Account Executive
3mo • 





Sounds like a great challenge to improve to a higher level 🔥




PROFICIENT
English Level
82%

How does your English compare? Take this English challenge! – EF SET
efset.org • 1 min read

  20

 Like  Comment  Share  Send

 1,252 views of your post in the feed

У РЕКОМЕНДАЦІЯХ ТВОЇ ЗНАЙОМІ МОЖУТЬ ЗАЛИШИТИ НЕВЕЛИКІ ПИСЬМОВІ ВІДГУКИ, ДЕ РОЗКАЖУТЬ ПРО ТВОЇ КАР'ЄРНІ УСПІХИ ТА ДОСЯГНЕННЯ.


Recommendations

Ask for a recommendation

Recommend Alexander

Received (0)

Given (1)



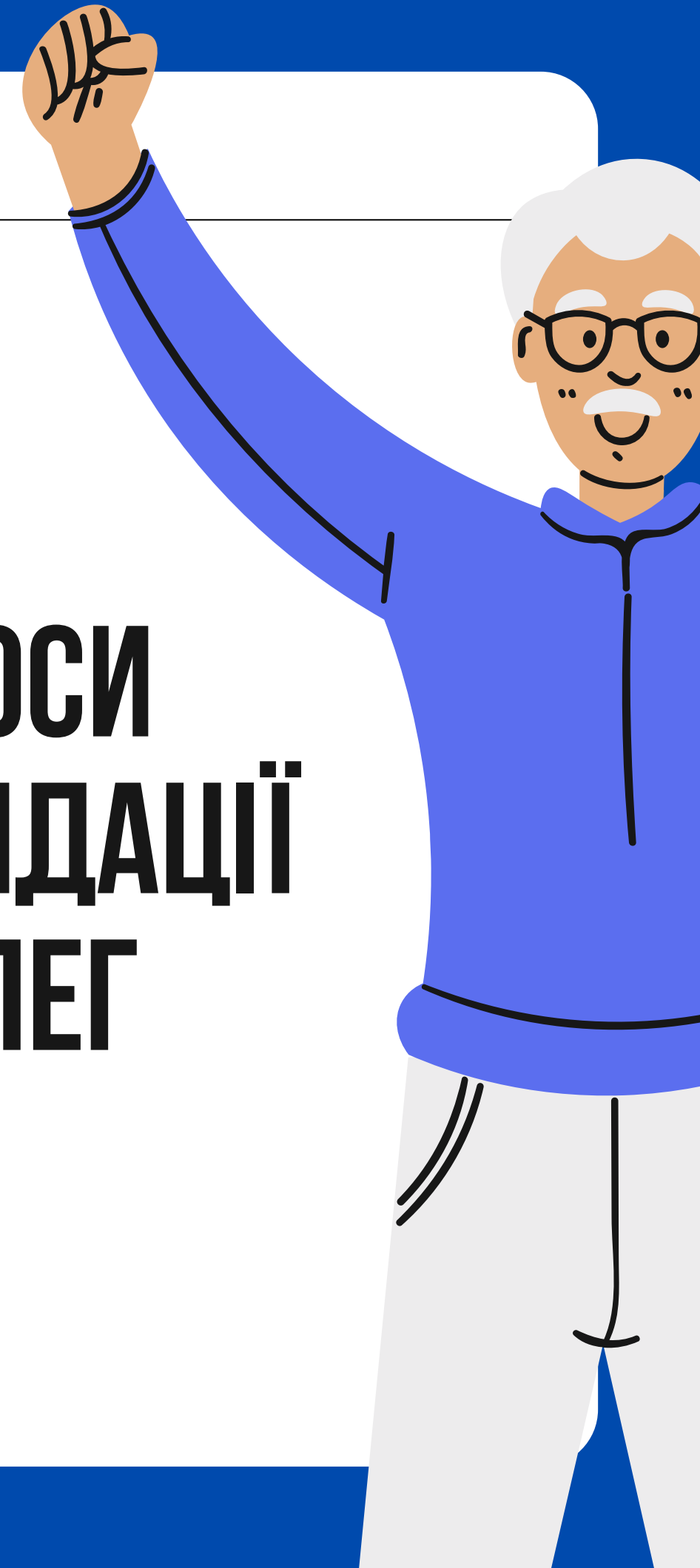
Natalia Volkova

Software Engineer at Delivery Hero SE

August 12, 2021, Alexander and Natalia were students together

Natalia was my mentor on the course. A very nice and smart girl. He will always prompt, point out errors. She was very good at checking homework with a lot of remarks and comments.

ПОПРОСИ
РЕКОМЕНДАЦІЇ
У КОЛЕГ





ПОЧНИ ВСТАНОВЛЮВАТИ ЗВ'ЯЗКИ

У LinkedIn наявність безлічі зв'язків допомагає залишатися на виду в інших, тому для початку додавай у друзі всіх своїх знайомих, потім переходи до нових людей.

Коли додаватимешся до незнайомої людини, відправь невеликий лист із запитом, пояснивши, хто ти і чому хочеш встановити контакт.

Раджу додавати в друзі рекрутерів з цікавих для тебе компаній – так ти завжди в перших рядах отримуватимеш інформацію про відкриті вакансії.

ПІДТРИМУЙ АКТИВНІСТЬ СТОРІНКИ



ДЛЯ ОТРИМАННЯ МАКСИМАЛЬНОЇ КОРИСТІ ВІД LINKEDIN ПОТРІБНО ЗАЛИШАТИСЯ АКТИВНИМ КОРИСТУВАЧЕМ:

- Стеж за постами друзів, компаній та людей, які тебе цікавлять
- Залишай коментарі
- Вступай у дискусії
- Поділися цікавими постами на своїй сторінці
- Вступай у групи за інтересами
- Поділися професійними сертифікатами у профілі



Maksym Kozlov • 1st

Full Stack Developer / JS, React, Vue, Node.js
2mo • 🌐

Изменения onFocus and onBlur в react 17: <https://lnkd.in/eTKya5x> #react #technology



React 17 internally uses the browser's focusin and focusout events for onFocus and onBlur events

In React, the onFocus event is called when the element receives focus and onBlur event is

👍 8



Maksym Kozlov • 1st

Full Stack Developer / JS, React, Vue, Node.js
3mo • 🌐

Библиотека для создания тени с отражением. По факту в исходниках всего один файл, но он вполне сойдет как заготовка, если нужно будет реализовать что-то подобное.



Get Image Blur Shadows for react-native app using this library

As Drop Shadows and animations are the new trend for the apps, iOS native already give their Image Component a bunch of customization which looks great, the similar feature needs to...

👍 15 • 1 Comment



Maksym Kozlov • 1st

Full Stack Developer / JS, React, Vue, Node.js
4mo • 🌐

Без лишних слов, отличное видео про асинхронность js и промисы:



ДЯКУЮ ЗА УВАГУ!

Підпишіться на наш інстаграм: [@goitclub](#)