

Pet Diary App UI/UX Design

PET Univ. DIARY

PERIOD

2020.10~2020.11

DESIGN

Personal work 100%

TOOL

Illustrator / Photoshop / XD

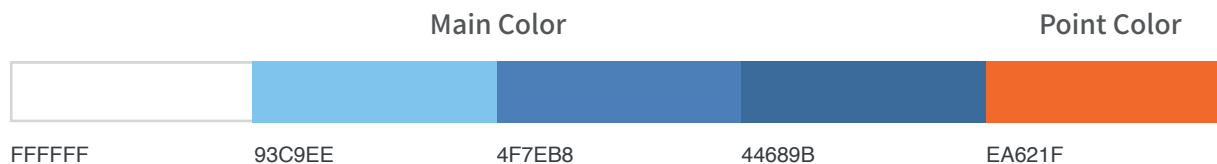
디자인 컨셉

내 가족이 된 반려동물의 건강과 일상생활을 낱알이 기록하고 싶어졌다.
20살이 넘어 오래오래 함께하길 바라며, 내 새끼 대학보내기 프로젝트를 컨셉으로 디자인했다.

디자인 키워드



디자인 컬러



폰트

Noto Sans KR - Regular, Medium, Bold
안녕하세요. 펫대학비법서입니다.


아이콘



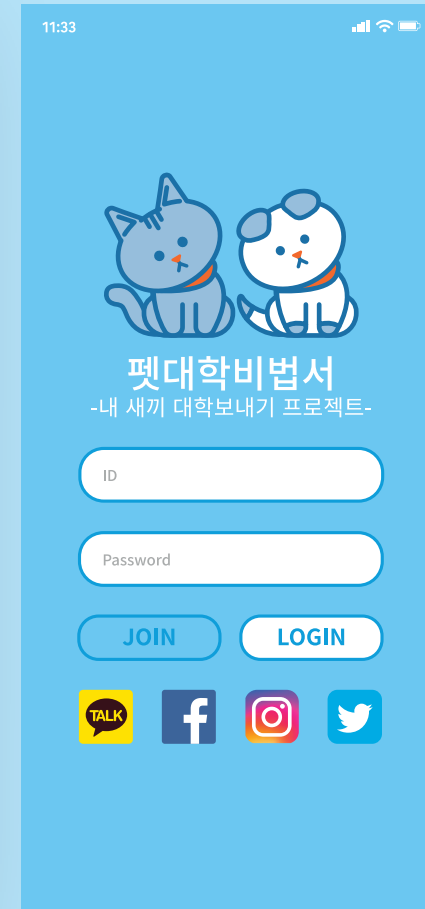
스플래쉬

고양이와 강아지의 고개가 움직이는 귀여운 모션을
스플래쉬 화면에 배치했다.

스플래쉬 화면



로그인 화면



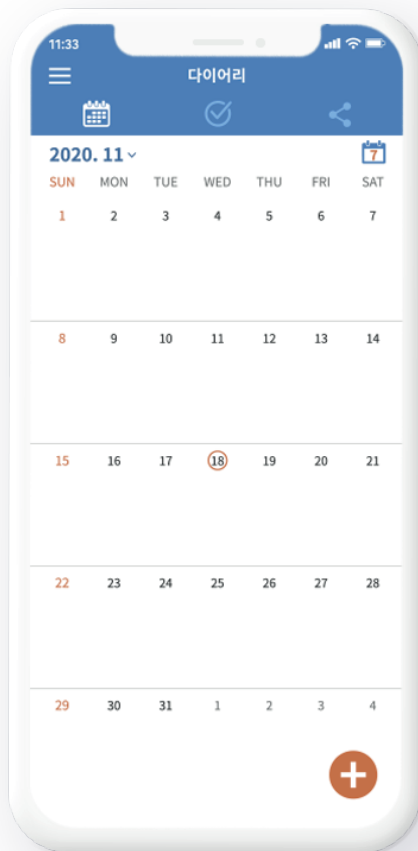
메인

전체적으로 심플하고 직관적인 UI를 구성했다.

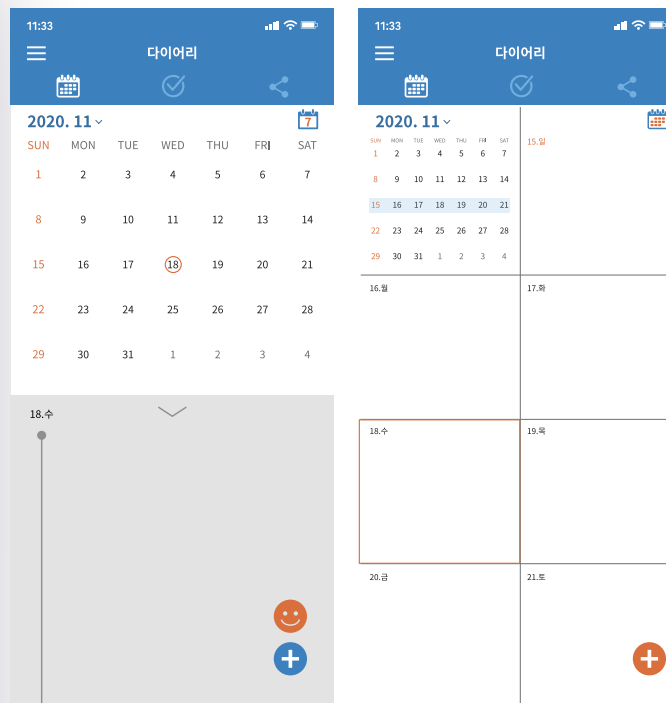
원하는 날짜를 클릭시 일력으로 전환된다.

오른쪽 하단의 플러스 아이콘 클릭시 일정 등록과 아이콘 등록이 가능하다.

메인 달력



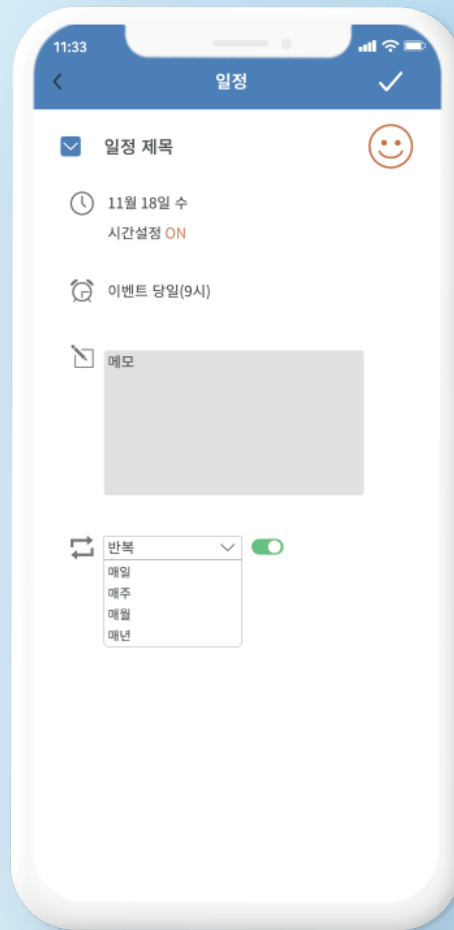
서브 달력(일간, 주간)



오른쪽 상단의 작은 달력 아이콘을 클릭시 주간달력과 월간달력이 전환된다.

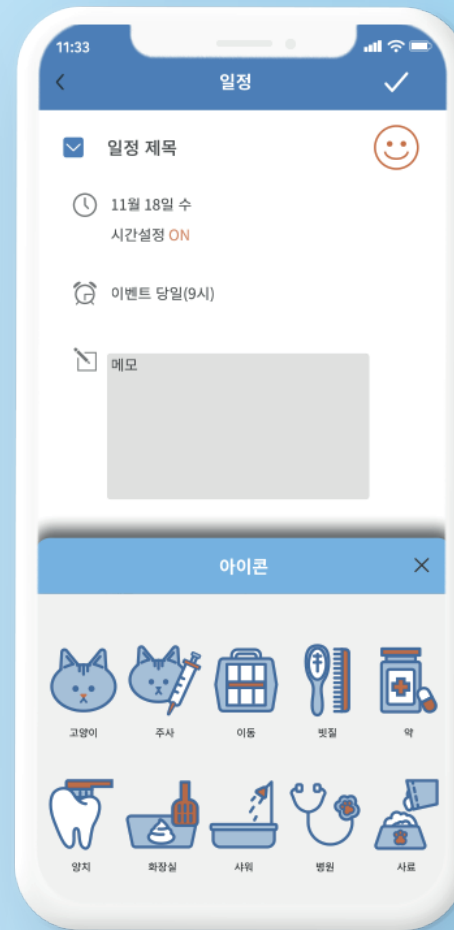
일정등록

달력에서 일정등록 아이콘을 누르면 디테일한 일정을 등록할 수 있다.



관련 아이콘 등록

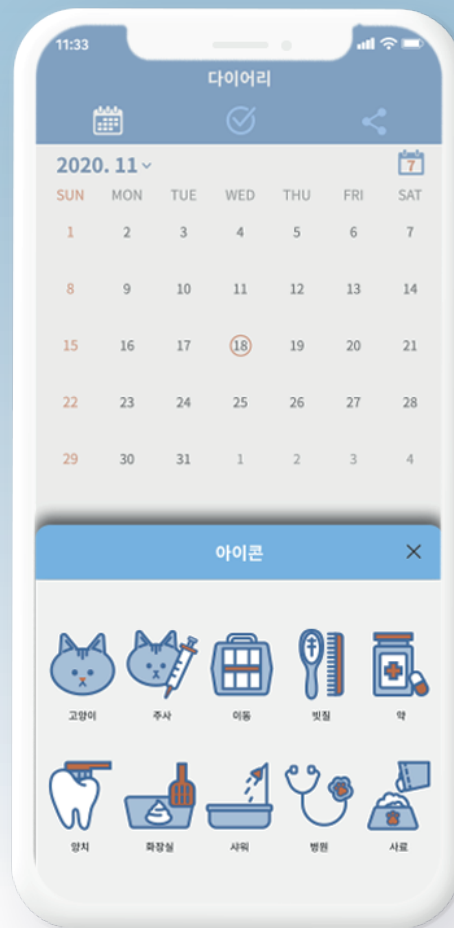
스마일 아이콘 클릭시 관련 아이콘을 바로 등록할 수 있다.



간편일정등록

일력에서 스마일 아이콘을
클릭시 간편일정등록을
할 수 있다.

간편 아이콘



아이콘 수정화면

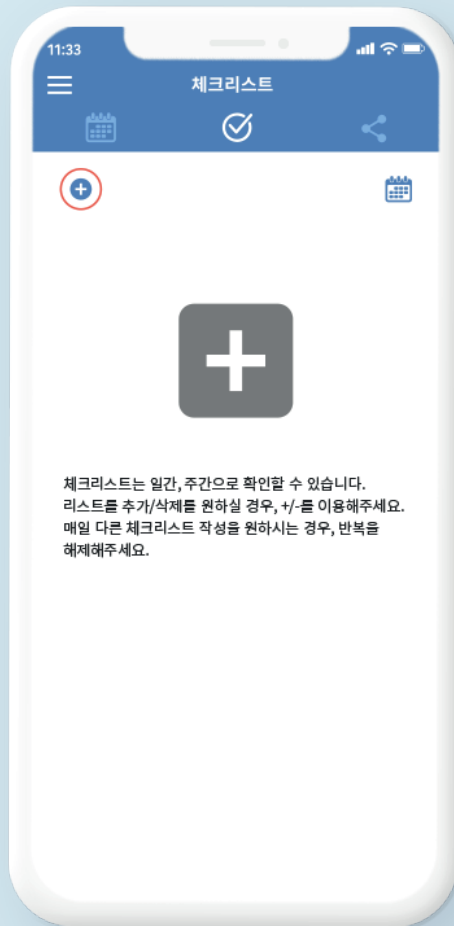


반려동물을 키우며 자주 사용하는
아이콘이 설정되어있으며,
추가로 수정할 수 있다.
(약 아이콘의 경우,
심장사상충/구충제가 기본설정)

체크리스트

반려동물과 지내면 잊지않고
항상 규칙적으로 해야하는
일들을 정리할 수 있다.

체크리스트 실행화면



체크리스트 사용화면



체크리스트를 간단하게 확인할 수
있으며, 진행한 일정은 클릭시
체크표시로 변경된다.

연필을 클릭시 내용을 수정할 수
있고, 하단 +/-로 체크리스트를
변경할 수 있다.

