
IOS App 포트폴리오



할버슨은석

생년월일: 1992년 01월 21일

연락가능시간: 11:00 ~ 23:00

전화: 010-3637-4841

메일: es.halvers@gmail.com

Github: github.com/es-halvers



차례

1 | 기본 UI

2 | 홈스크린

3 | 카테고리 스크린

4 | 메시지 스크린

5 | 서비스 스크린

6 | 서비스&메세지

7 | UI Layout

8 | Firebase Database

9 | 사용된 Open Sources

기본 UI

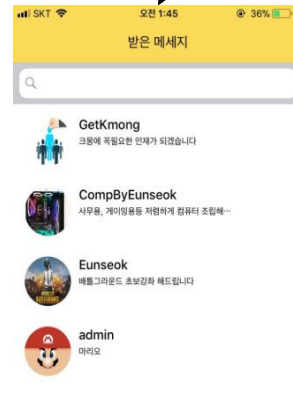
하단에 위치한 다섯가지 버튼은 해당되는 스크린을 불러오게 됩니다

홈

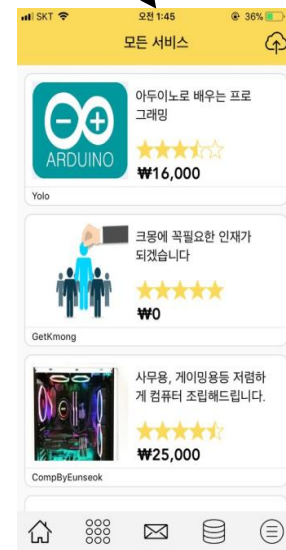
기본적으로 메인스크린은 (1)홈, (2)카테고리, (3)메세지, (4)서비스, (5)로그인 으로 다섯가지 입니다




카테고리



메세지



서비스



로그인

홈스크린


홈스크린은 "크몽" 앱
의 UI를 모방하였습니다

페이지뷰

컬렉션뷰



버튼



테이블뷰

저장된 Static Data
를 디스플레이 합
니다

카테고리 스크린

카테고리 스크린에는
4가지 목록이 테이블
뷰에 디스플레이되며
각 목록을 클릭할시
해당되는 스크린을
불러옵니다

카테고리 목록 그리
고 새로운 스크린에
디스플레이 되는 데
이터는 모두 Static
data입니다

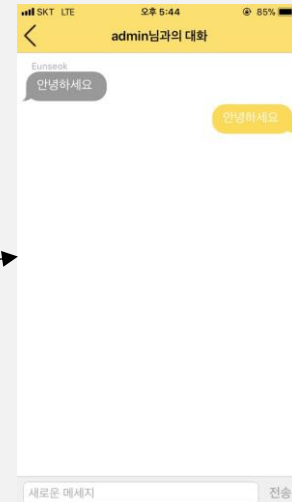
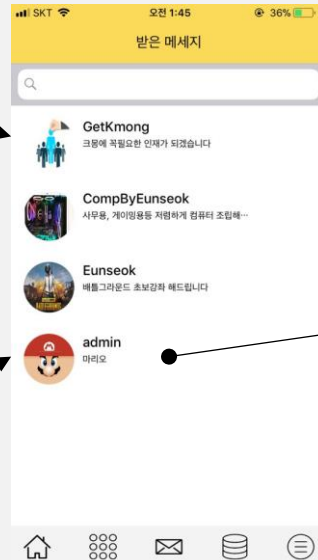


새로운 스크린

메세지 스크린

현재 로그인된 계정의
메세지리스트를
테이블뷰로 디스플레이
합니다

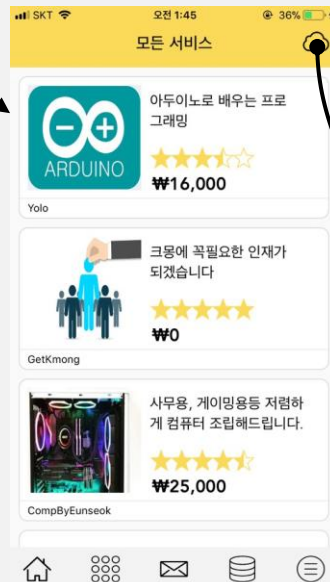
로그인을 하지않았다
면 alert으로 로그인하
라는 메세지가 디스
플레이됩니다



현재 로그인된 계정
과 메세지리스트에서
선택된 계정의 채팅
내용을 컬렉션뷰로
보여지게 됩니다

서비스 스크린

Firebase에 저장된 모든 서비스를 테이블 뷰로 디스플레이 합니다



사진, 서비스내용, 가격을 설정한후 서비스를 등록하 실경우 새로운 데이터가 Firebase에 저장됩니다



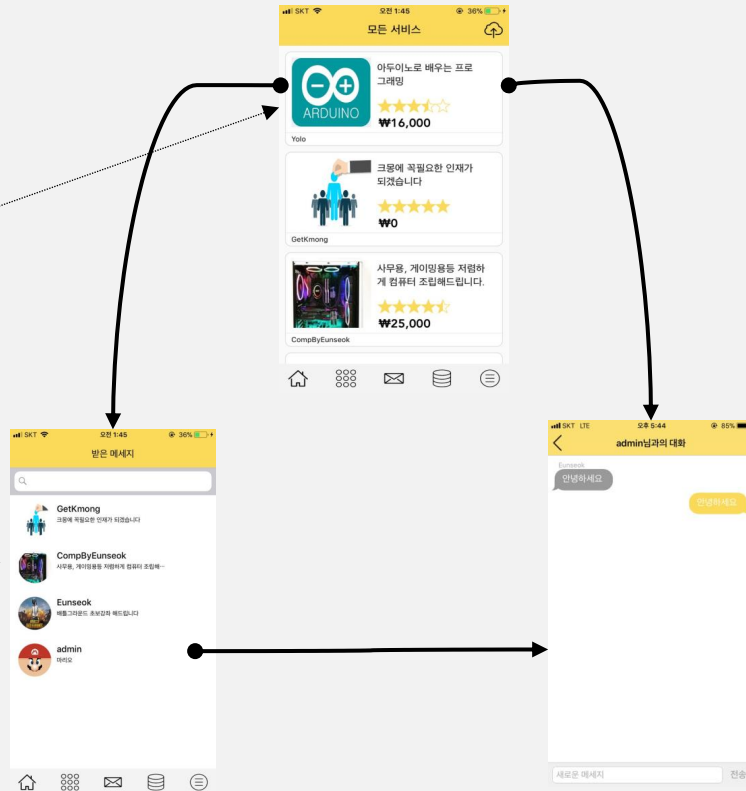
서비스 등록을 누르시면 서비스리스트가 업데이트 됩니다

서비스&메세지

서비스 목록을 선택하
실경우,

1. 판매자와 로그인
된 계정의 대화창
을 보여줍니다
2. 판매자와 로그인
된 계정의 메세지
리스트 업데이트
합니다

(2) 메세지리스트 업
데이트



(1) 목록선택시 대화
창 열기

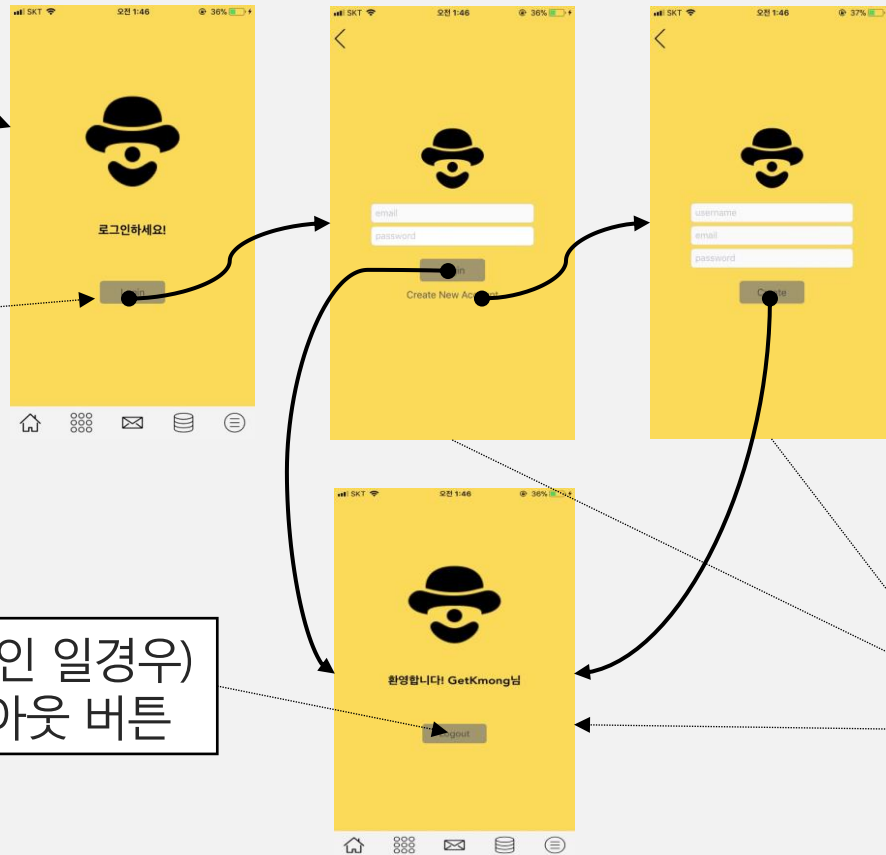
로그인 스크린

로그인시 사용되는
계정은 Firebase-email
base 계정입니다

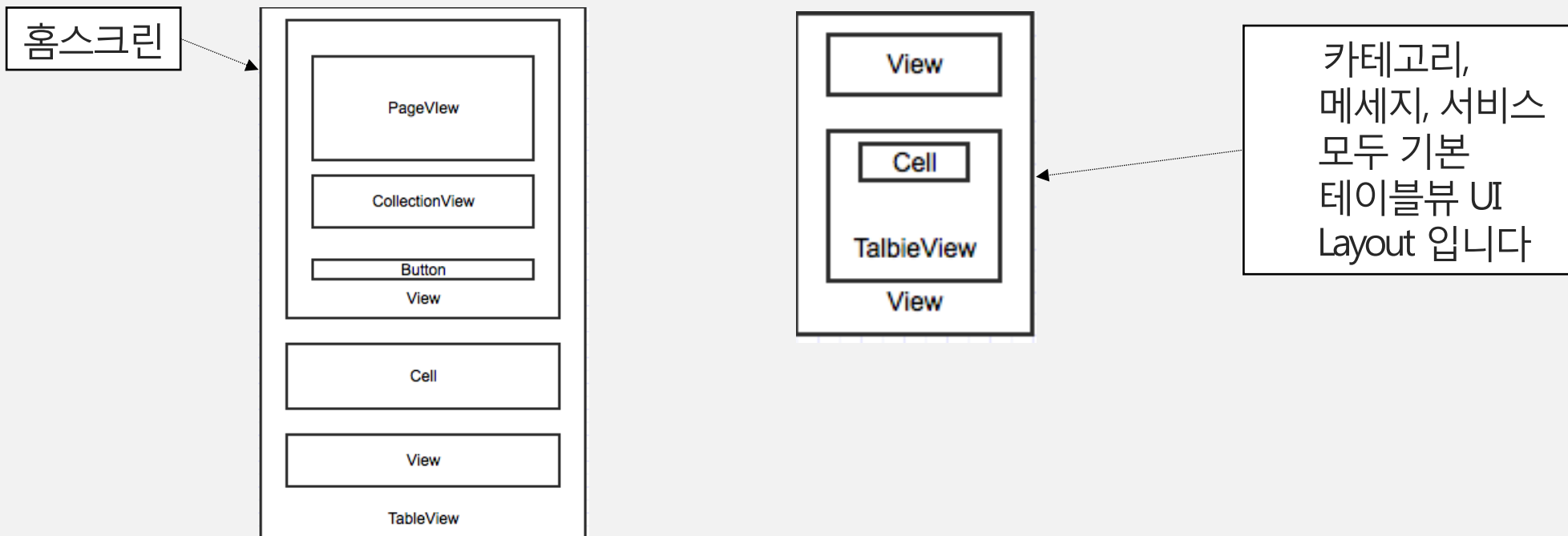
(로그아웃 일경우)
로그인 버튼

(로그인 일경우)
로그아웃 버튼

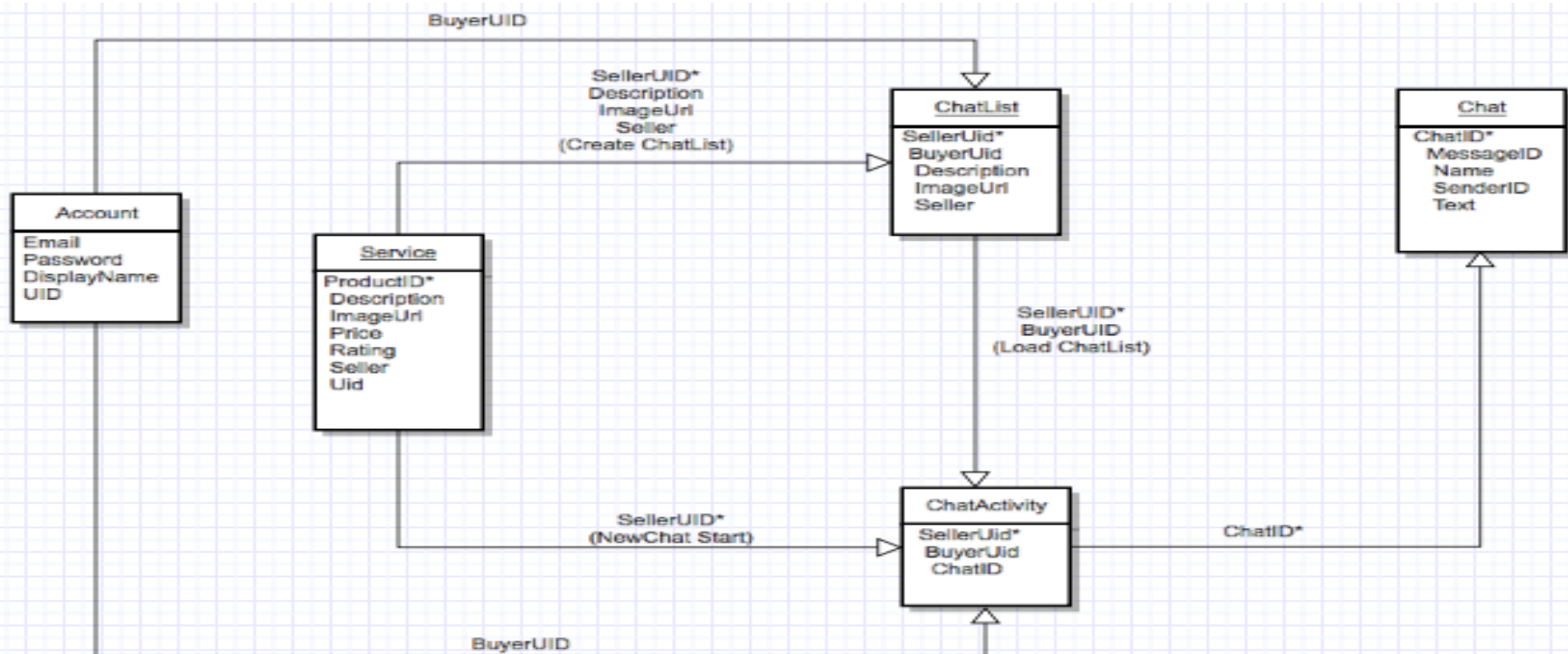
회원가입 혹은
로그인할경우
로그인스크린으
로 돌아갑니다



UI Layout



Firestore Database



사용된 Open Sources/Tools

Firebase

- 데이터베이스 구축
- 서비스사진 저장및 불러오기
- 어카운트 세팅

SwiftStarRatingView

- RatingBar 설정

JSQMessageViewController

- SendMessage
- DisplayMessage

사용된 Tools

- Xcode
- CocoaPods
- Github
- 디지털 컬러 측정기

References

- Apple Documents
- StackOverFlows
- Firebase Documents
- CocoaPods Documents
 - Gliffy

감사합니다

할버슨은석

생년월일: 1992년 01월 21일

연락가능시간: 11:00 ~ 23:00

전화: 010-3637-4841

메일: es.halvers@gmail.com

Github: github.com/es-halvers