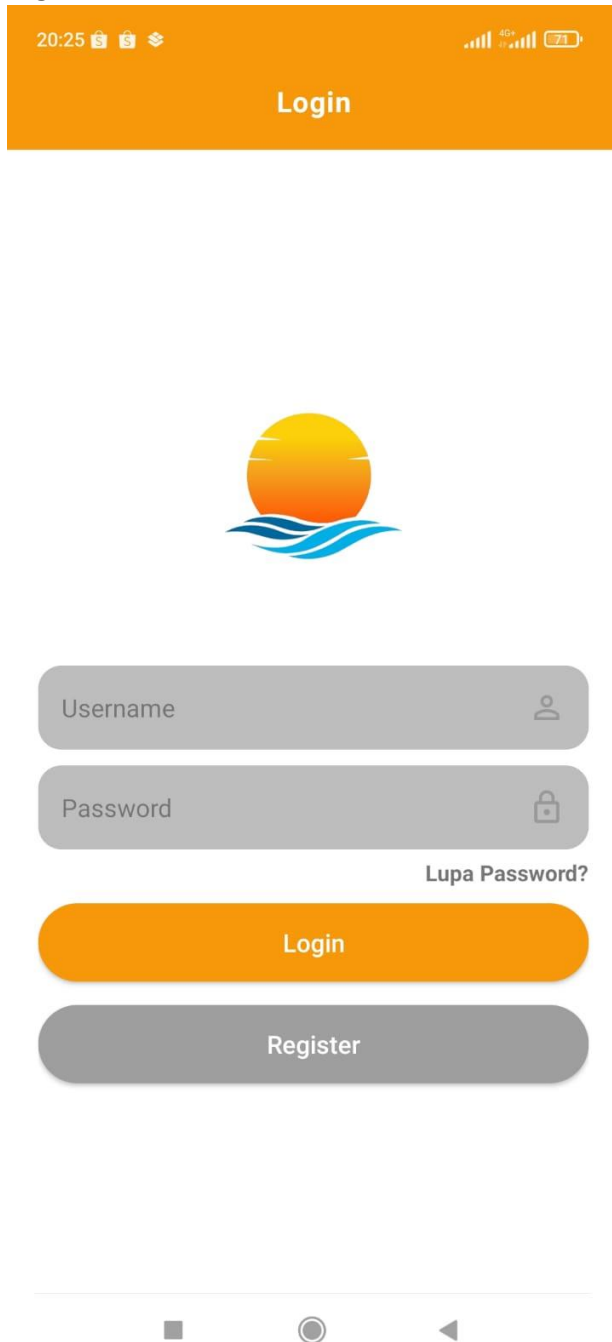


1. Login



- Layout

```
- <?xml version="1.0" encoding="utf-8"?>
  <LinearLayout xmlns:android="http://schemas.android.com/apk/res/android"
    xmlns:app="http://schemas.android.com/apk/res-auto"
    android:layout_width="match_parent"
    android:layout_height="match_parent"
    android:background="@color/overlay_light_90"
    android:fitsSystemWindows="true"
    android:gravity="center_horizontal"
    android:orientation="vertical">

    <com.google.android.material.appbar.AppBarLayout
```



```

        android:src="@drawable/logo" />

<View
    android:layout_width="0dp"
    android:layout_height="@dimen/spacing_large"
    android:layout_weight="0.3" />

<LinearLayout
    android:layout_width="match_parent"
    android:layout_height="wrap_content"
    android:layout_marginHorizontal="@dimen/spacing_mlarge"
    android:orientation="vertical">

    <EditText
        android:id="@+id/et_username"
        android:layout_width="match_parent"
        android:layout_height="wrap_content"
        android:drawableRight="@drawable/ic_person_outline"
        android:drawableTint="@color/grey_40"
        android:hint="Username"
        android:background="@drawable/bg_edit_text"
        android:inputType="text"
        android:maxLines="1"
        android:textColor="@color/white"
        android:padding="15dp"
        android:textSize="16sp"
        android:singleLine="true" />

    <View
        android:layout_width="0dp"
        android:layout_height="@dimen/spacing_middle" />

    <EditText
        android:id="@+id/et_password"
        android:layout_width="match_parent"
        android:layout_height="wrap_content"
        android:drawableRight="@drawable/ic_lock_outline"
        android:drawableTint="@color/grey_40"
        android:hint="Password"
        android:background="@drawable/bg_edit_text"
        android:inputType="textPassword"
        android:maxLines="1"
        android:textColor="@color/white"
        android:padding="15dp"
        android:textSize="16sp"
        android:singleLine="true" />

    <View
        android:layout_width="0dp"
        android:layout_height="@dimen/spacing_medium" />

    <TextView
        android:id="@+id/btn_lupa_password"
        android:layout_width="wrap_content"
        android:layout_height="wrap_content"
        android:text="Lupa Password?"
        android:textStyle="bold"
        android:layout_gravity="end"/>

    <View
        android:layout_width="0dp"

```

```

        android:layout_height="@dimen/spacing_middle" />

        <Button
            android:id="@+id/btn_login"
            android:layout_width="match_parent"
            android:layout_height="50dp"
            android:background="@drawable/bg_button_primary"
            android:text="Login"
            android:textAllCaps="false"
            android:textSize="16sp"
            android:textColor="@color/white" />

        <View
            android:layout_width="0dp"
            android:layout_height="@dimen/spacing_large" />

        <Button
            android:id="@+id/btn_register"
            android:layout_width="match_parent"
            android:layout_height="50dp"
            android:background="@drawable/bg_button_primary"
            android:backgroundTint="@color/grey_500"
            android:text="Register"
            android:textSize="16sp"
            android:textAllCaps="false"
            android:textColor="@color/white" />

        <View
            android:layout_width="0dp"
            android:layout_height="@dimen/spacing_mlarge" />

    </LinearLayout>

    <View
        android:layout_width="0dp"
        android:layout_height="0dp"
        android:layout_weight="1" />

    </LinearLayout>

</LinearLayout>

</ScrollView>

</LinearLayout>

```

- Activity

```

- class LoginActivity : AppCompatActivity() {
    lateinit var btnLogin: Button
    lateinit var btnRegister: Button
    lateinit var btnLupaPasswrod: TextView
    lateinit var etUsername: EditText
    lateinit var etPassword: EditText
    override fun onCreate(savedInstanceState: Bundle?) {
        super.onCreate(savedInstanceState)
        setContentView(R.layout.activity_login)
    }
}

```

```

        btnLogin = findViewById(R.id.btn_login)
        btnRegister = findViewById(R.id.btn_register)
        btnLupaPasswrod = findViewById(R.id.btn_lupa_password)
        etUsername = findViewById(R.id.et_username)
        etPassword = findViewById(R.id.et_password)

        btnLogin.setOnClickListener {
            if (etUsername.text.toString() == "") {
                Toast.makeText(this@LoginActivity, "Masukkan username",
                    Toast.LENGTH_SHORT).show()
            } else if (etPassword.text.toString() == "") {
                Toast.makeText(this@LoginActivity, "Masukkan password",
                    Toast.LENGTH_SHORT).show()
            } else if (etUsername.text.toString() == "liberty" &&
                etPassword.text.toString() == "12345") {
                Toast.makeText(this@LoginActivity, "Anda berhasil login",
                    Toast.LENGTH_SHORT).show()
                val intent = Intent(this@LoginActivity,
                    MainActivity::class.java)
                intent.addFlags(Intent.FLAG_ACTIVITY_NEW_TASK)
                intent.addFlags(Intent.FLAG_ACTIVITY_CLEAR_TASK)
                startActivity(intent)
            } else {
                Toast.makeText(
                    this@LoginActivity,
                    "Username atau password anda salah",
                    Toast.LENGTH_SHORT
                ).show()
            }
        }

        btnRegister.setOnClickListener {
            val intent = Intent(this@LoginActivity,
                RegisterActivity::class.java)
            startActivity(intent)
        }

        btnLupaPasswrod.setOnClickListener {
            val intent = Intent(this@LoginActivity,
                ForgetPasswordActivity::class.java)
            startActivity(intent)
        }
    }
}

```

2. Register

20:25 4G+ 71%

← Register

Nama

Username

Email

Password

Konfirmasi Password

Register

- Layout

```
- <?xml version="1.0" encoding="utf-8"?>
  <LinearLayout xmlns:android="http://schemas.android.com/apk/res/android"
    xmlns:app="http://schemas.android.com/apk/res-auto"
    android:layout_width="match_parent"
    android:layout_height="match_parent"
    android:background="@color/overlay_light_90"
    android:fitsSystemWindows="true"
    android:gravity="center_horizontal"
    android:orientation="vertical">

    <com.google.android.material.appbar.AppBarLayout
      android:layout_width="match_parent"
```

```

        android:layout_height="wrap_content"
        app:elevation="0dp">

        <androidx.appcompat.widget.Toolbar
            android:id="@+id/toolbar"
            android:layout_width="match_parent"
            android:layout_height="?attr/actionBarSize"
            android:layout_marginBottom="@dimen/spacing_small"
            app:contentInsetStartWithNavigation="0dp"
            app:layout_scrollFlags="scroll|enterAlways"
            app:popupTheme="@style/ThemeOverlay.AppCompat.Light">

            <RelativeLayout
                android:layout_width="match_parent"
                android:layout_height="wrap_content">

                <TextView
                    android:id="@+id/toolbar_title"
                    android:layout_width="wrap_content"
                    android:layout_height="wrap_content"
                    android:layout_centerInParent="true"
                    android:layout_gravity="center"
                    android:text="Register"

                    android:textAppearance="@style/TextAppearance.MaterialComponents.Body1"
                    android:textColor="@color/white"
                    android:textSize="18sp"
                    android:textStyle="bold" />

                <ImageView
                    android:id="@+id/btn_back"
                    android:layout_width="30dp"
                    android:layout_height="30dp"
                    android:src="@drawable/ic_arrow_back"
                    app:tint="@color/white" />

            </RelativeLayout>

        </androidx.appcompat.widget.Toolbar>

    </com.google.android.material.appbar.AppBarLayout>

    <View
        android:layout_width="match_parent"
        android:layout_height="1dp"
        android:background="@color/grey_3" />

    <ScrollView
        android:layout_width="match_parent"
        android:layout_height="match_parent"
        android:scrollbars="none">

        <LinearLayout
            android:layout_width="match_parent"
            android:layout_height="match_parent"
            android:padding="@dimen/spacing_mlarge"
            android:orientation="vertical">

            <LinearLayout
                android:layout_width="match_parent"

```

```
android:layout_height="match_parent"
android:orientation="vertical">

<LinearLayout
    android:layout_width="match_parent"
    android:layout_height="wrap_content"
    android:orientation="vertical">

    <EditText
        android:id="@+id/et_nama"
        android:layout_width="match_parent"
        android:layout_height="wrap_content"
        android:drawableRight="@drawable/ic_person_outline"
        android:drawableTint="@color/grey_40"
        android:hint="Nama"
        android:background="@drawable/bg_edit_text"
        android:inputType="text"
        android:maxLines="1"
        android:textColor="@color/white"
        android:padding="15dp"
        android:textSize="16sp"
        android:singleLine="true" />

    <View
        android:layout_width="0dp"
        android:layout_height="@dimen/spacing_middle" />

    <EditText
        android:id="@+id/et_username"
        android:layout_width="match_parent"
        android:layout_height="wrap_content"
        android:drawableRight="@drawable/ic_person_outline"
        android:drawableTint="@color/grey_40"
        android:hint="Username"
        android:background="@drawable/bg_edit_text"
        android:inputType="text"
        android:maxLines="1"
        android:textColor="@color/white"
        android:padding="15dp"
        android:textSize="16sp"
        android:singleLine="true" />

    <View
        android:layout_width="0dp"
        android:layout_height="@dimen/spacing_middle" />

    <EditText
        android:id="@+id/et_email"
        android:layout_width="match_parent"
        android:layout_height="wrap_content"
        android:drawableRight="@drawable/ic_email"
        android:drawableTint="@color/grey_40"
        android:hint="Email"
        android:background="@drawable/bg_edit_text"
        android:inputType="text"
        android:maxLines="1"
        android:textColor="@color/white"
        android:padding="15dp"
        android:textSize="16sp"
        android:singleLine="true" />
```



```

<View
    android:layout_width="0dp"
    android:layout_height="@dimen/spacing_middle" />

<EditText
    android:id="@+id/et_password"
    android:layout_width="match_parent"
    android:layout_height="wrap_content"
    android:drawableRight="@drawable/ic_lock_outline"
    android:drawableTint="@color/grey_40"
    android:hint="Password"
    android:background="@drawable/bg_edit_text"
    android:inputType="textPassword"
    android:maxLength="1"
    android:textColor="@color/white"
    android:padding="15dp"
    android:textSize="16sp"
    android:singleLine="true" />

<View
    android:layout_width="0dp"
    android:layout_height="@dimen/spacing_middle" />

<EditText
    android:id="@+id/et_password_confirm"
    android:layout_width="match_parent"
    android:layout_height="wrap_content"
    android:drawableRight="@drawable/ic_lock_outline"
    android:drawableTint="@color/grey_40"
    android:hint="Konfirmasi Password"
    android:background="@drawable/bg_edit_text"
    android:inputType="textPassword"
    android:maxLength="1"
    android:textColor="@color/white"
    android:padding="15dp"
    android:textSize="16sp"
    android:singleLine="true" />

<View
    android:layout_width="0dp"
    android:layout_height="@dimen/spacing_large" />

<Button
    android:id="@+id/btn_register"
    android:layout_width="match_parent"
    android:layout_height="50dp"
    android:background="@drawable/bg_button_primary"
    android:text="Register"
    android:textAllCaps="false"
    android:textSize="16sp"
    android:textColor="@color/white" />

<View
    android:layout_width="0dp"
    android:layout_height="@dimen/spacing_mlarge" />

</LinearLayout>

<View
    android:layout_width="0dp"
    android:layout_height="0dp"

```

```

        android:layout_weight="1" />

    </LinearLayout>

</LinearLayout>

</ScrollView>

</LinearLayout>

```

- Activity

```

- class RegisterActivity : AppCompatActivity() {
    lateinit var btnBack : ImageView
    lateinit var btnRegister : Button
    override fun onCreate(savedInstanceState: Bundle?) {
        super.onCreate(savedInstanceState)
        setContentView(R.layout.activity_register)

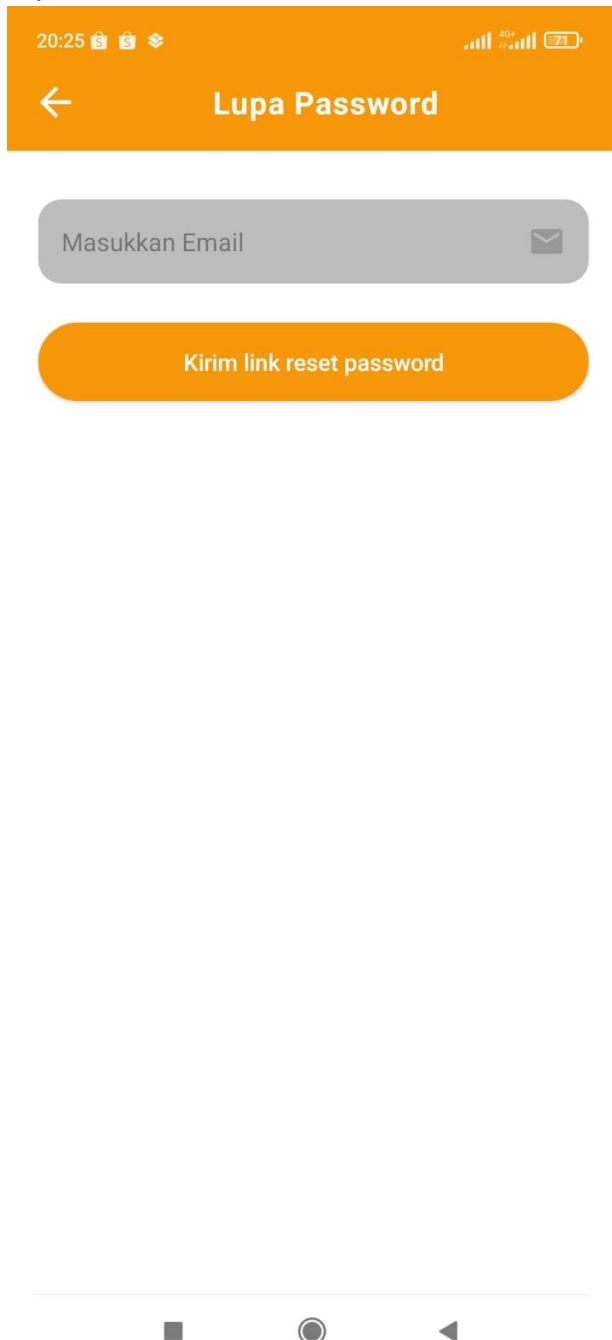
        btnBack= findViewById(R.id.btn_back)
        btnRegister= findViewById(R.id.btn_register)

        btnBack.setOnClickListener {
            finish()
        }

        btnRegister.setOnClickListener {
            Toast.makeText(this@RegisterActivity, "Anda berhasil register",
                Toast.LENGTH_SHORT).show()
            finish()
        }
    }
}

```

3. Lupa Password



- Layout

```
- <?xml version="1.0" encoding="utf-8"?>
  <LinearLayout xmlns:android="http://schemas.android.com/apk/res/android"
    xmlns:app="http://schemas.android.com/apk/res-auto"
    android:layout_width="match_parent"
    android:layout_height="match_parent"
    android:background="@color/overlay_light_90"
    android:fitsSystemWindows="true"
    android:gravity="center_horizontal"
    android:orientation="vertical">
```

```

<com.google.android.material.appbar.AppBarLayout
    android:layout_width="match_parent"
    android:layout_height="wrap_content"
    app:elevation="0dp">

    <androidx.appcompat.widget.Toolbar
        android:id="@+id/toolbar"
        android:layout_width="match_parent"
        android:layout_height="?attr/actionBarSize"
        android:layout_marginBottom="@dimen/spacing_small"
        app:contentInsetStartWithNavigation="0dp"
        app:layout_scrollFlags="scroll|enterAlways"
        app:popupTheme="@style/ThemeOverlay.AppCompat.Light">

        <RelativeLayout
            android:layout_width="match_parent"
            android:layout_height="wrap_content">

            <TextView
                android:id="@+id/toolbar_title"
                android:layout_width="wrap_content"
                android:layout_height="wrap_content"
                android:layout_centerInParent="true"
                android:layout_gravity="center"
                android:text="Lupa Password"

                android:textAppearance="@style/TextAppearance.MaterialComponents.Body1"
                android:textColor="@color/white"
                android:textSize="20sp"
                android:textStyle="bold" />

            <ImageView
                android:id="@+id/btn_back"
                android:layout_width="30dp"
                android:layout_height="30dp"
                android:src="@drawable/ic_arrow_back"
                app:tint="@color/white" />

        </RelativeLayout>

    </androidx.appcompat.widget.Toolbar>

</com.google.android.material.appbar.AppBarLayout>

<View
    android:layout_width="match_parent"
    android:layout_height="1dp"
    android:background="@color/grey_3" />

<ScrollView
    android:layout_width="match_parent"
    android:layout_height="match_parent"
    android:scrollbars="none">

    <LinearLayout
        android:layout_width="match_parent"
        android:layout_height="match_parent"
        android:padding="@dimen/spacing_mlarge"
        android:orientation="vertical">

```

```
<LinearLayout
    android:layout_width="match_parent"
    android:layout_height="match_parent"
    android:orientation="vertical">

    <LinearLayout
        android:layout_width="match_parent"
        android:layout_height="wrap_content"
        android:orientation="vertical">

        <View
            android:layout_width="0dp"
            android:layout_height="@dimen/spacing_middle" />

        <EditText
            android:id="@+id/et_email"
            android:layout_width="match_parent"
            android:layout_height="wrap_content"
            android:drawableRight="@drawable/ic_email"
            android:drawableTint="@color/grey_40"
            android:hint="Masukkan Email"
            android:background="@drawable/bg_edit_text"
            android:inputType="text"
            android:maxLines="1"
            android:textColor="@color/white"
            android:padding="15dp"
            android:textSize="16sp"
            android:singleLine="true" />

        <View
            android:layout_width="0dp"
            android:layout_height="@dimen/spacing_middle" />

        <View
            android:layout_width="0dp"
            android:layout_height="@dimen/spacing_large" />

        <Button
            android:id="@+id/btn_reset"
            android:layout_width="match_parent"
            android:layout_height="50dp"
            android:background="@drawable/bg_button_primary"
            android:text="Kirim link reset password"
            android:textAllCaps="false"
            android:textSize="15sp"
            android:textColor="@color/white" />

        <View
            android:layout_width="0dp"
            android:layout_height="@dimen/spacing_mlarge" />

    </LinearLayout>

    <View
        android:layout_width="0dp"
        android:layout_height="0dp"
        android:layout_weight="1" />

</LinearLayout>
```

```

        </LinearLayout>

    </ScrollView>

</LinearLayout>

```

- Activity

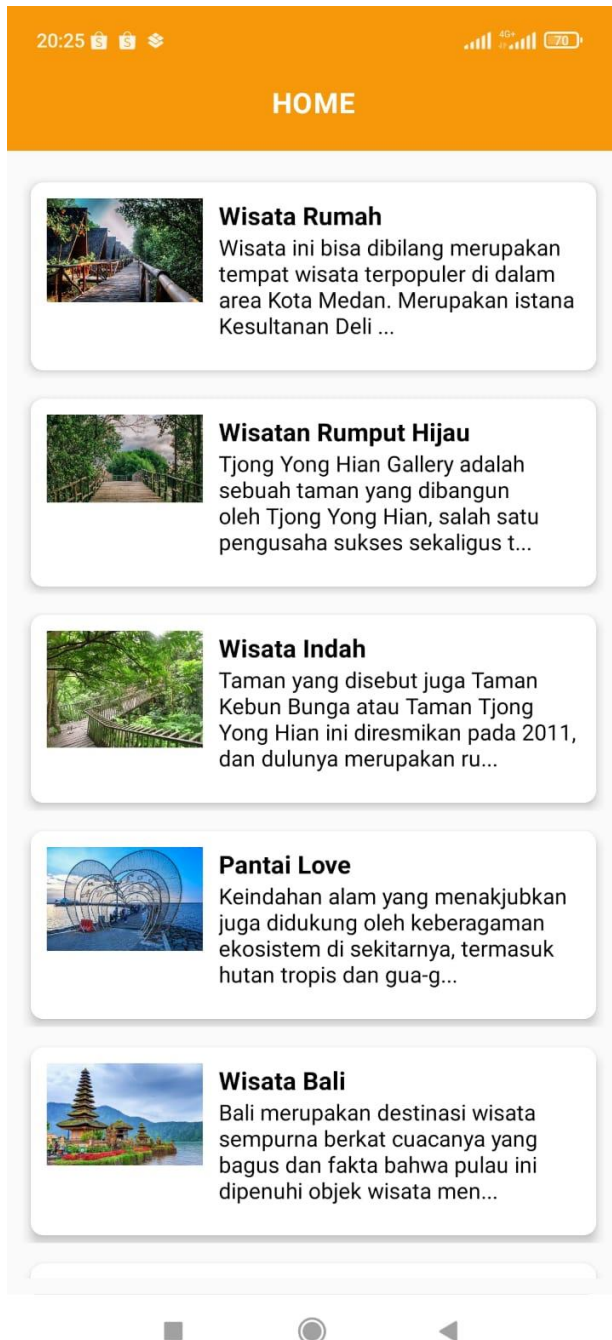
```

- class ForgetPasswordActivity : AppCompatActivity() {
    lateinit var btnBack : ImageView
    lateinit var btnReset : Button
    lateinit var etEmail : EditText
    override fun onCreate(savedInstanceState: Bundle?) {
        super.onCreate(savedInstanceState)
        setContentView(R.layout.activity_forget_password)
        btnBack= findViewById(R.id.btn_back)
        btnReset = findViewById(R.id.btn_reset)
        etEmail = findViewById(R.id.et_email)

        btnBack.setOnClickListener {
            finish()
        }
        btnReset.setOnClickListener {
            if(etEmail.text.toString().isEmpty()){
                Toast.makeText(this@ForgetPasswordActivity, "Masukkan
email", Toast.LENGTH_SHORT).show()
            }else if(!isValidEmail(etEmail.text.toString())){
                Toast.makeText(this@ForgetPasswordActivity, "Email tidak
valid", Toast.LENGTH_SHORT).show()
            }else {
                Toast.makeText(this@ForgetPasswordActivity, "Link reset
sudah dikirimkan ke email anda", Toast.LENGTH_SHORT).show()
            }
        }
    }
    fun isValidEmail(email: String): Boolean {
        val pattern = Patterns.EMAIL_ADDRESS
        return pattern.matcher(email).matches()
    }
}

```

4. Home (Stream)



- Layout

```
- <?xml version="1.0" encoding="utf-8"?>
  <LinearLayout xmlns:android="http://schemas.android.com/apk/res/android"
    xmlns:app="http://schemas.android.com/apk/res-auto"
    xmlns:tools="http://schemas.android.com/tools"
    android:layout_width="match_parent"
    android:layout_height="match_parent"
    android:orientation="vertical"
    tools:context=".MainActivity">

    <com.google.android.material.appbar.AppBarLayout
      android:layout_width="match_parent"
      android:layout_height="wrap_content"
      app:elevation="0dp">
```

```

<androidx.appcompat.widget.Toolbar
    android:id="@+id/toolbar"
    android:layout_width="match_parent"
    android:layout_height="?attr/actionBarSize"
    android:layout_marginBottom="@dimen/spacing_small"
    app:contentInsetStartWithNavigation="0dp"
    app:layout_scrollFlags="scroll|enterAlways"
    app:popupTheme="@style/ThemeOverlay.AppCompat.Light">

    <TextView
        android:id="@+id/toolbar_title"
        android:layout_width="wrap_content"
        android:layout_height="wrap_content"
        android:text="HOME"
        android:layout_gravity="center"
        android:textSize="18sp"
        android:textStyle="bold"

        android:textAppearance="@style/TextAppearance.MaterialComponents.Body1"
        android:textColor="@color/white" />

    </androidx.appcompat.widget.Toolbar>

</com.google.android.material.appbar.AppBarLayout>

<View
    android:layout_width="match_parent"
    android:layout_height="1dp"
    android:background="@color/grey_3" />

<LinearLayout
    android:layout_width="match_parent"
    android:layout_height="match_parent"
    android:padding="10dp"
    tools:context=".MainActivity">

    <androidx.recyclerview.widget.RecyclerView
        android:id="@+id/rv_data"
        android:layout_width="match_parent"
        android:layout_height="match_parent"
        tools:listitem="@layout/row_item_wisata"

        app:layoutManager="androidx.recyclerview.widget.LinearLayoutManager"/>

    </LinearLayout>

</LinearLayout>

```

- Activity

```

- class MainActivity : AppCompatActivity() {
    lateinit var recyclerView : RecyclerView
    lateinit var recyclerViewAdapterWisata: RecyclerViewAdapterWisata
    lateinit var dataListWisata : ArrayList<Wisata>
    override fun onCreate(savedInstanceState: Bundle?) {
        super.onCreate(savedInstanceState)
        setContentView(R.layout.activity_main)

        dataListWisata = ArrayList()
    }
}

```



```

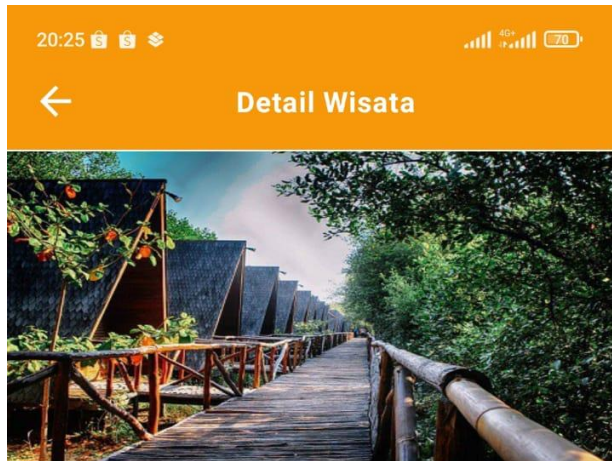
        val wisata1 = Wisata(R.drawable.wisata, "Wisata Rumah", "Wisata ini
        bisa dibbilang merupakan tempat wisata terpopuler di dalam area Kota Medan.
        Merupakan istana Kesultanan Deli dan menjadi ikon Kota Medan, istana ini
        didesain oleh arsitek dari tentara Kerajaan Belanda untuk Sultan Deli.");
        val wisata2 = Wisata(R.drawable.wisata2, "Wisatan Rumput Hijau",
        "Tjong Yong Hian Gallery adalah sebuah taman yang dibangun oleh Tjong Yong
        Hian, salah satu pengusaha sukses sekaligus tokoh berpengaruh lainnya di
        Kota Medan di akhir abad 19.");
        val wisata3 = Wisata(R.drawable.wisata3, "Wisata Indah", "Taman
        yang disebut juga Taman Kebun Bunga atau Taman Tjong Yong Hian ini
        diresmikan pada 2011, dan dulunya merupakan rumah dari Tjong Yong Hian.
        Taman ini pun dibuka sebagai salah satu tempat wisata di Medan, untuk
        mengenang peran besar Tjong Yong Hian dalam perkembangan kota.");
        val wisata4 = Wisata(R.drawable.wisata4, "Pantai Love", "Keindahan
        alam yang menakjubkan juga didukung oleh keberagaman ekosistem di
        sekitarnya, termasuk hutan tropis dan gua-gua alami, membuat pantai ini
        layak untuk kamu abadikan di dalam album fotomu. Jadi, jangan lupa siapkan
        kamera terbaikmu, ya, saat datang ke sini.");
        val wisata5 = Wisata(R.drawable.wisata5, "Wisata Bali", "Bali
        merupakan destinasi wisata sempurna berkat cuacanya yang bagus dan fakta
        bahwa pulau ini dipenuhi objek wisata menarik dan aktivitas yang tak boleh
        dilewatkan. Faktanya, mustahil untuk mengunjungi semua tempat wisata
        terbaik di Bali dalam sekali perjalanan! Namun, Anda bisa saja mengunjungi
        banyak tempat wisata sekaligus yang jaraknya berdekatan dengan tempat Anda
        menginap.");
        val wisata6 = Wisata(R.drawable.wisata6, "Wisata Kincir Angin",
        "Kecamatan Bandungan merupakan sedikit daerah di Semarang yang memiliki
        potensi wisata menakjubkan. Nah, salah satu spot yang bisa kamu sambangi di
        kawasan ini adalah Taman Bunga Celosial");
        val wisata7 = Wisata(R.drawable.wisata7, "Candi Borobudur", "Candi
        Borobudur adalah sebuah candi Buddha yang terletak di Borobudur, Magelang,
        Jawa Tengah, Indonesia. Candi ini terletak kurang lebih 100 km di sebelah
        barat daya Semarang, 86 km di sebelah barat Surakarta, dan 40 km di sebelah
        barat laut Yogyakarta.");

        dataListWisata.add(wisata1)
        dataListWisata.add(wisata2)
        dataListWisata.add(wisata3)
        dataListWisata.add(wisata4)
        dataListWisata.add(wisata5)
        dataListWisata.add(wisata6)
        dataListWisata.add(wisata7)

        recyclerView = findViewById(R.id.rv_data);
        recyclerViewAdapterWisata = RecyclerViewAdapterWisata(dataListWisata,
        this@MainActivity)
        recyclerViewAdapterWisata.setOnClickCallback(object :
        RecyclerViewAdapterWisata.OnItemClickCallback {
            override fun onItemClick(item: Wisata?, position: Int) {
                val intent = Intent(this@MainActivity,
                DetailWisataActivity::class.java)
                intent.putExtra("nama", item?.nama)
                intent.putExtra("desc", item?.desc)
                intent.putExtra("image", item?.image as Int)
                startActivity(intent)
            }
        })
        recyclerView.adapter = recyclerViewAdapterWisata
    }
}

```

5. Detail



Wisata Rumah

Wisata ini bisa dibilang merupakan tempat wisata terpopuler di dalam area Kota Medan. Merupakan istana Kesultanan Deli dan menjadi ikon Kota Medan, istana ini didesain oleh arsitek dari tentara Kerajaan Belanda untuk Sultan Deli.



- Layout

```
- <?xml version="1.0" encoding="utf-8"?>
  <LinearLayout xmlns:android="http://schemas.android.com/apk/res/android"
    xmlns:app="http://schemas.android.com/apk/res-auto"
    android:layout_width="match_parent"
    android:layout_height="match_parent"
    android:background="@color/overlay_light_90"
    android:fitsSystemWindows="true"
    android:gravity="center_horizontal"
    android:orientation="vertical">

    <com.google.android.material.appbar.AppBarLayout
      android:layout_width="match_parent"
```

```

        android:layout_height="wrap_content"
        app:elevation="0dp">

        <androidx.appcompat.widget.Toolbar
            android:id="@+id/toolbar"
            android:layout_width="match_parent"
            android:layout_height="?attr/actionBarSize"
            android:layout_marginBottom="@dimen/spacing_small"
            app:contentInsetStartWithNavigation="0dp"
            app:layout_scrollFlags="scroll|enterAlways"
            app:popupTheme="@style/ThemeOverlay.AppCompat.Light">

            <RelativeLayout
                android:layout_width="match_parent"
                android:layout_height="wrap_content">

                <TextView
                    android:id="@+id/toolbar_title"
                    android:layout_width="wrap_content"
                    android:layout_height="wrap_content"
                    android:layout_centerInParent="true"
                    android:layout_gravity="center"
                    android:text="Detail Wisata"

                    android:textAppearance="@style/TextAppearance.MaterialComponents.Body1"
                    android:textColor="@color/white"
                    android:textSize="18sp"
                    android:textStyle="bold" />

                <ImageView
                    android:id="@+id/btn_back"
                    android:layout_width="30dp"
                    android:layout_height="30dp"
                    android:src="@drawable/ic_arrow_back"
                    app:tint="@color/white" />

            </RelativeLayout>

        </androidx.appcompat.widget.Toolbar>

    </com.google.android.material.appbar.AppBarLayout>

    <View
        android:layout_width="match_parent"
        android:layout_height="1dp"
        android:background="@color/grey_3" />

    <ScrollView
        android:layout_width="match_parent"
        android:layout_height="match_parent"
        android:scrollbars="none">

        <LinearLayout
            android:layout_width="match_parent"
            android:layout_height="match_parent"
            android:orientation="vertical">

            <LinearLayout
                android:layout_width="match_parent"
                android:layout_height="match_parent"

```

```

        android:orientation="vertical">

        <LinearLayout
            android:layout_width="match_parent"
            android:layout_height="wrap_content"
            android:orientation="vertical">

            <ImageView
                android:id="@+id/imgv_image"
                android:layout_width="match_parent"
                android:layout_height="wrap_content"
                android:scaleType="fitXY"
                android:minHeight="200dp"
                android:src="@drawable/wisata" />

            <LinearLayout
                android:layout_width="match_parent"
                android:layout_height="wrap_content"
                android:padding="10dp"
                android:orientation="vertical">

                <TextView
                    android:id="@+id/tv_nama"
                    android:layout_width="match_parent"
                    android:layout_height="wrap_content"
                    android:layout_weight="1"
                    android:text="Nama"
                    android:textColor="@color/black"
                    android:textSize="20sp"
                    android:textStyle="bold" />

                <TextView
                    android:id="@+id/tv_desc"
                    android:layout_width="match_parent"
                    android:layout_height="wrap_content"
                    android:layout_weight="1"
                    android:text="..."
                    android:textColor="@color/black"
                    android:textSize="16sp" />

            </LinearLayout>

        </LinearLayout>

    </LinearLayout>

</ScrollView>

</LinearLayout>

```

- Activity

```

- class DetailWisataActivity : AppCompatActivity() {
    lateinit var btnBack : ImageView
    lateinit var tvNama : TextView
    lateinit var tvDesc : TextView
    lateinit var imgvImage : ImageView

```

```
override fun onCreate(savedInstanceState: Bundle?) {
    super.onCreate(savedInstanceState)
    setContentView(R.layout.activity_detail_wisata)

    val name = intent.getStringExtra("nama")
    val desc = intent.getStringExtra("desc")
    val image = intent.getIntExtra("image", R.drawable.wisata)

    btnBack = findViewById(R.id.btn_back)
    tvNama = findViewById(R.id.tv_nama)
    tvDesc = findViewById(R.id.tv_desc)
    imgvImage = findViewById(R.id.imgv_image)

    tvNama.text = name
    tvDesc.text = desc

    Glide.with(this@DetailWisataActivity).load(image).into(imgvImage)

    btnBack.setOnClickListener {
        finish()
    }
}
```