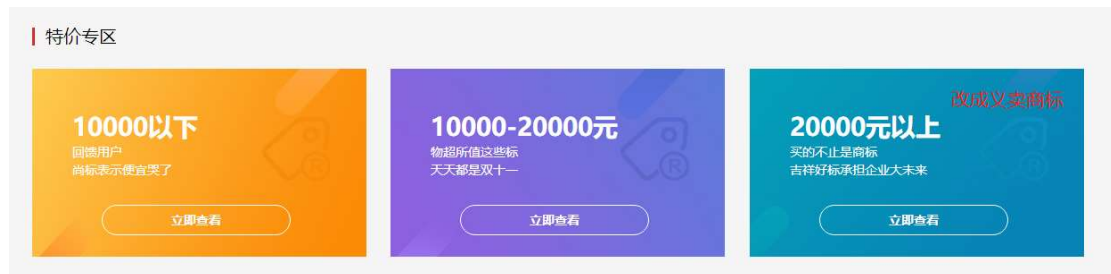


前台首页展示内容修改需求

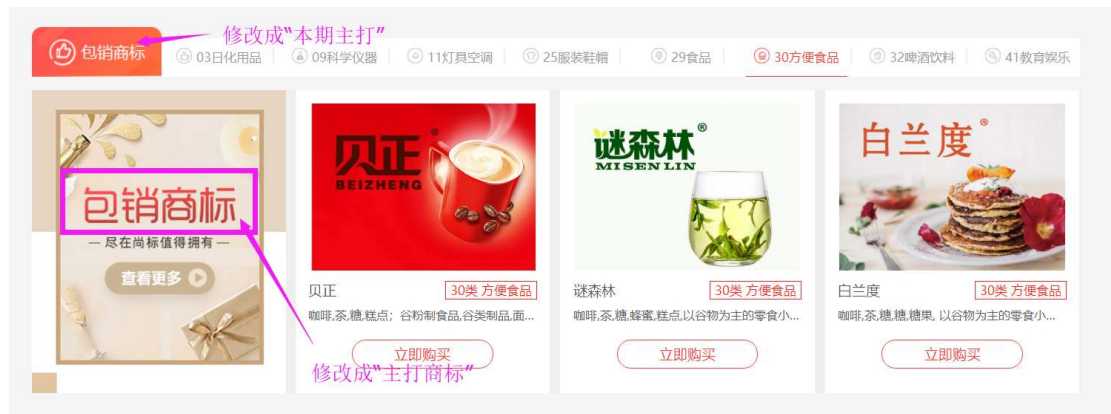
PC 端

1、特价专区

- 1) 20000 元以上特价商标入口改成【义卖商标】入口
- 2) 需要 UI 设计一个入口图片
- 3) 点击入口，进入义卖商标专题页
- 4) 特价专区其他 2 个模块需要设计重新调整设计，让 3 个模块入口整体协调搭配



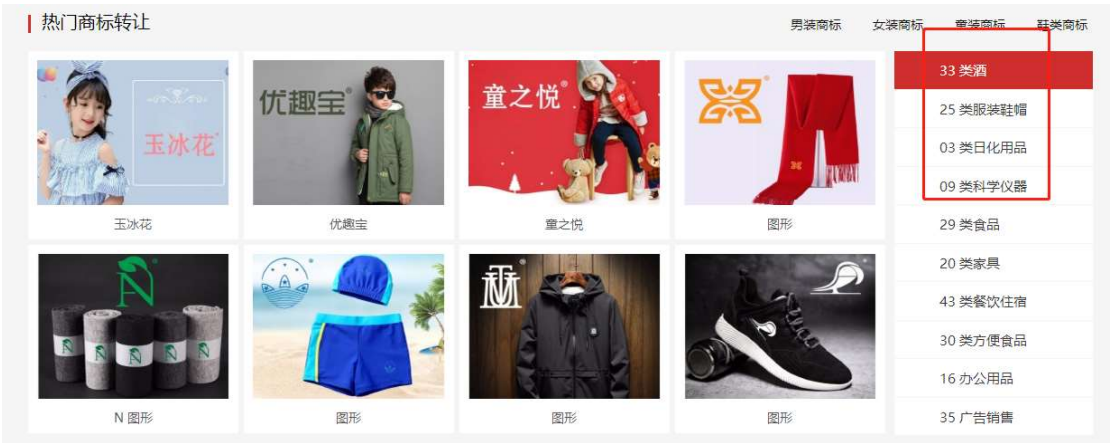
2、包销商标区，修改成【本期主打】



- 1) 本期主打的 8 个类别分别是：3 类、5 类、14 类、29 类、30 类、32 类、42 类、43 类
- 2) 左侧“包销商标”的图片需要重新设计
- 3) 图片主题：本期主打
- 4) 图片广告词：优选好标 值得拥有
- 5) 点击主打商标图片，进入尚标自有标列表页

- 6) 商标数据来源：商标管理后台商标列表-尚标自有标
- 7) 本期主打样式、交互效果、跳转效果与之前保持一致

3、热门商标转让区



右侧商标类别前四个排序为：30、43、33、35，其他类别依次向下

4、商标列表页顶部条状 banner 调整



- 1) Banner 需要重新设计，原尺寸保持不变
- 2) 图片主题为：“主打商标”
- 3) 广告词：精挑细选 主打好标 值得拥有
- 4) 点击图片，打开尚标自有标商标列表页

移动站（m 站、wap 站、移动竞价站）

1. 独家包销专区改成【本期特价】



2. 上部图片需要重新设计

3. 图片主题：本期特价

4. 图片广告词：低价好标 限时抢购

5. 数据来源为：商标管理后台商标列表页的【特价标】标签页

6. 点击【查看更多】，打开特价标列表页

7. 特价标列表页→右上角【筛选】→商标分类，改成 1~45 全部分类

8. 商标筛选右侧栏页上部图片，替换为“中国商标服务领导品牌”

