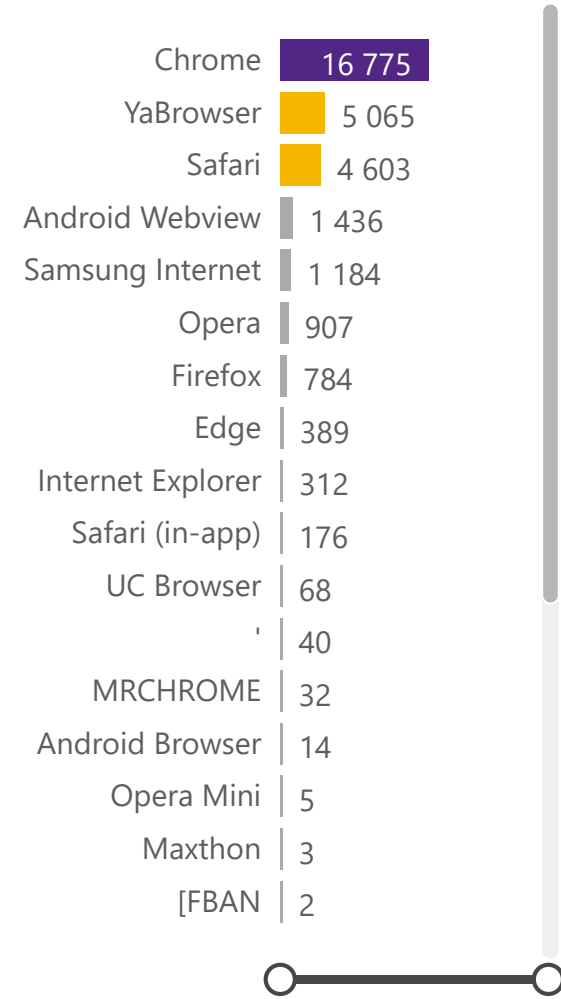


Всего конверсий

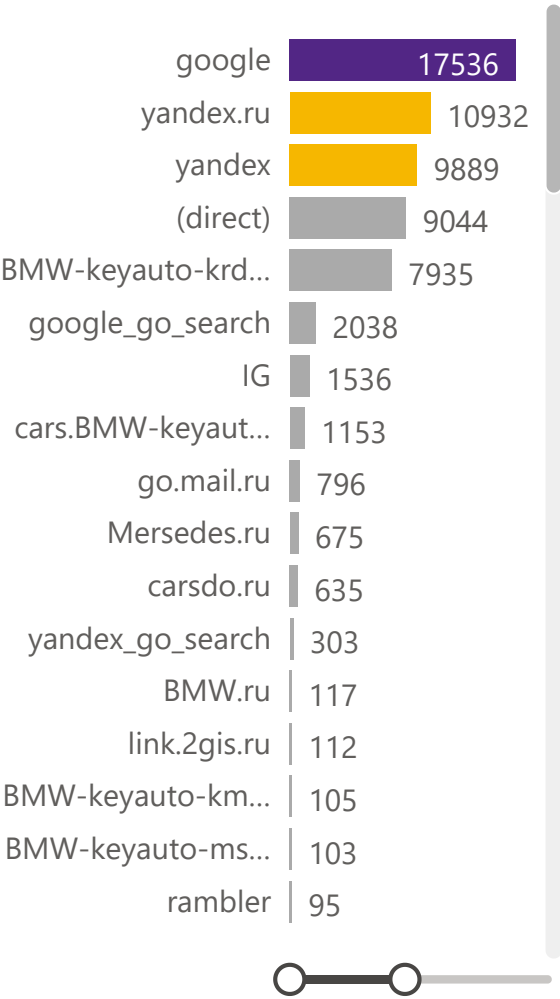
33 033

Марка, модель	Конверсии
<div>Mercedes</div>	4 567
e220	2 230
gls	477
c200	473
e400	439
glc	264
cls	252
cla	241
GT_AMG	112
318	56
GLE	22
x5	1
<div>BMW</div>	896
x1	389
318	283
530d	128
x3	95
x5	1
Total	5 463

Конверсия по браузерам



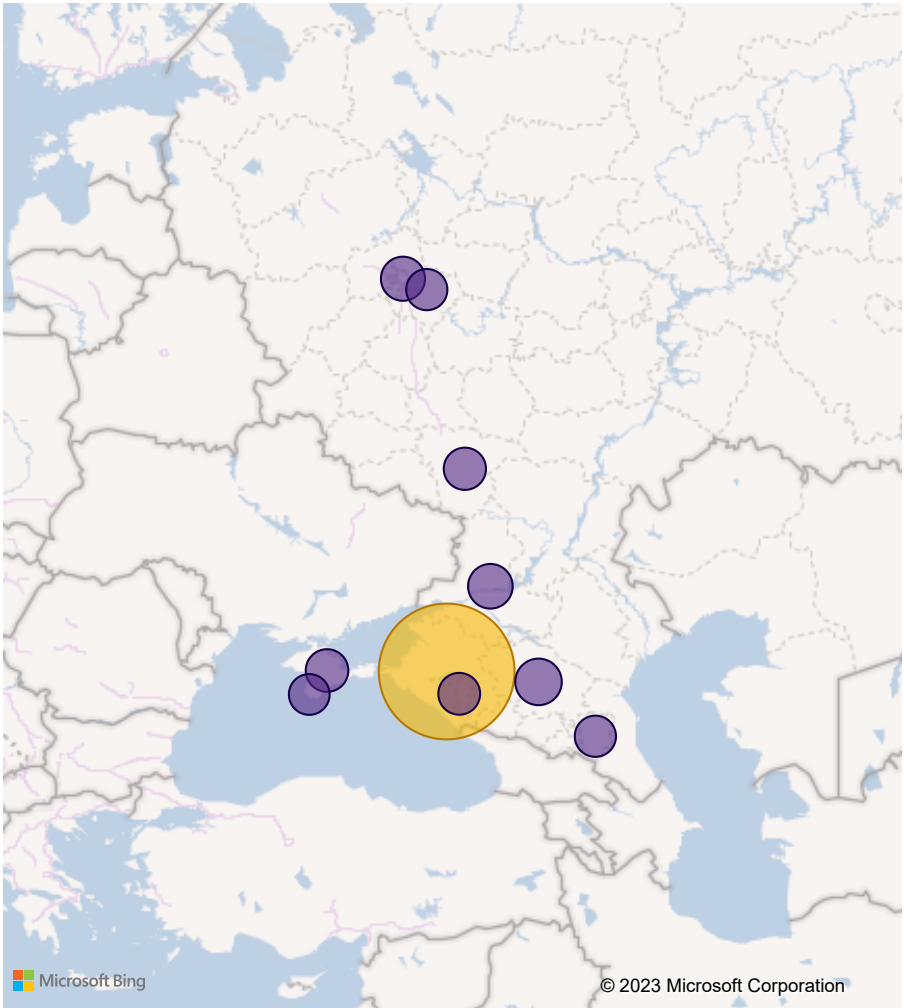
Конверсия по источникам



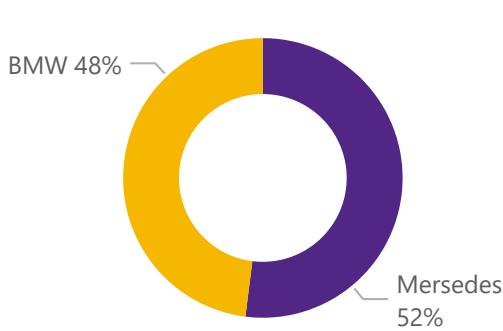
Конверсия по городам



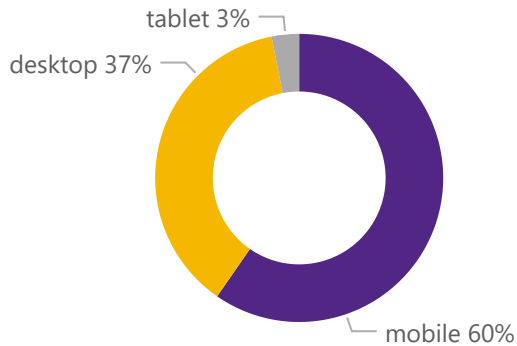
Топ-10 по конверсиям



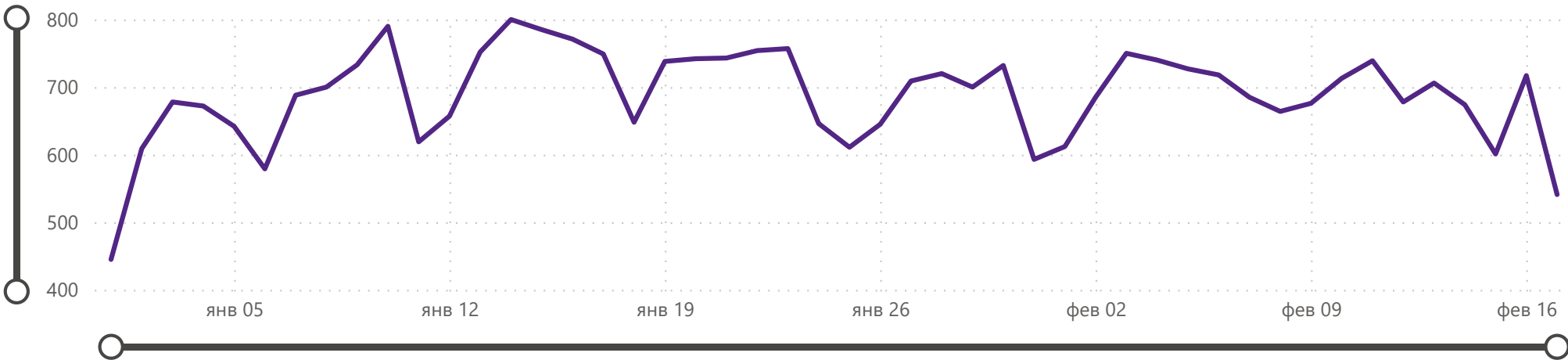
Конверсия по маркам



Конверсия по устройствам



Конверсии по дате



Всего продаж

Количество клиентов

4 086

40 052

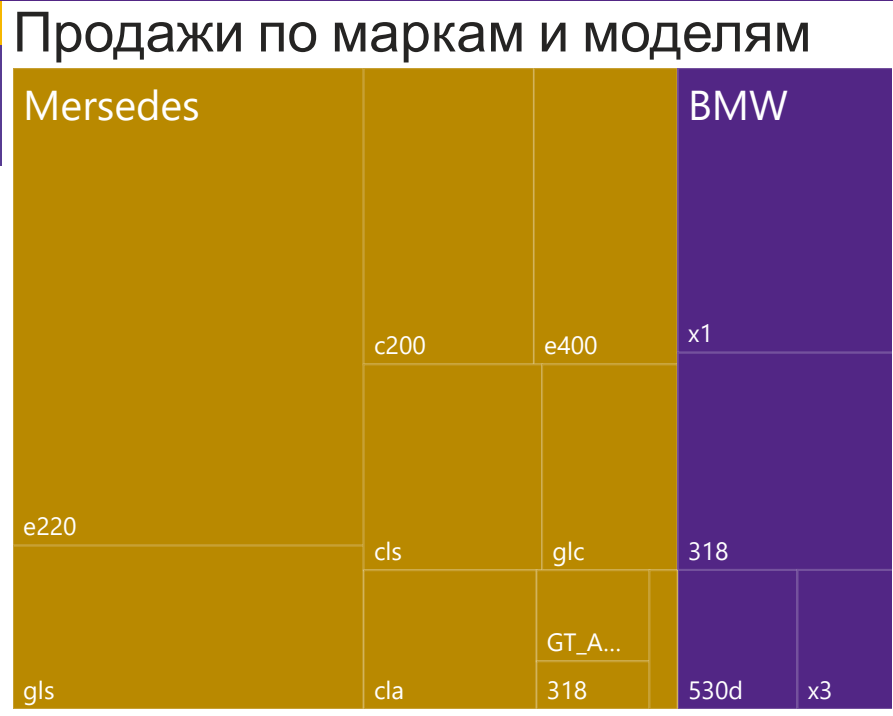


Приходы к дилеру по топ-3 городам

10965

Самая прибыльная модель

gls




Топ конверсии по 50+ продажам

62%

Средняя конверсия по топ- 10 городам

52%



Регион	Сессии	Конверсии	Приходы	Просчеты	Продажи	%
<div>+ Krasnodar Krai</div>	57 481	23 849	12233	6 139	<div></div> 3 000	49%
<div>+ Stavropol Krai</div>	3 818	1 642	865	423	<div></div> 221	52%
<div>+ Rostov Oblast</div>	2 817	1 160	786	390	<div></div> 181	46%
<div>+ Moscow</div>	2 298	1 036	565	284	<div></div> 146	51%
<div>+ Crimea</div>	1 643	667	360	183	<div></div> 102	56%
<div>+ Voronezh Oblast</div>	1 340	571	402	192	<div></div> 97	51%
<div>+ Adygea</div>	1 050	460	270	145	<div></div> 85	59%
<div>+ Chechnya</div>	772	318	262	130	<div></div> 69	53%
<div>+ (not set)</div>	739	278	196	102	<div></div> 44	43%
<div>+ Moscow Oblast</div>	615	310	164	86	<div></div> 44	51%
<div>+ Saint Petersburg</div>	434	179	110	50	<div></div> 27	54%
<div>+ Sevastopol' city</div>	491	200	107	50	<div></div> 27	54%
<div>+ Kabardino-Balkaria</div>	309	129	82	42	<div></div> 19	45%
<div>+ Republic of Bashkortostan</div>	241	93	60	42	<div></div> 19	45%
<div>+ Republic of Dagestan</div>	265	107	70	35	<div></div> 19	54%
<div>+ Karachay-Cherkessia</div>	220	92	80	30	<div></div> 18	60%
<div>+ Sverdlovsk Oblast</div>	244	96	61	29	<div></div> 15	52%
<div>+ North Ossetia–Alania</div>	244	95	57	34	<div></div> 14	41%
<div>+ Krasnoyarsk Krai</div>	145	68	46	20	<div></div> 13	65%
<div>+ Khanty-Mansi Autonomous Okrug</div>	217	89	47	25	<div></div> 10	40%
<div>+ Abkhazia</div>	88	38	18	12	<div></div> 9	75%
<div>+ Astrakhan Oblast</div>	141	68	34	17	<div></div> 8	47%
<div>+ Sakha Republic</div>	68	27	18	11	<div></div> 8	73%
<div>+ Tomsk Oblast</div>	58	30	22	16	<div></div> 8	50%
<div>+ Udmurt Republic</div>	162	65	35	13	<div></div> 8	62%
<div>+ Irkutsk Oblast</div>	123	39	27	15	<div></div> 7	47%
Total	79 060	33 033	16558	8 281	4 086	49%



Методология расчета