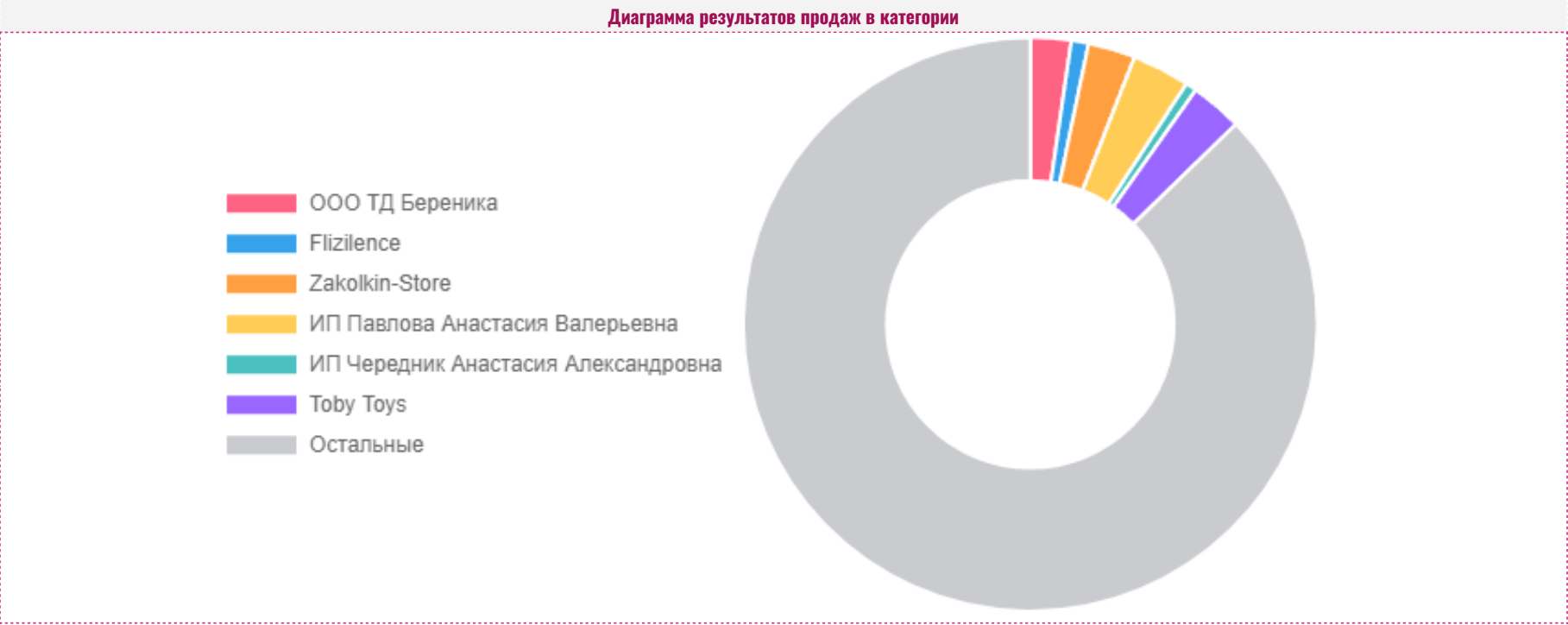




Анализ продавцов в нише "Аксессуары / Аксессуары для волос /Резинки"

Анализируемый период : 23.03.2024г - 24.04.2024г

Основные результаты		
Категория 1 уровня		Аксессуары
Категория 2 уровня		Аксессуары для волос
Отсутствие WB (как продавец) в категории		Да
Доля ТОП-продавца в категории менее 40%		Да
Доля "остальных" продавцов более 40%		Да
Продавцы ТОП-100 с выручкой более 1 млн рублей		Нет
Категория 3 уровня		Резинка
Монополизация:		Низкая
Сменяемость продавцов:		13%
Количество продавцов:		11 144 шт.
с продажами:		3 744 шт.
доля:		34%
ТОП продавец по выручке		ИП Аванян Д Г



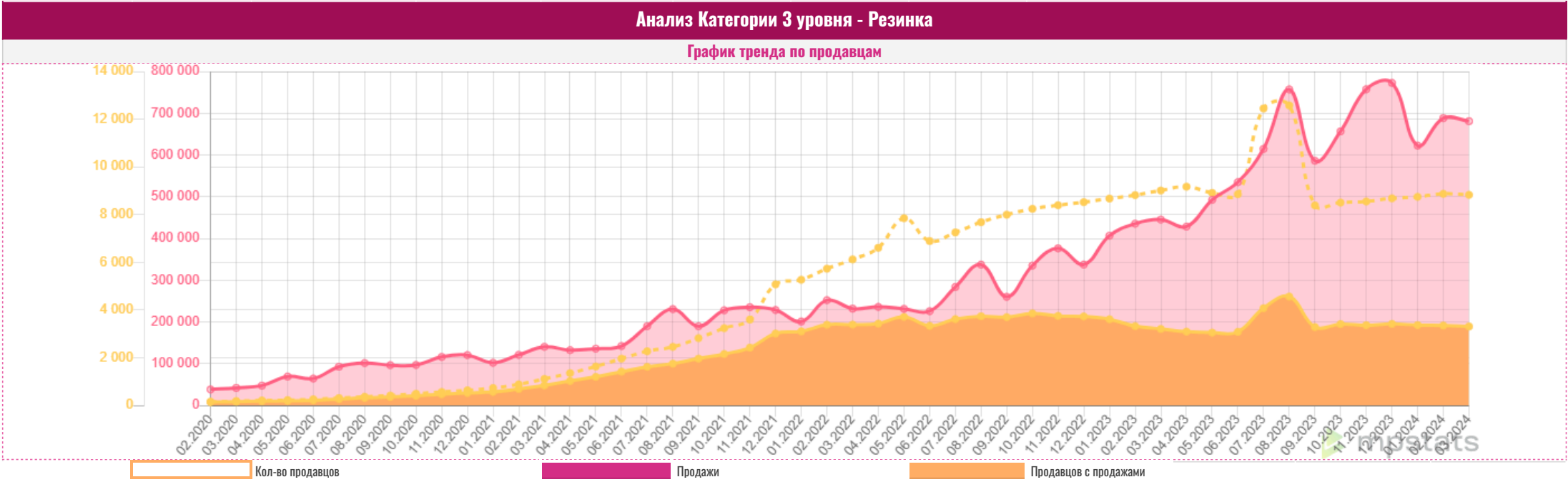
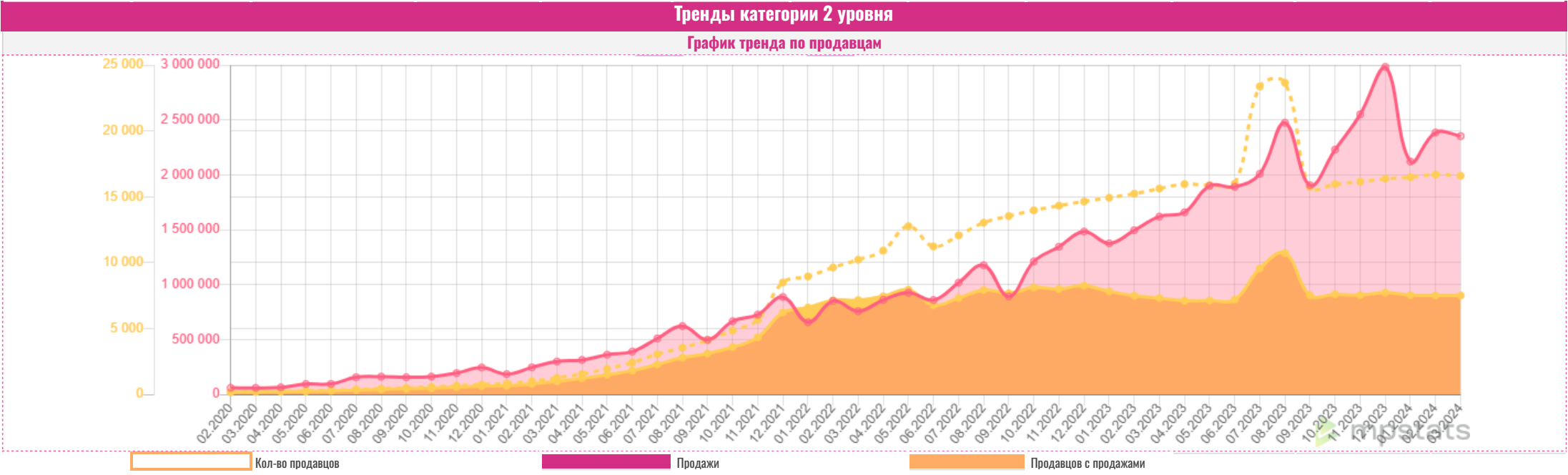
ТОП - 10 продавцов по количеству продаж в категории 2 уровня			
Позиция	Продавцы	Продажи	Продажи (%)
1	ООО ТД Береника	28 995	2,31
2	ИП Чередник Анастасия Александровна	10 963	0,87
3	ИП Павлова Анастасия Валерьевна	39 449	3,14
4	Flizilence	10 088	0,8
5	ООО Рубикон	48 762	3,88
6	ИП Скороходов Дмитрий Вячеславич	7 087	0,56
7	ИП Шихабидова Л В	2 320	0,18
8	Toby Toys	31 965	2,54
9	ИП Забалуева Ю В	35 964	2,86
10	Zakolkin-Store	26 674	2,12

Диаграмма результатов по выручке в категории



ТОП - 10 продавцов по объему выручки в категории 2 уровня

Позиция	Продавцы	Выручка	Выручка (%)
1	ООО ТД Береника	13 159 018	3,38
2	ИП Чередник Анастасия Александровна	11 088 802	2,85
3	ИП Павлова Анастасия Валерьевна	8 139 645	2,09
4	Flizilence	7 885 481	2,03
5	ООО Рубикон	7 686 481	1,98
6	ИП Скороходов Дмитрий Вячеславич	7 547 379	1,94
7	ИП Шихабидова Л В	7 383 211	1,9
8	Toby Toys	6 898 799	1,77
9	ИП Забалуева Ю В	6 378 471	1,64
10	Zakolkin-Store	6 342 098	1,63



ТОП-5 продавцов по показателям

ТОП-5 продавцов по размеру выручки						
Продавец	Выручка	Выручка (%)	Суммарный остаток	Цена остатка	Средняя цена	Средняя выручка на 1 товар с продажами
ИП Аванян Д Г	4 650 222	5,16	36 342	7 583 277	166	930 044
ИП Халоков А О	2 748 144	3,05	4 596	687 324	151	152 675
ИП Заложин А И	2 742 306	3,05	9 845	2 206 300	218	114 263
Toby Toys	2 474 889	2,75	16 347	2 561 840	159	154 681
ИП Прокофьева Екатерина Сергеевна	2 271 347	2,52	5 573	1 455 455	197	22 489

ТОП-5 продавцов по доле продаж в категории						
Продавец	Продажи	Продажи (%)	Товары	Товары с продажами	% товаров с продажами	Среднее кол-во продаж на 1 товар с продажами
ИП Аванян Д Г	22 684	5,03	9	5	56	4537
ИП Халоков А О	18 896	4,19	19	18	95	1050
ИП Халокова М О	13 358	2,96	28	27	96	495
ИП Никулин Борис Николаевич	13 246	2,94	122	64	52	207
ИП Косенко М В	12 271	2,72	138	55	40	223

ТОП-5 продавцов по количеству оценок						
Продавец	Выручка	Отзывы	Рейтинг	Продажи (%)	Товары с продажами	Бренды
Toby Toys	2 474 889	69 977	5,0	2,66	16	1
ИП Халокова М О	1 970 600	36 793	5,0	2,96	27	1
Kalabria	2 155 653	33 229	5,0	2,24	8	1
ИП Халоков А О	2 748 144	29 596	5,0	4,19	18	1
ИП Аванян Д Г	4 650 222	20 817	5,0	5,03	5	1

ТОП-5 продавцов по количеству товаров с продажами и ср. кол-ву продаж						
Продавец	Товары	Товары с продажами	% товаров с продажами	Выручка	Среднее кол-во продаж на 1 товар с продажами	Суммарный остаток
ИП Гусев Р Г	1	1	100	302 908	2107	384
ИП Гитинова А М	3	3	100	1 108 231	1786	5 751
ИП Батленов А Н	1	1	100	394 947	1677	5 889
ИП Джумаев Р О	1	1	100	272 421	1417	4 809
Kalabria	8	8	100	2 155 653	1261	14 132

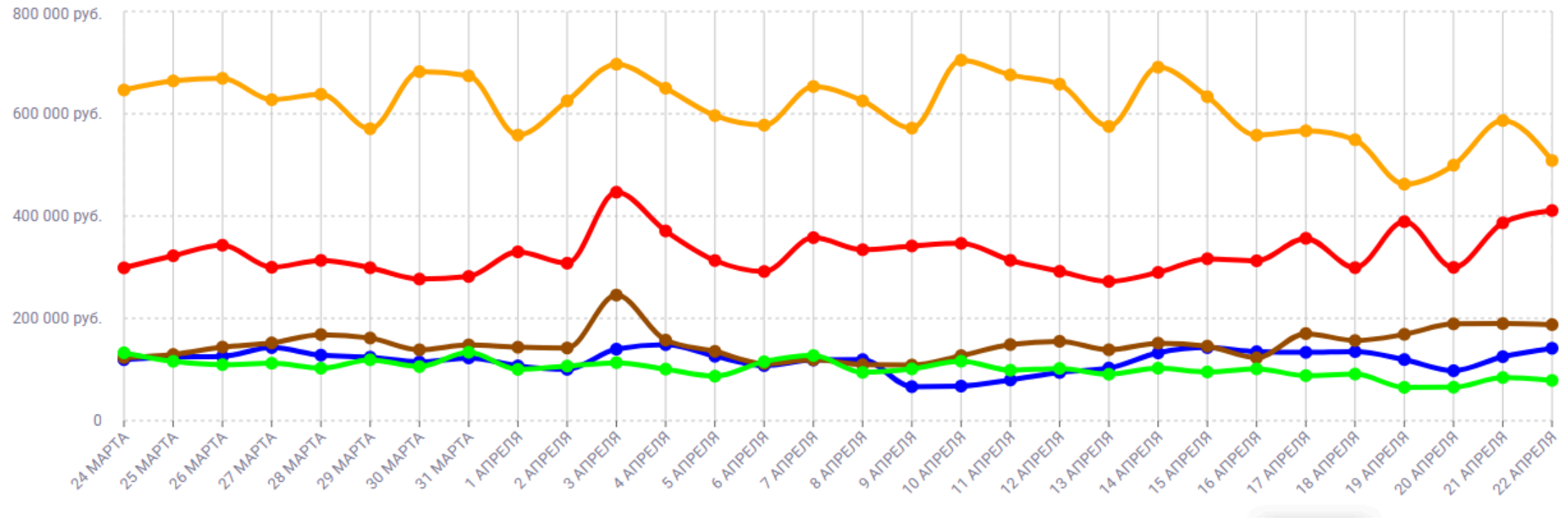
ТОП-5 продавцов с дефицитом товаров						
Продавец	Продажи	Суммарный остаток	Дефицита товара	Продажи (%)	Отзывы	% товаров с продажами
ИП Токарева О В	656	19	3453%	0,15	958	94
ИП Боровикова Т В	526	41	1283%	0,12	104	100
ИП Абачиева Н С	243	24	1013%	0,05	645	47
ИП Безруков Д А	571	72	793%	0,13	435	75
ИП Заган Я О	1 399	245	571%	0,31	263	100

Быстрорастущие продавцы (ТОП-10)										
Место	Продавец	Рост выручки в день, %	Рост выручки в день, Р	Выручка, Р	Выручка предыдущего периода, Р	Товары, шт.	Рост продаж в день, %	Рост продаж в день, шт.	Продажи, шт.	Продажи предыдущего периода, шт.
1	ИП Богаева Я А	328	11 715	552 394	107 165	3	355	42	1 933	355
2	ИП Насунова И В	259	13 254	670 702	153 638	5	422	146	6 656	1 039
3	ИП Гусев Р Г	188	6 485	347 184	62 194	1	146	42	2 398	514
4	ИП Павлова Елизавета Даниловна	178	3 411	204 934	57 560	61	198	35	2 008	525
5	ИП Заган Я О	173	2 585	138 955	44 745	4	187	29	1 534	471
6	ИП Егорова Н П	163	2 439	141 811	44 874	20	153	13	801	264
7	ИП Шibaев Юрий Михайлович	160	4 567	254 112	85 636	10	145	15	877	316
8	ИП Рамазанова З Х	134	2 210	104 879	44 614	5	139	8	345	143
9	ИП Корнилов И П	130	1 325	75 128	30 540	7	140	8	412	160
10	ИП Давыдова И С	128	5 943	388 822	27 808	2	104	21	1 545	124

Сравнение ТОП продавцов по показателям за последние 30 дней					
Продавец	ИП Халоков А О	ИП Халокова М О	ИП Иванников А Н	Kalabria	ИП Гитинова А М
На wildberries	2 года 5 месяцев	1 год 5 мес	2 года 4 мес	9 мес	1 год 4 мес
Рейтинг	5,0	5,0	5,0	5,0	5,0
Количество оценок	29 596	36 793	9 781	33 229	9 235
Выручка, руб.	2 748 144	1 970 600	1 238 456	2 155 653	1 108 231
доля выручки, %	3,05	2,19	1,38	2,39	1,23
Количество продаж	18 896	13 358	5 026	10 084	5 359
доля продаж, %	4,2	3,0	1,1	2,2	1,2
Среднее количество продаж в день	630	445	168	336	179
Количество брендов	1	1	1	1	1
Брендов с продажами	1	1	1	1	1
Товары	19	28	6	8	3
Товары с продажами	18	27	5	8	3
Дефицит товара	411%	223%	471%	71%	93%
Суммарный остаток	4 596	5 990	1 068	14 132	5 751
Средняя выручка на 1 товар с продажами	152 675	72 985	247 691	269 457	369 410
Среднее кол-во продаж на 1 товар с продажами	1050	495	1005	1261	1786
Средняя цена товара	151	157	229	271	184
Общие показатели					
Выручка, руб.	2 769 288 Р	3 241 684 Р	2 318 588 Р	7 288 781 Р	12 074 051 Р
Средняя дневная выручка	89 332 Р	104 570 Р	74 793 Р	235 122 Р	389 486 Р
Упущенная выручка	209 391 Р	1 107 853 Р	292 212 Р	12 061 Р	0 Р
Упущенная выручка в %	7%	25%	11%	0%	0%
Всего товаров	82 шт.	74 шт.	15 шт.	31 шт.	14 шт.
С движением	29 шт.	55 шт.	13 шт.	20 шт.	11 шт.
С продажами	29 шт.	52 шт.	13 шт.	20 шт.	11 шт.
Всего продано товаров	214 983	274 110	85 473	328 430	175 013
Топ товар-лидер	SKU - 138682292 Выручка, Р - 939 130 Продажи, шт - 6 470	SKU - 176887343 Выручка, Р - 557 863 Продажи, шт - 454	SKU - 78127286 Выручка, Р - 422 104 Продажи, шт - 1 644	SKU - 180953955 Выручка, Р - 1 693 648 Продажи, шт - 3 447	SKU - 179971330 Выручка, Р - 10 255 934 Продажи, шт - 12 411
Топ бренд	A&D accessories Доля, % - 100 Выручка, Р - 3 млн	Rare accessories Доля, % - 100 Выручка, Р - 3 млн	UNITY tm Доля, % - 100 Выручка, Р - 2 млн	KALABRIA Доля, % - 100 Продажи, шт - 21 тыс	BORNERS Доля, % - 85,09 Выручка, Р - 10 млн
Топ 5 складов с остатками	Неизвестный склад - 3 438 Электросталь WB - 3 321 Краснодар WB - 488 Рязань WB - 488 Алексин WB - 120	Электросталь WB - 4 487 Неизвестный склад - 4 336 Краснодар WB - 3 095 Алексин WB - 517 Рязань WB - 312	Алексин WB - 547 Коледино WB - 301 Краснодар WB - 181 Казань WB - 111 Электросталь WB - 4	Электросталь WB - 16 426 Екатеринбург 2 WB - 3 811 Краснодар WB - 1 606 склад продавца Внуково - 1 046 Неизвестный склад - 188	Рязань WB - 3 371 Электросталь WB - 3 253 Коледино WB - 3 187 Краснодар WB - 2 953 Невинномысск WB - 2 552
ТОП категория	Детям/Подарки детям/Аксессуары/Резинка Продажи, шт - 18 067 Выручка, Р - 2 640 423	Спорт/Для детей/Аксессуары/Резинка Продажи, шт - 13 201 Выручка, Р - 1 957 280	ры/Аксессуары для волос/Аксессуары Продажи, шт - 4 991 Выручка, Р - 1 232 295	руары/Аксессуары для волос/Аксессуары для Продажи, шт - 10 377 Выручка, Р - 2 250 007	Мужчинам/Белье/Трусы Продажи, шт - 12 411 Выручка, Р - 10 255 934
Продвижение товаров					
Автокомпании	0%	5%	32%	2%	3%
Органика	100%	95%	68%	98%	97%

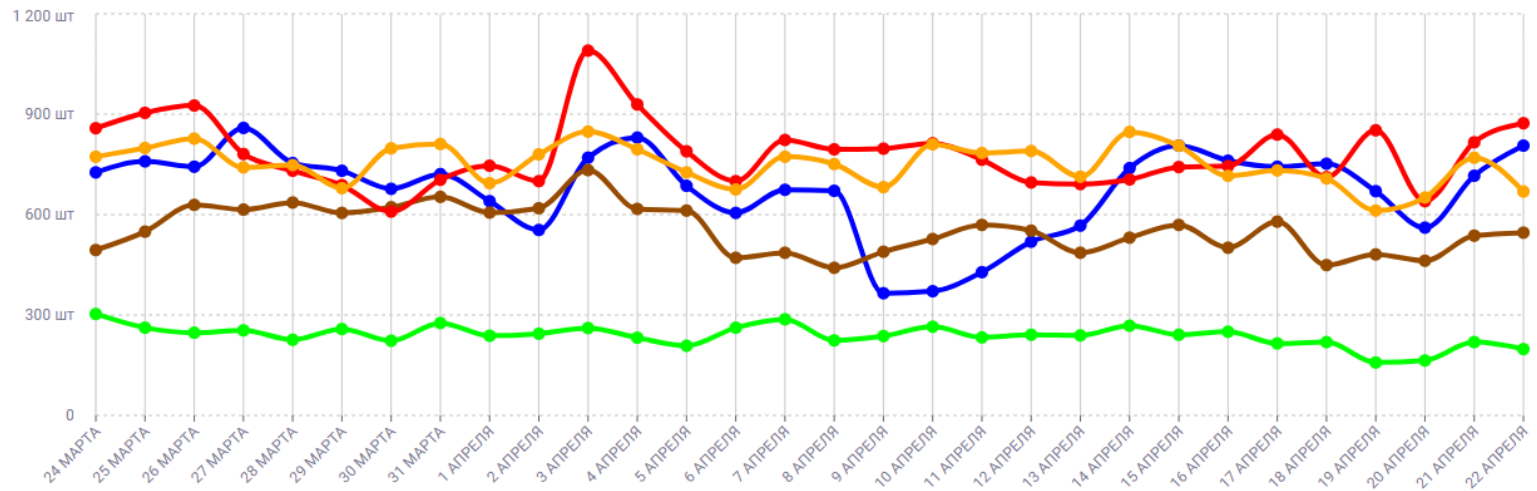
Сравнение продавцов по выручке

- ☒ ИП Халоков А. О.
3 542 118 руб.
- ☒ ИП Иванников А. Н. ✕
3 056 886 руб.
- ☒ ИП Халокова М. О. ✕
4 489 405 руб.
- ☒ ИП Гитинова А. М. ✕
18 397 231 руб.
- ☒ KALABRIA ✕
9 813 535 руб.



Сравнение продавцов по заказам

- ☒ ИП Халоков А. О.
20 204 шт
- ☒ ИП Иванников А. Н. ✕
7 152 шт
- ☒ ИП Халокова М. О. ✕
16 666 шт
- ☒ ИП Гитинова А. М. ✕
22 508 шт
- ☒ KALABRIA ✕
23 458 шт



Сравнение продавцов размеру скидки

- ☒ ИП Халоков А. О.
≈ 31 %
- ☒ ИП Иванников А. Н. ✕
≈ 72 %
- ☒ ИП Халокова М. О. ✕
≈ 22 %
- ☒ ИП Гитинова А. М. ✕
≈ 81 %
- ☒ KALABRIA ✕
≈ 50 %

