

# АНАЛИЗ ВЗАИМОДЕЙСТВИЯ ПОЛЬЗОВАТЕЛЕЙ С КАРТОЧКАМИ ЯНДЕКС ДЗЕН

---

Яндекс Практикум, Курс Аналитика данных, проект Автоматизация  
Федорова Анна, 2023 год  
Контакты: +7-XXX-XXX-XX-XX (Tel, WhatsApp, Telegram)

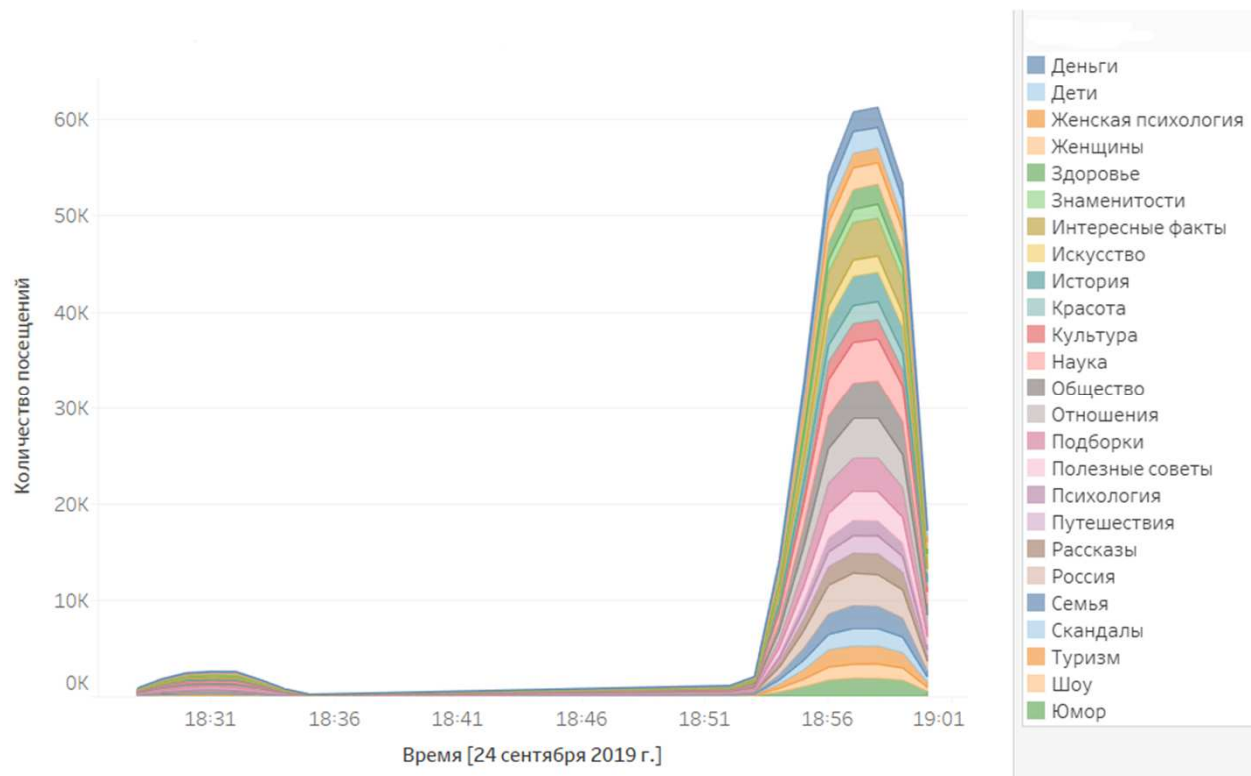
# 1. ТЕХНИЧЕСКОЕ ЗАДАНИЕ

- Бизнес-задача: анализ взаимодействия пользователей с карточками дзена;
- Насколько часто предполагается пользоваться дашбордом: не реже, чем раз в неделю;
- Кто будет основным пользователем дашборда: менеджеры по анализу контента;
- Состав данных для дашборда:
  - история событий по темам карточек (два графика - абсолютные числа и процентное соотношение);
  - разбивка событий по темам источников;
  - таблица соответствия тем источников темам карточек;
- По каким параметрам данные должны группироваться:
  - дата и время;
  - тема карточки;
  - тема источника;
  - возрастная группа;
- Характер данных:
  - история событий по темам карточек — абсолютные величины с разбивкой по минутам;
  - разбивка событий по темам источников — относительные величины (% событий);
  - соответствия тем источников темам карточек - абсолютные величины;
- Важность: все графики имеют равную важность;

## 2. МАКЕТ ДАШБОРДА

Название дашборда		Фильтр по дате и времени	
Описание дашборда		Фильтр по темам карточек	Фильтр по возрастным категориям
График истории взаимодействия «События по темам карточек» (абсолютные значения, stacked area chart)	График истории взаимодействия «% событий по темам карточек» (% от общего, stacked area chart)	График разбивки событий по темам источников «События по темам источников» (относительные значения, pie chart)	
Таблица соответствия тем карточек темам источников «Темы источников - темы карточек».			
В колонках должны быть указаны темы источников, в строках – темы карточек. На пересечении должно быть указано абсолютное количество событий. Ячейки таблицы должны иметь окраску в зависимости от числа взаимодействий (highlight table).			

### 3. ГРАФИК ИСТОРИИ ВЗАИМОДЕЙСТВИЯ “СОБЫТИЯ ПО ТЕМАМ КАРТОЧЕК”



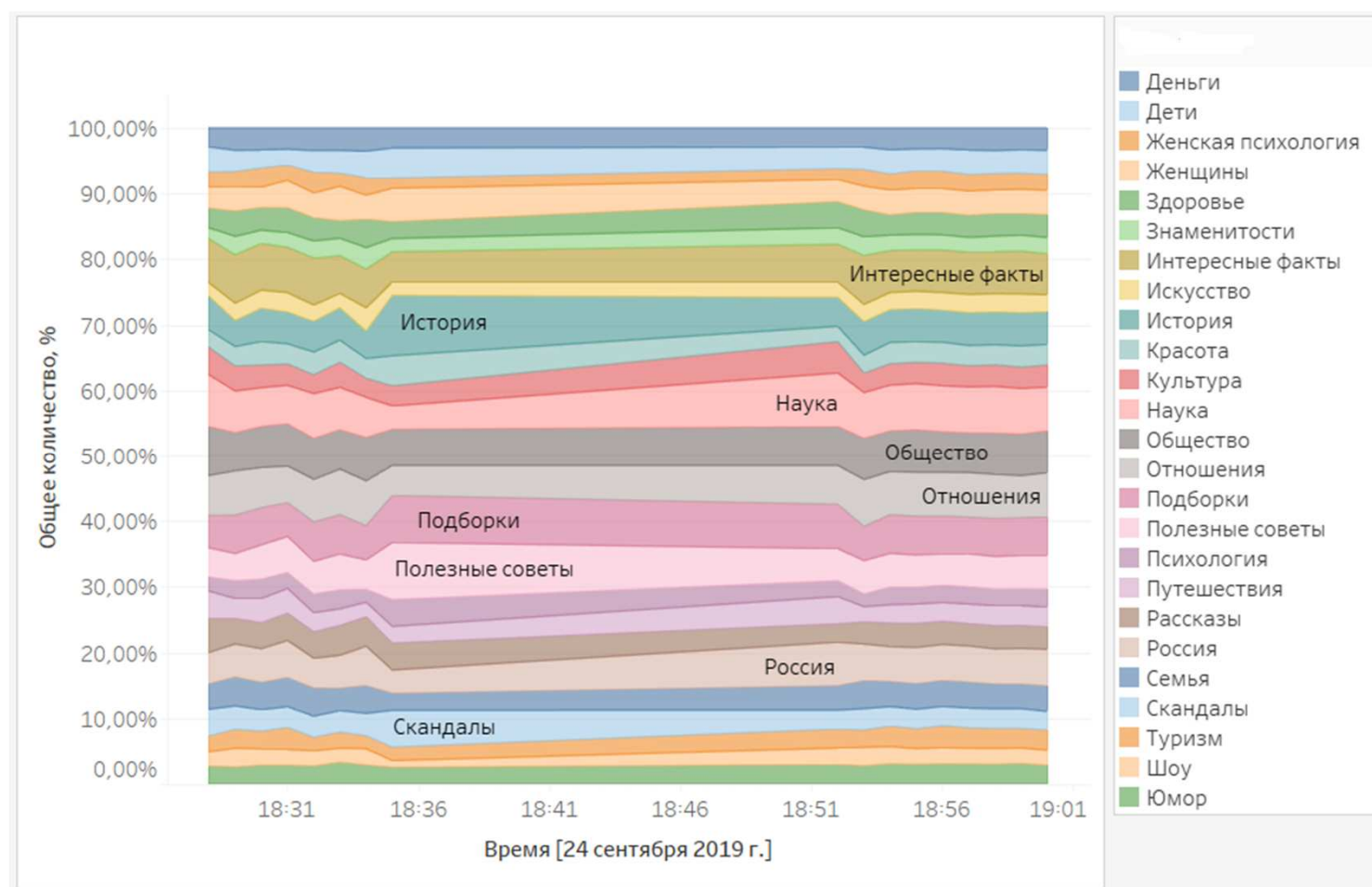
Топ-5 наиболее популярных тем карточек:

- Наука (4.372 посещения)
- Отношения (4.145 посещений)
- Интересные факты (3.910 посещений)
- Общество (3.897 посещений)
- Подборки (3.520 посещений)

Топ-5 наименее популярных тем карточек:

- Знаменитости (1.463 посещения)
- Шоу (1.485 посещений)
- Женская психология (1.518 посещений)
- Психология (1.602 посещений)
- Искусство (1.707 посещений)


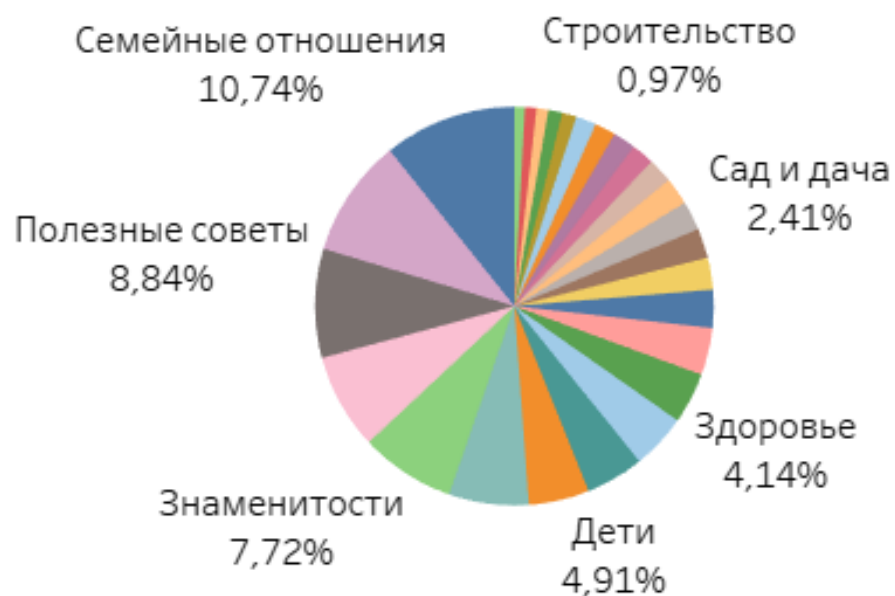
#### 4. ГРАФИК ПОСЕЩЕНИЯ ПО ТЕМАМ КАРТОЧЕК В ПРОЦЕНТАХ



## 5. ДИАГРАММА ПОСЕЩЕНИЯ ПО ТЕМАМ ИСТОЧНИКОВ

### Топ-5 источников:

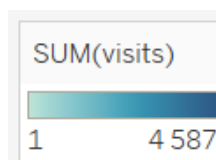
- Семейные отношения 10,74%
- Россия 9,62%
- Полезные советы 8,84%
- Путешествия 7,78%
- Знаменитости 7,72%





## 6. ТАБЛИЦА СООТНОШЕНИЯ ТЕМЫ КАРТОЧЕК И ТЕМЫ ИСТОЧНИКОВ

	Темы источников																											
Тем.. №	Авто	День..	Дети	Еда	Здор..	Знам..	Инте..	Искус..	Исто..	Кино	Музы..	Одеж..	Поле..	Поли..	Псих..	Путе..	Ремо..	Росс..	Сади..	Сдел..	Семе..	Семья	Спорт	Стро..	Техн..	Фина..		
Деньги	338	203	859	193	65	591	62	172	271	1042	42	98	1087	949	305	536	362	1132	101	137	696	345	134	68	88	415		
Дети	192	228	621	675	346	1444	97	238	455	474	9	320	1541	135	128	431	174	547	633	354	1184	558	21	103	28	53		
Женская..	26	256	613	67	349	546			96	181	264	5	466	418	23	463	321	13	660	49	19	2073	759	26		39	5	
Женщины	156	122	875	348	1022	967	175	485	560	340	45	547	986	78	253	192	67	397	125	223	2270	988	210	56	6	6		
Здоровье	232	95	798	558	404	962	57	64	68	156	20	518	2335	121	214	393	145	712	542	548	814	247	197	106	74	19		
Знамени..	29	55	145	36	139	445	12	356	644	408	55	467	178	35	88	299	3	2275	21	6	764	234	433	50	158	59		
Интерес..	1254	145	327	391	2090	720	54	697	1273	1033	325	837	2023	340	449	1448	175	2567	825	341	1323	611	186	234	219	55		
Искусство	145	98	639	7	70	1083	164	512	596	1254	223	209	331	121	98	664	172	632	43	128	754	404	54	53	58	4		
История	522	114	1047	60	771	921	30	695	636	1091	164	310	859	695	227	2643	168	1491	209	149	1344	696	190	9	286	62		
Красота	29	48	703	253	736	1313	185	232	177	472	38	428	1227	282	171	781	172	269	513	466	748	274	28	174	39	56		
Культура	103	46	578	55	41	1508	124	682	636	1543	178	295	231	308	81	430	154	1474	100	76	892	482	47	86	46	9		
Наука	1606	197	930	91	629	1554	186	510	1102	3279	403	393	1865	244	291	1823	415	1782	227	358	1711	809	421	99	749	62		
Общество	379	350	1007	160	1181	829	64	218	1116	578	79	355	1313	1209	919	891	181	3471	76	162	2727	1416	338	97	118	406		
Отноше..	478	281	242	573	1173	2040	862	374	679	672	139	1428	2716	830	197	1269	510	2278	944	517	1030	194	312	513	119	296		
Подборки	551	217	319	871	396	1353	122	257	597	1403	190	1612	2795	43	396	1491	479	877	522	364	1386	424	280	361	440	26		
Полезны..	749	916	707	223	1346	271	427	83	437	143	127	891	1413	51	438	2088	485	403	253	679	1781	811	136	77	294	206		
Психоло..	19	86	1233	62	583	582	46	306	286	219	19	183	862	224	141	261	34	936	86	45	855	656	125	88	23	76		
Путешес..	343	363	509	357	187	509	26	555	1018	289	33	382	888	60	126	641	451	588	499	127	709	306	88	85	44	77		
Рассказы	78	454	286	28	248	615	47	291	568	357	36	30	358	63	233	4587	123	421	201	92	875	539	222	74	1	82		
Россия	1885	229	493	23	282	1579	134	355	1104	919	324	276	730	232	38	1079	345	2847	85	114	1962	608	703	179	316	125		
Семья	50	458	361	1236	275	689	321	288	266	486	41	544	1293	78	176	340	447	519	548	434	1489	1131	4	351	34	38		
Скандалы	14	35	844	48	43	1992	93	91	410	707	132	281	54	374	18	284	13	1560	24	56	952	386	597		273	13		
Туризм	161	74	406	382	311	269	279	173	618	252	77	248	721	307	133	483	403	867	523	688	1580	283	79	74	38	83		
Шоу	4	8	297	1	20	829	30	66	215	2201	98	393	38	522	7	113	7	505			1503	151	141	8		354		
Юмор	224	79	404	194	124	334	17	205	715	502	67	384	1150	17	140	636	201	621	321	204	1887	584	281	55	11	41		



**Выводы: самое большое количество карточек идет из источников:**

1. Путешествия, тема Рассказы 4587
2. Россия, тема Общество 3471
3. Кино, тема Наука 3279
4. Россия, тема Россия 2827
5. Полезные советы, тема Подборки 2795

## 7. ОБЩИЙ ВЫВОД

Для построения дашборда использовали данные по посещениям карточек Яндекс Дзена за **период с 18:28:00 по 19:00:00, 24 сентября 2019 года.**

**Источник данных:** получены от дата-инженеров компании Яндекс, файл *dash\_visits.csv*

Построив дашборд выявили, что на пик событий приходится суммарно **более 60000 посещений.**

Изучение посещений по категориям показало:

- **Посещения по темам карточек:**

Топ-5 наиболее популярных тем карточек:

- Наука (4.372 посещения)
- Отношения (4.145 посещений)
- Интересные факты (3.910 посещений)
- Общество (3.897 посещений)
- Подборки (3.520 посещений)

Топ-5 наименее популярных тем карточек:

- Знаменитости (1.463 посещения)
- Шоу (1.485 посещений)
- Женская психология (1.518 посещений)
- Психология (1.602 посещений)
- Искусство (1.707 посещений)

- **Посещения по теме источников:**

Топ-5 наиболее популярных тем источников:

- Семейные отношения (11% посещений)
- Россия (10% посещений)
- Полезные советы (9% посещений)
- Путешествия (8% посещений)
- Знаменитости (8% посещений)

Топ-5 наименее популярных тем источников:

- Финансы (1% посещений)
- Музыка (1% посещений)
- Строительство (1% посещений)
- Технологии (1% посещений)
- Интерьеры (1% посещений)

- **Посещения в связках «источник - тема карточки»:**

Топ-5 наиболее популярных связок:

- Путешествия - Рассказы (4.587 посещений)
- Россия - Общество (3.471 посещение)
- Кино - Наука (3.279 посещений)
- Россия - Россия (2.847 посещений)
- Полезные советы - Подборки (2.795 посещений)

- **Ссылка на дашборд:**

[https://public.tableau.com/app/profile/anna.fedorova/1016/viz/ProjectDzen\\_16893252839780/Dashboard1?publish=yes](https://public.tableau.com/app/profile/anna.fedorova/1016/viz/ProjectDzen_16893252839780/Dashboard1?publish=yes)