







Tâches multiples participants/intervenants



Test 1 :

Création d'un rendez-vous par défaut classique (sans intervenant/sans participants) avec un client, une prestation et un praticien sur cette prestation

Ajout du client, de l'animal, de la prestation et du praticien :  



Visibilité de toutes les données lors de la consultation du rendez-vous :  

Création/affichage de la facture :  



Consultable sur les exports Excel :  

Test 2 :



Création d'un rendez-vous par défaut classique, avec l'ajout d'un intervenant sur la modale de réservation (avec un client, une prestation, un praticien et un/plusieurs intervenant(s))

Visibilité du client :  

Ajout des intervenants, clients, animaux, prestations et praticiens :  



Création/affichage de la facture :  

Visibilité des intervenants, de l'animal, du praticien et de la prestation :  

Consultable sur les exports Excel :   (cependant, les données sur les intervenants ne s'affichent pas si l'on ne sélectionne pas l'option RDVs intervenants multiples dans la partie établissement)



Test 3 :

Création d'un rendez-vous par défaut classique, avec l'ajout d'un participant sur la modale de réservation (avec un participant et une prestation)

Ajout des participants et des prestations :  



Visibilité de toutes les données lors de la consultation du rendez-vous :  



Création/affichage de la facture par participant :  



Consultable sur les exports Excel :   (cependant, les données sur les participants ne s'affichent pas si l'on ne sélectionne pas l'option RDVs participants multiples dans la partie établissement)



Test 4 :

Création d'un rendez-vous par défaut classique, avec l'ajout d'un participant et d'un intervenant

Ajout des participants et des prestations :  



Visibilité de toutes les données lors de la consultation du rendez-vous :  



Consultable sur les exports Excel :   (cependant, les données sur les participants et les intervenants ne s'affichent pas si l'on ne sélectionne pas l'option RDVs participants multiples et intervenants multiples dans la partie établissement)



Création/affichage de la facture par participant :  



Test 5 :



Création d'un rendez-vous par défaut avec intervenants multiples, et sans participants multiples

Ajout des intervenants, clients, animaux et des prestations :  

Visibilité de toutes les données (à part le nom du client) lors de la consultation du rendez-vous :  



Visibilité du client :  



Consultable sur les exports Excel :   (cependant, les données sur les intervenants ne s'affichent pas si l'on ne sélectionne pas l'option RDVs intervenants multiples dans la partie établissement)

Création/affichage de la facture :  



Test 6 :

Création d'un rendez-vous par défaut avec intervenants multiples et sans participants multiples, en enlevant la possibilité d'intervenants multiples sur la modale de réservation

Ajout des intervenants, clients, animaux et des prestations :  



Visibilité de toutes les données (à part le nom du client) lors de la consultation du rendez-vous :  



Consultable sur les exports Excel :  



Création/affichage de la facture :  


Test 7 :

Création d'un rendez-vous par défaut avec participants multiples, sans intervenants multiples.

Ajout des intervenants, clients, animaux et des prestations :  



Visibilité de toutes les données lors de la consultation du rendez-vous :  



Consultable sur les exports Excel :   (cependant, les données sur les participants ne s'affichent pas si l'on ne sélectionne pas l'option RDVs participants multiples dans la partie établissement)



Création/affichage de la facture :  



Test 8 :

Création d'un rendez-vous par défaut avec participants multiples, sans intervenants multiples, en enlevant la possibilité de participants multiples sur la modale de réservation

Ajout du client, de l'animal, de la prestation et du praticien : 



Visibilité de toutes les données lors de la consultation du rendez-vous : 



Création/affichage de la facture : 



Consultable sur les exports Excel : 



Test 9 :



Edition d'un rendez-vous sans participants multiples/sans intervenants multiples pour ajouter des participants et des intervenants, alors qu'un client et son animal étaient présents sur la réservation, et que l'on n'a ni participants multiples, ni intervenants multiples par défaut

Ajout des intervenants et des participants : 

Suppression des clients, animaux et praticiens : 



Visibilité de toutes les données lors de la consultation du rendez-vous : 

Consultable sur les exports Excel :  (cependant, les données sur les participants ne s'affichent pas si l'on ne sélectionne pas l'option RDVs participants multiples dans la partie établissement)

Création/affichage de la facture : 



Test 10 :



Edition d'un rendez-vous avec participants multiples/avec intervenants multiples pour ajouter un client et son animal, alors que des intervenants et participants étaient présents sur la réservation, et que l'on a les participants multiples et les intervenants multiples par défaut

Suppression des intervenants et des participants : 

Ajout du client, animal et praticien : 



Visibilité de toutes les données lors de la consultation du rendez-vous : 



Consultable sur les exports Excel :  (cependant, les données sur les clients ne s'affichent pas si l'on ne désélectionne pas l'option RDVs participants multiples dans la partie établissement)



Création/affichage de la facture : 



Test 11 :



Edition d'un rendez-vous sans participants multiples/sans intervenants multiples pour ajouter des participants et des intervenants, alors qu'un client et son animal étaient présents sur la réservation, et que l'on a les participants multiples et les intervenants multiples par défaut

Ajout des intervenants et des participants :  

Suppression des clients, animaux et praticiens :  



Visibilité de toutes les données lors de la consultation du rendez-vous :  

Consultable sur les exports Excel :   (cependant, les données sur les participants et les intervenants ne s'affichent pas si l'on ne sélectionne pas l'option RDVs participants multiples et intervenants multiples dans la partie établissement)

Création/affichage de la facture :  



Test 12 :

Edition d'un rendez-vous avec participants multiples/avec intervenants multiples pour ajouter un client et son animal, alors que des intervenants et participants étaient présents sur la réservation, et que l'on n'a ni participants multiples, ni intervenants multiples par défaut

Suppression des intervenants et des participants :  

Ajout du client, animal et praticien :  

Visibilité de toutes les données lors de la consultation du rendez-vous :  

Consultable sur les exports Excel :   (cependant, les données sur les clients ne s'affichent pas si l'on ne désélectionne pas l'option RDVs participants multiples dans la partie établissement)

Création/affichage de la facture : 