

Universidad Tecnológica Nacional
Facultad Regional Avellaneda



Técnico Superior en Programación - Técnico Superior en Sistemas Informáticos

Materia: Laboratorio de Computación III

Apellido:		Fecha:	31/05/2022
Nombre:		Docente ⁽²⁾ :	Christian Baus
División:	3° D	Nota ⁽²⁾ :	
Legajo:		Firma ⁽²⁾ :	
Instancia ⁽¹⁾ :	<div style="display: flex; justify-content: space-around;"> <div>PP</div> <div>X</div> <div>RPP</div> <div></div> <div>SP</div> <div></div> <div>RSP</div> <div></div> <div>FIN</div> <div></div> </div>		


(1) Las instancias válidas son: 1^{er} Parcial (**PP**), Recuperatorio 1^{er} Parcial (**RPP**), 2^{do} Parcial (**SP**), Recuperatorio 2^{do} Parcial (**RSP**), Final (**FIN**) . Marque con una cruz.

(2) Campos a ser completados por el docente.

TEMA: 2


Realizar una ABM de Anuncios de Automoviles.

- Desarrollar una aplicación que cuente con una única página donde exista el listado de los anuncios dados de alta(mostrar un spinner mientras cargan), así como un formulario para dar de alta a nuevos anuncios. Para esto deberá usar HTML y CSS para darle agradable “look and feel”.
- La lista de anuncios deberá ser generada dinámicamente(con código JS) en base a la estructura del objeto utilizado, además deberá contar con algún manejador de eventos, tal que al hacer click en algún elemento de la lista, se carguen los valores del anuncio seleccionado en el formulario. Se deberán habilitar los botones necesarios para permitirnos cancelar la edición o eliminar el anuncio.



[Nosotros](#)
[Anuncios](#)
[Blog](#)
[Contacto](#)

Administración



Información Del Anuncio

TITULO:

TRANSACCION:

VENTA

ALQUILER

DESCRIPCION:

PRECIO:

Puertas

KMx

Potencia

Guardar

id	titulo	transaccion	descripcion	precio	num_puertas	num_KMs	potencia
1	Jeep Renegade	venta	Jeep Renegade 2017	1,000,000	5	10,000	120
2	Renault Megane	venta	Renault Megane 2014	800,000	5	80,000	140

[Nosotros](#)
[Anuncios](#)
[Blog](#)
[Contacto](#)

Todos los Derechos Reservados 2019 ©

Especificaciones

header



[Nosotros](#)
[Anuncios](#)
[Blog](#)
[Contacto](#)

1) Crear un Logo de la marca

2) Agregar un navbar

titulo

Administracion



- 1)Agregar un encabezado de Administración
- 2)Una foto relacionada al negocio de Automóviles.

form

Información Del Anuncio

TITULO:

TRANSACCION:

☒ VENTA☐ ALQUILER

DESCRIPCION:

PRECIO:

**Guardar**

- 1)Respetar los controles de la imagen(el posicionamiento es a gusto).
- 2)Agregar iconos a los input de características del automóvil.
- 3)A partir de cierto ancho de pantalla, cambiar(a gusto, usando media queries) la manera en la que se muestran las características del automóvil. Ejemplo:



Puertas



KMs




Potencia


Guardar

4) Agregar icono al botón de “Guardar”.

tabla


Guardar

titulo	transaccion	descripcion	precio	num_puertas	num_KMs	potencia
Jeep Renegade	venta	Jeep Renegade 2017	1.000.000	5	10.000	120
Renault Megane	venta	Renault Megane 2014	800.000	5	80.000	140

1) pintar por css el encabezado

2) centrar la tabla en la pantalla

3) No mostrar el id por pantalla.

footer

1) Respetar posicionamiento

spinner



1) Agregar un spinner acorde al negocio de Automóviles.

Javascript

1) Utilizar una clase “Anuncio” que contenga los atributos:

- id
- titulo
- transaccion
- descripcion
- precio

2) Utilizar una clase “Anuncio_Auto” que herede de “Anuncio” con el resto de los atributos necesarios

Backend

- El backend será en localStorage. Agregar delay de 3 segundos en cada operación, de manera de poder visualizar el spinner.

PAGINA PRINCIPAL

Como ya tenemos nuestro ABM funcionando, ahora se deben mostrar los elementos almacenados en la página principal de la aplicación.

Crear una página principal que consuma los datos del localStorage y genere dinámicamente los anuncios.



- Agregar una imagen de background que ocupe el 100% del viewport.
- Mantener el mismo navbar que en la página de administración.

Jeep Renegade

Jeep Renegade 2017

\$1,000,0000



5



10.000



120

Ver Vehiculo

Renault Megane

Renault Megane 2014

\$800,0000



5



80.000



140

Ver Vehiculo

- Para cada elemento almacenado en localStorage, crear un artículo en la sección principal de la página.
- El diseño es a gusto.