

End User Manual - Ergatocalc

Εισαγωγή

Καλώς ήρθατε στο **Ergatocalc** - τον έξυπνο υπολογιστή μισθοδοσίας που κάνει τους πολύπλοκους υπολογισμούς να μοιάζουν παιχνίδι!

Αν είστε εργατοτεχνίτης, λογιστής, ή απλά κάποιος που θέλει να ξέρει ακριβώς πόσο "κοστίζει" ο μισθός του, τότε βρήκατε το σωστό εργαλείο. Το Ergatocalc μετατρέπει τις περίπλοκες ασφαλιστικές εισφορές, τους φόρους και τις προσαυξήσεις σε απλά, εύκολα να κατανοήσετε αποτελέσματα.

Γιατί αξίζει; Γιατί αντί να χάνετε ώρες με αριθμομηχαν

ξανα

Εγχειρίδιο Χρήστη - Ergatocalc

Εισαγωγή

Καλώς ήρθατε στο **Ergatocalc** - τον έξυπνο υπολογιστή μισθοδοσίας που κάνει τους πολύπλοκους υπολογισμούς να μοιάζουν παιχνίδι!

Αν είστε εργατοτεχνίτης, λογιστής, ή απλά κάποιος που θέλει να ξέρει ακριβώς πόσο "κοστίζει" ο μισθός του, τότε βρήκατε το σωστό εργαλείο. Το Ergatocalc μετατρέπει τις περίπλοκες ασφαλιστικές εισφορές, τους φόρους και τις προσαυξήσεις σε απλά, εύκολα να κατανοήσετε αποτελέσματα.

Γιατί αξίζει; Γιατί αντί να χάνετε ώρες με αριθμομηχανές και excel, τώρα μπορείτε να έχετε ολοκληρωμένους υπολογισμούς μισθοδοσίας σε δευτερόλεπτα. Και το καλύτερο; Δεν χρειάζεται να είστε λογιστής για να το χρησιμοποιήσετε!


Εγκατάσταση

Προϋποθέσεις Συστήματος

- **Λειτουργικό Σύστημα:** Windows 10 ή νεότερο
- **Αποθήκευση:** Τουλάχιστον 50 MB ελεύθερος χώρος
- **Δικαιώματα:** Συνιστάται εκτέλεση ως Διαχειριστής (Administrator)

Οδηγίες Εγκατάστασης

1. **Εκτέλεση Εγκαταστάτη:** Κάντε διπλό κλικ στο αρχείο `Ergatocalc Setup.exe`
2. **Ακολουθήστε τον Οδηγό:**
 - Πατήστε "Next" για να ξεκινήσει η εγκατάσταση
 - Επιλέξτε φάκελο εγκατάστασης (προτείνεται ο προεπιλεγμένος)
 - Επιλέξτε αν θέλετε συντόμευση στην επιφάνεια εργασίας
3. **Ολοκλήρωση:** Πατήστε "Finish" και... είστε έτοιμοι!

 **Συμβουλή:** Η εγκατάσταση στον προεπιλεγμένο φάκελο (C:\Ergatocalc) αποφεύγει πιθανά προβλήματα δικαιωμάτων.





Πρώτη Εκκίνηση

- Εκκινήστε το πρόγραμμα από το Start Menu ή την επιφάνεια εργασίας
- Αν σας ζητηθούν δικαιώματα διαχειριστή, πατήστε "Ναι" - δεν πρόκειται να χακάρει το ψυγείο σας (υπόσχεση! 😊)
- Στην πρώτη εκκίνηση δημιουργούνται αυτόματα τα αρχεία ρυθμίσεων

Ξεκινώντας

Η Κύρια Οθόνη

Το Ergatocalc έχει 4 βασικές καρτέλες:

1.  **Μισθοδοσία** - Μηνιαίοι υπολογισμοί μισθών
2.  **Δώρο Χριστουγέννων** - Ειδικοί υπολογισμοί για το χριστουγεννιάτικο δώρο
3.  **Δώρο Πάσχα** - Υπολογισμοί για το πασχαλινό δώρο
4.  **Επίδομα Αδείας** - Υπολογισμοί επιδόματος αδείας

Βασικές Ρυθμίσεις

- **Αρχείο Ρυθμίσεων:** Το πρόγραμμα δημιουργεί αυτόματα το `Wage_Config.cfg` στον φάκελο εγκατάστασης
- **Προεπιλογές:** Όλες οι βασικές τιμές (ημερήσιοι μισθοί, συντελεστές) έχουν ήδη ρυθμιστεί
- **Προσαρμογή:** Μπορείτε να τροποποιήσετε τις τιμές απευθείας στο αρχείο ρυθμίσεων

Χρήση του Προγράμματος

Καρτέλα Μισθοδοσίας

Βασικά Στοιχεία:

- Επιλέγετε ημέρες εργασίας (26 προεπιλογή)
- Σημειώνετε αν είστε παντρεμένος (+10% στον βασικό μισθό)
- Ορίζετε τριετίες (0-6, +5% ανά τριετία)
- Επιλέγετε μικό ημερομίσθιο και βασικό ημερομίσθιο
- Επιλέγετε κωδικό ασφάλισης (101-108)

Προσαυξήσεις:

- Υπερεργασία (+20%)
- Νόμιμη υπερωρία (+40%)
- Νυχτερινή εργασία (+25%)
- Κυριακές/Αργίες (+75%)
- Και πολλές άλλες συνδυαστικές προσαυξήσεις

Καρτέλα Δώρου Χριστουγέννων

- Επιλέγετε ημέρες απασχόλησης (1/5 - 31/12)
- Το σύστημα υπολογίζει αυτόματα τον συντελεστή δώρου
- Προσθέτετε προσαυξήσεις από Μάιο-Νοέμβριο
- Βλέπετε αναλυτικά καθαρό δώρο

Καρτέλα Δώρου Πάσχα

- Παρόμοια λειτουργία με το χριστουγεννιάτικο δώρο
- Περίοδος απασχόλησης: 1/1 - 30/4
- Διαφορετικοί συντελεστές υπολογισμού

Καρτέλα Επιδόματος Αδείας

- Απλοί υπολογισμοί για επίδομα αδείας
- Επιλέγετε ημέρες απασχόλησης (1-13)
- Άμεση προβολή καθαρού ποσού

Αποθήκευση Αποτελεσμάτων

- Πατήστε "ΑΠΟΘΗΚΕΥΣΗ" σε οποιαδήποτε καρτέλα
 - Τα αρχεία αποθηκεύονται στον φάκελο "Μισθοδοσία"
 - Αυτόματη ονοματοδοσία με ημερομηνία/ώρα
-

? Συχνές Ερωτήσεις (FAQ)

E: Γιατί μου λέει "Access Denied" κατά την αποθήκευση;

A: Επειδή το Windows είναι λίγο drama queen με τα δικαιώματα. Εκτελέστε το πρόγραμμα ως Administrator και θα συνέλθει.

E: Μπορώ να αλλάξω τους βασικούς μισθούς;

A: Ναι! Απευθείας στο αρχείο `Wage_Config.cfg` ή μέσω του προγράμματος στις αναπτυσσόμενες λίστες.

E: Τι κάνει το κουμπί "INFO";

A: Σας δείχνει πληροφορίες για το πρόγραμμα και τα στοιχεία επικοινωνίας του δημιουργού.

E: Οι υπολογισμοί είναι 100% ακριβείς;

A: Βασίζονται στις επίσημες ασφαλιστικές και φορολογικές διατάξεις, αλλά συνιστάται επαλήθευση με λογιστή για κρίσιμες περιπτώσεις.

🔑 Αντιμετώπιση Προβλημάτων

🚫 Το πρόγραμμα δεν ανοίγει

- Ελέγξτε αν το antivirus μπλοκάρει το αρχείο
- Δοκιμάστε εκτέλεση ως Administrator
- Ελέγξτε για μηνύματα UAC (User Account Control)


🖱️ Το πρόγραμμα "κολλάει"

- Δοκιμάστε Ctrl + Alt + Del → Διαχείριση Εργασιών → Τερματισμός Εργασίας
- Επανεκκινήστε το πρόγραμμα

Καθαρή Επανεγκατάσταση


1. Απεγκαταστήστε από τον Πίνακα Ελέγχου
2. Διαγράψτε τον φάκελο εγκατάστασης
3. Διαγράψτε το αρχείο `Wage_Config.cfg` (αν υπάρχει)
4. Εγκαταστήστε ξανά

Επικοινωνία & Υποστήριξη

 **Email:** maxiths1984@gmail.com


 **Αναφορές Σφαλμάτων:** Στείλτε email με:

- Περιγραφή του προβλήματος
- Στιγμιότυπο οθόνης (αν είναι δυνατόν)
- Έκδοση Windows που χρησιμοποιείτε

 **Ενημερώσεις:** Το πρόγραμμα ελέγχει αυτόματα για νέες εκδόσεις

Πληροφορίες Έκδοσης

- **Όνομα:** Ergatocalc
 - **Έκδοση:** 1.0
 - **Ημερομηνία Έκδοσης:** 23/05/2025
 - **Δημιουργός:** Tasos
 - **Όλα τα δικαιώματα διατηρούνται © 2025**
-

 **Υπενθύμιση:** Αυτό το εγχειρίδιο είναι εδώ για να σας βοηθάει, όχι για να σας κουράζει. Αν έχετε απορίες, μη διστάσετε να επικοινωνήσετε! 