

Εγχειρίδιο Χρήστη TasOS

Εισαγωγή

Καλώς ήρθατε στο **TasOS** — το πρώτο ελληνικό λειτουργικό σύστημα που δεν χρειάζεται PhD στη πληροφορική για να το χρησιμοποιήσεις!

Το TasOS είναι μια **εξομοίωση λειτουργικού συστήματος** δημιουργημένη σε AutoHotkey v2, που σου δίνει την εμπειρία πλήρους λειτουργικού με εφαρμογές, παιχνίδια, animations και ένα σωρό features που θα σε κάνουν να νιώσεις σαν hacker σε ταινία (χωρίς βέβαια να χρειάζεται να ξέρεις προγραμματισμό).

Γιατί το χρειάζεσαι:

- Να δεις πώς θα ήταν αν ο Windows είχε χιούμορ
- Να έχεις ένα ασφαλές "playground" για να πειραματιστείς
- Να εντυπωσιάσεις φίλους με τις anime μεταμορφώσεις 🤪
- Να διασκεδάσεις με built-in παιχνίδια και εφαρμογές

⚠ **Προσοχή:** Μπορεί να προκαλέσει έκπληξη στους φίλους σου όταν δουν ότι έχεις δικό σου λειτουργικό!

Εγκατάσταση

Προϋποθέσεις Συστήματος

Στοιχείο	Απαίτηση
Λειτουργικό Σύστημα	Windows 10 ή νεότερο
Μνήμη RAM	2 GB (4 GB recommended)
Αποθήκευση	100 MB ελεύθερος χώρος
Δικαιώματα	Συνιστάται εκτέλεση ως Administrator

Στοιχείο

Απαίτηση

Γλώσσα

Ελληνικά (αυτόματα ενεργοποιείται)

Οδηγίες Εγκατάστασης

1. **Κατέβασμα:** Πήγαινε στη σελίδα του project και κατέβασε το `TasOS Setup.exe`
2. **Εκτέλεση:**
 - Κάνε διπλό κλικ στο installer
 - Αν το Windows ρωτήσει "Are you sure?", πάτα **"Ναι"** ή **"Run Anyway"**
 - (Το Windows είναι λίγο καχύποπτο με τα καινούρια παιδιά)
3. **Οδηγός Εγκατάστασης:**
 - Πατά **"Next"** στο πρώτο παράθυρο
 - Διάβασε την άδεια χρήσης (ή μην τη διαβάσεις, όπως κάνουν όλοι)
 - Επέλεξε φάκελο εγκατάστασης:
`text`

Προτεινόμενο: `C:\TasOS\`
 - Σημείωσε το κουτάκι για **"Create Desktop Shortcut"**
 - Πατά **"Install"** και περιμένει λίγο
4. **Ολοκλήρωση:**
 - Πατά **"Finish"**
 - Βρες το εικονίδιο στην επιφάνεια εργασίας
 - Κάνε διπλό κλικ και... welcome to the future! 🚀

Πρώτη Εκκίνηση

1. **Εκκίνηση:**
 - Από συντόμευση στην επιφάνεια εργασίας ή
 - Από Start Menu → "TasOS"
2. **Πρώτη Φορά:**
 - Θα δεις boot screen με animation (ναι, σαν αληθινό λειτουργικό!)
 - Θα ακούσεις startup sound (από τα Windows, μην τρομάξεις)

- ο Θα δημιουργηθεί αυτόματα ο φάκελος `Tasos_FS` με όλα τα αρχεία σου

3. Αν ζητήσει δικαιώματα Administrator:

- ο Πάτα **"Ναι"** - χρειάζεται για να δημιουργήσει αρχεία
- ο Δεν κλέβει κωδικούς, υπόσχεση! 🙏

ΞΕΚΙΝΩΝΤΑΣ





Η Κύρια Οθόνη

Μόλις ανοίξεις το TasOS, θα δεις:

Επιφάνεια Εργασίας:

- **Αριστερά:** Εικονίδια εφαρμογών (My Computer, Browser, Media Player, κλπ)
- **Κάτω:** Taskbar με Start button και system tray
- **Δεξιά:** Περισσότερα εικονίδια (Terminal, Control Panel, κλπ)

Taskbar (Κάτω Μπάρρα):


- **Start Button:** Το μενού με όλες τις επιλογές
- **Ωρα/Ημερομηνία:** Δείχνει πραγματικό χρόνο (δεν κάνει πλάκα)
- **System Icons:**
 - ο  Ήχος
 - ο  Δίκτυο
 - ο  Μπαταρία
 - ο  Antivirus

Γρήγορες Ρυθμίσεις

Για να αλλάξεις Θέμα:

1. Κλικ στο **"Control Panel"**
2. Επέλεγε **"Θέματα"** ή **"Wallpapers"**
3. Δοκίμασε τα διαφορετικά χρώματα
4. Το αγαπημένο μας: **"GitHub Dark"** (για τους πραγματικούς προγραμματιστές)

Για να αλλάξεις Ήχο:

1. Κλικ στο εικονίδιο  στην taskbar
 2. Σύρε το slider
 3. (Προσοχή: το startup sound παραμένει δυνατό!)
-

Χρήση του Προγράμματος

Βασικές Εφαρμογές







My Computer

- Δες τους "δίσκους" σου (ναι, είναι ψεύτικοι, αλλά φαίνονται ωραίοι)
- Πρόσβαση σε "έγγραφα", "λήψεις", κλπ

TasBrowser

- Safe-mode browser με "bookmarks" που σου αλλάζουν τη ζωή
- TripAdvisor → "Δεν χρειάζεσαι διακοπές, χρειάζεσαι ψυχίατρο" 😏
- Netflix → "Συνδρομή ληγμένη. Βρες DVD, ρε ρομαντικέ!"

Media Player

- 6 διαφορετικά animation modes:
 -  Sakura Petals (ρομαντικό)
 -  Floating Hearts (πολύ ρομαντικό)
 -  Anime Character (κουλό)
 -  Sparkle Effect (αστραφτερό)
 -  Anime Eyes (τρομακτικό)
 -  Transformation (μαγικό)

Notepad

- Γράψε σημειώσεις και αποθήκευσέ τις
- Αυτόματη αποθήκευση στον φάκελο Tasos_FS\Documents\

Calculator

- Βασικές πράξεις (+, -, ×, ÷)
- Δεν λύνει διαφορικές εξισώσεις, συγνώμη!

🎮 Παιχνίδια & Ψυχαγωγία

🎮 Tic-Tac-Toe

- Κλασικό παιχνίδι 3x3
- Player X vs Player O
- Με animations και μηνύματα νίκης

⚡ Terminal

- Γράψε commands σαν αληθινός hacker:
 - `help` - Βοήθεια
 - `info` - Πληροφορίες συστήματος
 - `matrix` - Matrix mode (για show off)
 - `update` - Ψεύτικη ενημέρωση (αστείο)

🛡️ Virus Scanner

- Σκανάρει 7 "κρίσιμα αρχεία"
- Βρίσκει 0 ιούς (πάντα!)
- Νιώσε ασφαλής χωρίς λόγο

🔧 System Tools

📊 Task Manager

- Δες τις "διεργασίες" που τρέχουν
- CPU και RAM usage (τυχαία νούμερα, μην αγχώνεσαι)
- Προσπάθησε να τερματίσεις διεργασία - good luck! 🐾

📄 System Info

- Πληροφορίες υλικού και συστήματος
- Network stats (ψεύτικα, αλλά εντυπωσιακά)
- Security status (πάντα "όλα καλά")

⚙️ Control Panel

- Αλλαγή θεμάτων και wallpapers
 - Πληροφορίες για το TasOS
 - Ρυθμίσεις εμφάνισης
-

? Συχνές Ερωτήσεις (FAQ)

🧠 Γενικές Ερωτήσεις

Ε: Τι ακριβώς είναι το TasOS;

A: Είναι μια **εξομοίωση λειτουργικού συστήματος** - δεν αντικαθιστά το Windows, απλά σου δίνει μια διαφορετική εμπειρία χρήσης με ελληνικό χιούμορ!

Ε: Μπορώ να το χρησιμοποιώ για δουλειά;

A: Αν η δουλειά σου αφορά το να εντυπωσιάζεις συναδέλφους με anime animations, τότε ΝΑΙ! Για σοβαρή δουλειά... ίσως όχι. 😊

Ε: Γιατί μου λέει "Access Denied" όταν ανοίγω εφαρμογές;

A: Επειδή το Windows είναι λίγο drama queen. **Εκτέλεσέ το ως Administrator** και θα συνέλθει.

🔧 Τεχνικά Θέματα

Ε: Μπορώ να το βάλω σε άλλο drive (όχι C:);

A: Ναι, αλλά προτείνεται το ****C:**** γιατί εκεί έχει λιγότερα "κολλήματα" με άδειες εγγραφής αρχείων.

Ε: Γιατί κολλάει μερικές φορές;

A: Είναι σαν πραγματικό λειτουργικό - έχει τα bugs του! Κάνε restart και όλα καλά.

Ε: Πώς κάνω uninstall;

A:

1. Control Panel → Programs → Uninstall
2. Διάγραψε τον φάκελο `Tasos_FS` αν θέλεις πλήρη καθαρισμό
3. (Προαιρετικά) Κλάψε λίγο που φεύγει

🎮 Χρήση & Λειτουργίες

Ε: Πώς αλλάζω γλώσσα;

A: Δεν χρειάζεται - είναι **100% Ελληνικά!** (Με ξένα αστεία μόνο)

Ε: Μπορώ να προσθέσω δικά μου αρχεία;

A: Ναι! Απλά βάλτα στον φάκελο `Tasos_FS\Documents\` και θα τα βλέπεις από το Notepad.

Ε: Γιατί ο Media Player δεν παίζει πραγματικά βίντεο;

Α: Γιατί τότε θα ήταν πολύ καλό και θα κόστιζε 100€! 😊

Αντιμετώπιση Προβλημάτων

Κοινά Προβλήματα & Λύσεις

Πρόβλημα: Δεν ανοίγει καθόλου

- **Λύση 1:** Έλεγξε αν το antivirus το μπλόκαρε
- **Λύση 2:** Δοκίμασε να τρέξεις ως Administrator
- **Λύση 3:** Επανεγκατάσταση

Πρόβλημα: Κολλάει κατά τη χρήση

- **Λύση 1:** Ctrl + Alt + Del → Task Manager → End Task
- **Λύση 2:** Κλείσε και ξανά άνοιξε
- **Λύση 3:** Restart τον υπολογιστή (η κλασική λύση για όλα)

Πρόβλημα: Δεν αποθηκεύονται αρχεία

- **Λύση:** Εκτέλεση ως Administrator για πλήρη πρόσβαση

Πρόβλημα: Περιέργεια για το πώς δουλεύει

- **Λύση:** Διάβασε τον πηγαίο κώδικα - είναι ανοιχτού κώδικα!

Καθαρή Επανεγκατάσταση

Αν θέλεις να ξεκινήσεις από το μηδέν:

1. **Uninstall** από Control Panel
 2. **Διάγραψε** τον φάκελο `Tasos_FS` από το Documents
 3. **Επανεγκατάσταση** από το installer
 4. **Εκτέλεση** ως Administrator
-

Επικοινωνία & Υποστήριξη

Πληροφορίες Επικοινωνίας

Αναφορές Σφαλμάτων:

- Στείλε email στο maxiths1984@gmail.com ή άνοιγε issue στο GitHub repository
- Περιγράψε το πρόβλημα και πες μας τι περίμενες να γίνει

Ιδέες & Προτάσεις:




- Θα αγαπήσουμε να ακούσουμε τις ιδέες σου!
- Μπορείς να προτείνεις νέες εφαρμογές, παιχνίδια, ή ακόμα και αστεία

Ενημερώσεις:

- Ελέγχετε περιοδικά το GitHub repository για νέες εκδόσεις
- Κάθε ενημέρωση φέρνει περισσότερο χιούμορ και λειτουργίες!

Support το Project

Αν σου άρεσε το TasOS:

-  Κάνε star στο GitHub repository
-  Κάνε share στους φίλους σου
-  Στείλε μας τις ιδέες σου

Άδεια Χρήσης


MIT License - Ελεύθερη χρήση, τροποποίηση και διανομή.

Copyright (c) 2025 TasOS Project

Μπορείς να:

- ☒ Χρησιμοποιήσεις το πρόγραμμα δωρεάν
- ☒ Τροποποιήσεις τον κώδικα
- ☒ Διανείμεις αντίγραφα
- ☒ Χρησιμοποιήσεις για εμπορικούς σκοπούς





Πρέπει να:

-  Συμπεριλάβεις την αρχική άδεια στα αντίγραφά σου
-

Τέλος - Καλή Διασκέδαση!

Ελπίζουμε να απολαύσεις το TasOS όσο εμείς απολαύσαμε να το φτιάξουμε!

Θυμήσου:

-  Μην το παίρνεις πολύ σοβαρά
-  Διασκέδασε με τις εφαρμογές και τα παιχνίδια
-  Πειραματίσου με τις ρυθμίσεις
-  Μάθε από τον πηγαίο κώδικα

Και πάνω από όλα... μην προσπαθήσεις να το βάλεις στον πραγματικό σου υπολογιστή ως βασικό λειτουργικό! 😊

Τελευταία ενημέρωση: Έκδοση 1.0 - 2025