

- Inicio
- Alimentos
- Turnos
- Calculadora
- Diagnostico**
- Pacientes
- Configuración
- Cerrar Sesión



Turnos



Pacientes



Métricas



Pacientes recientes



Nombre	Fecha de la cita	Estado
ProfileEzequiel Euward	14-08-2023	Completado
ProfileDenise Vasquez	14-08-2023	Pendientes
ProfileAlejo Bagasine	14-08-2023	En proceso



Turnos del día de hoy



- Turno de las 8:15
- Turno de las 9:15
- Turno de las 14:15

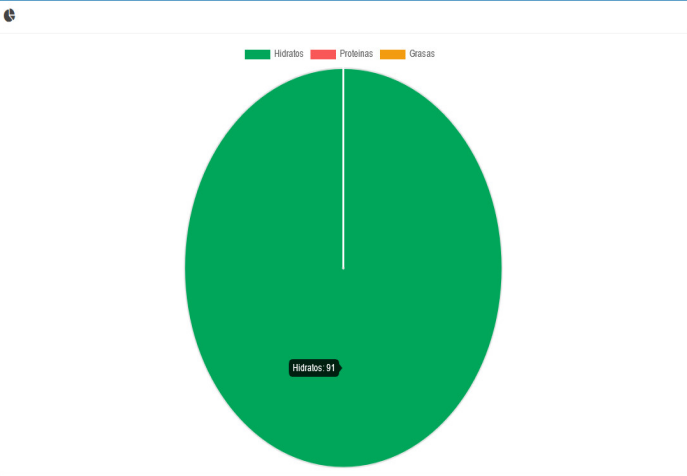
- Inicio
- Alimentos
- Turnos
- Diagnostico
- Pacientes
- Configuración
- Cerrar Sesión

Buscar Alimentos

Buscar alimentos...

Alimento	Calorías	Carbohidratos	Proteínas	Grasas	Grupo Alimenticio	Acción
Manzana	95	25	0.3	0.3		
Pollo asado	165	0	31	7		
Espinacas	23	3.6	2.9	0.4		
Arroz integral	216	45	5	1.8		
Salmón	206	0	22	12		

Detalle Alimento



Nombre De Alimento	Banana
Grupo Alimenticio:	Fruta
Tipo de Alimento:	Fruta
Protector:	no
Calorías:	91
Porción:	100 g.
hidratos de carbono:	10
Proteínas:	10
Grasas:	10
Sodio:	10
Fosforo:	10
Potasio:	10
Calcio:	10
Hierro:	10

- Inicio
- Alimentos
- Turnos
- Diagnostico
- Pacientes
- Configuración
- Cerrar Sesión

Calendario

AUGUST 2024						
S	M	T	W	T	F	S
28	29	30	31	1	2	3
4	5	6	7	8	9	10
11	12	13	14	15	16	17
18	19	20	21	22	23	24
25	26	27	28	29	30	31
1	2	3	4	5	6	7

Registrar turno +

Listar turnos

Turnos del día:

xx/xx/xxxx

Nombre	Edad	Sexo	Hora	Acción
Leonel Euward	23	M	10: 45	
Ezequiel Euward	21	M	11: 15	
Rocio Albarraain	23	F	11: 45	
Emiliano Gustavo Martinez	46	M	12:15	
..
..

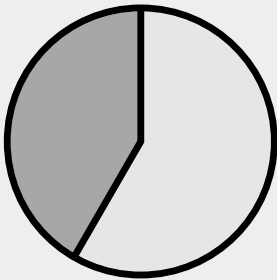
Estadística de turnos

Desde:

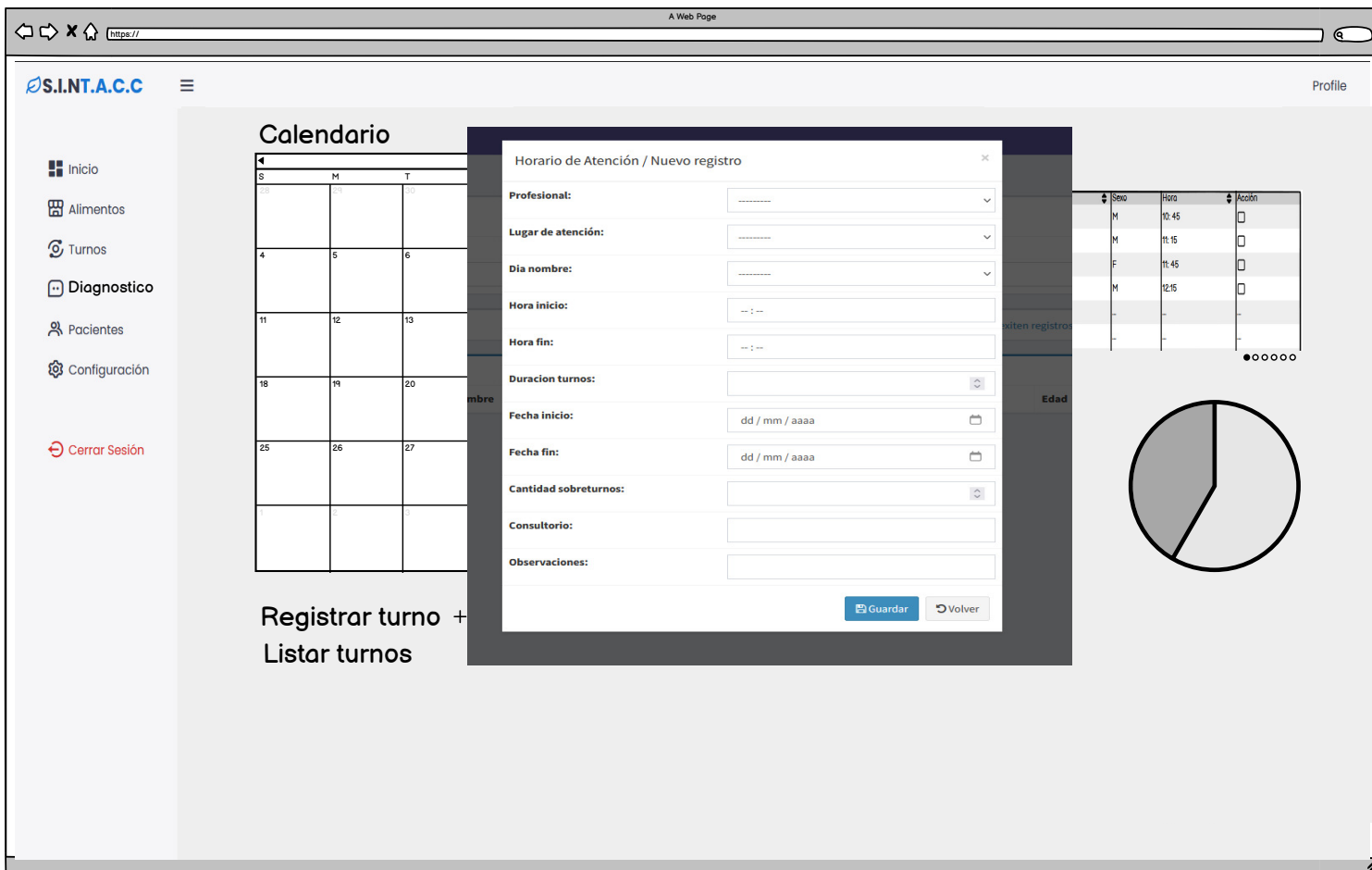
/ /

Hasta:

/ /



Nota: los estados finales
son Completados,
cancelados y
reprogramados



Como deberia ser el popup

Formulario del Popup

Crear Turno

DNI

Apellido

Nombre

Fecha de nacimiento

Sexo

Email

Fecha del Turno

Hora del Turno

Crear turno

- Inicio
- Alimentos
- Turnos
- Diagnostico
- Pacientes
- Configuración
- Cerrar Sesión

Listado de Pacientes

Q search

Filtrar por:

Por DNI

Por Edad

Por Tipo de plan

Por Apellido

Por fecha (Desde hasta)

Apellido	Nombre	Edad	Sexo	Teléfono	Email	Acciones
Euward	Leonel	23	M	3543588124	leoneleuward@hotmail.com	{}
Euward	Leonel	23	M	3543588124	leoneleuward@hotmail.com	{}
Euward	Leonel	23	M	3543588124	leoneleuward@hotmail.com	{}
Euward	Leonel	23	M	3543588124	leoneleuward@hotmail.com	{}
Euward	Leonel	23	M	3543588124	leoneleuward@hotmail.com	{}
Euward	Leonel	23	M	3543588124	leoneleuward@hotmail.com	{}

<< First

< Previous

1

2

3

4

5

6

7

8

9

10

Next >

Last >>

Métricas de paciente

- Cantidad de pacientes por sexo
- Cantidad de pacientes por tipo de consultas
- Cantidad de pacientes con patologías nutricionales

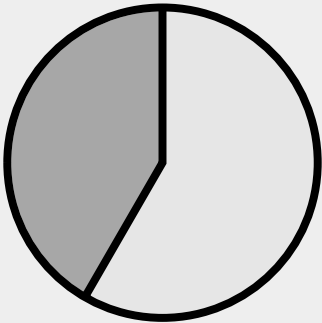
Desde

//

Hasta

//

Análisis nutricional



https://

A Web Page

S.I.N.T.A.C.C

Profile

Inicio

Alimentos

Turnos

Diagnostico

Pacientes

Configuración

Cerrar Sesión

Paciente

Sexo

X

Fecha de nacimiento

XX/XX/XXXX

Edad

XX

Teléfono

XXXXXXXXXXXXXXXXXXXX

Contactos Adicionales

Nombre	Teléfono	Email
xxxxxxxxxx xxxxxxxxxxxx	1234567890	xxxxxxxxxxxxxx@xxxxxx.com
xxxxxxxxxx xxxxxxxxxxxx	1234567890	xxxxxxxxxxxxxx@xxxxxx.com

Dirección

Provincia	Barrio	Localidad	Calle	Nro de calle	Nro de piso	Departamento
xxxxxxxxxxxxxxxxxxxx	xxxxxxxxxxxxxx	xxxxxxxxxxxxxxxxxxxx	xxxxxxxxxxxxxxxxxxxx	xxxxxxxxxxxxxxxxxxxx	xxxxxx	xxxxxx

Antecedentes Médicos

Personales

Hiperuricemia
Osteoporosis
Diabetes tipo 1
Obesidad

Familiares

Diabetes tipo 2
Diabetes tipo 1
Obesidad
Sobrepeso

Habitos

Alcohol
Tabaco

Metabolismo

No tiene

Otros

Fibromialgia

Historial de turnos con el paciente

Planes alimenticios asignado al paciente

- Inicio
- Alimentos
- Turnos
- Diagnostico
- Pacientes
- Configuración
- Cerrar Sesión

Contactos Adicionales

Nombre	Teléfono	Email
xxxxxxxxxx xxxxxxxxxxxx	1234567890	xxxxxxxxxxxx@xxxxxx.com
xxxxxxxxxx xxxxxxxxxxxx	1234567890	xxxxxxxxxxxx@xxxxxx.com

Dirección

Provincia	Barrio	Localidad	Calle	Nro de calle	Nro de piso	Departamento
xxxxxxxxxxxxxxxxxx	xxxxxxxxxxxxxxxxxx	xxxxxxxxxxxxxxxxxxxxxxxxxx	xxxxxxxxxxxxxxxxxxxxxxxxxx	xxxxxxxxxxxxxxxxxx	xxxxxx	xxxxxx

Antecedentes Médicos

Personales

Hiperuricemia
Osteoporosis
Diabetes tipo 1
Obesidad

Familiares

Diabetes tipo 2
Diabetes tipo 1
Obesidad
Sobrepeso

Habitos

Alcohol
Tabaco

Metabolismo

No tiene

Otros

Fibromialgia

Historial de turnos con el paciente

Fecha	Hora	Estado	Acción
XX/XX/XXXX	XX:XX	xxxxxxx	i
XX/XX/XXXX	XX:XX	xxxxxxx	i
XX/XX/XXXX	XX:XX	xxxxxxx	i
XX/XX/XXXX	XX:XX	xxxxxxx	i
XX/XX/XXXX	XX:XX	xxxxxxx	i

Planes alimenticios asignado al paciente

Nombre plan	Fecha	Estado	Acción
xxxxxxx	XX/XX/XXXX	xxxxxxx	i
xxxxxxx	XX/XX/XXXX	xxxxxxx	i
xxxxxxx	XX/XX/XXXX	xxxxxxx	i
xxxxxxx	XX/XX/XXXX	xxxxxxx	i
xxxxxxx	XX/XX/XXXX	xxxxxxx	i

S.I.N.T.A.C.C

Inicio

Alimentos

Turnos

Diagnostico

Pacientes

Configuración

Cerrar Sesión

Profile

Planes alimenticios

Por DNI

Por Edad

Por Tipo de plan

Por Apellido

Por fecha (Desde hasta)

search

Filtrar por:

DNI	Apellido	Nombre	Edad	diagnostico	Tipo de plan	Acciones
111111	Panero	Eduardo	89	Diabetes tipo 2	diabetico	<input type="checkbox"/>
222222	Panero	Eduardo	89	Diabetes tipo 2	diabetico	<input type="checkbox"/>
333333	Panero	Eduardo	89	Diabetes tipo 2	diabetico	<input type="checkbox"/>
444444	Panero	Eduardo	89	Diabetes tipo 2	diabetico	<input type="checkbox"/>
555555	Panero	Eduardo	89	Diabetes tipo 2	diabetico	<input type="checkbox"/>
666666	Panero	Eduardo	89	Diabetes tipo 2	diabetico	<input type="checkbox"/>

<< First

< Previous

1

2

4

5

6

7

8

9

10

Next >

Estadísticas de planes alimenticios

Desde

Hasta

Filtrar por:

Tipo de plan (hipercalorico, hipocalorico, Hipersodico, Hiperproteico, vegetariano, vegano, sin tacc, normocalorico, cardioprotector, otros)

Análisis Temporal de Planes

planes

tiempo

Planes por Edad

Filtrar por:

Edad (de 0 a 11, de 12 a 18, de 19 a 59, mayores de 60)

Activar Windows

Ve a Configuración para activar Windows.