



## PAUTAS DE APROBACIÓN DEL TRABAJO PRÁCTICO INTEGRADOR (TPI)

El Trabajo Práctico Integrador (TPI) contará con dos instancias de aprobación. A continuación, se detallan las condiciones de realización, entrega y evaluación:


### Forma de realización y entrega

- El TPI se realizará en grupos de 2 integrantes.
- Cada grupo deberá entregar:
  -  Carpeta digital con el proyecto integrador, cumpliendo las pautas establecidas.
  -  Video explicativo de entre 10 y 15 minutos de duración.  
*Al inicio del video, todos los integrantes deberán presentarse con la cámara encendida (sin excepción).*

 **Importante:** No se aceptarán entregas fuera de término ni videos que no cumplan con los tiempos y requisitos establecidos.

### Evaluación



#### Primera instancia


- Fecha límite de entrega: 31/10/2025.
- Se deberá enviar la carpeta digital y el video explicativo con el formato solicitado.
- La devolución se realizará a través de la plataforma institucional, indicando si el trabajo fue:
  - Aprobado, o
  - Requiere correcciones.
-  En caso de no aprobación, el grupo deberá presentarse a la segunda instancia.

## Recuperatorio (segunda instancia)

- Fecha límite de entrega: 17/11/2025.
- Los estudiantes con ambos parciales aprobados con nota  $\geq 6$  deberán presentar el TPI para promocionar la materia.
- Quienes tengan ambos parciales aprobados con nota  $\geq 4$  deberán presentar el TPI para poder rendir el examen final de la materia.

## Examen final (última instancia)


- Si el TPI no fuera aprobado en la primera ni en la segunda instancia, su aprobación será requisito obligatorio para rendir el examen final.
- Una semana antes de la fecha del examen final deberá enviarse:
  -  Carpeta digital actualizada con todas las correcciones solicitadas.
  -  Nueva grabación del video explicativo, incorporando todas las modificaciones indicadas en la devolución anterior.
- La devolución final se comunicará por correo electrónico, informando si el/la estudiante queda habilitado/a para rendir el examen final.

 **Atención:** No se aceptarán correcciones parciales ni videos incompletos. El material deberá reflejar la incorporación de todas las observaciones realizadas por el equipo docente.

## Recomendaciones

- Organicen los tiempos del grupo con anticipación.
- Verifiquen que los archivos se abran correctamente antes de enviarlos.
- Respeten la duración del video (mínimo 10 y máximo 15 minutos).
- Utilicen un lenguaje claro, académico y ordenado en la presentación.
- Ante dudas sobre las consignas, consulten al equipo docente con anticipación (no en la fecha de entrega).

## **Mensaje final**

 **¡Sean responsables, organizados y atentos con las entregas!**  
**Ante cualquier duda, comuníquense con el equipo docente a través de los canales habilitados.**

 **Recordatorio: Las correcciones deberán entregarse grabando nuevamente el video, incorporando las modificaciones solicitadas y cumpliendo con todos los puntos de la devolución.**