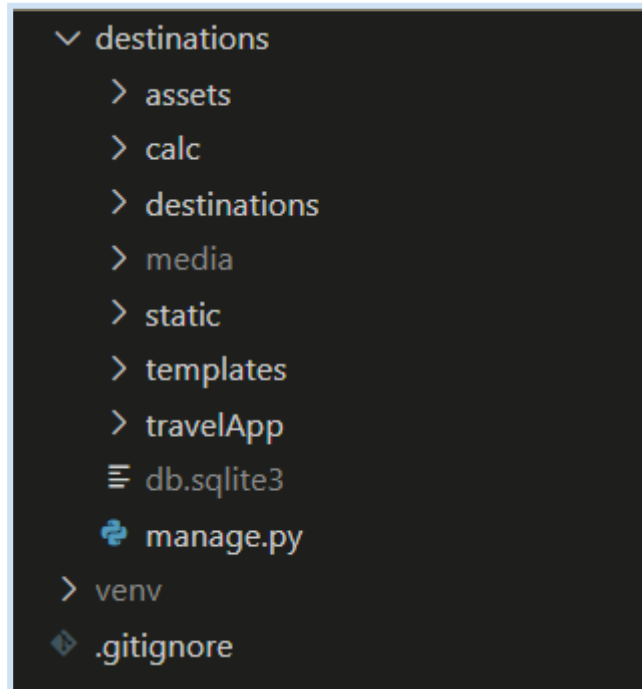


INFORME DE LABORATORIO

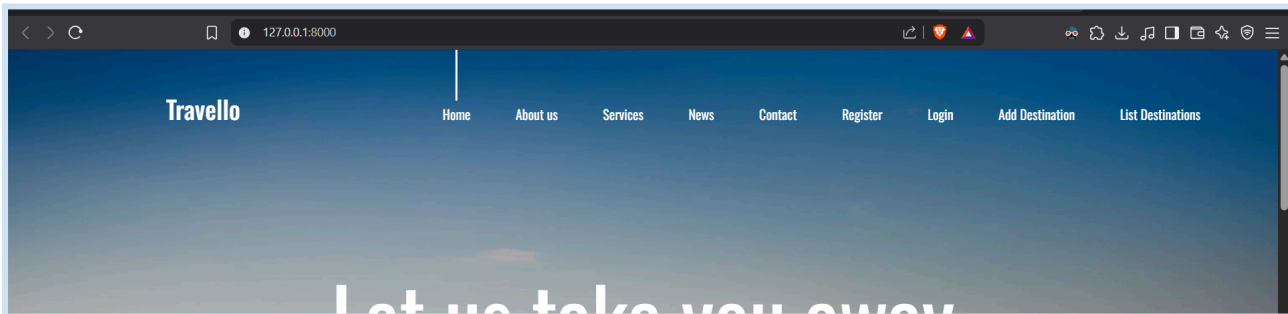
INFORMACIÓN BÁSICA					
ASIGNATURA:	PROGRAMACIÓN WEB 2				
TÍTULO DE LA PRÁCTICA:	<i>Laboratorio 07: Django - Usando una plantilla para ver Destinos Turísticos</i>				
NÚMERO DE PRÁCTICA:	06	AÑO LECTIVO:	2025 - A	NRO. SEMESTRE:	III
FECHA DE PRESENTACIÓN	24/05/2025	HORA DE PRESENTACIÓN	23:59:00		
INTEGRANTE (s): <i>Layme Salas, Rodrigo Fabricio</i>				NOTA:	
DOCENTE: <i>Mag. Corrales Delgado Carlo José Luis</i>					

SOLUCIÓN Y RESULTADOS
<p>I. SOLUCIÓN DE EJERCICIOS/PROBLEMAS</p> <p>LINK GITHUB DEL LABORATORIO 05: https://github.com/F4brici0L4yme/LAYME_SALAS_LAB_07.git</p> <p align="center">Lista de commits del proyecto</p> <pre>(END)...skipping... * 498db64 (HEAD -> main, origin/main) informe añadido - version final * e87509f last changes - index with more options * 36f83fc index now dinamic - it uses the destinations added manually - new button in add destination to return to index * 34c3534 add destination with image management - imgs activited in settings - views & tempaltes updated * 17ad38d login & register refined - @login_required managed in settings & added in views * 516ad22 css added in static - login & register now in index - urls updated - view index added * ca418b6 agregar-editar-eliminar-registro-login created and working! * b19fa1b new templates for forms & urls connected with forms & test views added * 4a9ef32 forms added and registro-login-logout view added * 5c01aaf Models updated DestinosTuristicos created and linked with views * 2a42de7 config error fixed - now working neatly! * ff6720e templates added, connection made * 2771f04 travelApp added to the project - urls and views added * baf1fcb assets & static files added to the project * 05fb463 initial structure & configurated completed * 95b07e2 git ignore añadido</pre> <p align="center"><i>Commits del proyecto</i></p>

Capturas importantes



Proyecto empezado en blanco



Opciones de register-login-agregar-listar(con editar y eliminar dentro) agregadas

Register

Username: Required. 150 characters or fewer. Letters, digits and @/./+/-/_ only.

Email address:

Password:

- Your password can't be too similar to your other personal information.
- Your password must contain at least 8 characters.
- Your password can't be a commonly used password.
- Your password can't be entirely numeric.

Password confirmation: Enter the same password as before, for verification.

Register

Login

Usuario

Contraseña

Enter

¿No account? [Register here!](#)

Vista de register & login - con css incluido

Bienvenido, asus | [Logout](#)

Agregar destino

Nombre de la Ciudad:

Descripción:

Imagen:

No file chosen

Precio del Tour:

¿En oferta? ☐

Vista de agregar destino con todos los campos pedidos - con css incluido


[<](#) [>](#) [C](#) 127.0.0.1:8000/listar/

Bienvenido, asus | [Cerrar sesión](#)

Destinos Turísticos

[Agregar nuevo destino](#)

- **Peru**



Ciudad de los andes

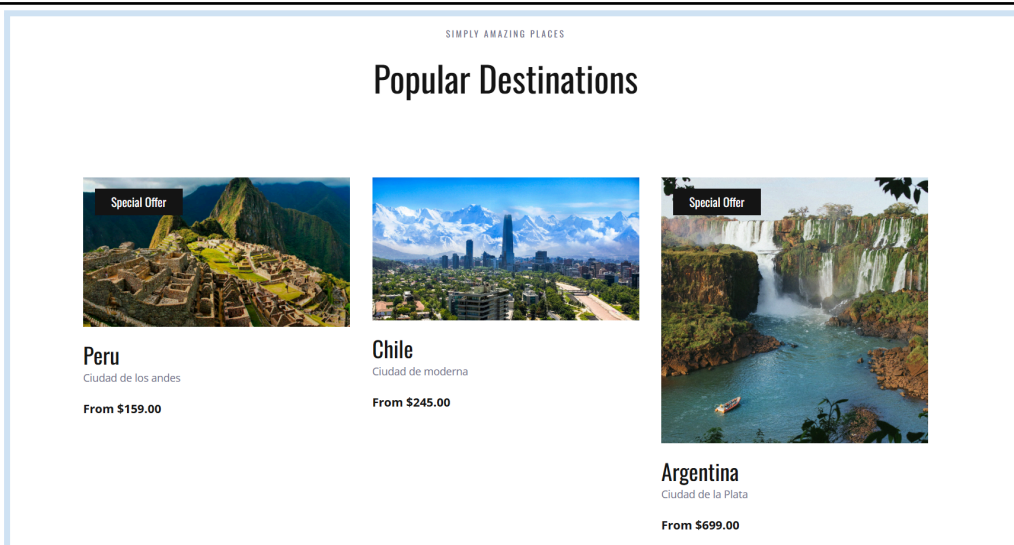
Precio: \$159.00

¡En oferta!

[Editar](#) | [Eliminar](#)

[Volver al index](#)

Vista de listar destinos (imagen, editar, eliminar y volver al index) - con css incluido



Index es la vista dinámica, los destinos agregados se listan con sus características en main para el cliente

```
{% for dest in dests %}
<!-- Destination -->
<div class="destination item">
  <div class="destination_image">
    
    {% if dest.ofertaTour %}
      <div class="spec_offer text-center"><a href="#">Special Offer</a></div>
    {% endif %}
  </div>
  <div class="destination_content">
    <div class="destination_title"><a href="#">{{ dest.nombreCiudad }}</a></div>
    <div class="destination_subtitle">
      <p>{{ dest.descripcionCiudad }}</p>
    </div>
    <div class="destination_price">From ${{ dest.precioTour }}</div>
  </div>
</div>
{% endfor %}
```

Tags utilizados para hacer dinámico el index

II. CONCLUSIONES

Django es un framework bastante versátil para crear web-apps, su set-up es muy rápido y el entorno de estructura de archivos es completo.

RETROALIMENTACIÓN GENERAL

Seguiremos usando Django para la creación de web-apps y en especial para el proyecto final.

REFERENCIAS Y BIBLIOGRAFÍA

- <https://docs.djangoproject.com/en/5.2/>
- W3Schools - <https://www.w3schools.com/django/>
-