

Manual para evaluador

1er. Congreso Internacional de Emprendimiento Social.



Principalmente para tener el rol de “Evaluador” es necesario que el Administrador modifique el rango de dicho usuario.

INVITACIONES

En esta pantalla aparecerán las invitaciones que se les ha brindado para evaluar ponencias dejando a su criterio el aceptarlas o rechazarlas. **También como invitación se les enviara un correo (El correo proporcionado de su cuenta) para notificar que se le solicita ser evaluador.**

Mis invitaciones

Mostrando 5 registros. Búsqueda:

Título	Resumen	Modalidad	Acciones
Administración	Esto es un ejemplo de captura.	Ponencia	 

Mostrando del 1 al 1 de un total de 1 registro(s).

Acciones:
✓ = Aceptar
✗ = Rechazar





Aceptar o Rechazar.

PONENCIAS ASIGNADAS

Esta pantalla le mostrara las ponencias las cuales acepto en la pantalla anterior (Invitaciones).

Ponencias asignadas

Mostrando 5 registros. Búsqueda:

Título	Resumen	Modalidad	Ronda	Estado	Acciones
Administración	Esto es un ejemplo de captura.	Investigación	1ª Ronda	No evaluada	 
Ponencia Brayan	vvvvvvv	Artículo	1ª Ronda	No evaluada	 

Mostrando del 1 al 2 de un total de 2 registro(s).

Acciones:
✓ = Evaluar ponencia
🔍 = Ver ponencia

Evaluar ponencia.

Ver archivo de la ponencia asignada.

Software desarrollado por la Facultad de Comercio y Administración Victoria.

Evaluar ponencia

Al momento de querer evaluar la ponencia debemos tomar en cuenta que previo a esto ya debe ser revisada por el evaluador, para tomar decision en que calificaciones asignar en cada una de las secciones que se muestra al principio de la tabla.

Congreso de Investigación

Bienvenido.

EVALUACIÓN

Invitaciones

Ponencias Asignadas

Ponencias Evaluadas

Evaluación de ponencia

Título de la ponencia: Administración

Sección	Parámetro	Puntaje	Puntaje Otorgado
Tema	Oportunidad e importancia del tema.	10	Seleccione...
	Actualidad del tema	10	Seleccione...
Planteamiento de la investigación	Planteamiento teórico bien desarrollado.	10	Seleccione...
	Sustento teórico de proposiciones o hipótesis.	10	Seleccione...
Metodología	La metodología es la adecuada para responder al objetivo.	10	Seleccione...
	Claridad y coherencia en el desarrollo metodológico.	10	Seleccione...
	Información actualizada y directamente relacionada con el problema de estudio.	10	Seleccione...
Implicaciones y Contribución	Examen, Interpretación y calificación de los resultados e inferencia de los mismos.	10	Seleccione...
	Supone una contribución con valor añadido respecto a la investigación actual.	10	Seleccione...
	Énfasis de las consecuencias de los resultados.	10	Seleccione...
	Cumplimiento de los objetivos del trabajo.	10	Seleccione...
Referencias bibliográficas	Estimula al debate y el pensamiento.	10	Seleccione...
	Proporciona referencias adecuadas y de actualidad para sustentar la propuesta.	10	Seleccione...
Solidez del trabajo	Solidez general del trabajo.	10	Seleccione...
Puntajes		Total: 160 Puntos	0 Puntos

Le pedimos ofrezca al autor ideas constructivas que le ayuden a mejorar su trabajo. Le recordamos que uno de los principios básicos de los congresos es el de mejorar en la labor investigadora mediante los valiosos comentarios de los evaluadores, por lo que le rogamos sea constructivo. Trate de identificar los puntos fuertes del trabajo y después indique todo aquello susceptible de mejorar. Finalmente, le sugerimos que elabore un breve informe (no más de 500 caracteres) en las que comunique de manera formal sus comentarios en los términos antes mencionados.

☐ Aprobada ☐ Aprobada con cambios ☐ Rechazada

Resultado

Comentarios

Observaciones para el ponente:

Ponente

Comentarios para el administrador/editor:

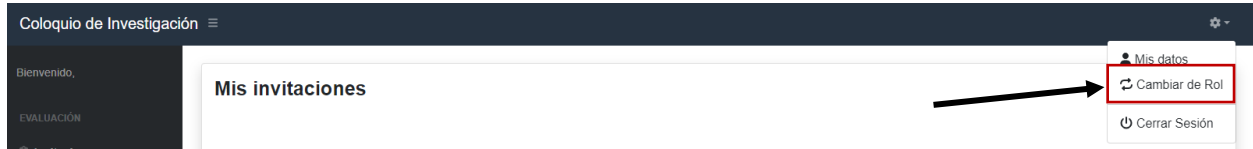
Administrador

Una vez evaluada la ponencia ya sea aprobada, aprobada con cambios o rechazada y sus comentarios deseados, sera enviada al administrador para pasar por un filtro que ellos llevaran el procedimiento para que se entregue al ponente.

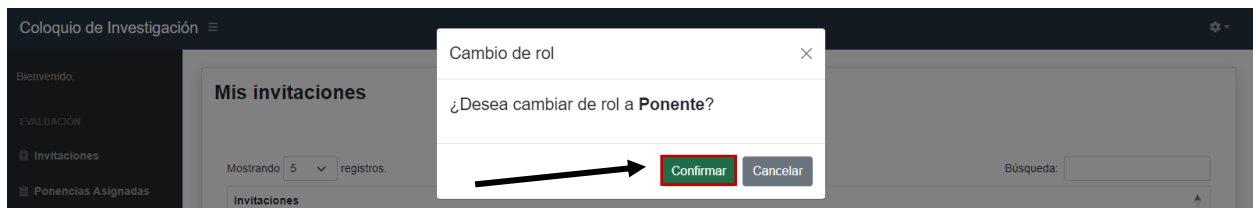
***Nota: Estar pendiente de sus apartados de “Invitaciones” y “ponencias asignadas”.**

CAMBIAR DE ROL

El evaluador también puede ser ponente. Para cambiar el rol de evaluador a ponente da clic en “Cambiar de Rol”.

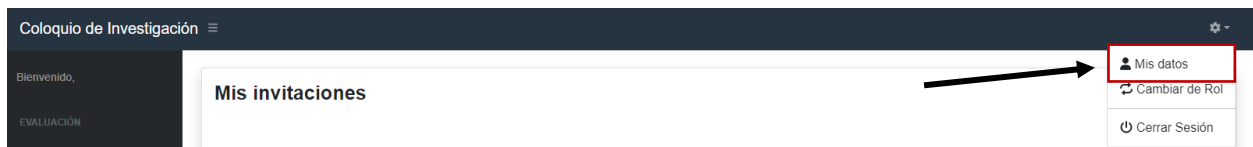


Para confirmar la acción da clic en “Confirmar”.

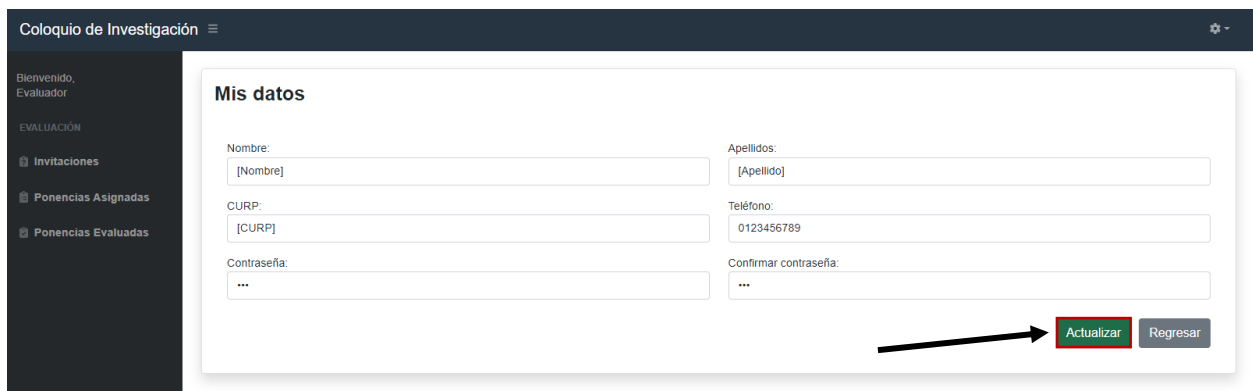


MIS DATOS

Para ver su información da clic en “Mis datos”.



En esta pantalla podrá ver su información, así como editarla dando clic en “Actualizar”.



CERRAR SESION

Para cerrar sesión da clic en “Cerrar Sesión”, al hacer esta acción lo mandara a la pantalla principal.