



INFORME

SITUACION COMEDORES Y MERENDEROS COMUNITARIOS

— MAYO 2024 —



ESTRUCTURA

1. Ficha técnica

2. Introducción

3. Historización y contexto actual

4. Resultados y análisis:

Funcionamiento y asistencia:

- Antigüedad
- Días y tipo de asistencia que brinda
- Cantidad de personas que asisten
- Componentes de la comida

Sustento:

- Fuentes de financiamiento y mercadería
- Comunicación con Gobierno Nacional
- Personas que colaboran y sostienen

Rol social de los comedores y merenderos

5. Conclusión/Reflexión

6. Bibliografía consultada

RESUMEN EJECUTIVO

Este informe examina la situación de los comedores y merenderos comunitarios en barrios populares de Argentina, basado en una encuesta cerrada a 50 referentes y entrevistas abiertas con 6 referentes/as adicionales. Los hallazgos revelan un aumento significativo en la demanda de estos servicios debido a la crisis económica y la alta inflación. Los comedores y merenderos comunitarios enfrentan desafíos en la obtención de recursos, con una disminución en el apoyo de empresas y Gobiernos y un deterioro en la calidad nutricional de los alimentos. Además, estos espacios cumplen un rol social esencial, proporcionando no solo alimentos, sino también servicios comunitarios que se vuelven más demandados en este contexto. El informe subraya la necesidad urgente de políticas públicas efectivas y una mejor implementación de programas de asistencia alimentaria para mitigar la crisis en estos barrios vulnerables.

Dentro de los **principales hallazgos**, encontramos:

- El 65,4% de los comedores y merenderos funcionan hace más de tres años.
- El 12% de comedores y merenderos comunitarios tuvieron que suspender sus actividades desde diciembre 2023 a hoy, principalmente por falta de insumos y/o financiamiento.
- El 42% de los comedores entregan comida al menos cinco días a la semana, existiendo un 16% de los comedores que entregan comida los 7 días a la semana.
- El 97,8% de los comedores afirman que, desde diciembre de 2023 a mayo 2024, la cantidad de personas que asisten al comedor en búsqueda de alimentos y comida, creció.
- Pollo, carne y fruta son los componentes que sufrieron mayor baja en la entrega en los últimos meses y en paralelo los que más aumentaron son fideos, arroces y legumbres.
- El 89,1% de los espacios se sustentan con más de una fuente de ingresos de mercadería o financiamiento.
- La fuente de asistencia que más decreció entre diciembre 2023 y mayo 2024 es la que imparten los particulares y las empresas, seguida por la baja de asistencia del Gobierno Nacional.
- El 78% de los comedores y merenderos que reciban asistencia del Gobierno nacional, dejaron de recibirla de diciembre 2023 a hoy.
- Del total de comedores y merenderos, solo el 8,7% tuvo alguna notificación, contacto o visita de parte del Gobierno Nacional desde diciembre de 2023 a mayo 2024.
- El promedio de personas que colaboran en los comedores y merenderos es de 5 personas por espacio.

FICHA TECNICA

Modalidad: encuesta virtual cerrada a 50 referentes/as de comedores y merenderos comunitarios a nivel nacional, con respuestas de 16 provincias del país y entrevistas abiertas con 6 referentes/as de espacios comunitarios.

Espacios representados: comedores y merenderos comunitarios en barrios populares de Argentina.

Fecha del relevamiento y entrevistas: del 17 de mayo al 7 de junio del 2024.

Dimensiones abordadas: antigüedad, funcionamiento y tipo de asistencia, sustento, cambios en alimentación y sustento de diciembre 2023 a mayo 2024.

Equipo de investigación y análisis: Lic. Julia Gauna, Francisco Ferrario, Lucas Roman Cardozo Mirco, Araceli Ledesma, Mgtr. Gabriela Arrastua.

INTRODUCCION

Desde Kumelkan creamos el **Laboratorio Comunitario**, donde llevamos adelante investigaciones y reportes que tengan como protagonistas a las personas que habitan en barrios populares. Nuestro objetivo es brindar información para incidir en la agenda pública, visibilizar las problemáticas y miradas desde los barrios populares y ser de utilidad para el desarrollo de proyectos sociales en general y/o políticas públicas en particular.

Nos propusimos que el primer informe sea sobre uno de los temas que está atravesando la realidad en los barrios populares: la situación de los comedores y merenderos comunitarios. Por ello, aquí queremos aportar en ese camino.

Para el presente informe realizamos una encuesta virtual cerrada a referentes de merenderos y comedores comunitarios y profundizamos el análisis con entrevistas abiertas a referentes/as de comedores y merenderos comunitarios.

A continuación, avanzaremos con una breve historización sobre los comedores y la política pública alimentaria en Argentina en los últimos años y la situación actual, para luego profundizar en los hallazgos realizados durante las entrevistas y las encuestas realizadas, para finalizar con las conclusiones más relevantes y destacadas.

HISTORIZACION Y CONTEXTO ACTUAL

En Argentina, producto de las diversas crisis económicas en las que cada una de ellas deja un mayor empobrecimiento de un sector de la población, una de las problemáticas directas que emerge es la malnutrición de dicho sector poblacional. Tal problemática hace décadas que se viene abordando de modo insuficiente desde el Estado.

En el año 2002 en un contexto de una gran crisis económica se declara la Emergencia Alimentaria con el decreto 108/2002. En el año 2003 se sancionó la Ley 25.724 con la cual se crea el Programa de Nutrición y Alimentación Nacional, en donde se reconoce el *"deber indelegable del Estado de garantizar una alimentación adecuada a toda la ciudadanía"*. El más reciente Plan Nacional Argentina contra el Hambre creado por el Ministerio de Desarrollo Social (Nº RESOL-2020-8-APN-MDS) se lanza en el marco de la Ley de emergencia alimentaria Nº 27.519/19 que prorrogó la emergencia alimentaria declarada en 2002 (Dec. 108/02) hasta 2022. Es decir, la crisis alimentaria, que en cada regulación se plantea como algo coyuntural, permanece y se prolonga en el tiempo.

En los barrios populares es uno de los lugares en donde más se encuentra vulnerado el derecho a una alimentación adecuada, la respuesta del Estado ha sido insuficiente y escasa para hacer frente a esta problemática, se hace presente la organización comunitaria como respuesta inmediata y directa con la conformación de los comedores comunitarios. Los mismos comienzan a hacerse presente en la realidad con la hiperinflación de 1989, proliferando en la década de los '90, continuando su labor de asistencia en cada crisis adaptándose a los nuevos desafíos que la realidad les presenta, como en la pandemia la cual produjo una profundización de la crisis alimentaria, produciendo también una modificación en la demanda hacia los comedores comunitarios. Cabe destacar que los comedores y merenderos comunitarios son creados y sostenidos mayoritariamente por mujeres, vecinas que realizan el trabajo de cuidado comunitario.

El 10 de diciembre de 2023 asumió la presidencia de la Nación Javier Milei. Algunas de las medidas económicas que tomó el gobierno actual fueron una devaluación del 100%, una liberación en los precios de bienes y servicios, una reducción del gasto público. En el mes de diciembre la inflación aumentó un 25.5% y un 20.6% en enero, los alimentos subieron un 48%. A fines de enero el Ministerio de Capital Humano, con el objetivo de crear un nuevo sistema de asistencia, suspendió por tiempo indeterminado los recursos que el gobierno brindaba a los comedores y merenderos comunitarios. Según el Registro Nacional de Comedores y merenderos (ReNaCom) hay casi 35.000 comedores en todo el país. Desde entonces los movimientos sociales, organizaciones, referentes y referentas de los comedores comunitarios han reclamado que se restituya y refuerce la asistencia del gobierno, ya que sostener la asistencia alimentaria se está volviendo una tarea cada vez más compleja. En este contexto, desde mediados de mayo, se han dado a conocer irregularidades en la gestión de la entrega de alimentos a los comedores comunitarios por parte del Ministerio de Capital Humano. Se encontraban guardados en dos depósitos 5 millones de kilos de alimentos que, luego de idas y vueltas judiciales, en el mes de junio comenzaron a ser entregados parcialmente a la Fundación CONIN, para su posterior reparto a los comedores y merenderos.

Al momento de finalizar este informe, la entrega de los alimentos retenidos se encontraba en proceso, pero no finalizada y los reclamos de parte de diversos sectores para que se restituya el sistema de asistencia directa desde el Gobierno Nacional a los comedores y merenderos continua.



RESULTADOS Y ANALISIS

A continuación, se presentan los hallazgos del estudio realizado en el último mes, los cuales reflejan la realidad de los comedores comunitarios en la actualidad. A fin de ordenarlos, hemos definido 4 dimensiones para su análisis:

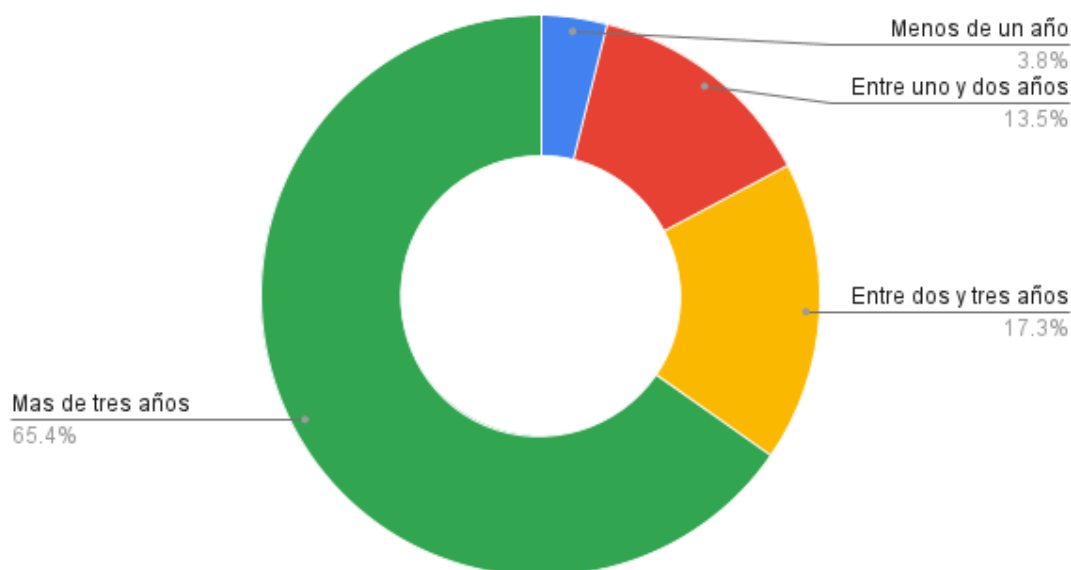
- **Funcionamiento y asistentes**, donde analizamos la periodicidad, el servicio brindado y la cantidad de personas que concurren y colaboran con el comedor;
- **Sustento**, donde nos focalizamos en las fuentes de recursos de las cuales dependen los comedores y merenderos para su funcionamiento, incluyendo la relación con Gobiernos.
- **Rol social** de los comedores y merenderos, más allá de la función alimentaria

Funcionamiento y asistentes

Para comenzar nos preguntamos respecto al funcionamiento y los asistentes a los comedores y merenderos comunitarios: entendiendo que la existencia de dichos espacio se remonta a hace ya décadas, ¿Cuánto hace que existen los espacios que hoy en día brindan alimentos?, ¿Cuántas personas asisten a ellos? Debido al contexto sostenido de alta inflación que se potenció en los últimos meses, ¿cambió la cantidad de personas que asiste en la búsqueda de alimentos a estos espacios?

Cuando nos focalizamos en la **antigüedad** de los merenderos y comedores, se evidencia que los espacios se sostienen hace años:

Desde cuando funciona el comedor?



Podemos observar que los espacios alcanzados por este informe se sostienen, en su amplia mayoría, hace más de tres años. En las entrevistas se pudo ahondar en dicha antigüedad como también poder obtener diferentes experiencias de cómo se constituyen los comedores:

En el caso de Soledad, referente de un comedor y merendero en un barrio en Posadas, Misiones, refiere: “Yo llegue a mi barrio hace quince años y a la semana hubo un temporal muy grande, ahí salimos a reclamar y logramos que el municipio nos trajera algunas cosas, las trajo a mi casa y desde ahí nos pusimos a dar comida dos veces a la semana en principio y nunca paramos” Otra de las experiencias que pudimos recoger fue la de Dayana, de Córdoba Capital, quien señala que el comedor existe hace 9 años y se preparan para el festejo de los 10 años en unos meses.

El testimonio de Gabriela, referente de un barrio en La Matanza, nos suma indicios sobre otros roles comunitarios que cumplen los comedores, en este caso el comedor como respuesta a la demanda alimentaria y como epicentro de la organización barrial: “En el año 2018 comenzó el comedor fue una manera de luchar por las tierras que hoy son nuestro barrio, estamos viviendo acá. El comedor al principio fue como un lugar de concentración, donde además de la comida se hacían las asambleas, donde la gente estaba reunida siempre y planeábamos cómo íbamos a organizar el barrio. Así comenzó con una con unos tirantes, unas bolsitas de polietileno y piso de tierra”

Sobre el total de los comedores y merenderos consultados, **un 12% tuvo que dejar de entregar alimentos de diciembre 2023 a hoy**, cuando consultamos los motivos de por qué dejaron de funcionar, la principal razón es porque sufren modificaciones en el financiamiento y mercadería que reciben de parte del Gobierno y de distintas fuentes, luego aparecen problemas / inconvenientes con el espacio donde el lugar funcionaba y por falta de personas que participen preparando la comida.

¿Por qué el espacio dejó de brindar asistencia?




De todos los espacios que dejaron de brindar asistencia en los últimos meses, en el 50% de los mismos asistían entre 50 y 100 personas en busca de alimentos. Cuando preguntamos qué necesitaban para reactivar las actividades, **el 66,7% manifestó que podría reactivar sus actividades** si consiguen financiamiento o mercadería para hacerlo o si se reactivan las fuentes que se discontinuaron.

Haciendo foco en los comedores que están entregando asistencia y en cuanto al funcionamiento de días y tipo de comida que se brinda: encontramos que **el 42% de los comedores entregan comida al menos cinco días a la semana**, existiendo un 16% de los comedores que entregan comida los 7 días a la semana.

Respecto a la **distribución de las comidas**, el 94% de los comedores entrega merienda al menos una vez a la semana, el 86% entrega almuerzo al menos una vez por semana y el 62% entrega cena al menos una vez por semana. A su vez, el 48% de los comedores brinda los tres tipos de comida (almuerzo, merienda y cena) al menos una vez por semana.

Respecto a la cantidad de personas que asisten a los comedores y merenderos, encontramos que la mayoría de los espacios asisten entre 50 y 100 personas (51,1%) pero existen espacios a los que asisten a más de 200 personas cotidianamente (8,9%).



El 97,8% de los comedores afirman que, desde diciembre de 2023 a mayo 2024, la cantidad de personas que asisten al comedor en búsqueda de alimentación aumentó.

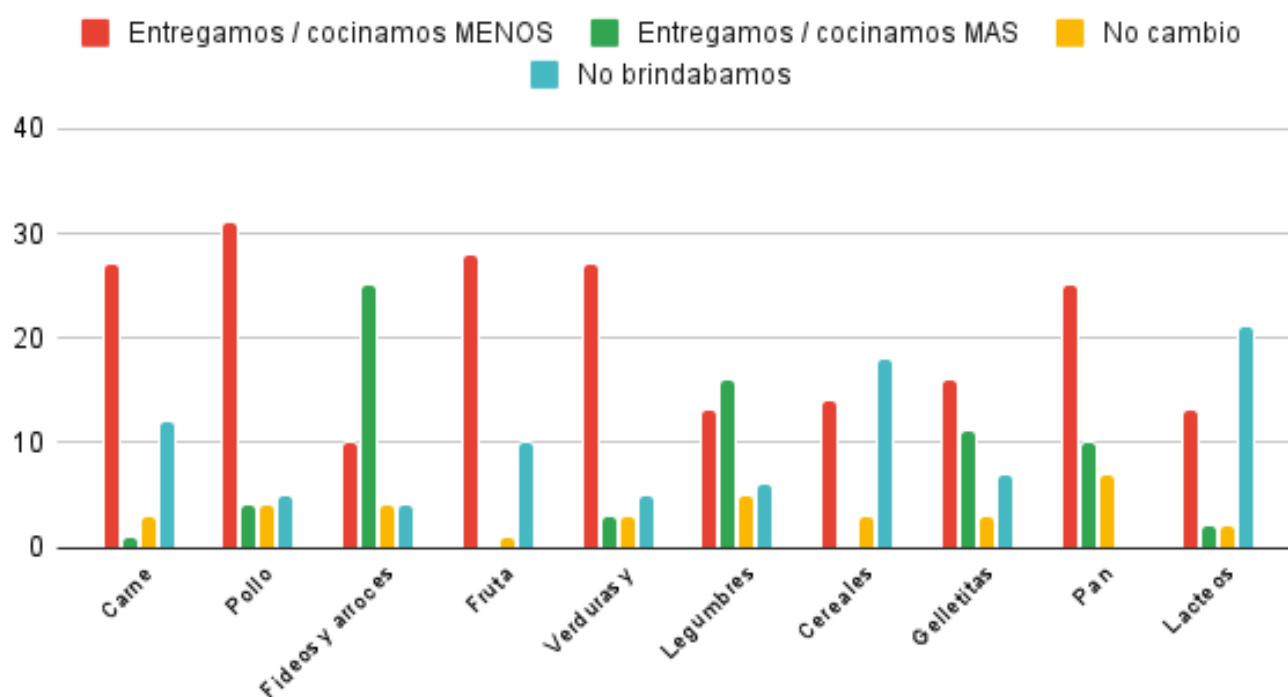
De este total, **el 31% de los espacios aseguran que aumentaron las raciones en un 50% y un 9,1% de los comedores afirman que duplicaron la cantidad** de raciones que entregan, significando una suba del 100% de la cantidad de personas que asisten.

*Daiana referente de un Merendero y comedor en la ciudad de Córdoba Capital, refiere **"tenemos en lista 335 personas con nombre, apellido y documento y todo, pero estamos preparando raciones para 485"**. Asimismo Soledad, referente de la provincia de Misiones, cuenta que **"desde noviembre, los primeros días de diciembre, es un montón la cantidad de gente que viene, o sea, se sumaron 30 familias"***

Como último punto de este apartado, profundizamos respecto a los **componentes de la comida que otorgan los comedores y merenderos**. En este sentido, encontramos que aquellos alimentos que más se entrega son los carbohidratos como el pan (91.5%), los fideos y arroces (85.1%), el pollo aparece en las dietas del 76.6% de los espacios y la carne roja en el 59.6%. Las verduras y hortalizas, componen las comidas del 70% de los comedores y la fruta en el 46.8%. Cuando observamos los componentes que menos aparecen nombrados, encontramos los cereales, que se entregan en el 25.5% de los espacios y los lácteos que se entregan solo en el 23.4% de los comedores y merenderos.

Al consultar si hubo una variación en la composición de las comida de diciembre 2023 a mayo 2024, hallamos la siguiente información:

Variación de los componentes que integran la comida



Pollo, carne y fruta son los componentes que sufrieron mayor baja en los últimos meses y en paralelo los que más aumentan son fideos, arroces y legumbres. En este sentido se observa un deterioro nutricional en la dieta de las personas que asisten a los comedores y merenderos.

En este sentido, el testimonio de Daiana reafirma los datos obtenidos “A un guiso le echábamos cebolla, tomate, pimiento, zanahoria, papa, choclo, carne, pollo, arvejas, lentejas o garbanzo y hoy en día un guiso de cebolla, la carne, el aceite la sal, el puré y fideos, nada más”.

Asimismo Fernanda quien es refente de un comedor y también colabora en un Centro Comunitario de Jubilados que entrega almuerzo y merienda en Moreno, Buenos Aires, nos conto **“la realidad es esta, hace un par de meses dejaron de comer pescado y carne, y comen pollo y dejaron de comer fruta y solamente se anclan en cebolla, papas y zanahoria o la de oferta, pero ahora además de dejar de comer dejaron de comprarse las medicaciones”**. Agrega “La última entrega de leche fue una leche que no se puede tomar. No se puede hacer, es una leche de una marca muy extraña, que nadie la conoce y que es salada. Incluso haciendo arroz con leche sabe a salada. Es intomable, nadie la quiere”

Como conclusión de este primer apartado, encontramos que los comedores existen hace años y surgen de la propia iniciativa de los habitantes de los barrios populares . En este sentido, el cambio en las entregas de alimentos de parte del gobierno nacional y el contexto económico general llevó a que una cantidad significativa de espacios debieron suspender actividades de diciembre de 2023 a hoy. En los espacios que continúan funcionando, se hace presente un aumento en la demanda de alimentos y se registra un importante cambio en la composición de la comida que se entrega y/o cocina, se evidencia como el sostenimiento de las respuestas a la demanda en aumento va en detrimento de la calidad de dicha respuesta.

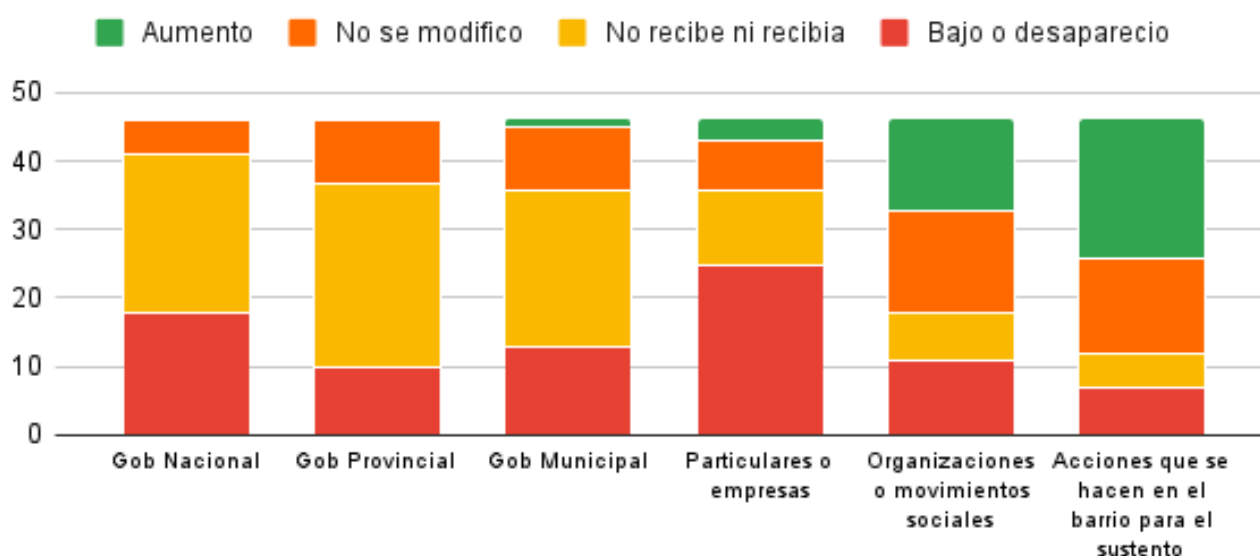
Sustento

Habiendo profundizado en el nacimiento y contexto general de los comedores y con las personas que asisten, continuamos con la **sustentabilidad de los espacios**. Nos preguntamos y analizamos las fuentes de las cuales los comedores y merenderos reciben mercadería y/o dinero para su funcionamiento, buscando entender si se registraron cambios en los últimos meses, no solo en el financiamiento y/o mercadería sino también respecto a las personas que trabajan y sostienen los espacios todos los días. A su vez, por el contexto presentado, nos preguntamos cómo es la relación de los comedores y merenderos con el Gobierno nacional y si la misma sufrió modificaciones en los últimos meses.

Aquí hay que hablar de las múltiples fuentes de donde los espacios obtienen recursos para poder desarrollar la asistencia alimentaria. Uno de los hallazgos significativos en este sentido es que el 89,1% de los espacios se sustentan con más de una fuente, solo el 10,9% de los espacios se sustentan con fondos o alimentos que provienen de una sola fuente. Estos datos evidencian la diversidad con la que gestionan los espacios.

Al profundizar sobre los **cambios en el sustento** de los comedores y merenderos de los últimos meses, consolidamos la información en el siguiente cuadro:

Sobre el sustento del espacio, de diciembre a hoy, se modificó las fuentes ?



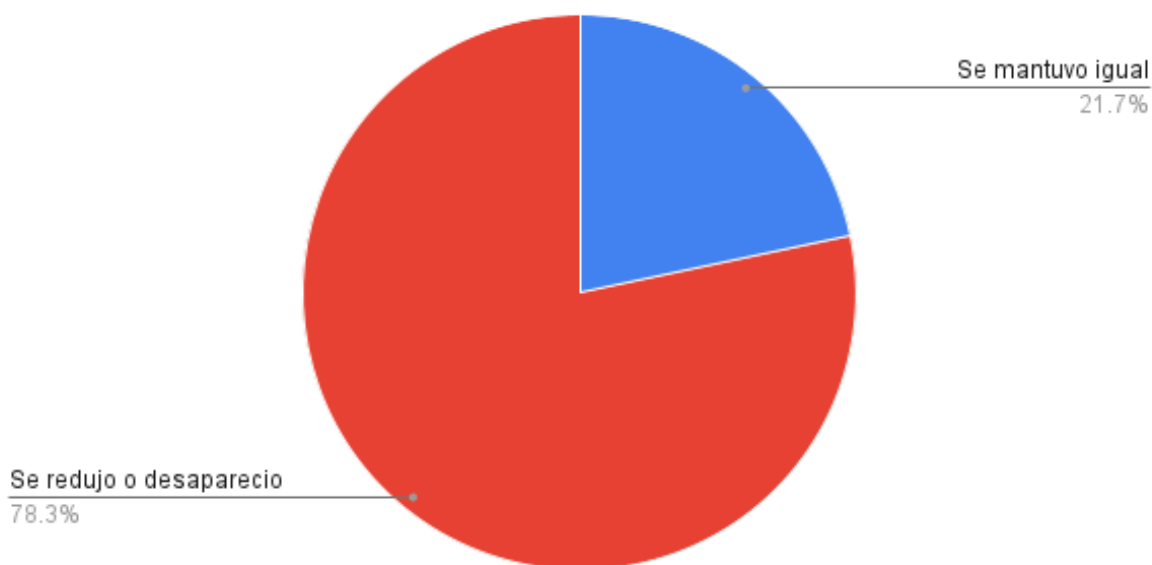
Asistencia : dinero o mercadería

En el gráfico anterior observamos cómo se modificaron las fuentes del sustento de los espacios analizados en los últimos meses, donde la asistencia que más decrece es la que imparten los particulares y las empresas, se puede plantear que por la situación de crisis económica generalizada, seguida por la baja de asistencia del Gobierno Nacional. Sin embargo, se observa que lo que más creció en este último tiempo son las acciones del propio barrio para sustentar los espacios y la colaboración de las organizaciones y movimientos sociales.

Daiana refiere “todo acá en el merendero es autogestión, parte de mi sueldo y de mi vida se fue a este lugar. Porque como siempre digo yo no le pago sueldo a nadie, ni nadie cobra un sueldo por estar en el merendero. Ya sea autogestión, campaña, cartas de pedido, pedir donaciones y todas esas cosas, pero hoy en día estamos muy jodidos con esto de los merenderos fantasmas ya nadie te dona”

Cuando hablamos puntualmente de los espacios que venían recibiendo **asistencia de algún nivel de Gobierno**, el 62,2% de los espacios recibió o recibe ayuda del Estado. Del total de espacios el 46% recibía asistencia del Gobierno Nacional y encontramos que dicha asistencia se redujo o desapareció en más del 78% de los comedores y merenderos de diciembre 2023 a mayo 2024. Se destaca en este sentido que la asistencia de parte del Gobierno Nacional, así como de los gobiernos Provinciales y Municipales bajó o desapareció en un contexto de aumento en la cantidad de gente que asiste a los comedores.

Modificación en asistencia recibida de parte del Gobierno Nacional, de diciembre 2023 a mayo 2024



Respecto a este punto, las experiencias que pudimos conocer son bien diferentes. Fernanda, referente de un comedor en Moreno, nos relató que a fines del año pasado accedió a la tarjeta alimentar comunitaria, la cual le fue suspendida unas semanas y hace más de dos meses, se la volvieron a activar, posterior a una visita de parte del personal del Ministerio de Capital Humano al comedor. Visita que se dio de manera sorpresiva y veloz: **“A mí me vinieron a visitar un día de lluvia, hace poquito para darme otra vez de alta la tarjeta comunitario. Me llamaron de un número privado y me dijeron: ¿Fernanda estás en tu casa? En 5 minutos llegamos. Yo estaba ese día, , estábamos cocinando para entregar el almuerzo”**

Diferente es la experiencia que nos transmiten los referentes de un comedor en Pilar, Provincia de Buenos Aires, quien nunca habían recibido asistencia de parte del Gobierno Nacional y comenzaron a recibirlo en los últimos meses mediante la intermediación y articulación de CONIN y las Iglesias Evangélicas, lo cual expone que una de las estrategias del Gobierno nacional no consistió realmente en borrar los intermediarios, sino en cambiar unos por otros y que acudió a redes con presencia más limitada y falta de experiencia en la materia a nivel nacional, lo cual llevó a ciclos más complejos de entrega de alimentos: **“Claro, ahora nos llega vía CONIN, nos piden que les hagamos el pedido de lo que necesitamos y ellos lo compran, podemos pedir frescos y eso está bueno, pero viene de la mano de las Iglesias evangélicas que no tenían tantos lugares para mandar los fondos que recibieron y entonces empezaron a hacer arreglos con CONIN y ellos con otras organizaciones con las que tienen buena relación el barrio.”**

La realidad que nos transmite Gabriela, referente de un comedor en La Matanza, cambio en los últimos meses: **“Nunca logre recibir nada de asistencia del Gobierno Nacional, estamos en el RENACOM y nada, ahora no nos dan bola.. antes también tenía la ayuda de Desarrollo Social del municipio, que era una buena una ayuda importante, pero se cortó sin mucha explicación y aun no volvió. Tenía ayuda de un cura del barrio, pero ahora bajo y de vez en cuando de la Fundación SI. Ahora principalmente existimos con la ayuda de los hermanos mismos de la congregación que yo tengo, yo cobro un plan y mi plan va todo para comprar cosas para los chicos, digamos a pulmón.**

Sergio, referente de un comedor y merendero en La Plata, nos contó que dejó de recibir la mercadería de parte del Gobierno Nacional: **“En diciembre fue la última vez que recibimos y desde ahí, nada más, nunca vinieron, ni se comunicaron, ni nada. Reclamamos y reclamamos y nada, ni te atienden”**

En relación a estos cambios, la comunicación con el Gobierno nacional y el registro de los espacios en el Renacom, encontramos que del total de los comedores consultados, el 69.6% se encuentran registrados en dicho Registro Nacional. Se observa que hay una gran diferencia respecto a la inscripción en él si comparamos la localización de los mismos: Tomando la provincia de Bs. As. y CABA, solo el 5% de los comedores consultados no están inscriptos en el Renacom. Considerando el resto de las provincias alcanzadas por fuera de esas dos jurisdicciones, el 46,1% de los comedores no está inscriptos.

Del total de comedores y merenderos, solo el 8,7% tuvo alguna notificación, contacto o visita de parte del Gobierno Nacional desde diciembre de 2023 a mayo 2024.



Si tomamos solo los comedores que están inscriptos en el ReNaCom, el número asciende al 12,5%. Frente a la suspensión de asistencia a los comedores y las denuncias públicas que ha hecho el Ministerio de Capital humano, que justifican desde su óptica la no entrega de alimentos, llama la atención la inexistencia de contacto o visita de parte del Ministerio. Evidencia que no se ha profundizado en la toma de conocimiento sobre la existencia de los mismos y las visitas que se han realizado a comedores y merenderos para reconocer el funcionamiento han sido en escasas, como recogimos con los comentarios detallados anteriormente.

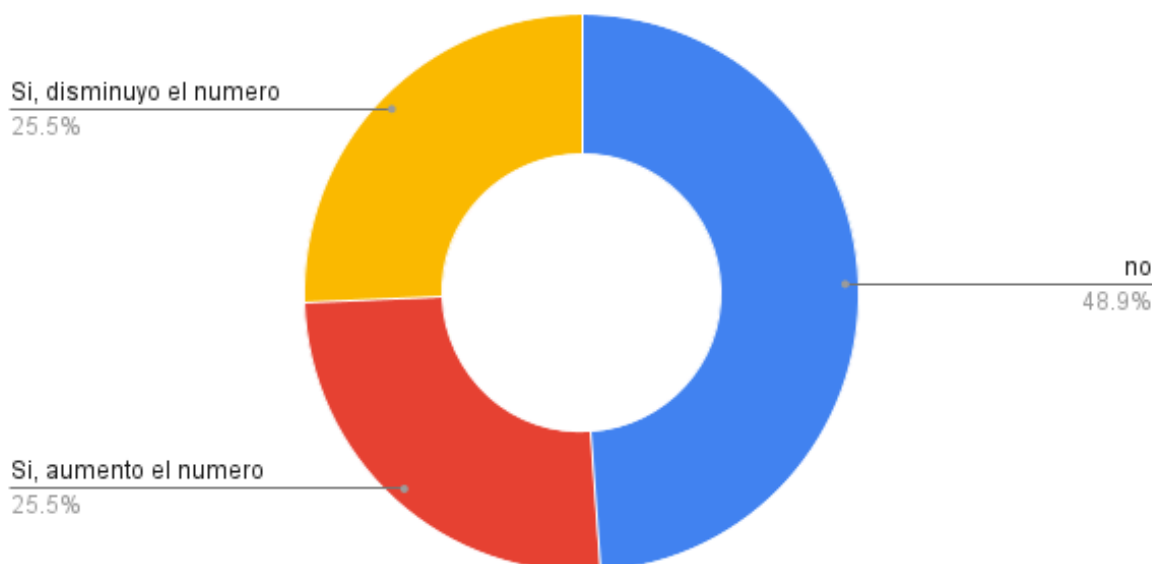
Para ir finalizando este apartado es fundamental hablar de **las personas que posibilitan el funcionamiento de los comedores y merenderos**, el rol de las referentes es trascendental para su comienzo y existencia. El promedio de personas que colaboran en los comedores y merenderos es de **5 personas por espacio**, pero existen comedores en donde sostienen la alimentación solo dos personas y otros en donde el número crece a 10, en las entrevistas realizadas pudimos profundizar sobre este punto, entendiendo que el número cambia según otras actividades que se hacen en los espacio.

“Fijas, fijas somos dos, una chica que viene todos los días y yo. Después, mi mamá y mi hermana vienen algunos días para dar una mano más”

Nos cuenta Daiana, referente de un comedor y merendero de Córdoba.

Por otro lado, en algunos espacios se registra un cambio en la participación de personas que colaboran debido al cambio que efectuó el Gobierno Nacional en los últimos meses respecto al Potenciar Trabajo, donde algunas personas lo perdieron, vieron modificados sus ingresos o tuvieron que salir a buscar otro trabajo debido a la actualización atrasada del montón del mismo. Desde diversos sectores y movimientos sociales se viene reclamando hace tiempo para la visibilización y formalización del trabajo de las cocineras comunitarias, pero las iniciativas presentadas en el Congreso de la Nación no han prosperado

La cantidad de personas que colaboran/trabajan en el comedor, cambio de diciembre 2023 a hoy?



Como **conclusión de este segundo apartado** es necesario remarcar la diversidad de fuentes mediante las cuales los comedores y merenderos logran el financiamiento y la mercadería que se necesita para su funcionamiento. En este sentido, el impacto de los cambios de financiamiento de parte de los Gobiernos es evidente y notorio, principalmente con aquellos implementados por el Gobierno nacional. Se evidencia también la baja de aportes de privados y particulares, influenciados por la crisis general y por las campañas de desprestigio a los comedores comunitarios puestas a punto por el Gobierno nacional, que ha provocado cierta desconfianza. En este sentido, se observa una alarmante falta de cercanía y relevamiento por parte de las autoridades nacionales a los espacios, que se tensiona con los mensajes tajantes respecto al funcionamiento que diversos funcionarios vienen realizando desde el 10 de diciembre.

Rol social de los comedores y merenderos comunitarios

En el marco de las entrevistas en profundidad con las y los referentes de los espacios comunitarios continuamente brotaban otras actividades que se generan desde los comedores y merenderos, nos propusimos entender, ampliar y reafirmar la creencia, por la experiencia propia, de que los comedores y merenderos comunitarios cumplen otros roles dentro de los barrios populares, más allá de la sola entrega de alimentos.

En este sentido reafirmamos que **los comedores y merenderos comunitarios cumplen un rol social fundamental en los barrios populares**, que va mucho más allá de la sola asistencia alimentaria. Según Daiana, de Córdoba: “El rol principal es la contención. Nosotros contenemos mucho, tanto a los niños como a las mamás con violencia de género, en los talleres que hay de mujeres... se genera escucha y desde ahí se abren muchos temas que tenemos que afrontar”

Gabriela, de La Matanza, suma su mirada coincidente: **“Se piensa que el merendero solamente le damos la leche y chau, y el merendero es como un lugar de contención para los chicos, porque hay veces los chicos están descuidados, están mal y andan por cualquier lado, y caen en la droga, acá hay un montón de cosas malas, entonces el merendero es una manera de luchar para el barrio, en contra de la inseguridad también”**.

Dentro de las muchas tareas que se desarrollan desde los comedores y cómo estos terminan siendo redes de asistencia, incluso para el mismo Estado, los referentes de Pilar, en Buenos Aires, nos cuentan: “Más allá de la alimentación, nosotros asistimos con medicamentos también, pero se los damos a la salita del barrio, por ahí nos llegan donaciones o alguien que nos contacta y le llevamos a la salita, porque muchas veces no tienen”.

Talleres de mujeres, espacios de cuidado, apoyo escolar, capacitaciones en oficios y otros espacios que existen en los centros comunitarios de los barrios populares, tienen como antecedente la existencia de un comedor o merendero como primera respuesta y primer espacio de encuentro y contención para la comunidad. Es menester comprender que el cierre o la disminución de funcionamiento de un comedor o merendero también impacta directamente en esas otras tareas que se realizan o centralizan dichos espacios.

CONCLUSIONES Y RECOMENDACIONES

Luego de los datos recabados, las entrevistas realizadas y la investigación propia ejecutada, nos animamos a trabajar en algunas conclusiones y recomendaciones que permitan sumar insumos a la problemática de la alimentación en Argentina, en particular para la situación de comedores y merenderos comunitarios.

- En el contexto actual que atravesamos como país, donde el 55,5% de la población se encuentra debajo de la línea de pobreza, según el último estudio publicado en junio 2024 por el Observatorio de la deuda social argentina de la UCA, y con índices de inflación mensuales muy altos, la demanda en los comedores y merenderos comunitarios aumento. Frente a ellos, la mayoría de los espacios logran persistir y aumentar su respuesta, principalmente gracias a las acciones de las propias comunidades de los barrios populares; pero afrontan una situación compleja, la cual está presente en la agenda pública, política y de los medios en las últimas semanas, pero que no logra dimensionar y mostrar el impacto que tienen y el rol que ocupan los merenderos y comedores, por lo cual será difícil que se puedan abordar soluciones de manera óptima.*
- Se vuelve urgente, en el contexto de crisis económica en el que nos encontramos, principalmente por los altos índices de inflación y baja de empleo, que el Gobierno Nacional, los Gobiernos Provinciales y Municipales regularicen y recompongan la entrega de alimentos a los comedores y merenderos comunitarios, mientras en paralelo se puedan fortalecen otras líneas de respuesta a la emergencia alimentaria, como por ejemplo la tarjeta alimentar, entendiendo que el apoyo a comedores y merenderos de parte de empresas y particulares es lo que más menguó en los últimos meses.*
- Los comedores y merenderos comunitarios cumplen roles diversos dentro de una comunidad, es fundamental potenciar y reconocer el trabajo de las personas que los llevaban adelante todos los días, para poder mejorar la organización, gestión, el trabajo articulado y en red con espacios similares y dependencias gubernamentales.*

- *La tarjeta alimentar comunidad se destaca como una iniciativa positiva, por la capacidad de compra que otorga a los espacios comunitarios, la posibilidad de realizar compra tanto de alimentos secos como frescos, la trazabilidad de los gastos y un control centralizado más ágil de parte del Gobierno nacional. Sin embargo aún no es un programa implementado masivamente y se vuelve urgente agilizar dicha implementación.*
- *La entrega de alimentos de manera directa de parte del Gobierno Nacional hacia los comedores necesita de intermediarios o de la creación de una estructura que en este contexto y visión parece no estar pronta a realizarse. Los cambios de intermediarios propuestos y ejecutados por el Gobierno nacional no están demostrando eficiencia nacionalmente y deben reactivarse las redes antes construidas y sostenidas.*
- *Es necesario avanzar en el diseño de una política alimentaria que permita complementar los esfuerzos de los Gobiernos Nacionales, Provinciales y Municipales que posibilite efficientizar las inversiones. Aumentar la capacidad a los Municipios en la gestión y las respuestas a las demandas de los espacios, entendiendo que la cercanía de los gobiernos locales favorecen a la capacidad de seguimiento.*

BIBLIOGRAFIA CONSULTADA

- Ley 25.724 "Programa de alimentacion y nutricion nacional"
- Bonet, Ana Maria; Copello, Lucia "Los comedores como dispositivo de política alimentaria durante la pandemia. El caso de los comedores escolares de San Carlos (provincia de Santa Fe)" - Noviembre 2022
- Zapata, Rocio Soledad "El papel del comedor en el barrio como práctica organizativa comunitaria. Un estudio de caso". - VII Jornadas de Sociología de la UNLP. Departamento de Sociología de la Facultad de Humanidades y Ciencias de la Educación, La Plata, 2012.

CONSULTORA **KÜMELKAN**



informacion@kumelkan.org



[@kumelkanconsultora](https://www.instagram.com/kumelkanconsultora)