


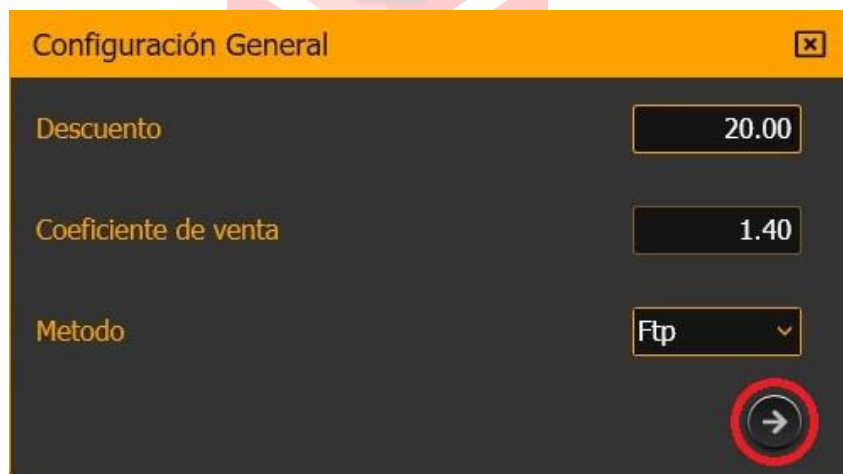
Configurar descuento, coeficiente y método de descarga para la actualización de precios

- 1- Tenemos que presionar el botón de configuración, representado con una tuerca y ubicado en la esquina superior derecha.



- 2- Luego debemos escribir los valores deseados, en el caso del descuento si fuese un 20% se escribiría **20.00** y de no haber descuento se deja en 0, el coeficiente por ejemplo si fuese de un 40% debería escribirse **1.40** y así con otros valores. En el método de descarga debe seleccionarse **FTP** ya que sino no se podrán actualizar los precios correctamente. Si en el coeficiente se escribe **1.0** se mostraran los precios tal cual vengan del distribuidor sin agregar ningún tipo de ganancia.

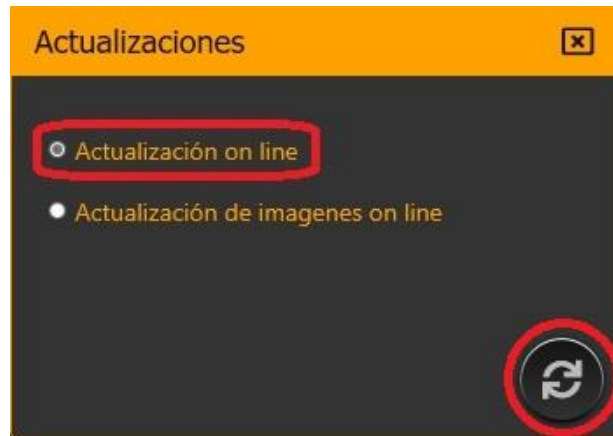
Finalizando este paso tenemos que presionar el botón de la flecha apuntando hacia la derecha para guardar los cambios.



- 3- Para poder descargar los artículos por primera vez o **actualizar** los precios debemos presionar el siguiente botón ubicado al final de la línea de botones inferior.



- 4- Después tenemos que seleccionar la opción de actualización **on line** y presionar el botón ubicado en la esquina inferior derecha.
Más tarde podemos hacerlo también con la opción de **Actualización de imágenes on line** que nos permite descargar las fotos de los artículos.



Marcar para pedir, enviar, historial y borrar pedidos.

1. Si queremos marcar un artículo para **pedir** tenemos que posicionarnos en el dentro de la lista y luego presionar el botón del carrito, el cual nos abrirá una ventana donde digitaremos la cantidad deseada a pedir y por ultimo presionaremos el botón del carrito.



2. Una vez hecho esto el artículo figurara en la lista con una marca de un carrito lo que significara que está **marcado para pedir** pero no enviado todavía.

258CRB2209	2080 CRAPODINA R4 R6 R12 BREAK VKC 2080 0	
7700822703 I	ABSORVEDOR PARAG DEL DER LAGUNA	
7700790117 I	ABSORVEDOR PARAG DEL DER R21	

En la imagen anterior podemos ver un artículo en su estado normal, el segundo **marcado para pedir** y el tercero con la marca del avión de papel que indica que el pedido fue **enviado**.

Si lo hemos marcado por error y queremos quitarle la marca de pedido o enviado debemos estar enfocados en el ítem deseado y presionar el botón del tachito de basura.



3. Para enviar los artículos que tenemos marcados tenemos que acceder a la ventana de **ver pedidos** a través del siguiente botón representado con un portapapeles.



4. Una vez abierta la ventana podremos ver todos los artículos que estén **marcados para pedir** y los que estén marcados como **enviados**.


Código	Descripción	Costo	P.	Cant.	Total	N
00572	ABSORVEDOR PARAG DEL LAGUNA M/N (JGO)	702.99	↖	1	702.99	
00232	ABSORVEDOR PARAG DEL DER R21	616.07	↖	1	616.07	
00177	ABSORVEDOR PARAG DEL IZQ LAGUNA	331.42	↖	2	662.84	
00178	ABSORVEDOR PARAG DEL DER LAGUNA	180.58	🛒	2	361.16	


Total Marcado 361.16 Total Pedido 1981.90 Total 2343.06


↶ 🗑️ ✉️ 🛒


Si queremos eliminar los ítems marcados para pedir, enviados o ambos tenemos que presionar el botón del tacho de basura, el cual nos abrirá una ventana con las diferentes opciones para eliminarlos.

Eliminar Pedidos

Todo ( y )

Solo lo marcado ()

Solo lo pedido ()



Si seleccionamos la opción de **Todo** se eliminarán todos los artículos **marcados para pedir** y los marcados como **enviados**.

Si elegimos **Solo lo marcado** entonces todo lo **marcado para pedir** se eliminara.

Si elegimos **Todo lo pedido** entonces se eliminara todo lo que este marcado como **enviado o pedido**.

Por ultimo debemos presionar el botón del tachó de basura para concretar la acción de eliminar lo deseado.

5. Si queremos adicionar más unidades para pedir o modificarlas de un artículo tenemos que enfocarnos en él y presionar el botón del carrito que nos abrirá la ventana de pedir y nos permitirá modificar la cantidad de ese artículo en concreto.

Pedir

00232 7700790117

ABSORVEDOR PARAG DEL DER R21

Cantidad 1

6. Si queremos enviar finalmente el pedido desde la ventana de ver pedidos tenemos que presionar el botón del sobre que nos abrirá una ventana con diferentes opciones.

Ver pedidos

Codigo	Descripción	Costo	P	Cant.	Total	N
00572	ABSORVEDOR PARAG DEL LAGUNA M/N (JGO)	702.99		1	702.99	
00232	ABSORVEDOR PARAG DEL DER R21	616.07		1	616.07	
00177	ABSORVEDOR PARAG DEL IZQ LAGUNA	331.42		2	662.84	
00178	ABSORVEDOR PARAG DEL DER LAGUNA	180.58		2	361.16	

Total Marcado 361.16 Total Pedido 1981.90 Total 2343.06

Historial de pedidos

Nro.

Fecha

▲ E/I

1

22/05/2021 12:00

2

24/05/2021 08:37

Codigo

Descripción

Costo

P

Cant.

Total

N

00232

ABSORVEDOR PARAG DEL DER R21

616.07

1

616.07

00177

ABSORVEDOR PARAG DEL IZQ LAGUNA

331.42

2

662.84

Total Marcado

1278.91

Total Pedido

0

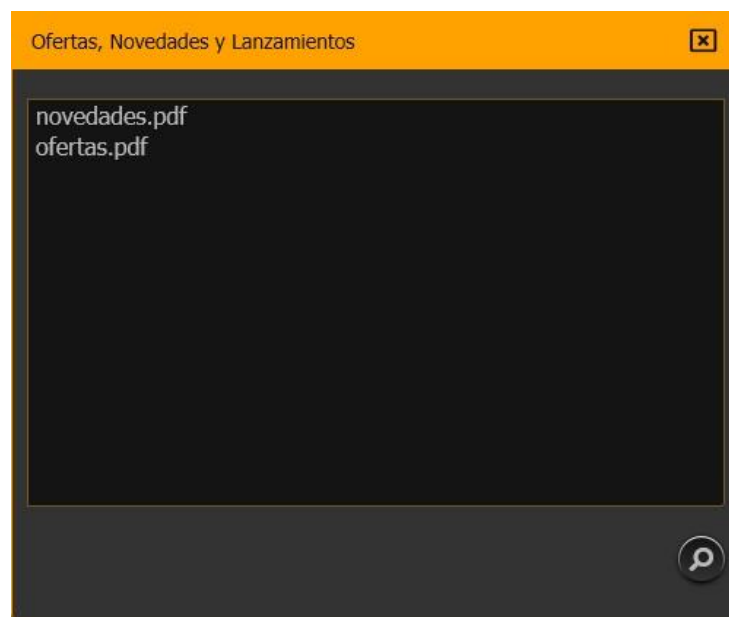

Total

1278.91

Desde la ventana de historial de pedidos podemos ver el histórico de todos los pedidos que hemos enviado hasta el día de la fecha. Además podemos quitar algunos de ellos con el botón del tachito de basura estando enfocado en el que se desea eliminar y tenemos la opción de reenviarlos presionando el botón del sobre enfocado sobre el pedido deseado.

Ver Pdfs, Novedades y Ofertas.

1. A través del botón de la estrella en la ventana principal podemos ingresar a la ventana de pdfs donde podemos ver los archivos pdfs de novedades y ofertas que haya subido el distribuidor en la última actualización.



2. Podemos abrirlos haciendo doble click en el nombre del archivo en la lista o simplemente estando enfocado en uno y presionando el botón de la lupa.

Búsqueda Incremental, Búsqueda rápida y filtrar por novedades y ofertas

1. Al presionar el botón del símbolo \$ pesos se filtraran los artículos que el proveedor haya seleccionado como ofertas y en el caso del botón del signo de exclamación! se filtraran los artículos que vengan como novedades en la ultima actualización.



Para quitar el filtro y volver a ver toda la lista de artículos debemos presionar el siguiente botón ubicado a la derecha de la barra de búsqueda.



2. Podemos buscar un artículo a través de la búsqueda rápida donde podemos escribir palabras completas o en parte que las contenga la descripción o código del artículo, presionamos la tecla ENTER y nos traerá los resultados.

Búsqueda Rápida	ABS LAGU	
7700822703 I	ABSORVEDOR PARAG DEL DER LAGUNA	
7700822702 I	ABSORVEDOR PARAG DEL IZQ LAGUNA	
7701471352 I	ABSORVEDOR PARAG DEL LAGUNA M/N (JGO)	

Para deshacer la búsqueda presionamos el botón de limpiar búsqueda situado a la derecha de la barra de búsqueda.

3. El programa también cuenta con una búsqueda incremental que va buscando carácter a carácter por la descripción o código del artículo. Debemos estar enfocados en la lista de los artículos y allí ir digitando los caracteres, si no encuentra nada se limpia la búsqueda.

7700822703 I	ABSORVEDOR PARAG DEL DER LAGUNA
7700790117 I	ABSORVEDOR PARAG DEL DER R21
7700822702 I	ABSORVEDOR PARAG DEL IZQ LAGUNA
7700789894 I	ABSORVEDOR PARAG DEL IZQ R21
7701471352 I	ABSORVEDOR PARAG DEL LAGUNA M/N (JGO)
7700747482 I	ACOPLE BOMBA DEPRESORA TRAFIC DIESEL
7700272380 I	AISLANTE CAPOT CLIO DIESEL
7700813703 I	AISLANTE CAPOT R19 DIESEL
7700747742 I	AISLANTE CARBURADOR R19 RT-CHAMADE
URK01-27100	ALMA PARAGOLPE DEL LAGUNA M/V >98
543028155R I	AMORTIGUADOR DEL LAGUNA
7700789515 I	AMORTIGUADOR DEL R19 CABRIOLET
	AVANCE VACIO DISTRIBUIDOR R18 2.0
7700856805 I	BALANCIN VALVULAS LAGUNA DIESEL
7700274068 I	BANDA FIJ FILTRO AIRE MEGANE
7700810370 I	BARRA ESTAB TRAS CLIO
7703297192 I	BASE FUSIBLERA MEG/SCEN
Buscando	
ABSOR	

