


كيفية استخدام إبر كلكسان (ابر السيولة)

1



اغسل يديك جيدا
بالماء و الصابون
ثم قومي بتنشيفهما

5




امسك الحقنة كالقلم باليد التي تستعملها للكتابة
عادتا. قم بمسك المنطقة التي اخترتها للحقن باليد
الأخرى و قم بجمع و طي الجلد بين الإبهام و
السبابة كما هو موضح بالصورة.

2



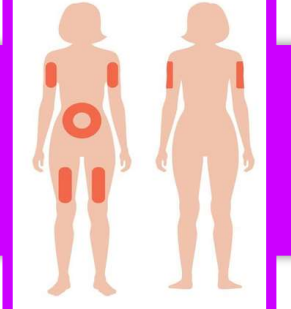
اجلسي او استلقي
في وضعية مريحة

6



قم بإدخال كامل الإبرة بشكل عامودي
في طبقة الجلد التي امسكت بها بين
إصبعك كنا هو موضح بالصورة

3



اختراري مكانا للحقنة
يمين او يسار السرة
بمقدار إنشين

7



قم بضغط الزر اعلى الحقنة
ببطء إلى ان يتوقف الزر و
تفرغ محتويات الحقنة.

4



قومي بنزع غطاء
الحقنة بحذر و تجنبى
ثني الإبرة اثناء ذلك.

8



قم بإخراج الحقنة بحذر
ثم تخلص منها في
حاوية المواد الحادة

مناطق استخدام ابر كلكسان

اعلى الذراع

اعلى الذراع

حول السرة

اسفل الفخذ

