

全国互联网安全管理服务平台

网站备案用户手册

修订历史记录

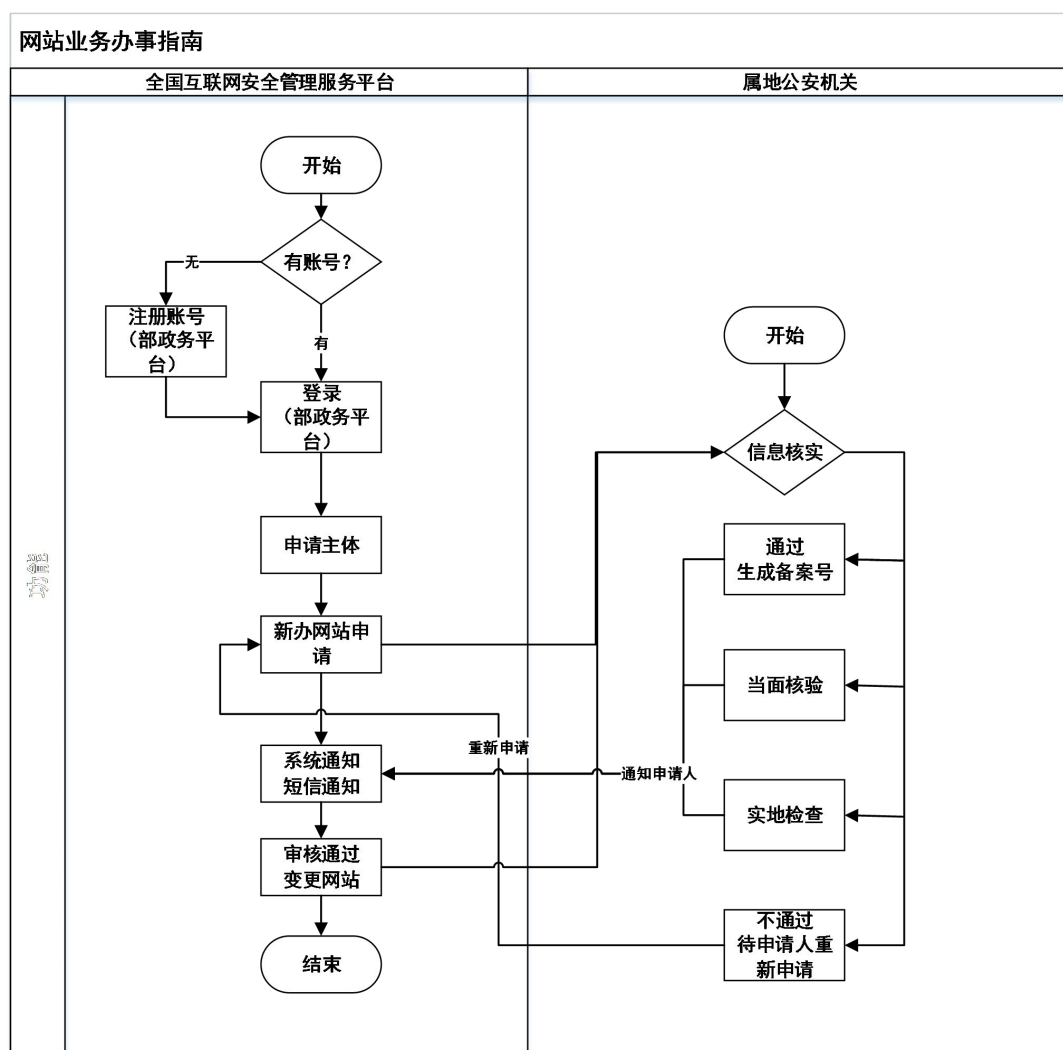
日期	版本	说明
2023.04.18	V1	初始编制
2025.08.29	V2	增加主体、网站通过数据码备案流程；单位主体（大中医院校、政府机构、事业单位）增加通过机关事业单位网络身份认证凭证填报；增加负责人认证方式（文件认证、国家网络身份认证公共服务认证）

目录

全国互联网安全管理服务平台	1
网站备案用户手册	1
修订历史记录	2
1. 办理流程图	4
2. 系统基本操作	4
2.1. 访问	4
3. 系统登录	5
3.1. 登录系统	5
3.2. 系统首页	5
4. 通过数据码备案	6
4.1. 绑定数据码	6
4.2. 已绑定数据码	9
5. 自主备案	11
5.1. 开办主体	11
5.1.1. 新增主体	11
5.1.2. 变更主体	18
5.1.3. 注销主体	23
5.1.4. 移交主体	24
5.1.5. 接收主体	25
5.1.6. 切换主体	26
5.2. 网站业务	26
5.2.1. 新办网站申请	26
5.2.2. 变更网站	31
5.2.3. 注销网站	31
5.3. 我的	33
5.3.1. 我的草稿	33
5.3.2. 我的申请	33
5.3.3. 我的主体	34

全国互联网安全管理服务平台已与部分接入服务商（阿里云、腾讯云）开展对接，您可通过服务商系统生成的数据码，自动填写主体、网站的关键信息项，补充、确认办公地址、法人姓名、域名证书等信息后，完成备案申请流程，详情请见[通过数据码备案](#)。如您没有数据码，可根据指引完成自主备案流程，详情请见[自主备案](#)。

1. 办理流程图



2. 系统基本操作

2.1. 访问

输入网址：<https://beian.mps.gov.cn>，打开全国互联网安全管理服务平台。

3. 系统登录

3.1. 登录系统



点击【用户登录】按钮，通过公安部“互联网+政务服务”平台登录系统。

3.2. 系统首页

用户登录成功后进入的首页如下图。如登录失败，请重新输入网址：
<https://beian.mps.gov.cn>，点击【用户登录】按钮重新登录。



页面显示“我的申请、系统通知、我的主体、我的网站、我的APP、安全评

估、我的应用市场、我的小程序等信息。

点击我的申请【更多】按钮，直接跳转我的申请列表页。点击我的申请操作栏的详情按钮，跳转进入该申请单的详情页面。

点击系统通知【更多】按钮，直接跳转未读通知列表页。

我的主体（主体状态），正式主体点击【变更】按钮，直接跳转变更主体页面，修改需要变更的信息项后点击【提交】按钮，提交变更主体审核。点击【注销】按钮，直接跳转注销主体页面，提交注销主体审核。

我的网站，点击列表操作栏的【详情】按钮，直接跳转该网站详情页面。

我的 APP，点击列表操作栏的【详情】按钮，直接跳转该 APP 详情页面。

安全评估，点击列表操作栏的【详情】按钮，直接跳转该安全评估详情页面。

我的应用市场，点击列表操作栏的【详情】按钮，直接跳转该应用市场详情页面。

我的小程序，点击列表操作栏的【详情】按钮，直接跳转该小程序详情页面。

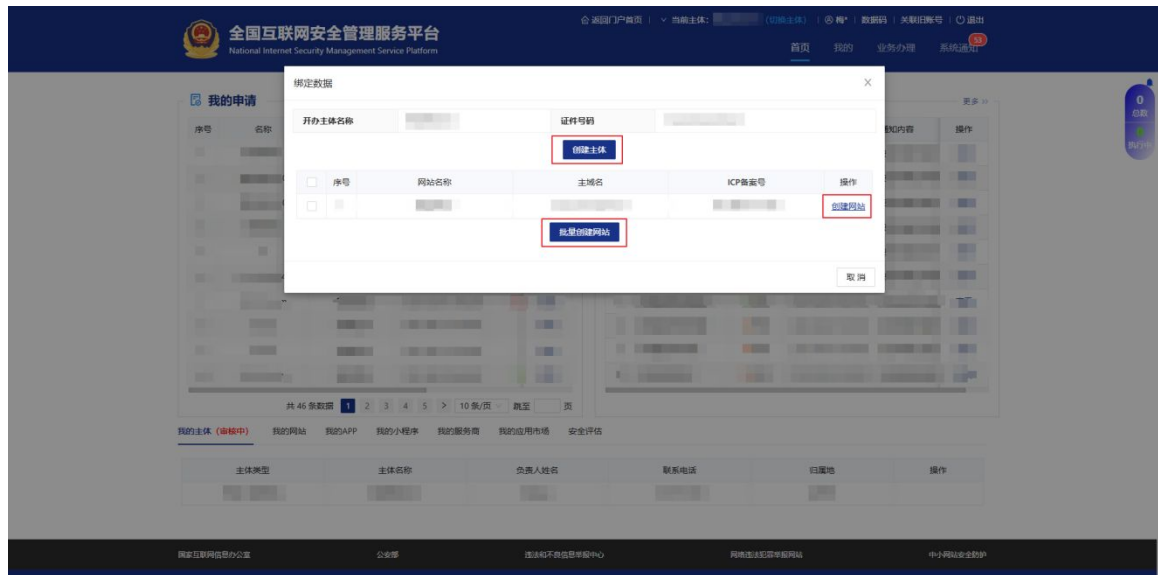
4. 通过数据码备案

4.1. 绑定数据码

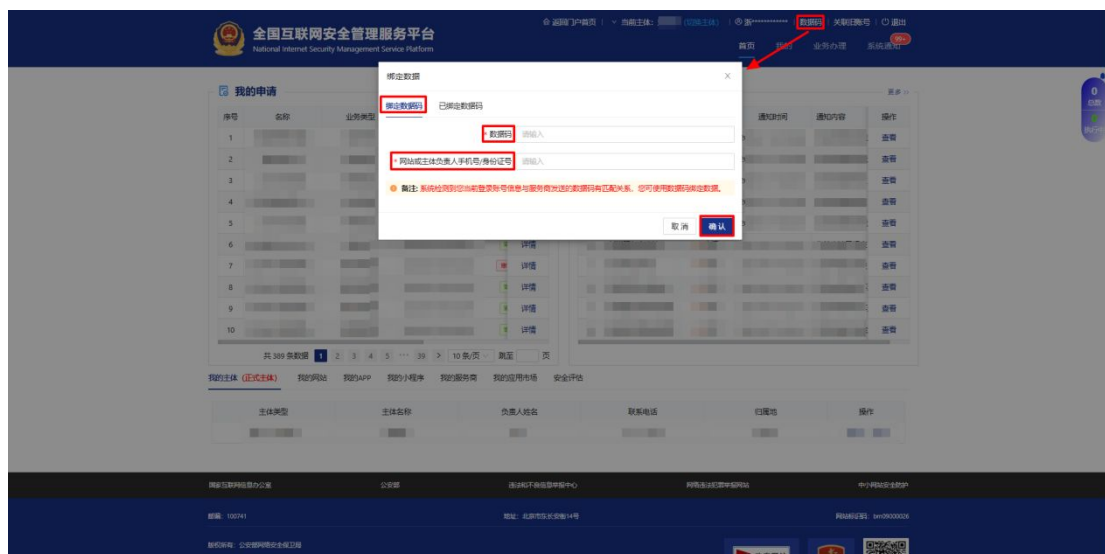
1、进入系统【首页】，如系统检测到您当前登录账号信息与服务商发送的数据码有匹配关系，则自动弹出绑定数据对话框，选择【绑定数据码】页签，进入绑定数据界面。



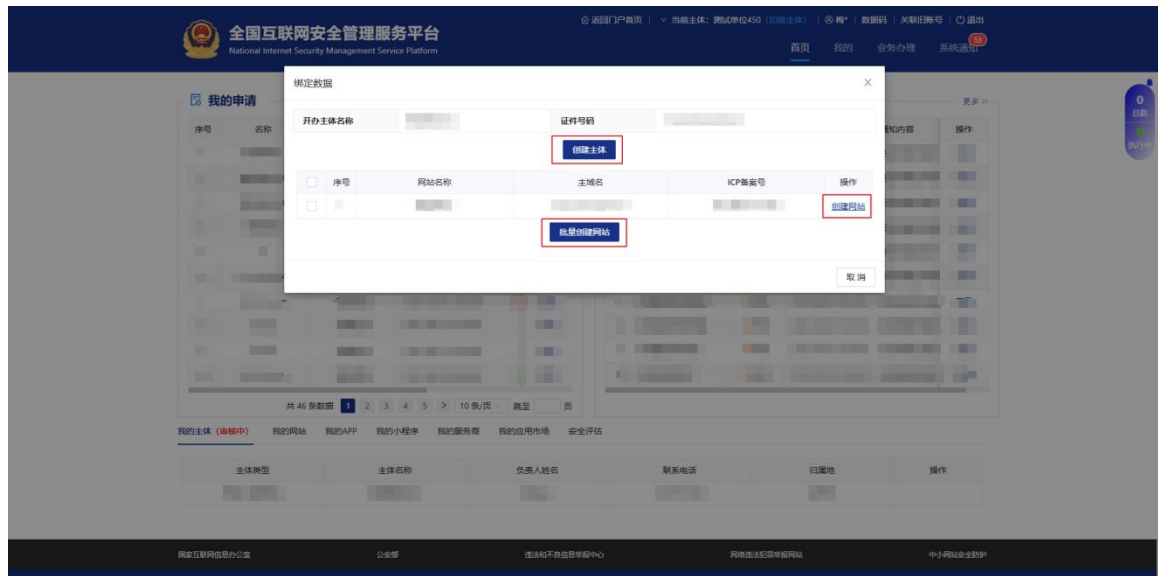
填写数据码（**必填**）、负责人手机号/身份证号（选填），点击“确认”提交，进入明细页面。



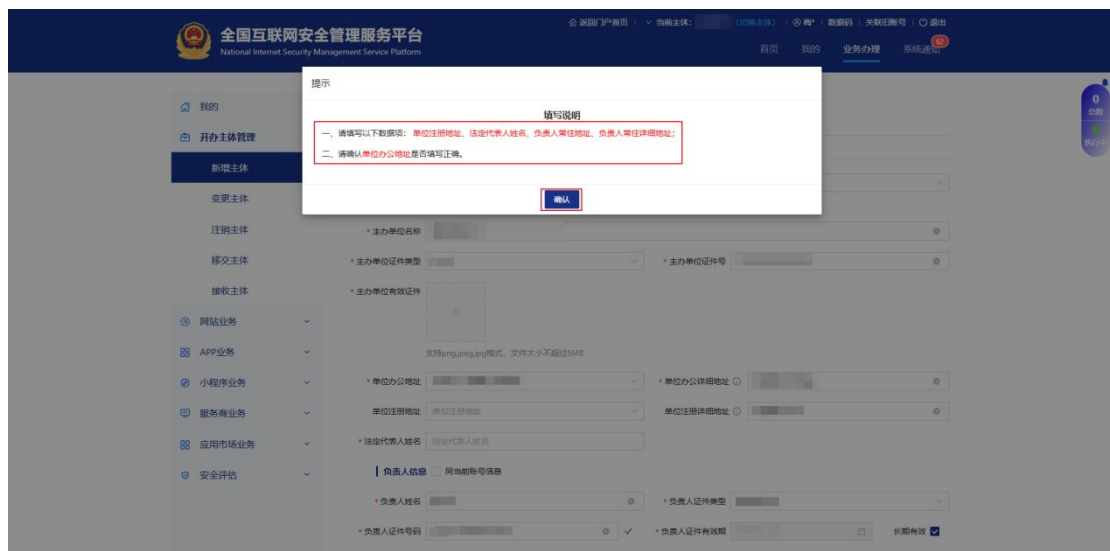
2、进入系统【首页】，如系统检测到您当前登录账号信息与服务商发送的数据码没有匹配关系，则需点击【数据码】弹出绑定数据对话框，选择【绑定数据码】页签，进入绑定数据界面。



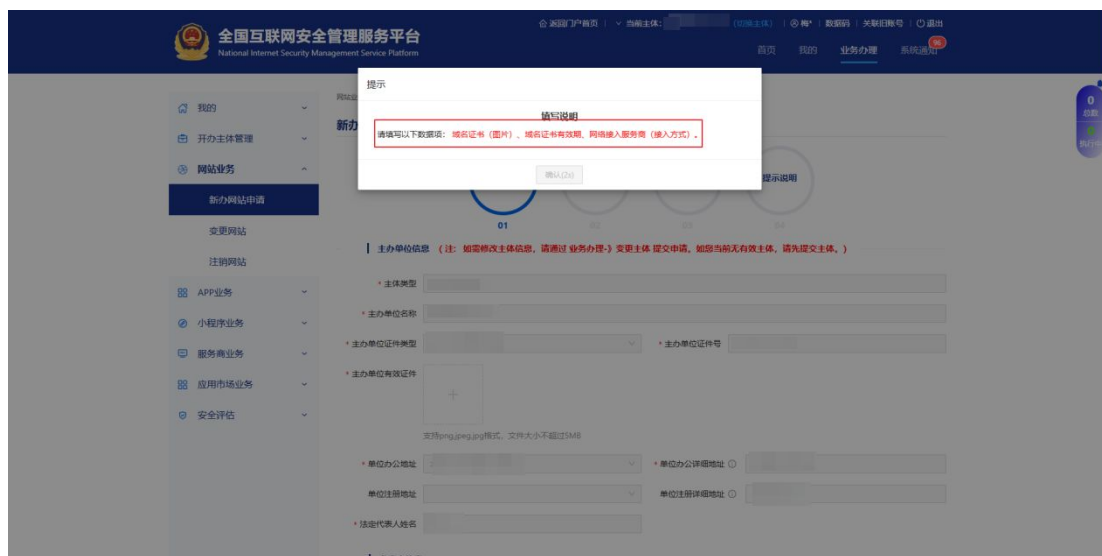
填写数据码（**必填**）、负责人手机号/身份证号（**必填**），点击“确认”提交，进入明细页面。



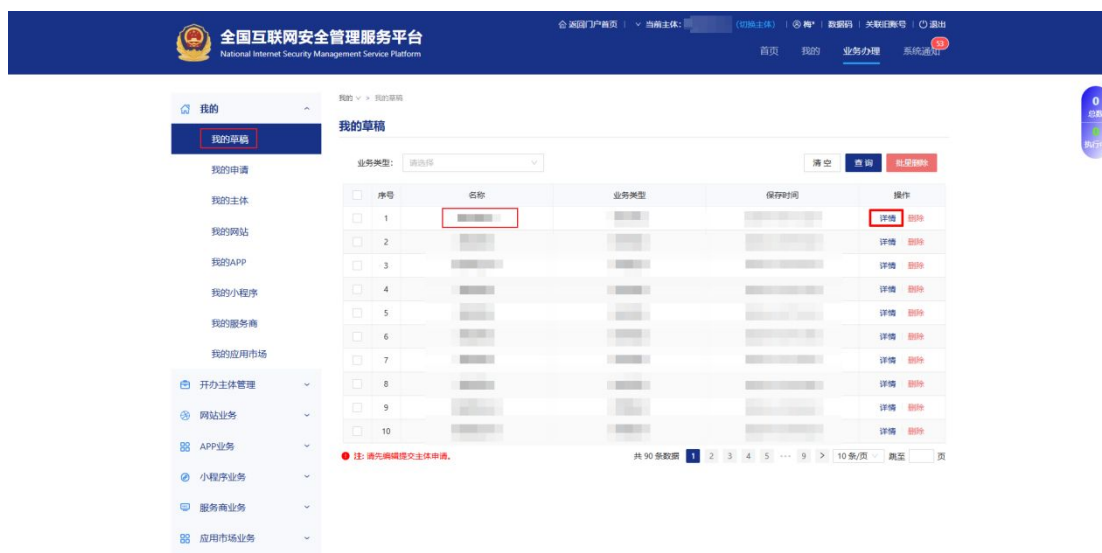
3、点击“创建主体”，系统创建主体草稿，并跳转到新增主体页面，弹框提示需补充数据项。



4、点击“创建网站”，系统创建网站草稿，并跳转到新办网站申请页面，弹框提示需补充数据项。

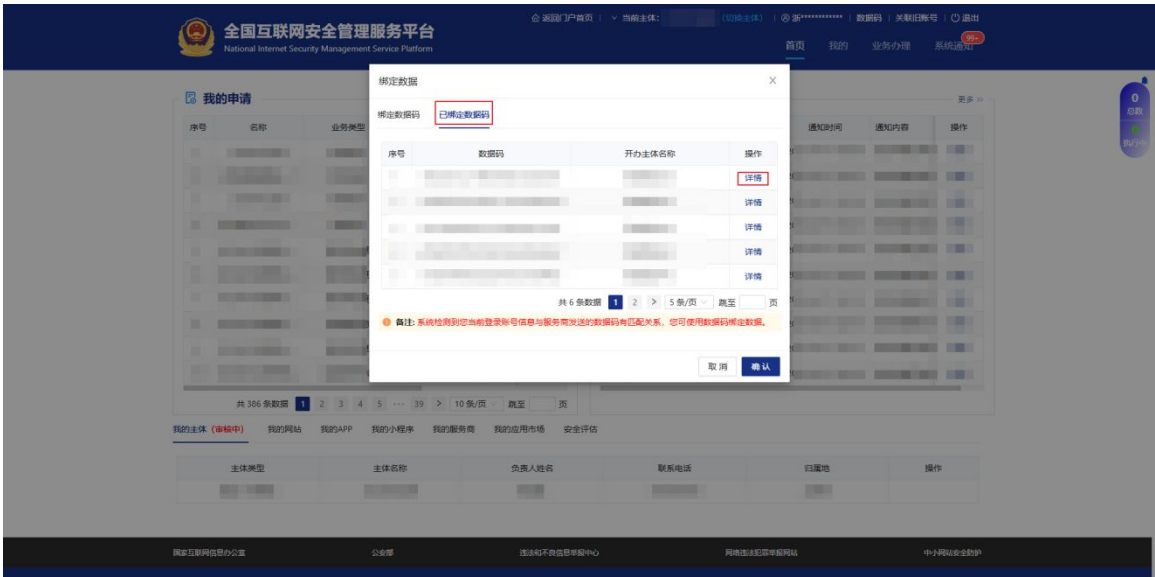


5、点击“批量创建网站”，系统批量创建网站草稿，并跳转到我的草稿页面，点击“详情”补充数据项。

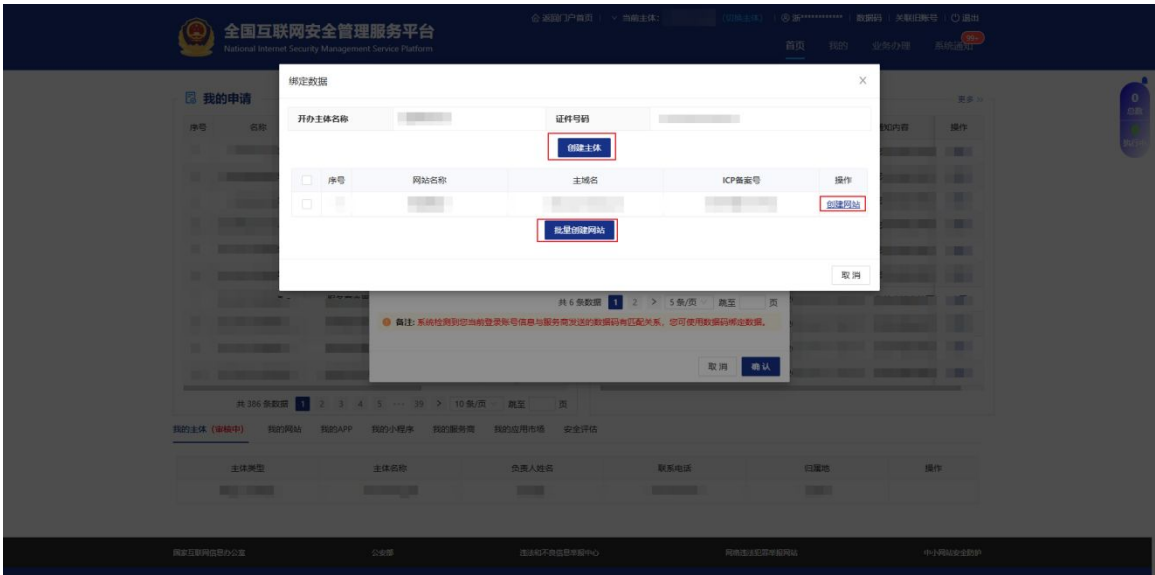


4.2. 已绑定数据码

1、支持用户查看已绑定数据码。进入绑定数据对话框，选择【已绑定数据码】页签，进入已绑定数据码列表页。



2、点击“详情”，进入明细页面，支持“创建主体”、“创建网站”、“批量创建网站”等操作。



5. 自主备案



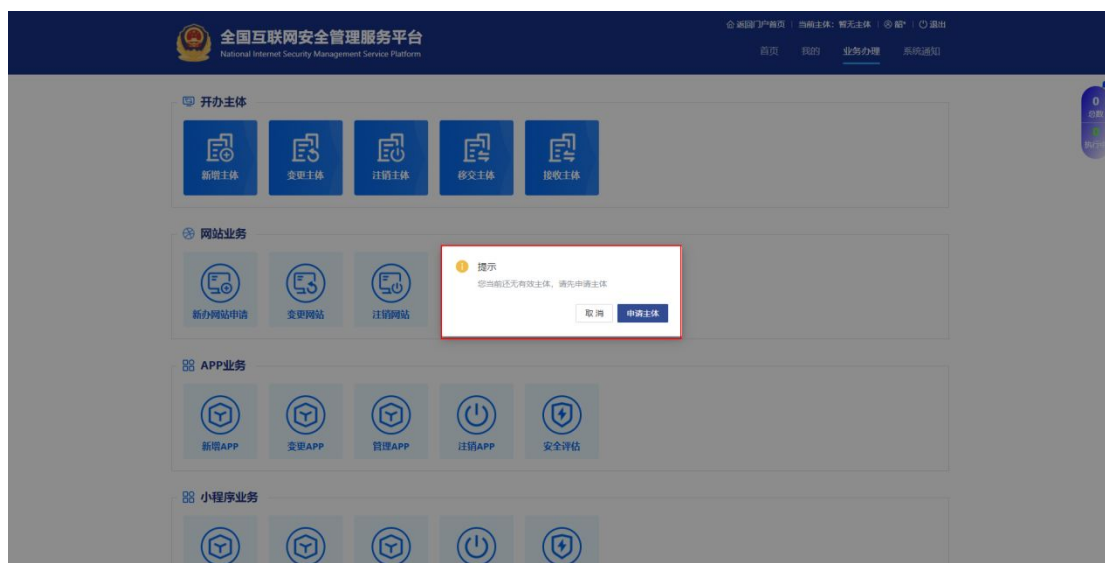
业务办理主页面包含开办主体、网站业务、APP 业务、服务商业业务、应用市场业务、安全评估的相关业务快捷入口，点击快捷入口跳转进入对应业务的申请页面。

如果当前用户无有效主体，则只可点击【新增主体】按钮进入新增主体页面。若当前用户有多个主体，则可点击右上角的【当前主体】进行切换。

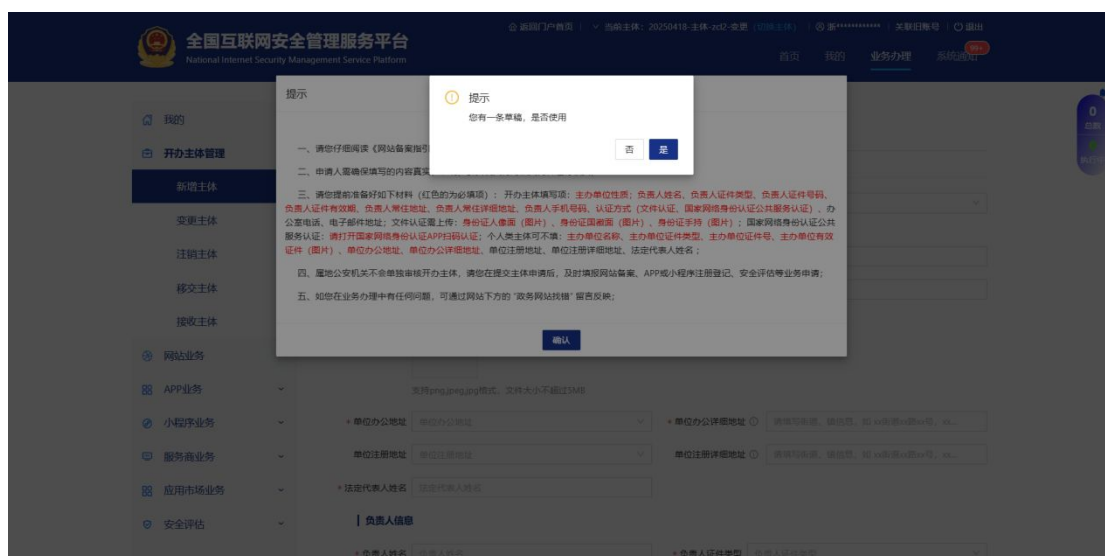
5.1. 开办主体

5.1.1. 新增主体

当前用户在无主体的情况下，进入首页系统会自动弹出框提示“您当前还无有效主体，请先申请主体”，点击【申请主体】按钮，跳转进入新增主体页面。截图如下：



进入新增主体页面，如果有主体草稿，页面自动弹窗提示“您有一条草稿，是否使用”，点击【是】会回填草稿信息，点击【否】则不使用草稿信息，所有表单项为空。截图如下：



在新增主体页面，填写开办主体的相关信息，“开办主体性质”可选择个人或单位两种，开办主体性质选择“单位”需要填写主办单位信息、负责人信息；开办主体性质选择“个人”只需填写负责人信息。

开办主体性质选择“单位”，子类型选择“大中院校/事业单位/政府机构”时，在【主办单位信息】后面可以勾选“通过机关事业单位网络身份认证凭证填报”选择框。请打开机关事业单位网络身份凭证 APP 扫码认证，认证成功系统将自动填写主办单位名称、主办单位证件类型、主办单位证件号码、主办单位有效证件、法定代表人姓名。如下图：

开办主体管理 > 新增主体

新增主体

开办主体信息

* 开办主体性质

单位

* 大中院校

主办单位信息

自主填报

通过机关事业单位网络身份认证填报

打开机关事业单位网络身份认证APP扫码认证

扫码下载机关事业单位网络身份认证APP

温馨提示:

1、打开“网络身份凭证APP”，使用“扫一扫”功能进行扫码登录；
2、使用网络身份凭证办理线上业务前，请通过“网络身份凭证APP”获取业务办理授权；
3、如有操作疑问，请查看常见问题。

请打开网络身份凭证APP扫码认证

* 主办单位名称

主办单位名称

请输入

* 主办单位证件类型

请选择主办单位证件类型

* 主办单位证件号

主办单位证件号

请输入

* 主办单位有效证件

请上传正面扫描件

支持png.jpeg.jpg格式，文件大小不超过5MB

* 法定代表人姓名

法定代表人姓名

请输入

* 单位办公地址

单位办公地址

* 单位办公详细地址

请填写街道、镇信息，如 xx街道xx路xx号，xx...

单位注册地址

单位注册地址

单位注册详细地址

请填写街道、镇信息，如 xx街道xx路xx号，xx...

* 本企业是否在境内应用人脸识别技术处理人脸信息

是

否

* 本企业是否利用生成式人工智能技术向境内公众提供服务

是

否

负责人信息

同当前账号信息

* 负责人姓名

负责人姓名

* 负责人证件类型

负责人证件类型

* 负责人证件号码

负责人证件号码

* 负责人证件有效期

请选择

长期有效

* 负责人常住地址

负责人常住地址

* 负责人常住详细地址

请填写街道、镇信息，如 xx街道xx路xx号，xx...

* 负责人手机号码

手机号码格式:186xxxxxxxx

办公室电话

区号-固定电话号码,如: 010-xxxxxxxx,021-xxxxxxxx

电子邮件地址

请输入电子邮件地址

* 认证方式

文件认证

国家网络身份认证公共服务认证

* 身份证人像面

支持png.jpeg.jpg格式，文件大小不超过5MB

* 身份证国徽面

支持png.jpeg.jpg格式，文件大小不超过5MB

* 身份证手持

支持png.jpeg.jpg格式，文件大小不超过5MB

保存草稿

提交审核

当前登录用户为法人账号时，在【主办单位信息】后面可以勾选同当前账号

13

信息选择框，系统将自动填写主办单位名称、主办单位证件类型、主办单位证件号码、法定代表人姓名。如下图：

新增主体

开办主体信息

* 开办主体性质

单位

* 请选择

主办单位信息

☒ 同当前账号信息

☐ 自主填报

* 主办单位名称

* 主办单位证件类型

* 主办单位证件号

* 主办单位有效证件

支持png.jpeg.jpg格式，文件大小不超过5MB

* 法定代表人姓名

请输入

* 单位办公地址

单位办公地址

* 单位办公详细地址

请填写街道、镇信息，如 xx街道xx路xx号，xx...

单位注册地址

单位注册地址

单位注册详细地址

请填写街道、镇信息，如 xx街道xx路xx号，xx...

负责人信息

* 负责人姓名

负责人姓名

* 负责人证件类型

负责人证件类型

* 负责人证件号码

负责人证件号码

* 负责人证件有效期

请选择

☐ 长期有效

* 负责人常住地址

负责人常住地址

* 负责人常住详细地址

请填写街道、镇信息，如 xx街道xx路xx号，xx...

* 负责人手机号码

手机号码格式:186xxxxxxxx

办公室电话

区号-固定电话号码,如: 010-xxxxxxxx,021-xxxxxxxx

电子邮件地址

请输入电子邮件地址

* 认证方式

☒ 文件认证

☐ 国家网络身份认证公共服务认证

* 证件正面

* 证件反面

* 证件手持

支持png.jpeg.jpg格式，文件大小不超过5MB

支持png.jpeg.jpg格式，文件大小不超过5MB

支持png.jpeg.jpg格式，文件大小不超过5MB

保存草稿

提交审核

当前登录用户为个人账号时，在【负责人信息】后面可以勾选同当前账号信息，系统将自动填写负责人姓名、负责人证件类型、负责人证件号码、负责人手机号码。如下图：

14

开办主体管理 > 新增主体

新增主体

开办主体信息

* 开办主体性质

单位

*

请选择

主办单位信息

* 主办单位名称

主办单位名称

* 主办单位证件类型

主办单位证件类型

* 主办单位证件号

主办单位证件号

* 主办单位有效证件

支持png.jpeg.jpg格式，文件大小不超过5MB

* 单位办公地址

单位办公地址

* 单位办公详细地址

①

请填写街道、镇信息，如 xx街道xx路xx号，xx...

单位注册地址

单位注册地址

单位注册详细地址

①

请填写街道、镇信息，如 xx街道xx路xx号，xx...

* 法定代表人姓名

法定代表人姓名

负责人信息

☒ 同当前账号信息

* 负责人姓名

负责人姓名

* 负责人证件类型

居民身份证

* 负责人证件号码

xxxxxxxxxx110002

✓

* 负责人证件有效期

请选择

长期有效

☐

* 负责人常住地址

负责人常住地址

* 负责人常住详细地址

①

请填写街道、镇信息，如 xx街道xx路xx号，xx...

* 负责人手机号码

xxxxxxxxx1

办公室电话

区号-固定电话号码,如: 010-xxxxxxxx,021-xxxxxxxx

电子邮件地址

请输入电子邮件地址

* 认证方式

☒ 文件认证

☐ 国家网络身份认证公共服务认证

* 身份证人像面

支持png.jpeg.jpg格式，文件大小不超过5MB

* 身份证国徽面

支持png.jpeg.jpg格式，文件大小不超过5MB

* 身份证手持

支持png.jpeg.jpg格式，文件大小不超过5MB

保存草稿

提交审核

信息项前面带有红色“*”号标记的为必填项。

认证方式选择“文件认证”，需上传身份证人像面（图片）、身份证国徽面（图片）、身份手持文件（图片）。截图如下：

负责人信息 ☒ 同当前账号信息

* 负责人姓名 * 负责人证件类型

* 负责人证件号码 ✓ * 负责人证件有效期 9999-12-31 长期有效 ☒

* 负责人常住地址 * 负责人常住详细地址 ① 请填写街道、镇信息，如 xx街道xx路xx号，xx...

* 负责人手机号码 办公室电话

电子邮件地址

* 认证方式 ☒ 文件认证 ☐ 国家网络身份认证公共服务认证

* 身份证人像面  * 身份证国徽面  * 身份证手持 

支持png.jpeg.jpg格式，文件大小不超过5MB 支持png.jpeg.jpg格式，文件大小不超过5MB 支持png.jpeg.jpg格式，文件大小不超过5MB

认证方式选择“国家网络身份认证公共服务认证”，请打开国家网络身份认证 APP 扫码认证。截图如下：

负责人信息 ☒ 同当前账号信息

* 负责人姓名 * 负责人证件类型 居民身份证

* 负责人证件号码 ✓ * 负责人证件有效期 9999-12-31 长期有效 ☒

* 负责人常住地址 * 负责人常住详细地址 ① 请填写街道、镇信息，如 xx街道xx路xx号，xx...

* 负责人手机号码 办公室电话

电子邮件地址

* 认证方式 ☐ 文件认证 ☒ 国家网络身份认证公共服务认证

打开国家网络身份认证APP扫码认证



扫码下载国家网络身份认证APP



温馨提示：

1、初次使用前，请在手机上下载“国家网络身份认证”APP安装并申领网络身份认证凭证。如有操作疑问，请查看[常见问题](#)。

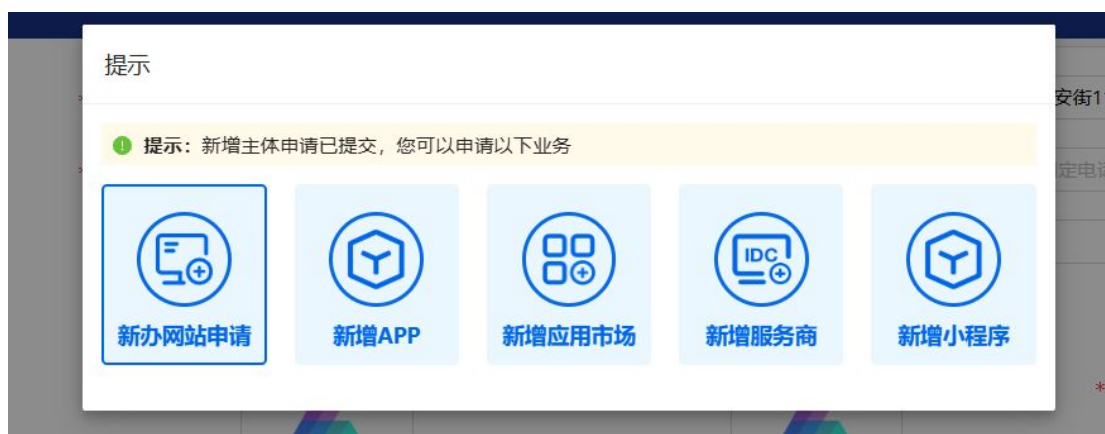
2、如因手机无NFC功能而无法申领网络身份认证凭证的，可借用家人有NFC功能的手机申领网络身份认证凭证。

3、平台实名认证支持的证件类型为居民身份证。

请打开国家网络身份认证APP扫码认证

点击【保存草稿】按钮，保存成功后自动跳转至“我的草稿”列表页，我的草稿列表会增加一条“新增主体”的草稿记录。

点击【提交审核】按钮，主体业务申请完成。截图如下：



注：公安机关不会单独进行主体审核，备案单位或个人必须提交至少一个网站、APP、服务商、小程序、应用市场等业务申请。

新增主体审核通过后，主体状态变为“有效”，此时可办理主体的变更、注销、移交业务。截图如下：

我的 > 我的主体

我的主体 (有效) 发起变更

开办主体信息

* 开办主体性质 单位 * 大中院校

主办单位信息

* 主办单位名称 主办单位名称

* 主办单位证件类型 统一社会信用代码 * 主办单位证件号 A11***11

* 主办单位有效证件 
支持png,jpeg,jpg格式，文件大小不超过5MB

* 单位办公地址 北京市 / 市辖区 / 东城区 * 单位办公详细地址 ① 单位办公详细地址

单位注册地址 北京市 / 市辖区 / 东城区 单位注册详细地址 ① 单位注册详细地址

* 法定代表人姓名 法*****

对于审核状态是“待审核”的新增主体申请单，可进入“我的申请”列表页，找到对应的申请单点击操作栏的【详情】按钮，跳转至详情页面，在申请后 30 分钟内可点击【撤销申请】按钮进行撤销。截图如下：

我的 > 我的申请 > 申请详情

我的申请

返回

开办主体信息

* 开办主体性质

单位

*

国防军队

主办单位信息


* 主办单位名称

* 主办单位证件类型

统一社会信用代码

* 主办单位证件号

* 主办单位有效证件



支持png,jpeg,jpg格式，文件大小不超过5MB

* 单位办公地址

* 单位办公详细地址 ①

单位注册地址

单位注册详细地址 ①

* 法定代表人姓名

负责人信息

* 负责人姓名

* 负责人证件类型

居民身份证

* 负责人证件号码

✓

* 负责人证件有效期

9999-12-31

长期有效

✓

* 负责人常住地址

* 负责人常住详细地址 ①

* 负责人手机号码

办公室电话

区号-固定电话号码,如: 010-xxxxxxxx,021-xxxxxxxx

电子邮件地址

请输入电子邮件地址

* 认证方式 ☒ 文件认证 ☐ 国家网络身份认证公共服务认证

* 身份证人像面



* 身份证国徽面



* 身份证手持



支持png,jpeg,jpg格式，文件大小不超过5MB

支持png,jpeg,jpg格式，文件大小不超过5MB

支持png,jpeg,jpg格式，文件大小不超过5MB

撤销申请

5.1.2. 变更主体

点击菜单栏左侧的【变更主体】按钮，进入变更主体页面，如果有变更主体草稿，页面自动弹窗提示“您有一条变更主体的草稿，是否使用”，点击【是】会回填变更主体草稿信息，点击【否】会回填当前有效的主体信息。

修改需要变更的字段，开办主体性质选择“单位”，子类型选择“大中专院校/事业单位/政府机构”时，在【主办单位信息】后面可以勾选“通过机关事业单位网络身份认证凭证填报”选择框。请打开机关事业单位网络身份凭证 APP 扫码认证，认证成功系统将自动填写主办单位名称、主办单位证件类型、主办单位证

当前登录用户为法人账号时，在【主办单位信息】后面可以勾选同当前账号信息选择框，系统将自动修改并填写主办单位名称、主办单位证件类型、主办单位证件号码、法定代表人姓名信息。负责人认证方式支持文件认证和国家网络身份认证公共服务认证。如下图：

变更主体 (有效)

开办主体信息

* 开办主体性质

单位

* 大中院校

主办单位信息

☒ 同当前账号信息

☐ 自主填报

☐ 通过机关事业单位网络身份认证凭证填报

* 主办单位名称

* 主办单位证件类型

* 主办单位证件号

* 主办单位有效证件



支持png.jpeg.jpg格式，文件大小不超过5MB

* 法定代表人姓名

法定代表人姓名

请输入

* 单位办公地址

* 单位办公详细地址

测试图片.png 请上传正面扫描件

单位注册地址

单位注册地址

单位注册详细地址

请填写街道、镇信息，如 xx街道xx路xx号，xx...

负责人信息

* 负责人姓名

* 负责人证件类型

居民身份证

* 负责人证件号码

* 负责人证件有效期

9999-12-31

长期有效

* 负责人常住地址

* 负责人常住详细地址

* 负责人手机号码

办公室电话

区号-固定电话号码,如: 010-xxxxxxx,021-xxxxxxx

电子邮件地址

请输入电子邮件地址

* 认证方式

☒ 文件认证

☐ 国家网络身份认证公共服务认证

* 证件正面



支持png.jpeg.jpg格式，文件大小不超过5MB

* 证件反面



支持png.jpeg.jpg格式，文件大小不超过5MB

* 证件手持



支持png.jpeg.jpg格式，文件大小不超过5MB

保存草稿

提交审核

当前登录用户为个人账号时，在【负责人信息】后面可以勾选同当前账号信息，系统将自动修改并填写负责人姓名、负责人证件类型、负责人证件号码、负责人手机号码信息。负责人认证方式支持文件认证和国家网络身份认证公共服务认证。如下图：

20

开办主体管理 > 变更主体

变更主体 (有效)

开办主体信息

* 开办主体性质

单位

* 事业单位

主办单位信息

* 主办单位名称

测试主办单位

* 主办单位证件类型

统一社会信用代码

* 主办单位证件号

123****01

* 主办单位有效证件

+

支持png.jpeg.jpg格式, 文件大小不超过5MB

* 单位办公地址

北京市 / 市辖区 / 东城区

* 单位办公详细地址

测试图片.png 请上传正面扫描件

单位注册地址

单位注册地址

单位注册详细地址

请填写街道、镇信息, 如 xx街道xx路xx号, xx...

* 法定代表人姓名

法***

负责人信息

同当前账号信息

* 负责人姓名

刘***

* 负责人证件类型

居民身份证

* 负责人证件号码

110*****69

* 负责人证件有效期

9999-12-31

长期有效

* 负责人常住地址

北京市 / 市辖区 / 东城区

* 负责人常住详细地址

测试图片.png 请上传正面扫描件

* 负责人手机号码

137****0000

办公室电话

区号-固定电话号码,如: 010-xxxxxxxx,021-xxxxxxxx

电子邮件地址

请输入电子邮件地址

* 认证方式

文件认证

国家网络身份认证公共服务认证

* 身份证人像面

+

支持png.jpeg.jpg格式, 文件大小不超过5MB

* 身份证国徽面

+

支持png.jpeg.jpg格式, 文件大小不超过5MB

* 身份证手持

+

支持png.jpeg.jpg格式, 文件大小不超过5MB

保存草稿

提交审核

点击【保存草稿】按钮, 会保存变更主体的草稿信息, 并跳转至“我的草稿”页面, 我的草稿列表会增加一条“变更主体”的草稿记录。

点击【提交审核】按钮, 系统以弹窗展示变更前后的字段对比结果页。点击弹窗中的【确认】按钮, 如果已存在审批中的“变更主体”申请单则会提示“存在审核中的单据”, 无法提交变更主体申请。不存在则可以提交, 提交成功后自动跳转至我的申请页面, 我的申请列表会增加一条“变更主体”的申请记录。

“变更主体”申请提交后, 我的主体状态变为“变更中”。截图如下:

21

我的 > 我的主体

我的主体 (变更中)

开办主体信息

* 开办主体性质

单位

* 大中院校

大中院校

主办单位信息

☐ 同当前账号信息

* 主办单位名称

2

* 主办单位证件类型

统一社会信用代码证

* 主办单位证件号

913*****01

* 主办单位有效证件

+

支持png.jpeg.jpg格式，文件大小不超过5MB

* 单位办公地址

北京市 / 市辖区 / 东城区

* 单位办公详细地址

长安街110号

单位注册地址

北京市 / 市辖区 / 东城区

单位注册详细地址

长安街110号

* 法定代表人姓名

张**

负责人信息

* 负责人姓名

张**

* 负责人证件类型

居民身份证

* 负责人证件号码

110*****34

* 负责人证件有效期

9999-12-31

长期有效

☒

* 负责人常住地址

北京市 / 市辖区 / 东城区

* 负责人常住详细地址

长安街110号

* 负责人手机号码

186***0000

办公室电话

区号-固定电话号码,如: 010-xxxxxxx,021-xxxxxxx

电子邮件地址

请输入电子邮件地址

* 认证方式

☒ 文件认证

☐ 国家网络身份认证公共服务认证

* 身份证人像面

+

支持png.jpeg.jpg格式，文件大小不超过5MB

* 身份证国徽面

+

支持png.jpeg.jpg格式，文件大小不超过5MB

* 身份证手持

+

支持png.jpeg.jpg格式，文件大小不超过5MB

比对结果

序号	变更字段	变更前	变更后
1	负责人姓名		
2	负责人证件号		
3	办公室电话		
4	手机号码		
5	电子邮箱		
6	主办单位有效证件		
7	主办单位证件号码		
8	法定代表姓名		
9	身份证人像面图片		
10	身份证国徽面图片		

共 11 条数据 1 2 > 10 条/页 跳至 页

取消 确认

对于审核状态是“待审核”的变更主体申请单，可进入“我的申请”列表页，找到对应的申请单点击操作栏的【详情】按钮，跳转至详情页面，在申请后 30 分钟内可点击【撤销申请】按钮进行撤销。

5.1.3. 注销主体

点击菜单栏左侧的【注销主体】按钮，进入注销主体页面。注销主体需要填写负责人的相关信息（负责人姓名、负责人手机号码、短信验证码、注销原因）进行身份验证，主体注销成功后关联的所有网站、APP、服务商、应用市场等附属信息都将注销。截图如下：

点击【注销】按钮，跳转至我的申请页面，我的申请列表会增加一条“注销主体”的申请记录。申请提交后，我的主体状态变为“注销中”。截图如下：

身份验证

* 负责人姓名

* 负责人手机号码

181

输入中间四位

1234

* 短信验证码

短信验证码

获取验证码

* 注销原因

请填写注销原因

附件说明

上传

模板下载

支持pdf格式，文件大小不超过5MB

特别声明:

1. 如果负责人手机号码发生变动，请通过开办主体变更流程，修改手机号，待审核通过后再提交注销申请。

2. 如果网站域名已不属于您控制，或您无法关停相关服务，请填写说明文件，并由负责人手写签名或单位盖章，上传扫描文件。

注销

对于审核状态是“待审核”的注销主体申请单，可进入“我的申请”列表页，找到对应的申请单点击操作栏的【详情】按钮，跳转至详情页面，在申请后 30 分钟内可点击【撤销申请】按钮进行撤销。

5.1.4. 移交主体

点击菜单栏左侧的【移交主体】按钮，进入移交主体页面。移交主体需要填写负责人手机号、接收人手机号、接收人身份证号、短信验证码进行身份验证。

点击【移交】按钮，我的主体状态变为“移交中”，接收方在接收前可撤回移交申请。截图如下：

身份验证

* 负责人手机号码

181

输入中间四位

1234

* 接收人手机号

手机号码格式:186xxxxxxxx

* 接收人身份证号

接收人身份证号

* 短信验证码

短信验证码

获取验证码

移交

开办主体管理 > 移交主体

移交主体 (移交中)

开办主体信息

* 开办主体性质

单位

* 大中院校

大中院校

主办单位信息

* 主办单位名称

* 主办单位证件类型

统一社会信用代码

* 主办单位证件号

914*****79

* 主办单位有效证件

支持png.jpeg.jpg格式，文件大小不超过5MB

* 单位办公地址

北京市 / 市辖区 / 东城区

* 单位办公详细地址

详细地址

单位注册地址

北京市 / 市辖区 / 东城区

单位注册详细地址

22

* 法定代表人姓名

张**

负责人信息

* 负责人姓名

张**

* 负责人证件类型

居民身份证

* 负责人证件号码

372*****17

* 负责人证件有效期

9999-12-31

长期有效

* 负责人常住地址

北京市 / 市辖区 / 东城区

* 负责人常住详细地址

飒飒大的

* 负责人手机号码

188****3196

办公室电话

021-*****34

电子邮件地址

z**@163.com

* 认证方式

文件认证

国家网络身份认证公共服务认证

* 身份证人像面

支持png.jpeg.jpg格式，文件大小不超过5MB

* 身份证国徽面

支持png.jpeg.jpg格式，文件大小不超过5MB

* 身份证手持

支持png.jpeg.jpg格式，文件大小不超过5MB

撤销移交

5.1.5. 接收主体

当前用户若无有效主体的情况下可接收且只可接收一个有效主体。点击菜单栏左侧的【接收主体】按钮，进入接收主体列表页面。点击列表操作栏的【接收】按钮对某个主体进行接收。主体接收成功后主体的附属信息也会携带过来。截图如下：

25

接收主体

姓名:

手机号:

身份证号:

清空

查询

序号	主体名称	发送人姓名	联系电话	身份证号	创建时间	操作
1						接收 详情

5.1.6. 切换主体

若当前用户有多个主体，则可点击右上角的【点击切换】进行切换。

切换主体

×

主体名称:

清空

查询

序号	主体类型	主体名称	创建时间	审核状态	操作
1	单位	20250418-主体-zcl2-变更	2025-04-18	有效	点击切换
2	单位	20250418-主体-zcl	2025-04-18	有效	当前主体
3	单位	20250417-主体-zcl	2025-04-17	有效	点击切换
4	单位	主办单位20250415变更	2025-04-16	有效	点击切换
5	单位	主办单位20250416变更	2025-04-16	有效	点击切换
6	单位	主办单位20250415变更	2025-04-15	有效	点击切换
7	单位	主办单位20250415变更	2025-04-15	有效	点击切换
8	单位	20250409-3	2025-04-14	有效	点击切换
9	单位	主办单位20250411 11:11	2025-04-11	有效	点击切换
10	单位	主办单位20250411 10:20	2025-04-11	审核中	点击切换

共 47 条数据12345>10 条/页 跳至 页

5.2. 网站业务

5.2.1. 新办网站申请

新办网站申请包含四步：【开办主体】、【网站基本信息】、【网站负责人】、【提示说明】。

点击菜单栏左侧的【新办网站申请】按钮，进入新办网站页面。分步填写相关信息，第一步展示所属主体信息，主体信息只读模式不可修改。点击下一步，依次进入网站基本信息、网站负责人、提示说明。信息项前面带有红色“*”号标记的为必填项。截图如下：



主办单位信息（注：如需修改主体信息，请通过 业务办理-》变更主体 提交申请。如您当前无有效主体，请先提交主体。）

* 主体类型

单位 大中小学

* 主办单位名称

* 主办单位证件类型

统一社会信用代码

* 主办单位证件号

9313

* 主办单位有效证件

+

支持png.jpeg.jpg格式，文件大小不超过5MB

* 单位办公地址

北京市 / 市辖区 / 东城区

* 单位办公详细地址

长安街110号

单位注册地址

北京市 / 市辖区 / 东城区

单位注册详细地址

长安街110号

* 法定代表人姓名

1**

负责人信息

* 负责人姓名

张*

* 负责人证件类型

居民身份证

* 负责人证件号码

320*****15

* 负责人证件有效期

9999-12-31

长期有效

* 负责人常住地址

北京市 / 市辖区 / 东城区

* 手机号码

137****2945

办公室电话

电子邮件地址

* 认证方式

●

文件认证

○

国家网络身份认证公共服务认证

* 身份证人像面

+

支持png.jpeg.jpg格式，文件大小不超过5MB

* 身份证国徽面

+

支持png.jpeg.jpg格式，文件大小不超过5MB

* 身份证手持

+

支持png.jpeg.jpg格式，文件大小不超过5MB

下一步

其中，网络接入服务商和域名注册服务商可通过“查询网络接入服务商”按钮和“查询域名注册服务商”按钮进行查找。网络接入服务商查找应先填写“名称”和“接入商所属地区”作为查询条件，其中“接入商所属地区”为必填项。查询到信息后，点击“选择”即可回填信息。若查询不到相关信息，则可手动填写服务商信息。服域名注册服务商同理。

网络接入服务商

查询网络接入服务商

* 接入商所属地区管辖

境内

* 接入商所属地区

请选择

* 名称

请选择

* 网站接入方式

请选择

域名注册服务商

查询域名注册服务商

* 域名商所属地区管辖

境内

* 域名服务商所属地区

请选择

* 名称

请选择

网络接入服务商查询

名称

请输入

接入商所属地区

北京市 / 市辖区 / 东城区

清空

查询

序号	所属省	所属市	所属区	名称	操作
1	北京市	市辖区	东城区	公司	选择
2	北京市	市辖区	东城区	公司	选择
3	北京市	市辖区	东城区	公司	选择
4	北京市	市辖区	东城区		选择
5	北京市	市辖区	东城区		选择
6	北京市	市辖区	东城区		选择
7	北京市	市辖区	东城区		选择
8	北京市	市辖区	东城区		选择
9	北京市	市辖区	东城区		选择
10	北京市	市辖区	东城区		选择

共 12 条数据

1 2 >

10 条/页

跳至

页

取消

确认

在填写网站安全负责人和网站应急联络人时，可以手动填写人员信息，也可勾选“同主体负责人信息”前面的选择框，自动回填主体负责人信息。安全负责人和应急联络人认证方式支持文件认证和国家网络身份认证公共服务认证。但请注意，为保障您的信息安全，平台未完整存储您的个人信息，请您逐项核实。网站应急联络人需承担 7×24 小时联络责任，建议不与网站负责人相同。截图如下：

网站业务 > 新办网站申请

新办网站申请

开办主体

网站基本信息

网站负责人

提示说明

01

02

03

04

网站安全负责人信息

同主体负责人信息

自主填写

负责人姓名

张*

负责人证件类型

居民身份证

负责人证件号码

320*****15

证件有效期

9999-12-31

长期有效

☒

手机号码

137***2945

电子邮件地址

* 认证方式

文件认证

国家网络身份认证公共服务认证

证件正面

+

证件反面

+

证件手持

+

支持png.jpeg.jpg格式，文件大小不超过5MB

支持png.jpeg.jpg格式，文件大小不超过5MB

支持png.jpeg.jpg格式，文件大小不超过5MB

网站应急联络人

同主体负责人信息

自主填写

联络人姓名

张*

联络人证件类型

居民身份证

联络人证件号码

320*****15

证件有效期

9999-12-31

长期有效

☒

手机号码

137***2945

电子邮件地址

* 认证方式

文件认证

国家网络身份认证公共服务认证

证件正面

+

证件反面

+

证件手持

+

支持png.jpeg.jpg格式，文件大小不超过5MB

支持png.jpeg.jpg格式，文件大小不超过5MB

支持png.jpeg.jpg格式，文件大小不超过5MB

上一步

下一步

在最后一步的提示说明页，点击【提交】按钮，提交成功后，我的申请列表页增加一条“新办网站申请”记录，截图如下：

网站业务 > 新办网站申请

新办网站申请



互联网信息服务单位网络安全责任告知书

为了保护网络信息安全，保障公民、法人和其他组织的合法权益，维护国家安全和社会公共利益，根据《中华人民共和国计算机信息系统安全保护条例》、《计算机信息网络国际联网安全保护管理办法》等相关法律法规规定，现就你单位应依法履行的网络安全责任告知书如下：

一、具备法律法规所要求的相应资质；

互联网信息服务提供者应为独立承担法律责任的主体，从事互联网信息服务依据法律、行政法规以及国务院有关规定，需经有关部门许可的应取得相应许可资质

二、依法接受公安机关监督、检查、指导；

三、协助公安机关依法查处涉网违法犯罪活动；

四、根据《中华人民共和国计算机信息系统安全保护条例》、《计算机信息技术网络国际互联网安全保护管理办法》、《互联网安全保护技术措施规定》、《互联网交互式服务安全保护要求》、《互联网信息服务安全评估基本程序及要求》（超链）等相关法律法规以及安全管理标准规范，履行违法信息过滤、公共信息巡查、用户资质查验、日志信息留存和应急快速处置等安全保护义务，落实安全管理责任和有关安全保护技术措施；

五、在网站首页显著位置张贴公安机关核发的备案图标；

六、当联网备案信息发生变更时，请您于变更后30日内登录本平台提交变更信息，若未按规定要求、时限办理变更手续，公安机关将依法通知接入商暂停网站接入；

七、当网站不再开办时，请您于5个工作日内登录本平台，向属地公安机关网安部门提出撤销申请。

[上一步](#)[提交](#)

对于审核状态是“待审核”的新办网站申请单，可进入“我的申请”列表页，找到对应的申请单点击操作栏的【详情】按钮，跳转至详情页面，在申请后 30 分钟内可点击【撤销申请】按钮进行撤销。截图如下：

我的 > 我的申请 > 申请详情

我的申请

[返回](#)

互联网信息服务单位网络安全责任告知书

为了保护网络信息安全，保障公民、法人和其他组织的合法权益，维护国家安全和社会公共利益，根据《中华人民共和国计算机信息系统安全保护条例》、《计算机信息网络国际联网安全保护管理办法》等相关法律法规规定，现就你单位应依法履行的网络安全责任告知书如下：

一、具备法律法规所要求的相应资质；

互联网信息服务提供者应为独立承担法律责任的主体，从事互联网信息服务依据法律、行政法规以及国务院有关规定，需经有关部门许可的应取得相应许可资质

二、依法接受公安机关监督、检查、指导；

三、协助公安机关依法查处涉网违法犯罪活动；

四、根据《中华人民共和国计算机信息系统安全保护条例》、《计算机信息技术网络国际互联网安全保护管理办法》、《互联网安全保护技术措施规定》、《互联网交互式服务安全保护要求》、《互联网信息服务安全评估基本程序及要求》（超链）等相关法律法规以及安全管理标准规范，履行违法信息过滤、公共信息巡查、用户资质查验、日志信息留存和应急快速处置等安全保护义务，落实安全管理责任和有关安全保护技术措施；

五、在网站首页显著位置张贴公安机关核发的备案图标；

六、当联网备案信息发生变更时，请您于变更后30日内登录本平台提交变更信息，若未按规定要求、时限办理变更手续，公安机关将依法通知接入商暂停网站接入；

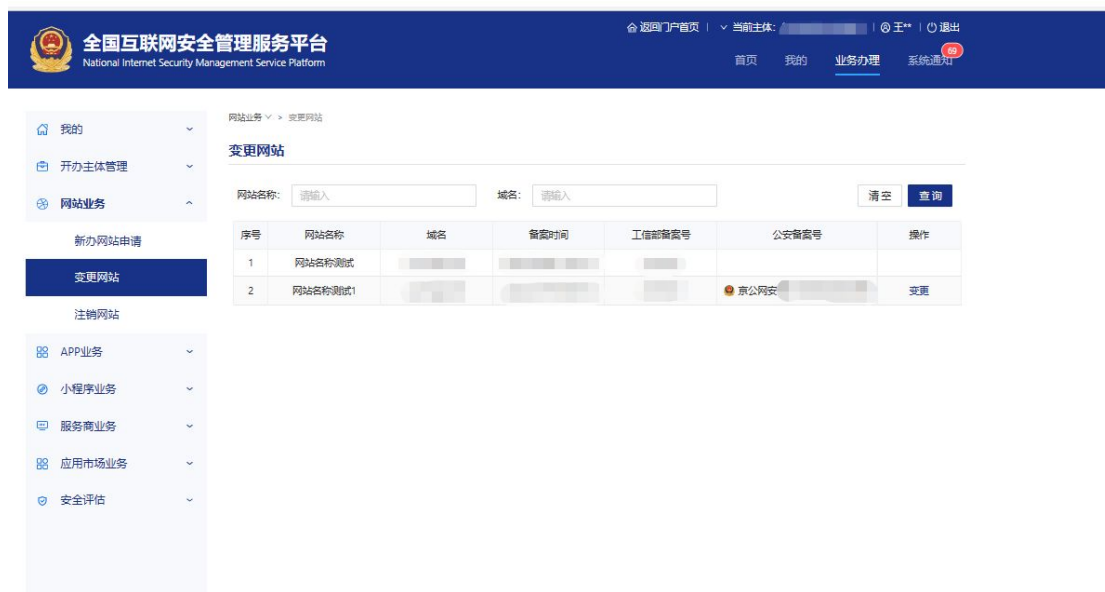
七、当网站不再开办时，请您于5个工作日内登录本平台，向属地公安机关网安部门提出撤销申请。

[上一步](#)[撤销申请](#)

5.2.2. 变更网站

点击菜单栏左侧的【变更网站】按钮，进入变更网站列表页面。可对已审核通过的网站进行变更操作，点击操作栏的【变更】按钮跳转至变更详情页。

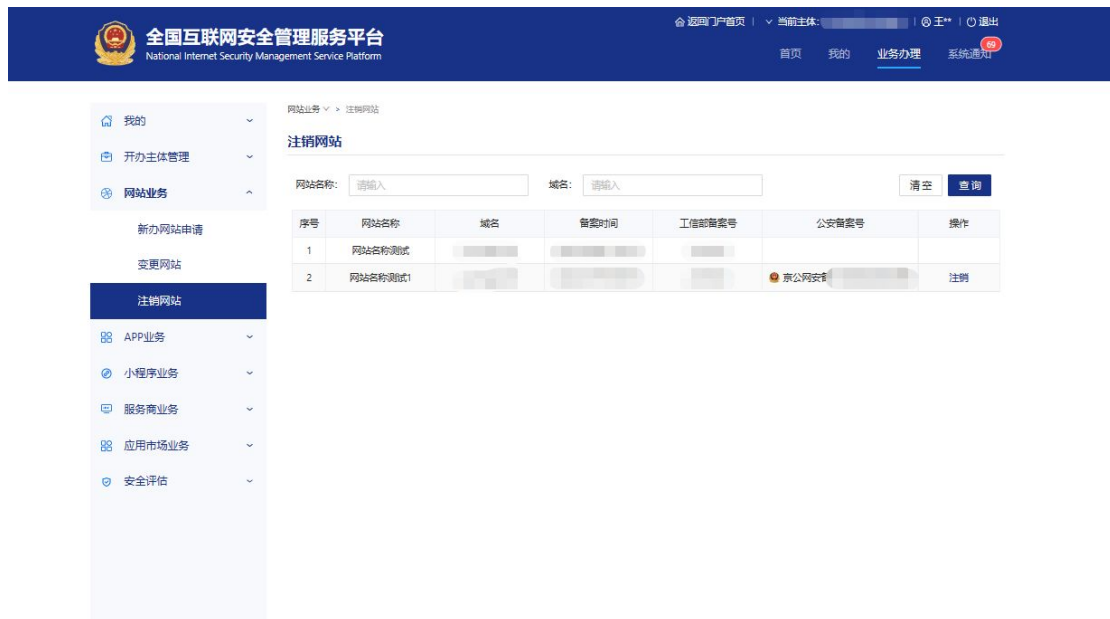
修改需要变更的字段，点击提交按钮，提交成功后自动跳转至“我的申请”列表页面，我的申请列表会增加一条“变更网站”申请记录。截图如下：



对于审核状态是“待审核”的变更网站申请单，可单点击操作栏的【详情】按钮，跳转至详情页面，在申请后 30 分钟内可点击【撤销申请】按钮进行撤销。

5.2.3. 注销网站

点击菜单栏左侧的【注销网站】按钮，进入注销网站列表页面。可对已审核通过的网站进行注销操作，点击操作栏的【注销】按钮弹出身份验证提示框，补充完整信息后，方可提交注销申请。截图如下：



注销提示框中填写负责人相关信息、注销原因、附件说明。点击【确认】按钮，提交注销申请，提交成功后跳转至“我的申请”页面，我的申请列表页会增加一条注销网站的申请单。

对于审核状态是“待审核”的注销网站申请单，可单点击操作栏的【详情】按钮，跳转至详情页面，在申请后 30 分钟内可点击【撤销申请】按钮进行撤销。

身份验证

* 负责人姓名

格式有误，不能输入特殊字符

* 负责人手机号码

输入中间四位

手机号格式有误

* 短信验证码

短信验证码

获取验证码

* 注销原因

请输入

附件说明

上传

模板下载

支持pdf格式，文件大小不超过5MB

● 特别声明:

1. 如果负责人手机号码发生变动，请通过开办主体变更流程，修改手机号，待审核通过后再提交注销申请。

2. 如果网站域名已不属于您控制，或您无法关停相关服务，请填写说明文件，并由负责人手写签名或单位盖章，上传扫描文件。

取消

确认

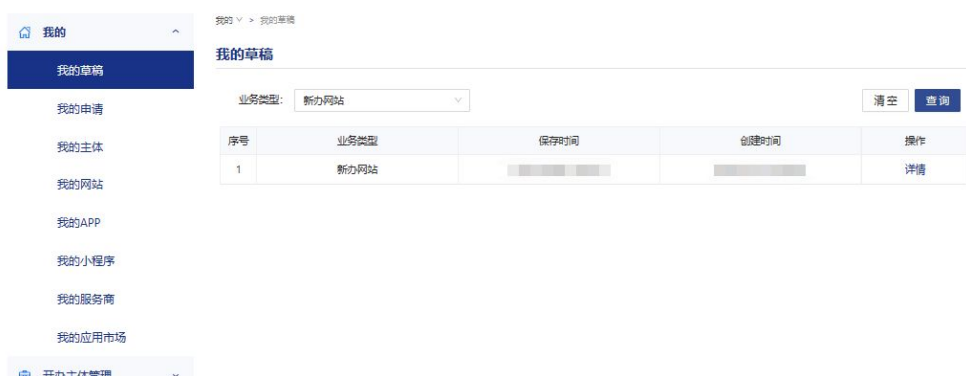
5.3. 我的

展开左侧【我的】菜单，可查看相关模块，包括【我的草稿】、【我的申请】、【我的主体】、【我的网站】、【我的服务商】、【我的 APP】、【我的小程序】、【我的应用市场】。

5.3.1. 我的草稿

点击左侧【我的草稿】菜单，进入我的草稿列表页面。列表支持通过“业务类型”进行查询。我的草稿列表包含主体、网站、服务商、APP、应用市场、小程序等相关业务的草稿。

点击操作栏【详情】按钮，跳转进入相应业务类型的草稿详情页。截图如下：

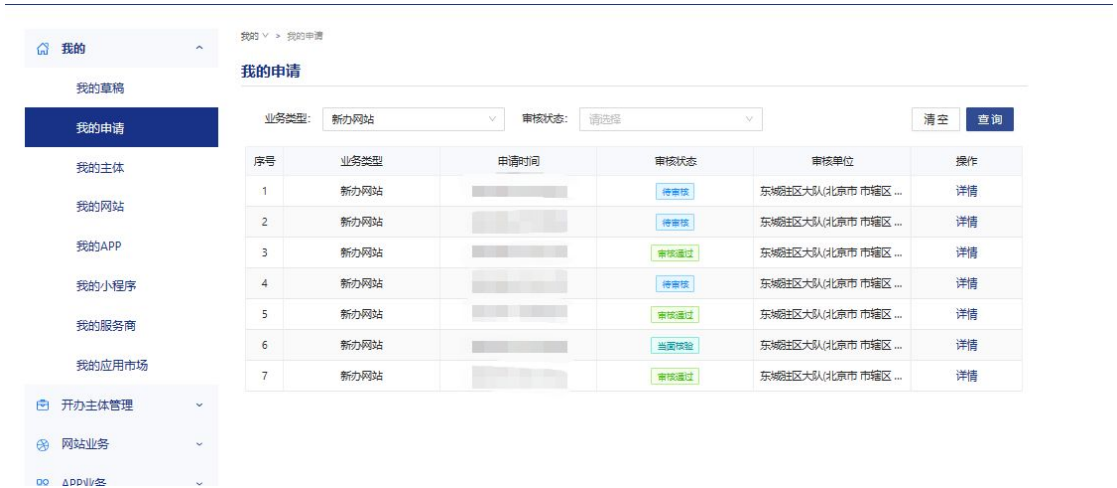


注：系统只保留 30 天内的草稿信息，过期将删除，请及时提交申请。

5.3.2. 我的申请

点击左侧【我的申请】菜单，进入我的申请列表页面。我的申请列表页包括用户所有申请记录，列表支持通过“业务类型”，“审核状态”进行查询。

点击操作栏【详情】按钮，跳转进入对应业务类型的申请详情页面，审核状态为“待审核”，在申请后 30 分钟内可点击【撤销申请】按钮进行撤销。截图如下：



5.3.3. 我的主体

点击左侧【我的主体】菜单，进入我的主体详情页面。页面展示当前有效主体的信息，主体信息项只读模式不可修改。截图如下：

我的主体 (有效) 发起变更

开办主体信息

* 开办主体性质

单位

*

大中院校

主办单位信息

☐ 同当前账号信息

* 主办单位名称

* 主办单位证件类型

统一社会信用代码证

* 主办单位证件号

* 主办单位有效证件

支持png.jpeg.jpg格式，文件大小不超过5MB

* 单位办公地址

北京市 / 市辖区 / 东城区

* 单位办公详细地址

①

长安街110号

单位注册地址

北京市 / 市辖区 / 东城区

单位注册详细地址

①

长安街110号

* 法定代表人姓名

1**

负责人信息

* 负责人姓名

张*

* 负责人证件类型

居民身份证

* 负责人证件号码

320*****15

* 负责人证件有效期

9999-12-31

长期有效

☒

* 负责人常住地址

北京市 / 市辖区 / 东城区

* 负责人常住详细地址

①

长安街110号

* 负责人手机号码

137***2945

办公室电话

区号-固定电话号码,如: 010-xxxxxxx,021-xxxxxxx

电子邮件地址

请输入电子邮件地址

* 认证方式

☒ 文件认证

☐ 国家网络身份认证公共服务认证

* 身份证人像面

支持png.jpeg.jpg格式，文件大小不超过5MB

* 身份证国徽面

支持png.jpeg.jpg格式，文件大小不超过5MB

* 身份证手持

支持png.jpeg.jpg格式，文件大小不超过5MB