

The logo for 'Friendly Rent' is centered on the page. It consists of the words 'Friendly Rent' in a bold, white, sans-serif font. The text is set against a dark, rectangular background that has a subtle gradient and a slight shadow, giving it a three-dimensional appearance.

Friendly Rent

Manual de como usar nuestra aplicación de Booking Apartments

Colaboración:

- Alumnos de BitAcademy + Profesorado

A continuación vamos a mostrar la aplicación de **FriendlyRent**, estos son los pasos que vamos a seguir para su correcta utilización:

- 1. Que tipos de usuarios hay** (Página 3)
- 2. Como darse de alta** (Página 4)
- 3. Como hacer login** (Página 6)
- 4. Cómo resetear la contraseña** (Página 8)
- 5. Como añadir un nuevo apartamento** (Página 9)
- 6. Como pedir una reserva de un apartamento** (Página 10)
- 7. Como aceptar o rechazar una reserva por parte del 'Propietario'.** (Página 12)
- 8. Cómo buscar apartamentos por cierto criterio** (Página 14)
- 9. Como propietario, como dejar un comentario sobre un apartamento** (Página 15)
- 10. Como owner, como dejar un comentario sobre un booking de un customer.** (Página 16)

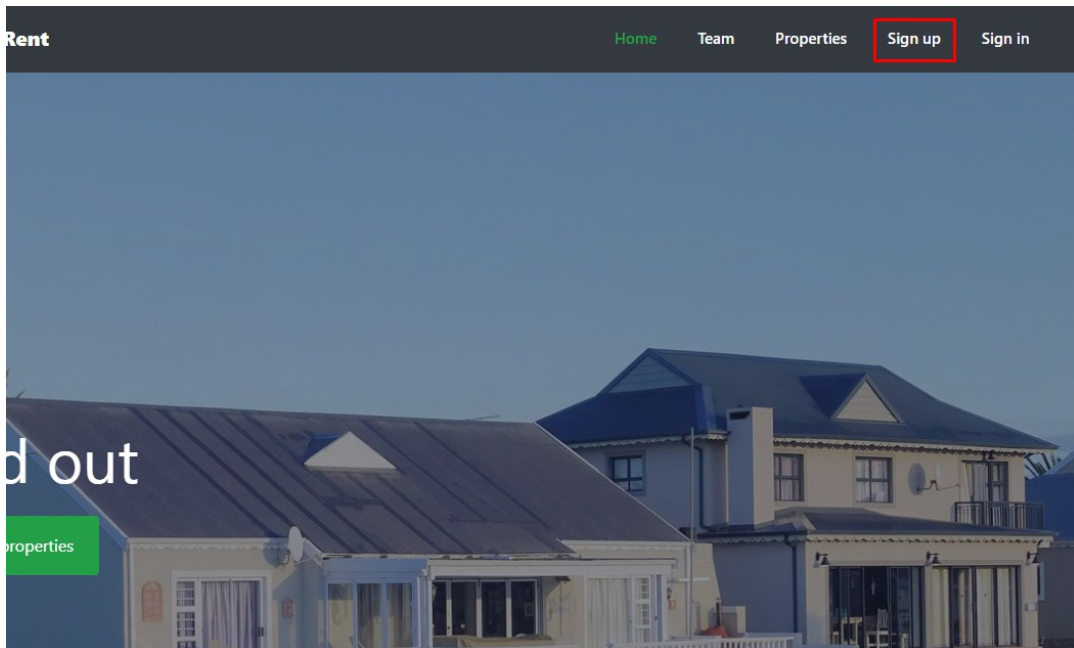
1. Que tipos de usuarios podemos encontrar en la aplicación?

Tenemos dos tipos de usuarios:

- **Propietario** (la persona que pone los apartamentos para alquilar)
- **Inquilino** (la persona que quiere alquilar apartamentos)

2. Como darse de alta: (registrarse en la aplicación para poder alquilar apartamentos; si no te registras, solo podrás mirarlos).

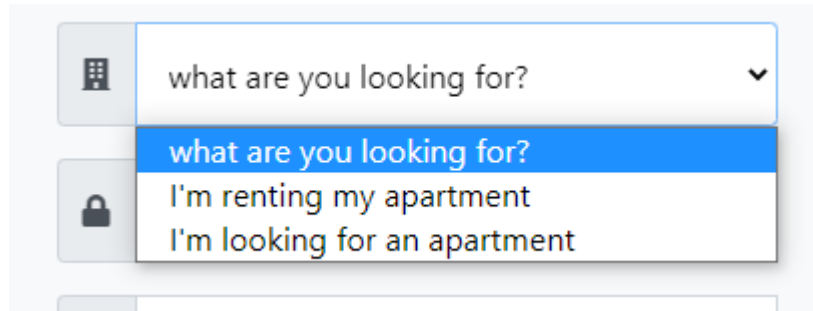
Debemos hacer click en Sign Up para podernos registrar



Este es el formulario que se tiene que rellenar para registrarse

A screenshot of the 'Create Account' registration form. The form is titled 'Create Account' and has a subtitle 'Get started with your free account'. It contains several input fields: 'Full name' with a person icon, 'User name' with a user icon, 'Email address' with an envelope icon, a dropdown menu with the text 'what are you looking for?' and a downward arrow, 'Create password' with a lock icon, and 'Repeat password' with a lock icon. At the bottom of the form is a green button labeled 'Create Account'. Below the button is a link that says 'Have an account? Log In'.

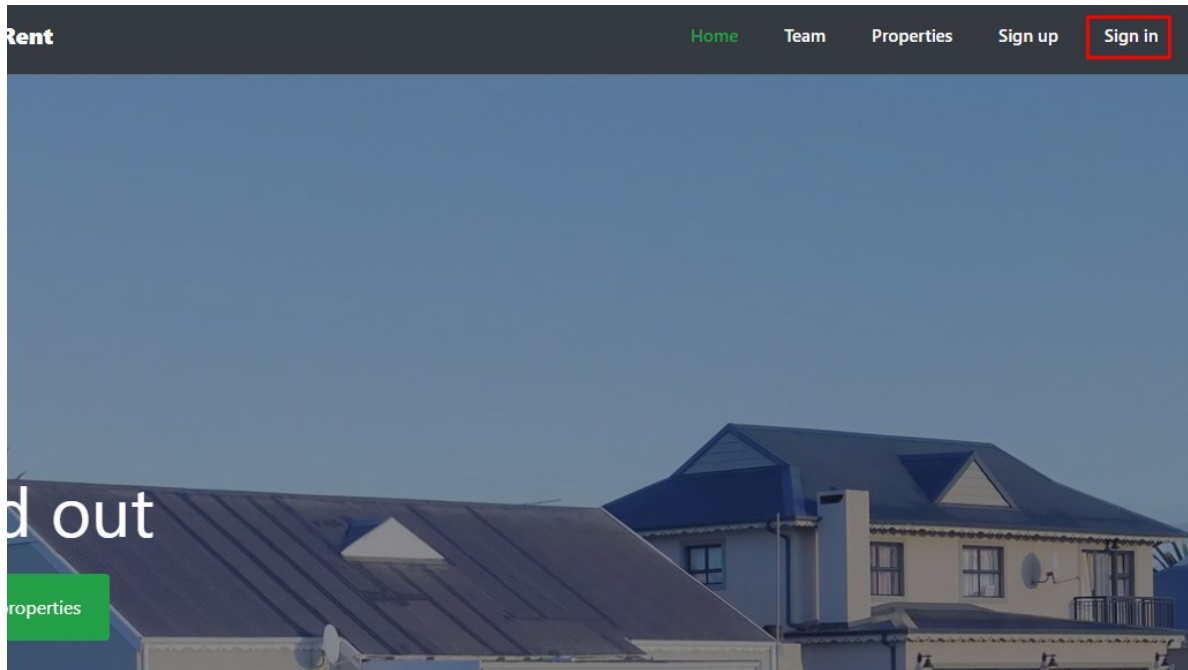
Aquí podemos elegir si queremos registrarnos como propietarios o inquilinos



The image shows a portion of a web form with two dropdown menus. The first dropdown menu, located at the top, has a building icon on its left and is currently open, displaying the text "what are you looking for?". Below it, the second dropdown menu has a padlock icon on its left and is closed, showing two options: "I'm renting my apartment" and "I'm looking for an apartment".

3. Como hacer login

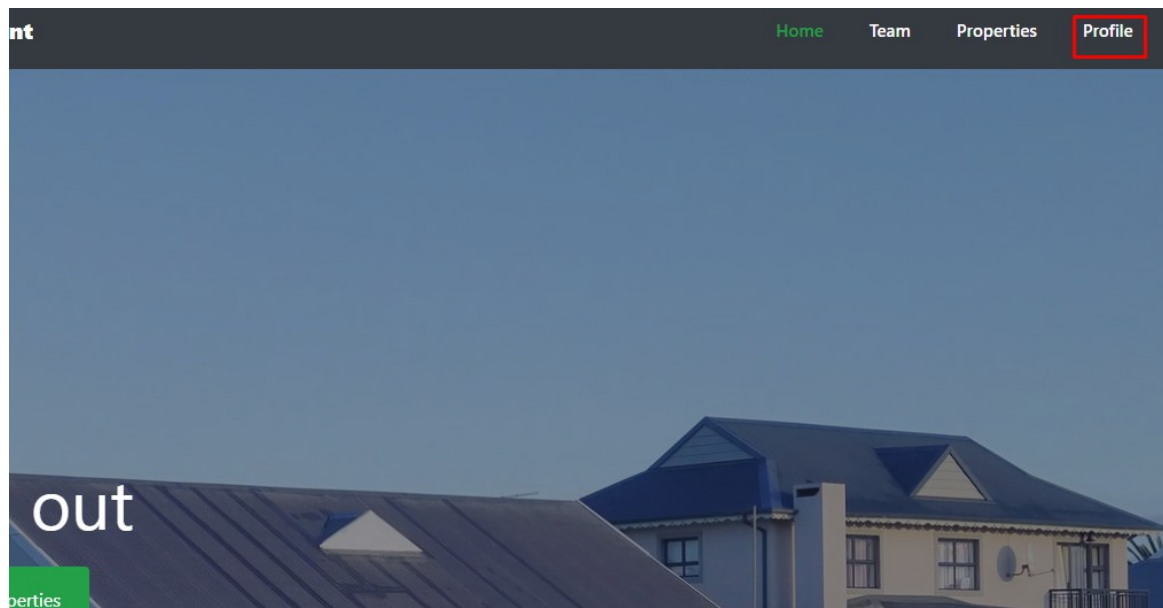
Una vez que nos hemos registrado, podemos iniciar sesión haciendo click en Sign In



Se abrirá una ventana para introducir el usuario y la contraseña

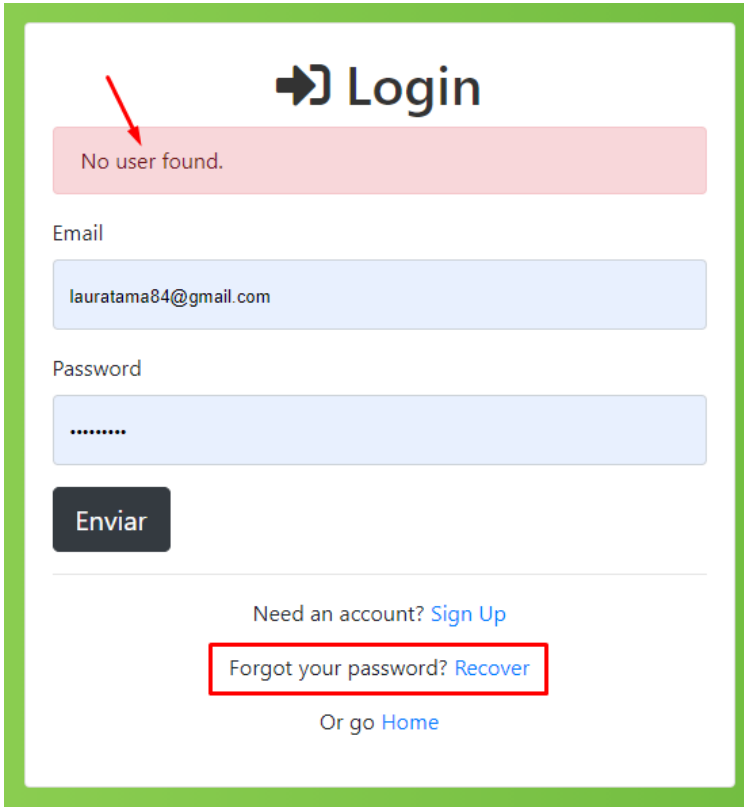
A login form modal with a green border. At the top, it says 'Login' with a right-pointing arrow icon. Below this are two input fields: 'Email' with the value 'ejemplo@gmail.com' and 'Password' with masked characters '.....'. A dark grey button labeled 'Enviar' is below the password field. At the bottom, there are three links: 'Need an account? Sign Up', 'Forgot your password? Recover', and 'Or go Home'.

Una vez que hemos iniciado sesión, aparecerá como logeado y las opciones de registrarse o iniciar sesión ya no aparecerán:



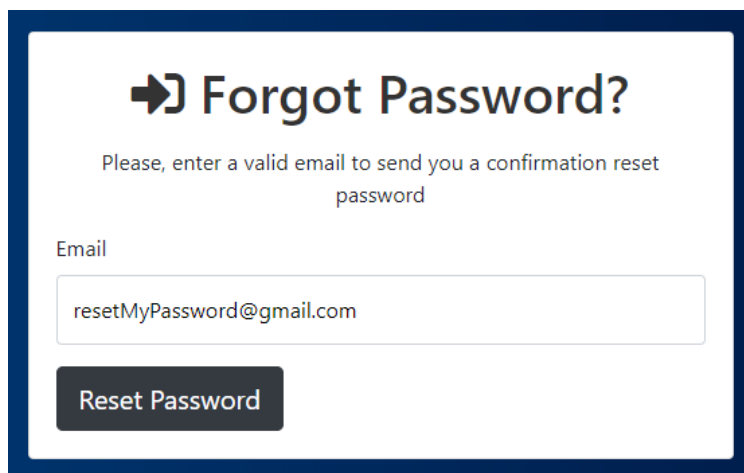
4. Como resetear la contraseña

En caso de que no recuerdes tu contraseña, puedes utilizar la herramienta de resetear; haciendo click en "Recover"



The image shows a login form with a green border. At the top, there is a red arrow pointing to a pink error message box that says "No user found." Below this, the form has fields for "Email" (containing "lauratama84@gmail.com") and "Password" (masked with dots). A dark grey button labeled "Enviar" is below the password field. At the bottom, there are links: "Need an account? Sign Up", "Forgot your password? Recover" (which is highlighted with a red rectangle), and "Or go Home".


Desde esta ventana puedes resetear el password. Has de introducir tu mail y a continuación recibirás correo donde tienes que seguir unos pasos.



The image shows a "Forgot Password?" form with a dark blue border. It has a heading "Forgot Password?" with a right-pointing arrow icon. Below the heading, it says "Please, enter a valid email to send you a confirmation reset password". There is an "Email" field containing "resetMyPassword@gmail.com". At the bottom, there is a dark grey button labeled "Reset Password".

5. Como añadir un nuevo apartamento

Solo los propietarios pueden añadir apartamentos, justo al logearse en la ventana principal aparece la opcion para añadir un apartamento



Al hacer click en Add property, se abre un formulario que se ha de rellenar para poder añadir un apartamento:

Add new apartment

Title <input type="text" value="Insert title"/>	Description <input type="text"/>	Terms & conditions <input type="text"/>	
Rooms <input type="text" value="1 room"/>	Bathrooms <input type="text" value="1 bathroom"/>	Apartment size <input type="text"/>	
Province <input type="text" value="Province"/>	City <input type="text" value="City"/>	Address <input type="text"/>	
Services <input type="text" value="Select Some Options"/>	Price <input type="text"/>	Duration <input type="text" value="1 month"/>	
Main photo title <input type="text" value="Insert photo title"/>	Title 2 <input type="text" value="Insert photo title"/>	Title 3 <input type="text" value="Insert photo title"/>	Title 4 <input type="text" value="Insert photo title"/>
Main photo <input type="text" value="Seleccionar archivo"/> Ning...ado	Photo 2 <input type="text" value="Seleccionar archivo"/> Ning...ado	Photo 3 <input type="text" value="Seleccionar archivo"/> Ning...ado	Photo 4 <input type="text" value="Seleccionar archivo"/> Ning...ado


6. Como pedir reserva de un Apartamento.

Para poder solicitar la reserva de un apartamento, debes estar logeado como inquilino y seleccionar el que mas te guste:

Maximum Price per month	City	Capacity	Number of rooms (minimum)		
<input type="text" value="5"/>	<input type="text" value="Barcelona"/>	<input type="text" value="2"/>	<input type="text" value="1"/>	<input type="button" value="Find"/>	<input type="button" value="Reset"/>

WHAT WE OFFER

Featured Properties




Rent

850 / mo

2 3 555 m²

Casa bonita a las afueras de Barcelona
Ordal, Barcelona




Rent

950 / mo

2 3 555 m²

Casa en Baleares
Torre Saura, Baleares



Rent

1250 / mo

2 2 585 m²


Apartamento vistas al mar
Barcelona, Barcelona


Seguidamente se muestran los detalles del apartamento, si nos fijamos hay un botón que dice "Rent", hacemos click para hacer su reserva.




ORDAL

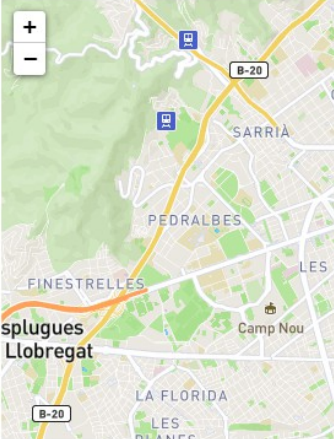
Casa bonita a las afueras de Barcelona

 Address
Camí de Mas Granada, 0

 City
Ordal



 Province
Barcelona

Rent



Review

5


-  AC
-  Accessible
-  Parking

Description:

Preciosa casa de campo con todos los lujos de la ciudad

La siguiente ventana nos muestra un mini-formulario para finalizar la reserva del apartamento:

Rental Information

Rental Start Date
 

Rental Time

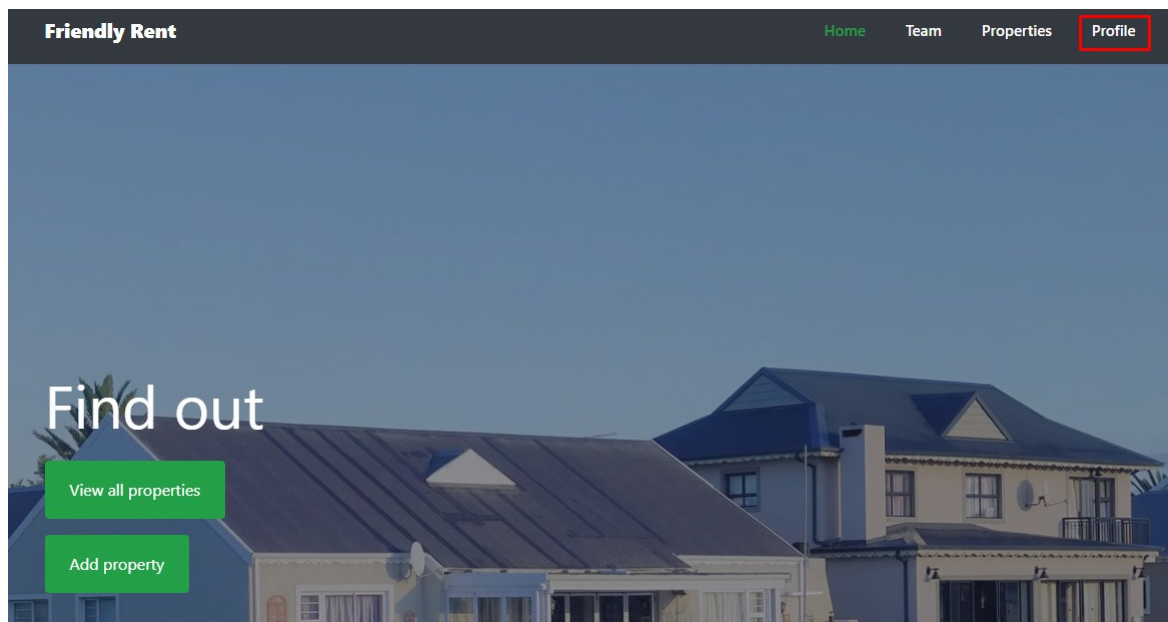
Rental Price

Send

*** Rental Time * hace referencia a meses**

7. Como aceptar o rechazar una reserva por parte del 'Propietario'.

Para que el propietario pueda aceptar o rechazar apartamentos, debemos ir al menú "Profile" para gestionar dicha reserva:



En este apartado del "Profile" podemos gestionar las reservas que nos han hecho los inquilinos:

My history

List of rented apartments:

Apartment in Platja D'Aro

Customer	Start Date	End Date			
hola	2019-01-01	2021-01-01	Inserta comentario	Rechazar	Aceptar
hola	2019-01-01	2021-01-01	Inserta comentario	Rechazar	Aceptar
Laura	2020-07-31	2022-07-31	Inserta comentario	Rechazar	Aceptar

*Una vez que hemos aceptado, ya no aparecen como color "activo",
pasan a estar como un color con opacidad:*

My history

List of rented apartments:

Apartment in Platja D'Aro

Customer	Start Date	End Date			
hola	2019-01-01	2021-01-01	Inserta comentario	Rechazar	Aceptar
hola	2019-01-01	2021-01-01	Inserta comentario	Rechazar	Aceptar
Laura	2020-07-31	2022-07-31	Inserta comentario	Rechazar	Aceptar


8. Cómo buscar apartamentos por cierto criterio

Si hacemos scroll en la página principal o hacemos click en “View all properties”, encontraremos el buscador de apartamentos por diferentes criterios:

Maximum Price per month	City	Capacity	Number of rooms (minimum)		
<input type="text" value="300"/>	<input type="text" value="Badalona"/>	<input type="text" value="5"/>	<input type="text" value="1"/>	<input type="button" value="Find"/>	<input type="button" value="Reset"/>

WHAT WE OFFER

Featured Properties



9. Como owner, como dejar un comentario sobre un booking de un customer.

Aprovechando que estamos logeados como Propietario, podemos dejar un comentario en el apartamento haciendo click aquí (dentro del menú "Profile" en el punto numero 8 hemos explicado como llegar hasta este punto):

My history

List of rented apartments:

Apartment in Platja D'Aro

Customer	Start Date	End Date			
hola	2019-01-01	2021-01-01	Inserta comentario	Rechazar	Aceptar
hola	2019-01-01	2021-01-01	Inserta comentario	Rechazar	Aceptar
Laura	2020-07-31	2022-07-31	Inserta comentario	Rechazar	Aceptar

En esta ventana podemos escribir el comentario que queremos dejar:

Comment

Comments :)

Enviar

10. Como Inquilino, como dejar un comentario sobre un Apartamento

Una vez estamos en los detalles del apartamento, si hacemos scroll, al final, podemos encontrar el apartado "Review" donde hay una caja de texto para poder dejar un comentario.

Barcelona Pavilion

Leaflet | Map data

Features

Review

45

2

1

AC

TV

WiFi

Heating

Description:

El Bcn Friendly Parlament está a solo 10 minutos de pie del animado barrio del Raval y a 1,6 km del puerto de Barcelona. Ofrece alojamiento con conexión Wi-Fi gratuita, aire acondicionado y calefacción. El apartamento tiene una zona de estar con sofá cama, TV de pantalla plana y mesa de comedor. La zona de cocina está equipada con lavadora, lavavajillas y horno y el baño privado dispone de ducha. En los alrededores hay muchos bares y restaurantes. La estación de metro de Poble Sec se encuentra a 200 metros del apartamento y comunica con la famosa Sagrada Familia en 20 minutos.

Terms:

Se pedirá un depósito después de alojamiento. Los deben pagarse y supletorias en el tipo de habitación que has seleccionado.

Write your comments

Send