

Отчет по лабораторной работе №4

Модель гармонических колебаний - вариант 36

Волков Фрол НПИбд-01-19

Содержание

1	Цель работы	4
2	Задание	5
3	Выполнение лабораторной работы	6
3.1	Теоретические сведения	6
3.2	Задача	7
4	Выводы	12

List of Figures

3.1	График решения для случая 1	9
3.2	Фазовый портрет для случая 1	9
3.3	График решения для случая 2	10
3.4	Фазовый портрет для случая 2	10
3.5	График решения для случая 3	11
3.6	Фазовый портрет для случая 3	11

1 Цель работы

Изучить уравнение гармонического осциллятора

2 Задание

1. Построить решение уравнения гармонического осциллятора без затухания
2. Записать уравнение свободных колебаний гармонического осциллятора с затуханием, построить его решение. Построить фазовый портрет гармонических колебаний с затуханием.
3. Записать уравнение колебаний гармонического осциллятора, если на систему действует внешняя сила, построить его решение. Построить фазовый портрет колебаний с действием внешней силы.

3 Выполнение лабораторной работы

3.1 Теоретические сведения

Движение грузика на пружинке, маятника, заряда в электрическом контуре, а также эволюция во времени многих систем в физике, химии, биологии и других науках при определенных предположениях можно описать одним и тем же дифференциальным уравнением, которое в теории колебаний выступает в качестве основной модели. Эта модель называется линейным гармоническим осциллятором. Уравнение свободных колебаний гармонического осциллятора имеет следующий вид:

$$\ddot{x} + 2\gamma\dot{x} + \omega_0^2 = 0$$

где x - переменная, описывающая состояние системы (смещение грузика, заряд конденсатора и т.д.), γ - параметр, характеризующий потери энергии (трение в механической системе, сопротивление в контуре), ω_0 - собственная частота колебаний. Это уравнение есть линейное однородное дифференциальное уравнение второго порядка и оно является примером линейной динамической системы.

При отсутствии потерь в системе ($\gamma = 0$) получаем уравнение консервативного осциллятора энергия колебания которого сохраняется во времени.

$$\ddot{x} + \omega_0^2 x = 0$$

Для однозначной разрешимости уравнения второго порядка необходимо задать два начальных условия вида

$$\begin{cases} x(t_0) = x_0 \\ \dot{x}(t_0) = y_0 \end{cases}$$

Уравнение второго порядка можно представить в виде системы двух уравнений первого порядка:

$$\begin{cases} \dot{x} = y \\ \dot{y} = -\omega_0^2 x \end{cases}$$

Начальные условия для системы примут вид:

$$\begin{cases} x(t_0) = x_0 \\ y(t_0) = y_0 \end{cases}$$

Независимые переменные x, y определяют пространство, в котором «движется» решение. Это фазовое пространство системы, поскольку оно двумерно будем называть его фазовой плоскостью. Значение фазовых координат x, y в любой момент времени полностью определяет состояние системы. Решению уравнения движения как функции времени отвечает гладкая кривая в фазовой плоскости. Она называется фазовой траекторией. Если множество различных решений (соответствующих различным начальным условиям) изобразить на одной фазовой плоскости, возникает общая картина поведения системы. Такую картину, образованную набором фазовых траекторий, называют фазовым портретом.

3.2 Задача

Постройте фазовый портрет гармонического осциллятора и решение уравнения гармонического осциллятора для следующих случаев

1. Колебания гармонического осциллятора без затуханий и без действий внешней силы $\ddot{x} + 6x = 0$

2. Колебания гармонического осциллятора с затуханием и без действий внешней силы $\ddot{x} + 6\dot{x} + 6x = 0$
3. Колебания гармонического осциллятора с затуханием и под действием внешней силы $\ddot{x} + 6\dot{x} + 12x = \cos 6t$

На интервале $t \in [0; 60]$, шаг 0.05, $x_0 = 0.6$, $y_0 = 1.6$

1. В системе отсутствуют потери энергии (колебания без затухания) Получаем уравнение

$$\ddot{x} + \omega_0^2 x = 0$$

Переходим к двум дифференциальным уравнениям первого порядка:

$$\begin{cases} \dot{x} = y \\ \dot{y} = -\omega_0^2 x \end{cases}$$

```
model Project
parameter Real w=6;
Real x(start=0.6);
Real y(start=1.6);
equation
der(x)= y;
der(y)= -w*x;
annotation(experiment(StartTime=0, StopTime=60, Tolerance=1e-
06,Interval=0.05));
end Project;
```

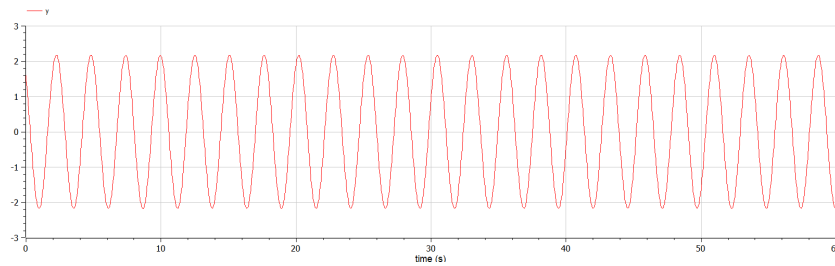



Figure 3.1: График решения для случая 1

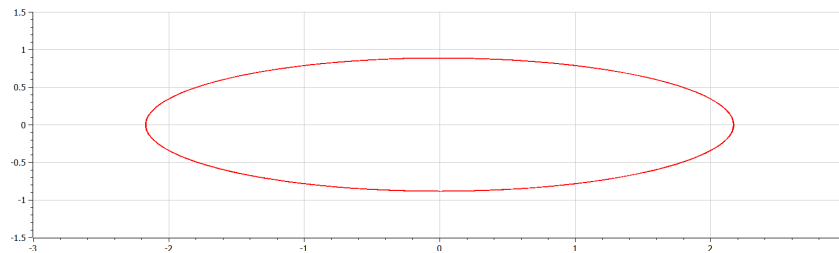


Figure 3.2: Фазовый портрет для случая 1

2. В системе присутствуют потери энергии (колебания с затуханием) Получаем уравнение

$$\ddot{x} + 2\gamma\dot{x} + \omega_0^2 x = 0$$

Переходим к двум дифференциальным уравнениям первого порядка:

$$\begin{cases} \dot{x} = y \\ \dot{y} = -2\gamma y - \omega_0^2 x \end{cases}$$

```
model Project
parameter Real w=6;
parameter Real g=6;
Real x(start=0.6);
Real y(start=1.6);
equation
der(x)= y;
der(y)= -g*y-w*x;
```

```

annotation(experiment(StartTime=0, StopTime=60, Tolerance=1e-
06, Interval=0.5));
end Project;

```

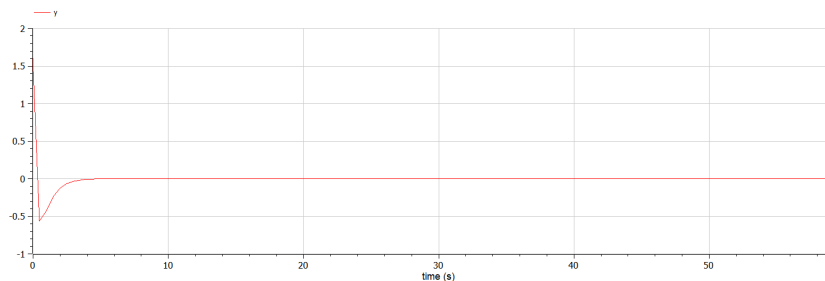


Figure 3.3: График решения для случая 2

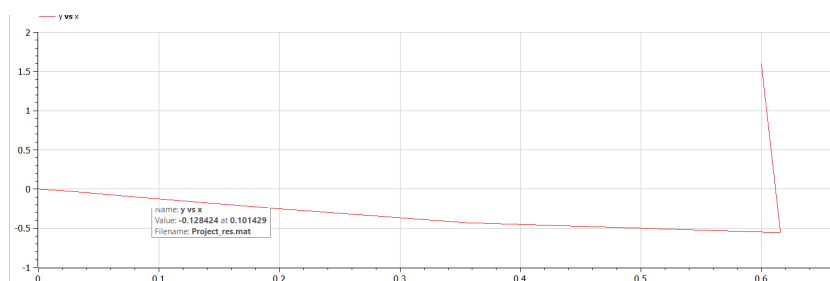


Figure 3.4: Фазовый портрет для случая 2

3. На систему действует внешняя сила. Получаем уравнение

$$\ddot{x} + 2\gamma\dot{x} + \omega_0^2 x = F(t)$$

Переходим к двум дифференциальным уравнениям первого порядка:

$$\begin{cases} \dot{x} = y \\ \dot{y} = F(t) - 2\gamma y - \omega_0^2 x \end{cases}$$

```

model Project
parameter Real w=12;
parameter Real g=6;

```

```

Real x(start=0.6);
Real y(start=1.6);
equation
der(x)= y;
der(y)= -g*y-w*x + sin(6*time);
annotation(experiment(StartTime=0, StopTime=60, Tolerance=1e-
06,Interval=0.5));
end Project;

```

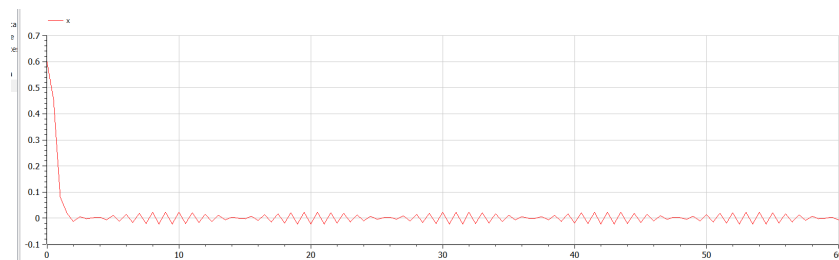


Figure 3.5: График решения для случая 3



Figure 3.6: Фазовый портрет для случая 3

4 Выводы

В ходе выполнения лабораторной работы были построены решения уравнения гармонического осциллятора и фазовые портреты гармонических колебаний без затухания, с затуханием и при действии внешней силы.