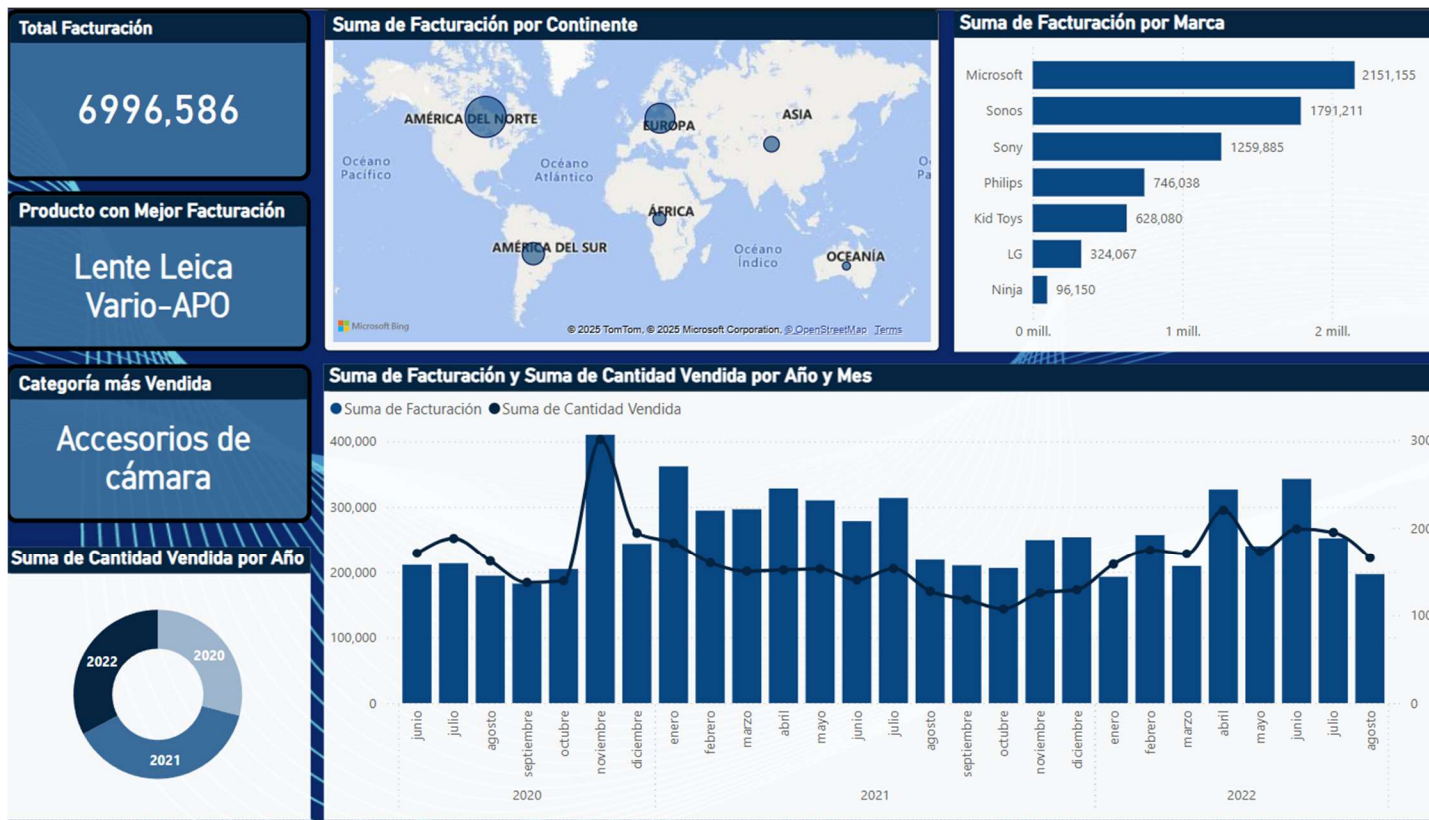


Ventas TECH:

El siguiente proyecto tiene como finalidad demostrar mediante un dashboard interactivo en Power BI el comportamiento de ventas en Tecnología, aplicando los distintos filtros podemos observar como se comportan las ventas por continente, marca, fecha, categoría e incluso dilucidar los productos más vendidos, y con mayor facturación en cada período.



Total Facturación

3700,391

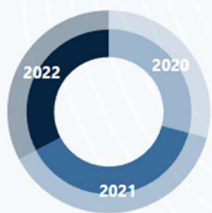
Producto con Mejor Facturación

Lente Leica
Vario-AP0

Categoría más Vendida

Accesorios de
cámara

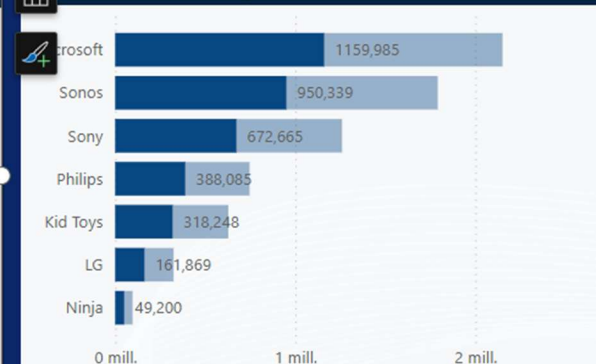
Suma de Cantidad Vendida por Año



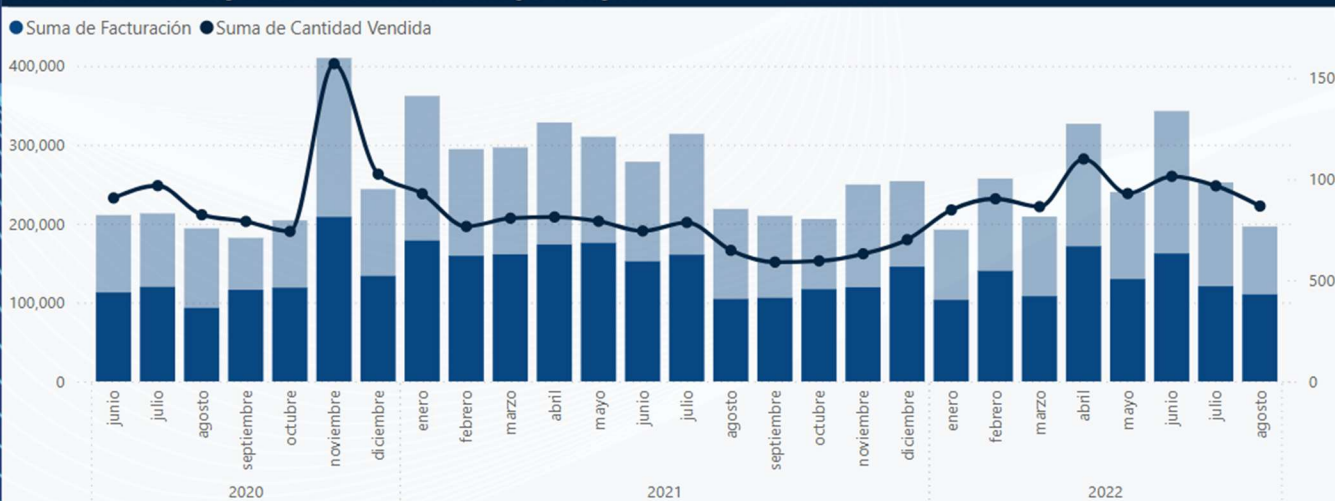
Suma de Facturación por Continente



Suma de Facturación por Marca



Suma de Facturación y Suma de Cantidad Vendida por Año y Mes



Total Facturación

746,038

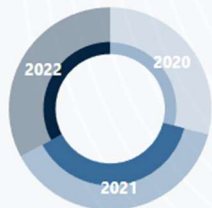
Producto con Mejor Facturación

BlackBox 360

Categoría más Vendida

VCD y DVD

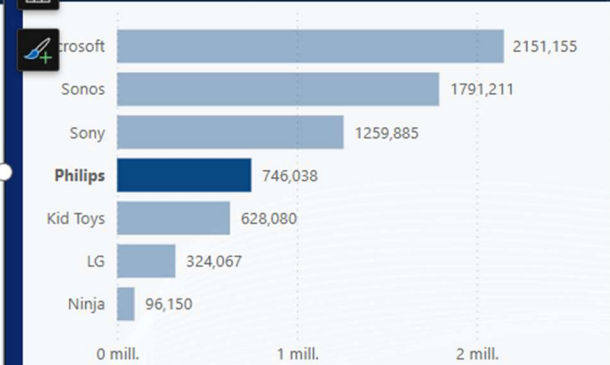
Suma de Cantidad Vendida por Año



Suma de Facturación por Continente



Suma de Facturación por Marca



Suma de Facturación y Suma de Cantidad Vendida por Año y Mes



Total Facturación

2016,874

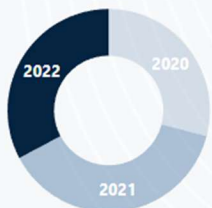
Producto con Mejor Facturación

LCD22W M2001
Preto

Categoría más Vendida

Monitores

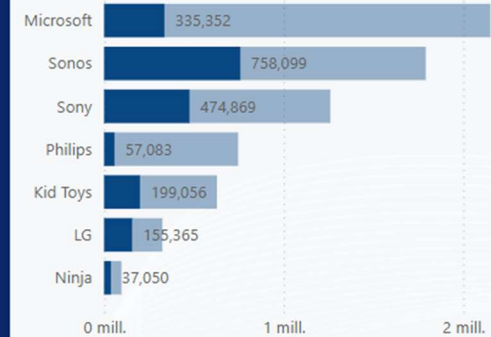
Suma de Cantidad Vendida por Año



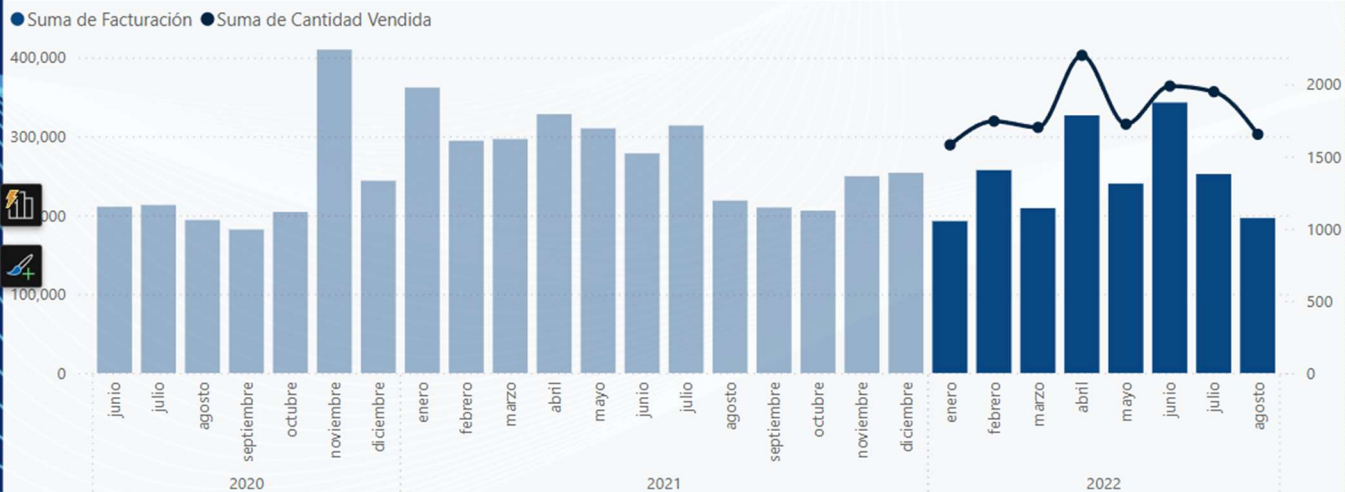
Suma de Facturación por Continente



Suma de Facturación por Marca



Suma de Facturación y Suma de Cantidad Vendida por Año y Mes



Total Facturación

410,033

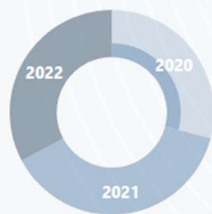
Producto con Mejor Facturación

LCD24W X300
Preto

Categoría más Vendida

Monitores

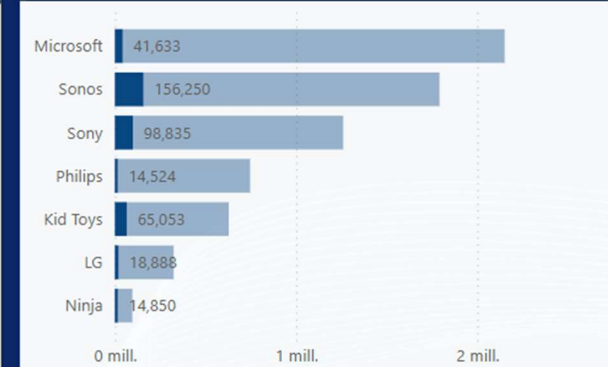
Suma de Cantidad Vendida por Año



Suma de Facturación por Continente



Suma de Facturación por Marca



Suma de Facturación y Suma de Cantidad Vendida por Año y Mes

