



## Formação Power BI Analyst

Desafio de Projeto DIO

# Sales Report

Selecione a data

01/09/2013



01/12/2014



118,73 Mi

Total de Vendas

1,13 Mi

Unidades Vendidas

9,21 Mi

Soma de Descontos

16,89 Mi

Soma de Lucros

101,83 Mi

Soma de COGS

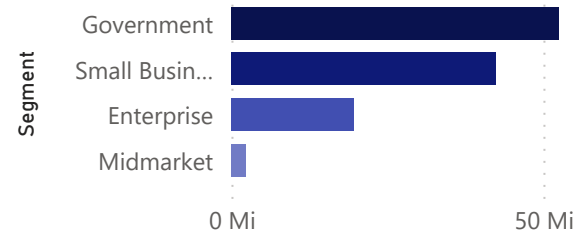
### Vendas por Mês



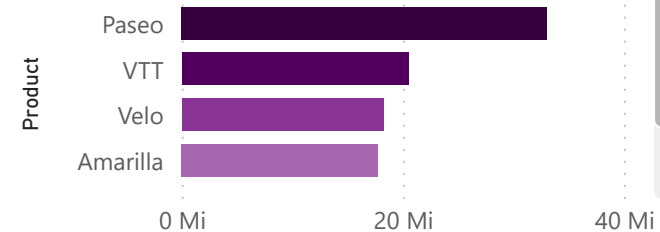
### Vendas por Segmento

Barras

Donut



### Vendas por Produto



### Vendas por País

TreeMap

Mapa





## Formação Power BI Analyst

Desafio de Projeto DIO

# Report de Lucro Detalhado

2013

2014

Ano  
2014

País

Soma de Profit  
16.893.702,26

2014  
13.015.237,75

2013  
3.878.464,51

France  
2.969.688,61

Canada  
2.725.557,11

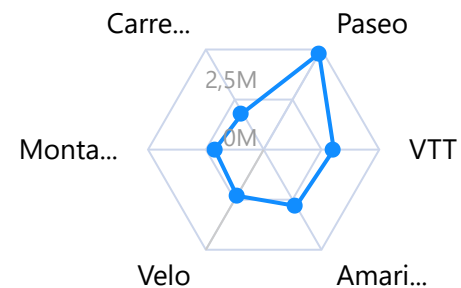
Germany  
2.562.169,35

United States of Ame  
2.442.969,84

## Lucro por Produto

Legend

Soma de Profit



## Lucro por Segmento

Government

Small Busin...

Chann...

## Lucro por Trimestre

Aumentar Diminuir Total

