

Avaliação e Projeto Integrador



 Proz  aws  Meta

Olá estudante

Nesta apresentação
detalharemos:

- Os critérios qualitativos
- Os itens que serão avaliados em cada tópico
- Projeto Integrador

Critérios de Avaliação

QUALITATIVOS

Ótimo: Capaz de desempenhar, com destaque, as competências exigidas pelo perfil profissional de conclusão. Equivalente a 4 e 5 como média final.

Bom: Capaz de desempenhar as competências essenciais exigidas pelo perfil profissional de conclusão. Equivale a 3 e 2 como média final.

Insuficiente: Ainda não é capaz de desempenhar as competências exigidas pelo perfil profissional de conclusão. Equivale a 0 e 1 como média final.

Avaliação individual

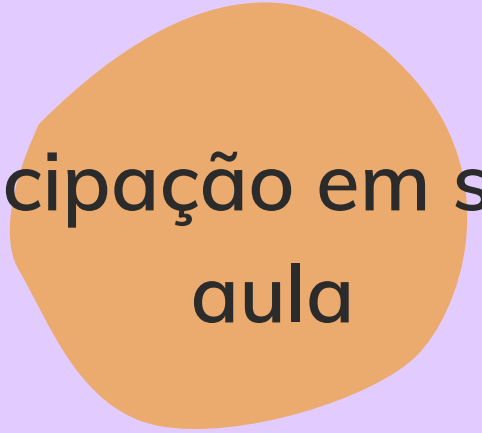
A avaliação será feita com base nas entregas das ACs e acompanhamento do tutor em sala de aula. **Itens avaliados:**



Qualidade técnica das
entregas



Compromisso com o
aprendizado



Participação em sala de
aula



Quantidade total das
entregas

FHAV

Perfil do aluno, relacionado a habilidades, atitudes e valores, observados na sua jornada de aprendizagem. **Itens avaliados:**

Habilidades:

- Pesquisar dados e informações;
- Apresentar soluções para problemas;
- Comunicar-se de maneira assertiva;
- Mediar conflitos nas situações de trabalho.

Atitudes e Valores:

- Trabalho em grupo, colaboração e comunicação;
- Criatividade e curiosidade;
- Pensamento crítico e resolução de problemas;
- Resiliência.

Projeto Integrador

Critérios gerais



As etapas do projeto foram cumpridas conforme cronograma

O grupo demonstrou organização do assunto

Os objetivos foram apresentados e atingidos

Observou-se desenvolvimento de soft skills, tais como: colaboração, comunicação, senso crítico e criatividade

A nota final será a média das 04 sprints + Apresentação Final.

Sprint I

Apresentação do Projeto + Layout

Orientação de Fluxo de Trabalho:

- Sorteio e definição de Grupos
- Apresentação de Fluxo de Trabalho no Github
 - Repositório
 - Times
- Layout

Comunicação:

Canais dos grupos no Discord.

Sprint I - Layout

Espera-se que o aluno consiga executar as seguintes atividades:

Desenvolvimento

- Desenvolver o layout de pelo menos 5 telas do site, uma vez que cada grupo terá em média 5 integrantes
- Criar repositório remoto com todos os colaboradores do grupo com as referências do layout, que pode ser feito desde à mão até figma,

Organização

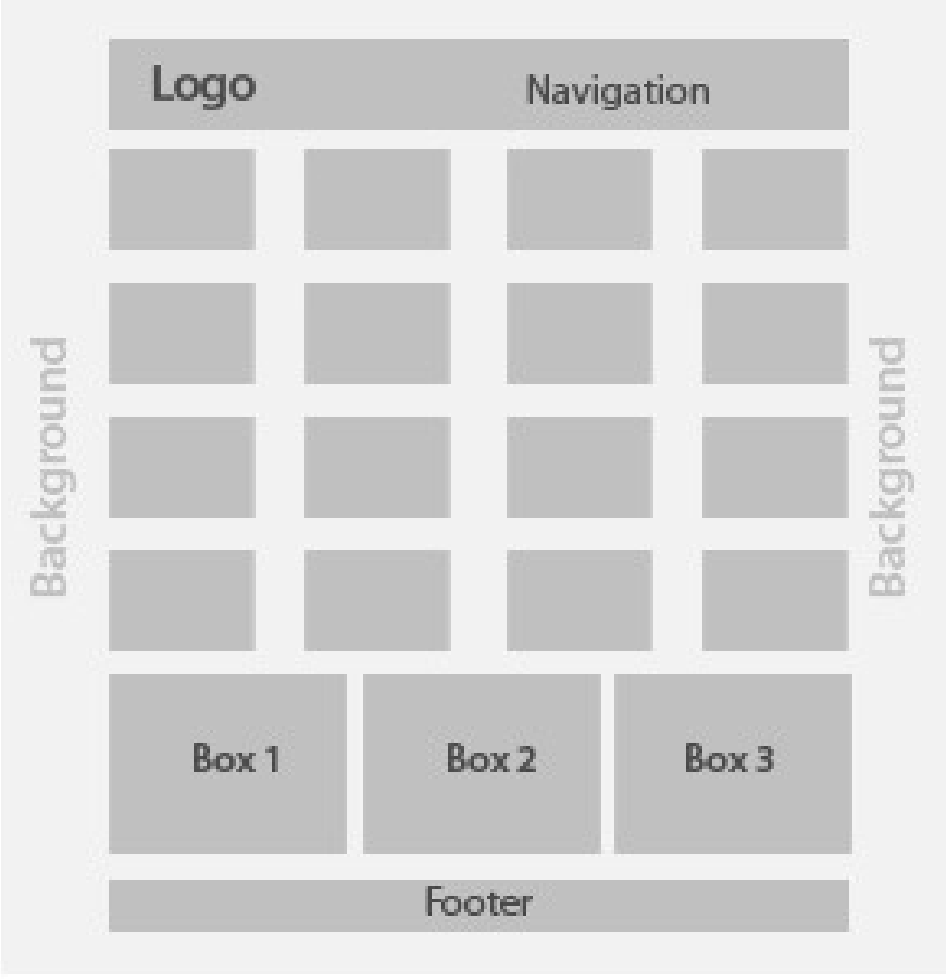
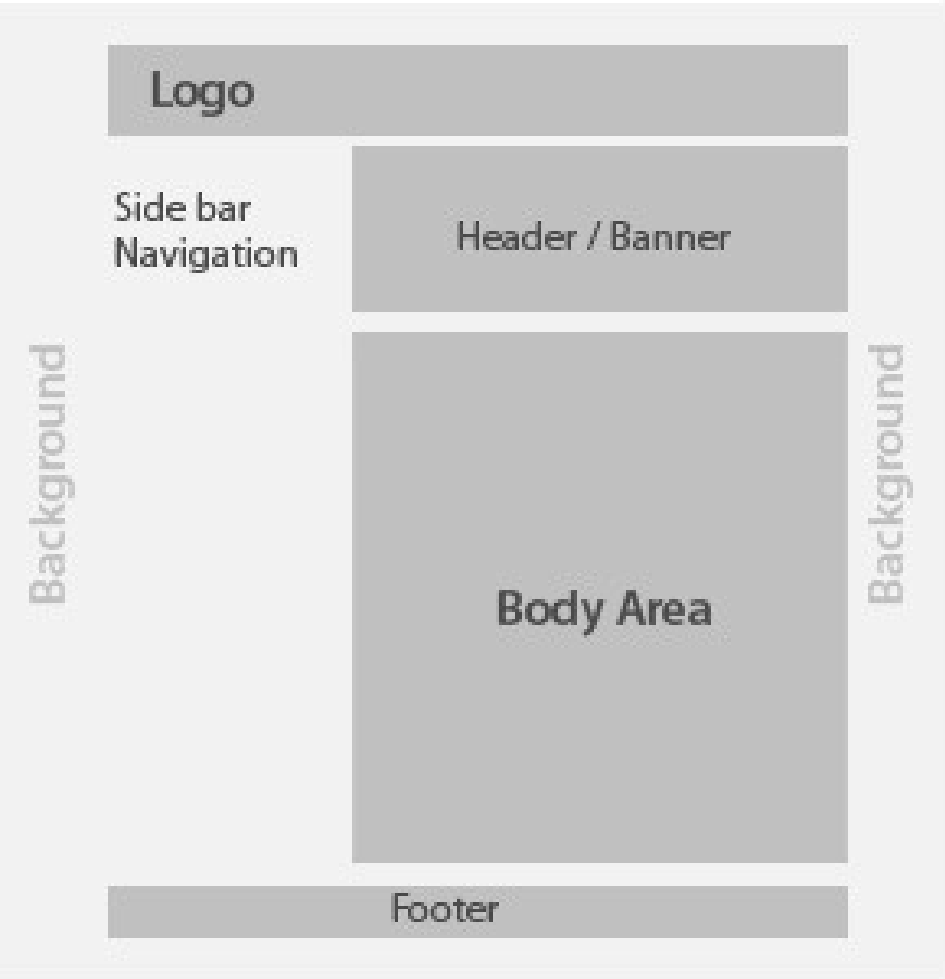
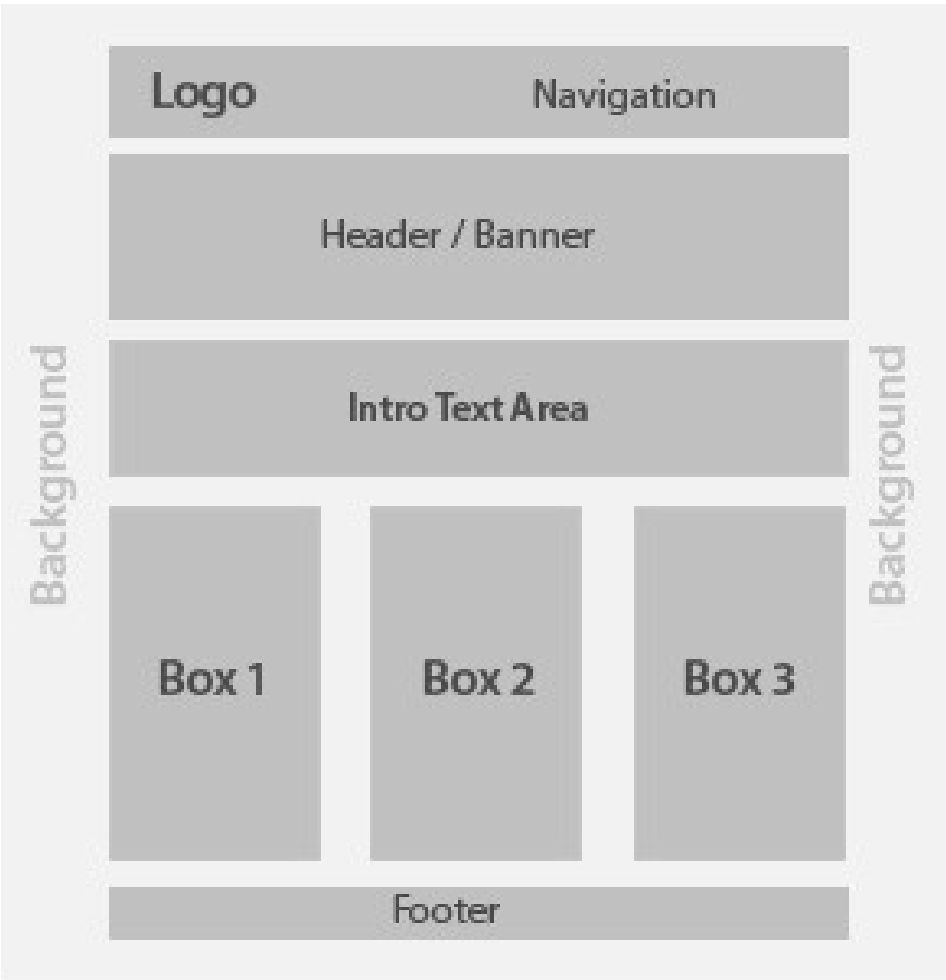
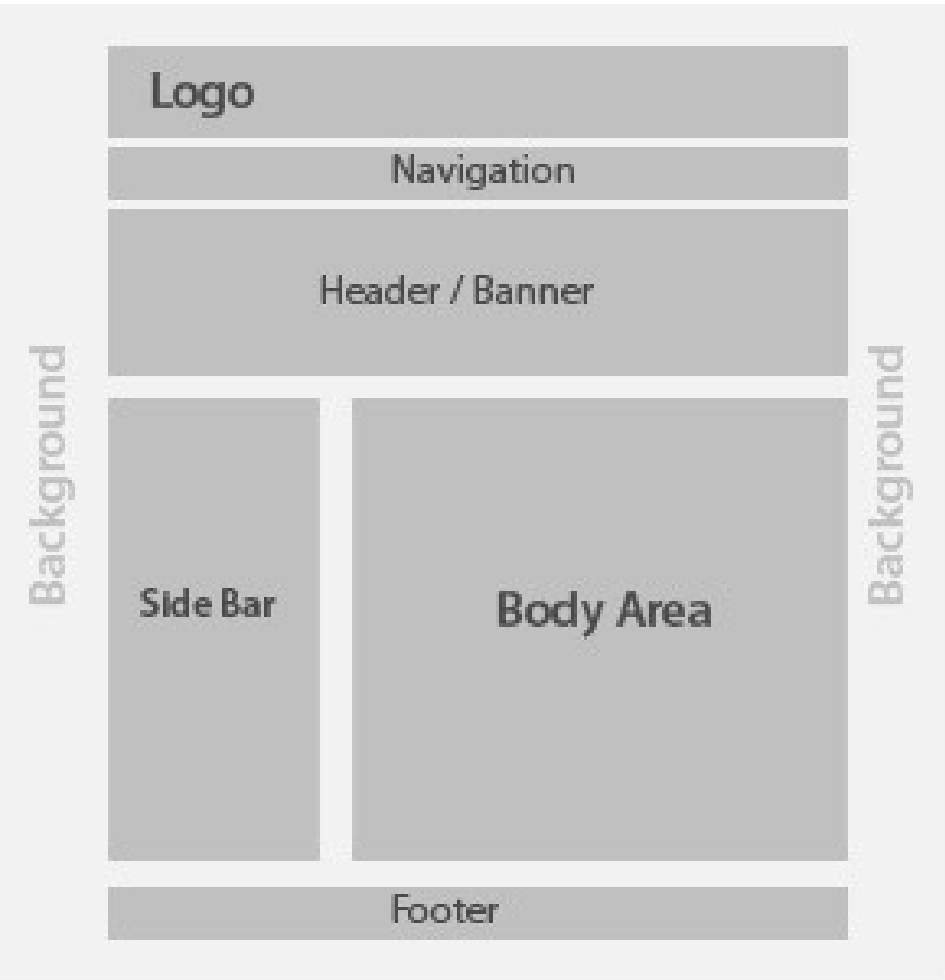
- Uso do Github para gestão do projeto
- Uso do Discord para comunicação da equipe

Ao final da sprint:

- O projeto deve apresentar as 5 telas relacionadas ao tema do projeto
- O projeto deve apresentar os as funcionalidades definidas pelas regras de negócio do tema proposto.
- Possíveis temas:
- E-commerce;
- Site para um pequeno negócio;
- Site de pesquisa;
- Blog.

Qual o resultado esperado?

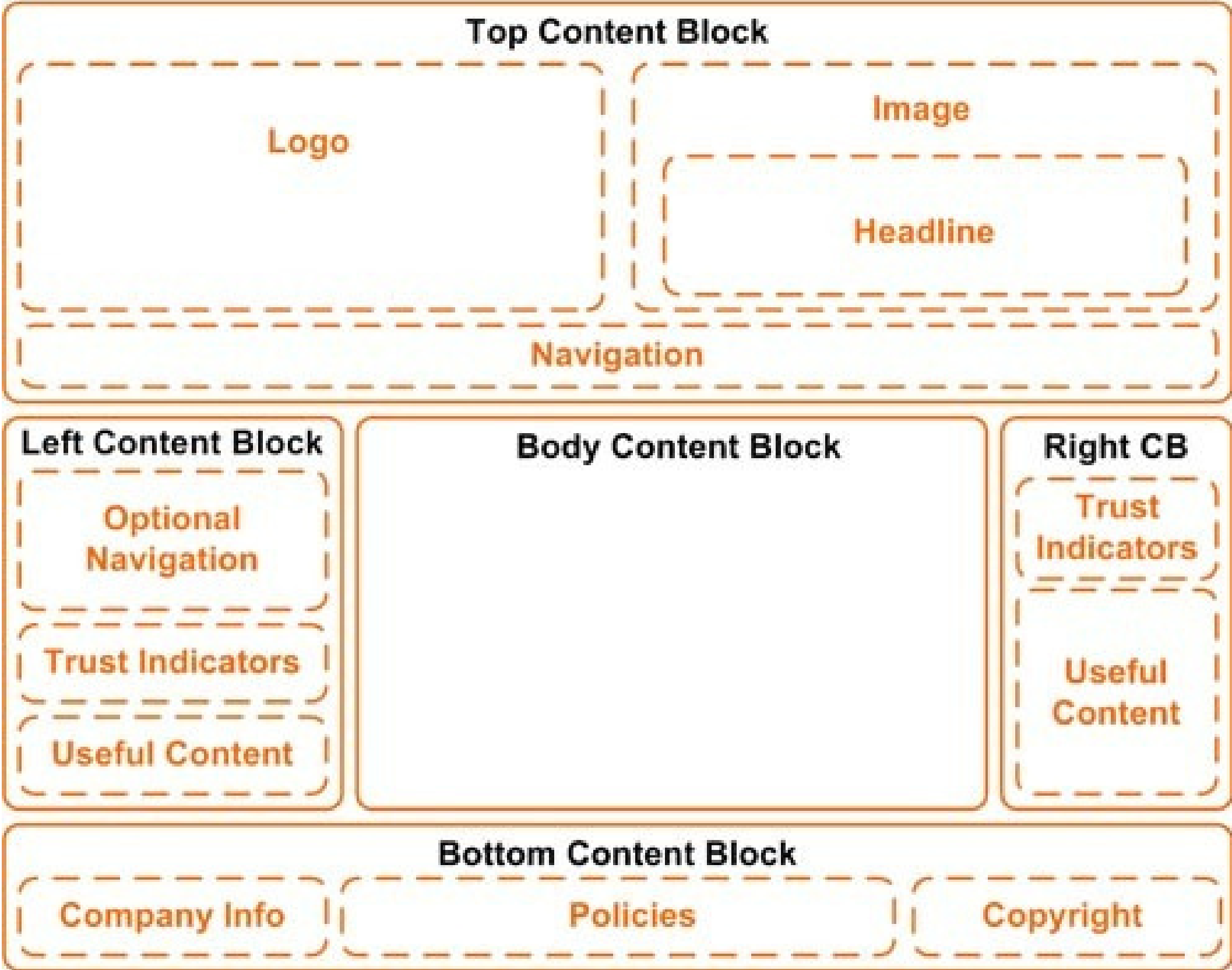
FAQ



Qual o resultado esperado?

Website Layout

FAQ



Quando receberei feedback?

Atividades Contínuas

Ao final de cada sprint.

Sprint I a V do Projeto Integrador

Ao final de cada sprint na sequência que se segue.

FHAV

As habilidades, atitudes e valores também serão mencionados ao final de cada sprint. Assim, você saberá como está indo sua jornada de aprendizagem, quais são seus pontos fortes, e quais precisam ser aprimorados.





Vamos juntos!

BOA JORNADA!

