



Avenida São Borja, 2801 - Fazenda São Borja - CEP: 93032-525 - São  
Leopoldo - RS  
CNPJ 02.016.440/0001-62  
Inscrição Estadual 1240305939

Pagamento via código de barras  
Sem valor fiscal  
Emissão: 29/08/2020  
Não dá direito ao Crédito de ICMS

## DADOS CADASTRAIS

Seu Código 3095440626 Cliente 802523809 Conta Contrato 110007090785

Nome do Cliente  
ELIANE

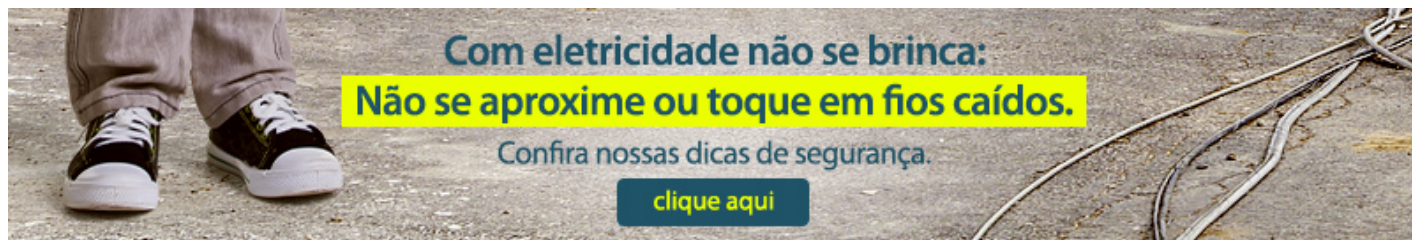
Endereço  
R BIBIANO

## DADOS DA CONTA

Mês Referência 2020/08 Período de Consumo 22/07/2020 até 20/08/2020 Número da Conta de Energia 0202008080027436  
Data de Faturamento 20/08/2020 Data de Vencimento 08/09/2020 Valor Total a Pagar (R\$) R\$92,10

**ATRASO NO PAGAMENTO SERÁ COBRADO EM CONTA FUTURA:  
MULTA DE 2%, JUROS DE MORA DE 0,033% AO DIA E ATUALIZAÇÃO MONETÁRIA,  
CONFORME LEGISLAÇÃO VIGENTE.**

## OBSERVAÇÕES



## Atendimento CPFL

☎ 0800 970 09 00

Atendimento preferencial para portadores de deficiência auditiva e de fala

☎ 0800 774 41 20

Ouvidoria CPFL

☎ 0800 541 33 36

AGERGS

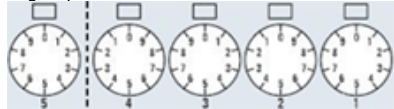
☎ (51) 3288-8800

Ligação gratuita de telefones fixos.

ANEEL Agência Nacional de Energia Elétrica

☎ 167

Ligação gratuita de telefones fixos e tarifada na origem para telefones celulares.



## www.rge-rs.com.br

Em nossa página da internet você poderá consultar débitos, solicitar 2ª via de conta, trocar o nome da fatura, informar falta de energia, solicitar desligamento do imóvel, consultar regras de cobrança de CIP e muitos outros serviços.

## INDICADORES DE CONTINUIDADE DO FORNECIMENTO DE ENERGIA

DIC = Duração de interrupção individual por unidade consumidora(hora/mês)  
FIC = Frequência de interrupção individual por unidade consumidora(qtd./mês)  
DMIC = Duração máxima de interrupção individual por unidade consumidora(hora/mês)  
EUSD = Valor mensal do encargo de uso do sistema de distribuição

**Os indicadores apurados estão disponibilizados no nosso site e você pode solicitar a apuração dos indicadores DIC, FIC, DMIC e DICRI a qualquer tempo. Caso ocorra violação dos padrões destes indicadores, você tem o direito de receber uma compensação monetária.**

**CONFORME LEGISLAÇÃO VIGENTE, APÓS VENCIMENTO INCIDIRÁ MULTA DE 2%, JUROS DE MORA DE 0,033% AO DIA E ATUALIZAÇÃO MONETÁRIA EM CONTA FUTURA.**

## LIMITE DE TENSÃO (volts)

Nominal	Limite Inferior	Limite Superior
115	108	127
120	108	127
127	116	133
220	201	231
230	216	241
240	216	254
380	348	396

**Resolução ANEEL nº395, de 15/12/2009**

Informações sobre condições gerais de fornecimento, tarifas, produtos, serviços prestados e impostos se encontram à disposição dos consumidores para consulta no site [www.cpfl.com.br](http://www.cpfl.com.br) e nas agências de atendimento.

autenticação mecânica




Cód. Déb. Automático-Banco  
110007090785

Número da Conta de Energia  
0202008080027436

Data de Vencimento  
08/09/2020

Valor Total a Pagar (R\$)  
R\$92,10

836500000002 921000863115 734262526019 100070907850



autenticação mecânica